
ASOCIACION BANCARIA DE COLOMBIA

**CARLOS CABALLERO ARGAEZ
PRESIDENTE**

**ANA MARIA RODRIGUEZ ORTIZ
ASESOR PRESIDENCIA**

**SANTIAGO GUTIERREZ VIANA
VICEPRESIDENTE TECNICO**

**DEPARTAMENTO ECONOMICO
GERMAN CAMACHO ALVAREZ
DIRECTOR**

**INVESTIGADORES
MARIANA PAREDES HERNANDEZ
HERNAN PIÑEROS GORDO**

**ASISTENTES DE INVESTIGACION
RICARDO CELIS RINCON
GIOMAR FERNANDA JORDAN SUAREZ
JEANNETE GOMEZ CAMACHO
RINA M. SALGADO VERGARA
CAROLINA JIMENEZ TORRES**

**SECRETARIAS
YANETH DIAZ DE CESPEDES
CLAUDIA YOLANDA BAUTISTA P.**

ISBN 958 – 9040 – 13 – 6

El contenido de esta revista puede reproducirse citando la fuente.

Edición
ASOCIACION BANCARIA

Coordinación Artes Gráficas
JOSE LUCAS GUTIERREZ

Diseño, Diagramación y Artes
JULIO CESAR JIMENEZ R.

**Bancos
Comerciales
1924-1989**



PRESENTACION

A pesar de la existencia de un enorme volumen de información sobre el sistema financiero, no se cuenta en el país con un solo documento en el cual se reúnan todas las series históricas que describen la evolución de las principales entidades financieras colombianas. Por el contrario, los datos se encuentran dispersos en diversas publicaciones, las fuentes son múltiples para series relativamente cortas y, en la mayoría de los casos, las agrupaciones, por tipo de entidad o unidad de análisis contable, son heterogéneas. Lo anterior ha dificultado el análisis del comportamiento del sector financiero y de los bancos comerciales, las corporaciones financieras, las coporaciones de ahorro y vivienda y los almacenes generales de depósito.

Por esta razón, dentro del proyecto global de armar una base de datos económica y financiera del sistema financiero de fácil consulta para las entidades, los investigadores y los historiadores, la Asociación Bancaria de Colombia decidió dedicar una atención especial a la reconstrucción de la información referente a los estados financieros de las entidades vinculadas a la Asociación. Los lineamientos básicos que se establecieron para adelantar esta tarea fueron: contar con una fuente única; presentar los datos en un formato sencillo; recoger las series —para cada entidad— en una sola publicación; y almacenar toda la información disponible para facilitar las consultas que quieran realizarse en el futuro o con un grado mayor de desagregación. Este proyecto tenía un interés especial debido a su oportunidad por cuanto, como se sabe, desde 1989 se inició el uso generalizado del sistema contable conocido como “Plan Unico de Cuentas” el cual, además de introducir mayor claridad conceptual avanza hacia el diseño de un sistema contable uniforme cuyo manejo por medios magnéticos permita un almacenamiento automático ya sea en series históricas o en corte de análisis transversal.

Así las cosas, la Asociación adelantó un proyecto de recolección, organización y consolidación de la información disponible para los intermediarios financieros por entidad. Los datos se obtuvieron de los balances publicados por la Superintendencia Bancaria, o directamente de los balances que a esa Superintendencia presentaron los intermediarios financieros. Como de todas maneras se requieren algunas precisiones metodológicas estas se encontrarán anexas a la información correspondiente. Las series se agruparon en cuatro volúmenes que comprenden las estadísticas disponibles para cada intermediario. Así, un volumen está destinado a los Bancos Comerciales y reúne las cifras de estos intermediarios para el período 1924 a 1989; otro recoge los datos de las Corporaciones Financieras Privadas desde 1965 a 1989; en uno adicional se puede consultar la información pertinente a las Corporaciones de Ahorro y Vivienda desde 1972 hasta 1989; por último, en uno más se encuentran las series correspondientes a los Almacenes Generales de Depósito para los años comprendidos entre 1979 y 1989.

Para la Asociación Bancaria es satisfactorio publicar el resultado de este trabajo adelantado por el Departamento Económico de la Asociación. Las series estadísticas presentadas son el primer esfuerzo realizado para compilar, utilizando una metodología consistente, la información básica sobre los principales intermediarios financieros. Por lo tanto el propósito de este trabajo no se agota en esta publicación. Su verdadero fin se logrará a medida que la consulta de las series en futuros estudios sobre el sector financiero contribuya a entender mejor cómo ha sido la evolución, cómo es y cómo puede ser en el futuro el sistema financiero colombiano.

Julio, 1990

SISTEMA BANCARIO

NOTAS METODOLOGICAS GENERALES

1. La información presentada corresponde al período comprendido entre Diciembre de 1924 y Diciembre de 1989 en el caso de Activos, Pasivos y Patrimonio. Los Estados de Pérdidas y Ganancias se presentan a partir de Diciembre de 1974 hasta Diciembre de 1989.
2. Los Estados de Pérdidas y Ganancias incluídos en este informe, son anuales. En el caso de los Bancos con cortes diferentes, los Estados de Pérdidas y Ganancias fueron anualizados.
3. Toda la información desde 1924 a 1977 fue tomada de las revistas de la Superintendencia Bancaria, por consiguiente tanto los nombres de los bancos como las cifras son los publicados por dicha revista. Es importante resaltar que las fechas de publicación no necesariamente coinciden con la fecha de constitución legal. En algunos casos se presentaron inconsistencias entre los valores parciales registrados y el total de activos y pasivos publicados por la Superintendencia, en estos casos se presenta el total de la sumatoria de dichos parciales y no el que aparece en la revista fuente.
4. Toda la información desde 1978 a 1988 fue tomada de los balances remitidos por cada entidad a la Asociación Bancaria. Las cifras que se presentan no contemplan los cambios posteriores a la presentación de los balances si dichos cambios no fueron reportados a la Asociación.
5. En enero de 1989 entró a funcionar el Plan Unico de Cuentas. Por esta razón se hizo una agrupación especial de las cuentas para hacerla compatible con la de años anteriores.
6. Los estados financieros a Diciembre de 1989 son PROVISIONALES.
7. Como fue imposible encontrar los datos consolidados para los años 1925, 1932, 1952 y 1953, estos años son estimados de acuerdo a la metodología descrita en el Anexo.
8. Se entiende como Sistema Bancario los bancos comerciales. Por tanto, en ningún caso se incluye la información de Caja Social de Ahorros, Caja Agraria, Cajas de Ahorros y Bancos Hipotecarios, a excepción del Banco Hipotecario del Pacífico cuyos activos y pasivos entraron a formar parte del Banco de Colombia en el año de 1928.
9. Todos los archivos se encuentran disponibles para consulta y a un mínimo nivel de desagregación, tanto para las entidades publicadas como para las reseñadas en el punto anterior.

10. La clasificación realizada para el resumen general es la utilizada por el Banco de la República en Diciembre de 1989, así:

Privados:	Bogotá, Caldas, Comercial Antioqueño, Colpatria, Crédito, Industrial Colombiano, Occidente, Santander y Unión Colombiano.
Mixtos:	Anglo Colombiano, Colombo Americano, Crédito y Comercio, Extebandes, Internacional, Real de Colombia y Sudameris.
Oficiales Tradicionales:	Cafetero, Estado, Ganadero y Popular.
Oficializados:	Colombia, Comercio, Tequendama y Trabajadores.
Liquidados:	Nacional, Bananero del Magdalena, Anglo South American Bank Ltd., Nuevo Banco de Sonsón, Centenario, del Huila, Dugand, Industrial, del Sur, Comercial de Barranquilla y Jericó.

Los bancos que se fusionaron con alguna entidad, se encuentran incluídos en el grupo correspondiente al Banco que los absorbió.

Dentro de los bancos clasificados como liquidados se encuentran algunos que en el proceso de liquidación o disolución entregaron parte de sus activos y pasivos a otro banco para que los manejara.

11. Las aclaraciones sobre creación, fusión y cambio de razón social se encuentran en los cuadros de cada año.

1924



CUADRO 1
SISTEMA BANCARIO
ACTIVOS
MILLONES DE PESOS

DICIEMBRE 1924

BANCOS	CAJA Y		I N V E R S I O N E S				PRESTAMOS	DEUDORES	DEUDORES	TOTAL	DEUDAS	PROVISION	BIENES	ACTIVOS	OTROS	TOTAL
	DEPOSITOS	OTRAS	OBLIGAT.		VOLUNT.	DEL ENCAJE	TOTAL	Y	VARIOS	VARIOS	DUDOSO	DEUDAS DUD.	RECIBIDOS	FIJOS	ACTIVOS	ACTIVOS
	BCD. REF.	ESPECIES	REDUCIDAS					DESCUENTOS	M/LEGAL	M/EXTR.	VARIOS	RECAUDO	EN PAGO			
	1/	2/	3/			4/									5/	
DE SAN BIL	0.07	0.00				0.04	0.00	0.41		0.41				0.01	0.00	0.53
BOGOTA	1.16	0.15				0.75	3.59	3.34		3.34				0.23	0.00	9.23
SANTANDER	0.18	0.03				0.03	0.00	0.33		0.33				0.02	0.01	0.59
COLOMBIA	1.16	0.44				0.80	0.79	3.30		3.30				0.86	0.00	7.35
DEL RUIZ	0.40	0.05				0.10	0.49	2.07		2.07				0.11	0.08	3.31
ALEMÁN ANTIOQUEÑO	0.82	0.61				0.23	0.00	4.14		4.14				0.29	0.12	6.22
DEL ESTADO	0.02	0.00				0.01	0.00	0.03		0.03				0.01	0.01	0.09
DE SONSON	0.02	0.00				0.02	0.00	0.26		0.26				0.00	0.00	0.29
DE BOYACA	0.05	0.00				0.02	0.00	0.28		0.28				0.05	0.14	0.53
COMERCIAL DE BARRANGUILLA	0.21	0.08				0.12	0.00	1.02		1.02				0.03	0.02	1.49
DUGAND	0.14	0.06				0.43	0.15	0.97		0.97				0.28	0.70	2.74
FRANCES E ITALIANO	0.11	0.11				0.08	0.00	0.62		0.62				0.01	0.00	0.93
MERCANTIL AMERICANO	2.21	0.01				0.52	0.00	2.65		2.65				0.26	0.02	5.67
DE GRIENTE	0.01	0.00				0.01	0.00	0.08		0.08				0.01	0.04	0.15
LONDRES Y AMERICA DEL SUD	0.96	0.00				0.80	0.00	2.34		2.34				0.03	0.00	4.13
REPUBLICANO	0.25	0.06				0.20	0.19	1.74		1.74				0.11	0.00	2.56
CENTRAL	0.36	0.03				1.82	0.75	2.07		2.07				0.18	0.00	5.23
DEL PACIFICO	0.89	0.13				0.41	1.02	3.59		3.59				0.09	0.24	6.37
SOCIAL DEL TOLIMA	0.13	0.00				0.07	0.00	0.20		0.20				0.00	0.05	0.45
DE CALDAS	0.51	0.02				0.14	0.78	2.69		2.69				0.22	0.06	4.40
DEL HUILA	0.09	0.00				0.02	0.00	0.15		0.15				0.00	0.03	0.30
PAMPLONA	0.12	0.02				0.02	0.00	0.34		0.34				0.04	0.05	0.59
COMMERCIAL BANK OF SPANISH	0.94	0.30				0.02	0.00	2.80		2.80				0.13	0.44	4.63
DE JERICO	0.02	0.00				0.00	0.00	0.24		0.24				0.01	0.00	0.26
DE SALAMINA	0.01	0.00				0.00	0.00	0.17		0.17				0.00	0.00	0.19
NACIONAL DE SABANAS	0.05	0.19				0.00	0.00	0.70		0.70				0.00	0.01	0.95
DEL CENTENARIO	0.01	0.00				0.00	0.00	0.04		0.04				0.01	0.06	0.13
DE BOLIVAR	0.14	0.14				0.13	0.00	0.62		0.62				0.03	0.00	1.07
INDUSTRIAL	0.19	0.19				0.01	0.13	0.50		0.50				0.11	0.03	1.16
DEL SUR	0.01	0.00				0.01	0.00	0.24		0.24				0.00	0.08	0.35
TOTAL	11.25	2.64				6.81	7.90	37.92		37.92				3.15	2.20	71.87

FUENTE: Balances de los Bancos publicados por la Superintendencia Bancaria

1/ Incluye oro amonedado y en barras, otras especies y Depósitos en el Banco de la República.

2/ Incluye Corresponsales extranjeros reducidos a m/legal y Contratos de Cambio a plazo

3/ Incluye Inversiones de la Sección de Ahorros (Conversión inmediata y a más de treinta días), Valores diversos y Acciones del Banco de la República.

4/ Incluye Obligaciones descontables y no descontables en el Banco de la República, Préstamos de amortización gradual y Responsabilidad de clientes.

5/ Incluye Depósitos en otros bancos del país, Sucursales y agencias, Cuentas Diferidas y Pérdidas y ganancias.

CUADRO 2
SISTEMA BANCARIO
PASIVOS
MILLONES DE PESOS

DICIEMBRE 1924

ASOCIACION BANCARIA DE COLOMBIA

BANCOS	DEPOSITOS	DEPOSITOS	TOTAL	DEPOSITOS	CERTIFICADOS	OTRAS	EXIGIB. EN	DEPOSITOS	BANCO DE LA REPUBLICA			OTROS	TOTAL
	EN CUENTA	A LA	DEPOSITOS	DE	DE	EXIGIBILID.	OTRAS ESP.	Y	CUPOS	REDESCUENTO	TOTAL	PASIVOS	PASIVOS
	CORRIENTE	VISTA	EN CUENTA	AHORRO	DEPOSITO	EN	REDUCID. A	ACREEDORES					
	1/		A LA VISTA		2/	3/	4/	FIDUCIARIOS	5/	6/		7/	
DE SAN GIL		0.19	0.19	0.00	0.10	0.00	0.00		0.00	0.00	0.00	0.00	0.30
BOGOTA		2.82	2.82	0.28	0.92	3.45	0.13		0.00	0.19	0.19	0.02	7.80
SANTANDER		0.30	0.30	0.00	0.10	0.00	0.00		0.00	0.00	0.00	0.00	0.41
COLOMBIA		2.71	2.71	0.00	1.37	0.77	0.69		0.00	0.38	0.38	0.03	5.95
DEL RUIZ		0.79	0.79	0.00	0.43	0.46	0.59		0.00	0.01	0.01	0.00	2.28
ALEMAN ANTIOQUEÑO		2.35	2.35	0.00	0.46	0.00	0.64		0.00	0.16	0.16	0.01	3.62
DEL ESTADO		0.04	0.04	0.00	0.00	0.00	0.00		0.00	0.00	0.00	0.00	0.05
DE SONSON		0.07	0.07	0.00	0.06	0.00	0.00		0.02	0.03	0.05	0.00	0.17
DE BOYACA		0.14	0.14	0.00	0.16	0.00	0.00		0.00	0.01	0.01	0.00	0.31
COMERCIAL DE BARRANQUILLA		0.43	0.43	0.00	0.02	0.00	0.48		0.00	0.00	0.00	0.00	0.94
BUGAND		0.25	0.25	0.00	0.02	0.00	0.23		0.18	0.01	0.19	0.00	0.69
FRANCES E ITALIANO		0.26	0.26	0.00	0.02	0.00	0.18		0.00	0.05	0.05	0.00	0.50
MERCANTIL AMERICANO		2.47	2.47	0.14	0.08	0.00	1.59		0.00	0.20	0.20	0.07	4.56
DE ORIENTE		0.02	0.02	0.00	0.02	0.00	0.00		0.00	0.00	0.00	0.00	0.04
LONDRES Y AMERICA DEL SUD		1.25	1.25	0.63	0.48	0.00	0.05		0.00	0.01	0.01	0.59	3.02
REPUBLICANO		0.89	0.89	0.00	0.15	0.01	0.02		0.00	0.02	0.02	0.00	1.09
CENTRAL		1.29	1.29	0.00	0.11	0.38	0.16		0.20	0.19	0.39	0.00	2.34
DEL PACIFICO		2.28	2.28	0.00	0.30	0.72	0.10		0.00	0.05	0.05	0.02	3.47
SOCIAL DEL TOLIMA		0.21	0.21	0.03	0.03	0.00	0.00		0.00	0.01	0.01	0.00	0.27
DE CALDAS		1.39	1.39	0.00	0.43	0.76	0.13		0.00	0.15	0.15	0.00	2.86
DEL NUIA		0.18	0.18	0.00	0.00	0.00	0.00		0.00	0.00	0.00	0.00	0.18
PAMPLONA		0.43	0.43	0.00	0.02	0.00	0.01		0.00	0.00	0.00	0.00	0.46
COMERCIAL BANK OF SPANISH		1.12	1.12	0.00	0.07	0.00	2.02		0.00	0.75	0.75	0.00	3.96
DE JERICO		0.01	0.01	0.00	0.00	0.00	0.00		0.00	0.05	0.05	0.00	0.06
DE SALAMINA		0.02	0.02	0.00	0.00	0.00	0.00		0.00	0.00	0.00	0.00	0.02
NACIONAL DE SABANAS		0.04	0.04	0.00	0.00	0.00	0.09		0.00	0.25	0.25	0.00	0.38
DEL CENTENARIO		0.02	0.02	0.00	0.00	0.00	0.00		0.00	0.00	0.00	0.00	0.02
DE BOLIVAR		0.19	0.19	0.00	0.00	0.00	0.17		0.00	0.00	0.00	0.00	0.35
INDUSTRIAL		0.16	0.16	0.00	0.00	0.13	0.35		0.00	0.00	0.00	0.00	0.64
DEL SUR		0.00	0.00	0.00	0.04	0.00	0.01		0.00	0.00	0.00	0.00	0.05
TOTAL		22.31	22.31	1.07	5.43	6.67	7.62		0.40	2.54	2.95	0.75	46.79

BIENTE: Balances de los Bancos publicados por la Superintendencia Bancaria

1/ Incluye Saldos exigibles a la vista y antes de treinta días en m/legal

2/ Incluye Depósitos a Término mayor de treinta días en m/legal

3/ Incluye saldos exigibles a más de treinta días.

4/ Incluye Exigibilidades a la vista y antes de 30 días en m/extranjera, Corresponsales extranjeros y Contratos de Cambio a Plazo.

5/ Incluye Préstamos en el Banco de la República que vencen antes y después de treinta días.

6/ Incluye Descuentos Banco República

7/ Incluye Sucursales y agencias, Abonos diferidos e Intereses y comisiones recibidos por anticipado.

CUADRO 3
SISTEMA BANCARIO
PATRIMONIO
MILLONES DE PESOS

DICIEMBRE 1924

ASOCIACION BANCARIA DE COLOMBIA

B A N C O S	CAPITAL PAGADO	RESERVA LEGAL	RESERVAS EVENTUALES	BONOS		OTROS	UTILIDADES		TOTAL PATRIMONIO	TOTAL PASIVOS Y PATRIMONIO
				CONVERTIBLES EN ACCIONES	SUPERAVIT		ACUMULADAS	EJERCICIO		
DE SAN GIL	0.15	0.06	0.01			0.00		0.02	0.23	0.53
BOGOTA	0.65	0.53	0.12			0.00		0.13	1.43	9.23
SANTANDER	0.15	0.02	0.00			0.00		0.01	0.18	0.59
COLOMBIA	1.20	0.09	0.04			0.00		0.07	1.40	7.35
DEL RUIZ	0.50	0.25	0.20			0.00		0.07	1.03	3.31
ALEMAN ANTIOQUEÑO	2.00	0.41	0.10			0.00		0.09	2.60	6.22
DEL ESTADO	0.04	0.00	0.00			0.00		0.00	0.04	0.09
DE SONSON	0.10	0.01	0.00			0.00		0.01	0.12	0.29
DE BOYACA	0.08	0.01	0.00			0.12		0.02	0.23	0.53
COMERCIAL DE BARRANQUILLA	0.37	0.14	0.01			0.00		0.04	0.55	1.49
DUGAND	2.00	0.05	0.00			0.00		0.00	2.05	2.74
FRANCES E ITALIANO	0.40	0.00	0.02			0.00		0.00	0.43	0.93
MERCANTIL AMERICANO	0.55	0.10	0.42			0.00		0.04	1.12	5.67
DE ORIENTE	0.06	0.01	0.00			0.04		0.00	0.11	0.15
LONDRES Y AMERICA DEL SUD	1.07	0.01	0.00			0.00		0.03	1.11	4.13
REPUBLICANO	1.00	0.37	0.04			0.00		0.07	1.47	2.56
CENTRAL	1.50	0.73	0.53			0.00		0.13	2.89	5.23
DEL PACIFICO	2.34	0.16	0.04			0.16		0.20	2.90	6.37
SOCIAL DEL TOLIMA	0.11	0.02	0.00			0.04		0.01	0.18	0.45
DE CALDAS	0.80	0.16	0.49			0.00		0.09	1.54	4.40
DEL HUILA	0.08	0.01	0.00			0.00		0.02	0.11	0.30
PAMPLONA	0.09	0.01	0.01			0.01		0.01	0.13	0.59
COMMERCIAL BANK OF SPANISH	0.50	0.02	0.09			0.00		0.06	0.67	4.63
DE JERICO	0.10	0.06	0.02			0.00		0.01	0.20	0.26
DE SALAMINA	0.11	0.05	0.00			0.00		0.01	0.17	0.19
NACIONAL DE SABANAS	0.50	0.03	0.00			0.00		0.04	0.57	0.95
DEL CENTENARIO	0.10	0.01	0.00			0.00		0.00	0.11	0.13
DE BOLIVAR	0.50	0.19	0.00			0.00		0.03	0.71	1.07
INDUSTRIAL	0.50	0.00	0.01			0.00		0.00	0.51	1.16
DEL SUR	0.17	0.03	0.00			0.08		0.01	0.29	0.35
TOTAL	17.71	3.51	2.17			0.45		1.24	25.08	71.87

FUENTE: Balances de los Bancos publicados por la Superintendencia Bancaria

1/ Incluye Pérdidas y Ganancias

1925



CUADRO 1
SISTEMA BANCARIO
ACTIVOS
MILLONES DE PESOS

DICIEMBRE 1925
VER ANEXO

ASOCIACION BANCARIA DE COLOMBIA

BANCOS	CAJA Y DEPOSITOS		I N V E R S I O N E S				PRESTAMOS Y DESCUENTOS	DEUDORES VARIOS M/LEGAL	DEUDORES VARIOS M/EXTR.	TOTAL DEUDORES VARIOS	DEUDAS DUDDOSO RECAUDO	PROVISION DEUDAS DUD. RECAUDO	BIENES RECIBIDOS EN PAGO	ACTIVOS FIJOS	OTROS ACTIVOS	TOTAL ACTIVOS
	1/	2/	OBLIGAT.	VOLUNT.	DEL ENCAJE	TOTAL	4/									5/
DE LONDRES Y AMER. DEL SUD	0.99	0.09				1.07	2.74							0.04	0.18	5.10
BOGOTA	0.74	0.06				0.90	7.52							0.24	0.11	9.57
REPUBLICANO	0.37	0.13				0.23	2.44							0.10	0.02	3.29
COLOMBIA	0.98	0.44				0.79	8.66							0.75	0.34	11.97
DE SAN GIL	0.15	0.00				0.04	0.48							0.01	0.02	0.70
DE BOYACA	0.08	0.00				0.02	0.30							0.05	0.03	0.48
ROYAL BANK OF CANADA	1.30	0.43				0.64	4.52							0.19	1.16	8.24
FRANCES E ITALIANO	0.12	0.17				0.10	0.95							0.00	0.14	1.49
DEL RUIZ	0.57	0.30				0.16	4.34							0.13	0.21	5.72
SOCIAL DEL TOLIMA	0.12	0.00				0.07	0.34							0.00	0.04	0.57
DE BOLIVAR	0.18	0.20				0.16	0.69							0.03	0.01	1.27
COMERCIAL DE BARRANQUILLA	0.35	0.17				0.15	1.02							0.04	0.01	1.74
SANTANDER	0.20	0.01				0.04	0.44							0.02	0.02	0.73
HIPOTECARIO DEL PACIFICO	0.86	0.14				0.39	5.45							0.14	0.15	7.13
DE ORIENTE	0.01	0.00				0.01	0.09							0.01	0.02	0.13
CENTRAL	0.24	0.08				1.98	3.99							0.17	0.09	6.55
ALEMAN ANTIOQUEÑO	1.67	0.63				0.36	6.54							0.19	0.65	10.04
DE PAMPLONA	0.06	0.02				0.02	0.25							0.02	0.05	0.42
DEL ESTADO	0.03	0.01				0.01	0.05							0.02	0.02	0.13
NACIONAL DE SABANAS	0.08	0.09				0.05	0.75							0.00	0.03	1.00
NUEVO BANCO DE SONSON	0.02	0.00				0.02	0.32							0.00	0.00	0.37
COMERCIAL BANK OF SPANISH	0.87	0.56				0.08	2.77							0.02	0.12	4.41
DE JERICÓ	0.01	0.00				0.00	0.19							0.00	0.01	0.21
DE SALAMINA	0.02	0.00				0.00	0.18							0.01	0.01	0.22
TOTAL	10.03	3.54				7.29	55.01							2.18	3.42	81.47

FUENTE: Balances de los Bancos publicados por la Superintendencia Bancaria

1/ Incluye oro amonedado y en barras, Billetes Banco República y otras especies y Depósitos en el Banco de la República.

2/ Incluye Corresponsales extranjeros reducidos a m/legal.

3/ Incluye Inversiones de la sección de ahorros y Acciones del Banco de la República y otros valores.

4/ Incluye Préstamos y Descuentos y Préstamos de Amortización gradual.

5/ Incluye Depósitos en otros Bancos del País, Sucursales y agencias y otros activos.

NOTAS: - Cambia de razón social el Banco Mercantil Americano de Colombia, que a partir de la fecha opera como Royal Bank o Canada.

- Cambia de razón social el Banco de Sonsón, que a partir de la fecha opera como Nuevo Banco de Sonsón.

- El Banco de Colombia toma parte de la cartera hipotecaria del Banco Dugand y recibe en consignación los activos del mismo Banco con el propósito de que atienda sus pasivos.

- El Banco Hipotecario del Pacífico toma pequeñas acreencias del Banco del Sur que no se reclamaron en el año de su liquidación y que quedaron pendientes de pago.

CUADRO 2
SISTEMA BANCARIO
PASIVOS
MILLONES DE PESOS

DICIEMBRE 1925
VER ANEXO

ASOCIACION BANCARIA DE COLOMBIA

BANCOS	DEPOSITOS	DEPOSITOS	TOTAL	DEPOSITOS	CERTIFICADOS	OTRAS	EXIGIB. EN	DEPOSITOS	BANCO DE LA REPUBLICA			OTROS	TOTAL
	EN CUENTA CORRIENTE	A LA VISTA	DEPOSITOS EN CUENTA CORRIENTE Y A LA VISTA	DE AHORRO	DE DEPOSITO A TERMINO	EXIGIBILID. EN M/LEGAL	OTRAS ESP. REDUCID. A M/LEGAL	Y ACREEDORES FIDUCIARIOS	CUPOS	REDESCUENTO	TOTAL	PASIVOS	PASIVOS
	1/				2/	3/	4/		5/		6/		
DE LONDRES Y AMER. DEL SUD		1.91	1.91	0.69	0.60	0.00	0.25			0.16	0.16	0.37	3.97
BOGOTA		3.17	3.17	0.41	1.29	1.83	0.17		0.74	0.74	0.17	7.78	
REPUBLICANO		1.19	1.19	0.00	0.15	0.00	0.10		0.30	0.30	0.02	1.77	
COLOMBIA		4.02	4.02	0.00	1.79	1.86	0.93		0.69	0.69	0.42	9.71	
DE SAN GIL		0.26	0.26	0.00	0.12	0.00	0.00		0.00	0.00	0.00	0.39	
DE BOYACA		0.21	0.21	0.00	0.16	0.00	0.00		0.00	0.00	0.01	0.37	
ROYAL BANK OF CANADA		3.15	3.15	0.33	0.97	0.00	1.81		0.16	0.16	0.39	6.82	
FRANCES E ITALIANO		0.27	0.27	0.00	0.03	0.00	0.54		0.00	0.00	0.22	1.06	
DEL RUIZ		2.42	2.42	0.00	0.37	0.46	0.07		0.78	0.78	0.26	4.36	
SOCIAL DEL TOLIMA		0.27	0.27	0.02	0.04	0.00	0.00		0.05	0.05	0.01	0.41	
DE BOLIVAR		0.29	0.29	0.00	0.00	0.00	0.30		0.00	0.00	0.00	0.59	
COMERCIAL DE BARRANQUILLA		0.55	0.55	0.00	0.04	0.00	0.59		0.00	0.00	0.01	1.18	
SANTANDER		0.31	0.31	0.00	0.22	0.00	0.00		0.00	0.00	0.01	0.54	
HIPOTECARIO DEL PACIFICO		2.35	2.35	0.00	0.33	0.47	0.09		0.75	0.75	0.07	4.06	
DE ORIENTE		0.04	0.04	0.00	0.00	0.00	0.00		0.02	0.02	0.00	0.05	
CENTRAL		1.07	1.07	0.00	0.18	0.57	0.60		1.06	1.06	0.11	3.59	
ALEMAN ANTIOQUEÑO		4.96	4.96	0.00	0.43	0.00	1.18		0.60	0.60	0.12	7.29	
DE PAMPLONA		0.26	0.26	0.00	0.03	0.00	0.00		0.00	0.00	0.00	0.30	
DEL ESTADO		0.07	0.07	0.00	0.00	0.00	0.00		0.01	0.01	0.00	0.08	
NACIONAL DE SABANAS		0.08	0.08	0.00	0.00	0.00	0.13		0.00	0.00	0.21	0.43	
NUEVO BANCO DE SONSON		0.05	0.05	0.00	0.11	0.00	0.00		0.05	0.05	0.03	0.24	
COMERCIAL BANK OF SPANISH AMER		1.52	1.52	0.00	0.08	0.00	1.39		0.22	0.22	0.40	3.61	
DE JERICO		0.00	0.00	0.00	0.00	0.00	0.00		0.00	0.00	0.01	0.02	
DE SALAMINA		0.04	0.04	0.00	0.00	0.00	0.00		0.00	0.00	0.00	0.04	
TOTAL		28.48	28.48	1.45	6.96	5.20	8.16		5.58	5.58	2.83	58.67	

FUENTE: Balances de los Bancos publicados por la Superintendencia Bancaria

1/ Incluye Depósitos a la vista y antes de treinta días en m/legal.

2/ Incluye Depósitos a Término en m/legal.

3/ Incluye Cédulas hipotecarias.

4/ Incluye exigibilidades a la vista y antes de treinta días, Depósitos a Término y Corresponsales extranjeros.

5/ Incluye Préstamos y Descuentos del Banco de la República.

6/ Incluye Sucursales y agencias y otros acreedores.

NOTAS: - Cambia de razón social el Banco Mercantil Americano de Colombia, que a partir de la fecha opera como Royal Bank o Canada.

- Cambia de razón social el Banco de Sonsón, que a partir de la fecha opera como Nuevo Banco de Sonsón.

- El Banco de Colombia toma parte de la cartera hipotecaria del Banco Dugand y recibe en consignación los activos del mismo Banco con el propósito de que atienda sus pasivos.

- El Banco Hipotecario del Pacífico toma pequeñas acreencias del Banco del Sur que no se reclamaron en el año de su liquidación y que quedaron pendientes de pago.

CUADRO 3
SISTEMA BANCARIO
PATRIMONIO
MILLONES DE PESOS

DICIEMBRE 1925
VER ANEXO

ASOCIACION BANCARIA DE COLOMBIA

BANCOS	CAPITAL PAGADO	RESERVA LEGAL	RESERVAS EVENTUALES	BONOS CONVERTIBLES EN ACCIONES	SUPERAVIT	OTROS	UTILIDADES		TOTAL PATRIMONIO	TOTAL PASIVOS Y PATRIMONIO
							ACUMULADAS	EJERCICIO		
1/										
DE LONDRES Y AMER. DEL SUD	1.07	0.02	0.04						1.12	5.10
BOGOTA	0.88	0.38	0.54						1.79	9.57
REPUBLICANO	1.00	0.38	0.14						1.52	3.29
COLOMBIA	1.75	0.28	0.23						2.26	11.97
DE SAN GIL	0.20	0.08	0.04						0.32	0.70
DE BOYACA	0.20	0.01	0.01						0.22	0.60
ROYAL BANK OF CANADA	0.90	0.31	0.21						1.42	8.24
FRANCES E ITALIANO	0.40	0.00	0.02						0.43	1.49
DEL RUIZ	0.75	0.35	0.26						1.36	5.72
SOCIAL DEL TOLIMA	0.15	0.02	0.02						0.19	0.60
DE BOLIVAR	0.50	0.15	0.02						0.67	1.27
COMERCIAL DE BARRANQUILLA	0.37	0.13	0.05						0.55	1.74
SANTANDER	0.15	0.02	0.02						0.19	0.73
HIPOTECARIO DEL PACIFICO	2.50	0.24	0.34						3.07	7.13
DE ORIENTE	0.10	0.01	0.00						0.11	0.17
CENTRAL	1.50	0.73	0.73						2.95	6.55
ALEMAN ANTIOQUEÑO	2.00	0.41	0.35						2.76	10.04
DE PAMPLONA	0.10	0.01	0.01						0.12	0.42
DEL ESTADO	0.05	0.00	0.00						0.05	0.13
NACIONAL DE SABANAS	0.50	0.04	0.04						0.58	1.00
NUEVO BANCO DE SONSON	0.10	0.01	0.01						0.12	0.37
COMERCIAL BANK OF SPANISH	0.60	0.03	0.17						0.80	4.41
DE JERICO	0.10	0.06	0.03						0.19	0.21
DE SALAMINA	0.16	0.05	0.01						0.23	0.26
TOTAL	16.02	3.72	3.31						23.04	81.71

FUENTE: Balances de los Bancos publicados por la Superintendencia Bancaria

1/ Incluye Reservas eventuales y Utilidades indivisas.

- NOTAS: - Cambia de razón social el Banco Mercantil Americano de Colombia, que a partir de la fecha opera como Royal Bank o Canada.
 - Cambia de razón social el Banco de Sonsón, que a partir de la fecha opera como Nuevo Banco de Sonsón.
 - El Banco de Colombia toma parte de la cartera hipotecaria del Banco Dugand y recibe en consignación los activos del mismo Banco con el propósito de que atienda sus pasivos.
 - El Banco Hipotecario del Pacífico toma pequeñas acreencias del Banco del Sur que no se reclamaron en el año de su liquidación y que quedaron pendientes de pago.

1926



CUADRO 1
SISTEMA BANCARIO
ACTIVOS
MILLONES DE PESOS

DICIEMBRE 1926

ASOCIACION BANCARIA DE COLOMBIA

B A N C O S	CAJA Y		I N V E R S I O N E S				PRESTAMOS	DEUDORES	DEUDORES	TOTAL	DEUDAS	PROVISION	BIENES	ACTIVOS	OTROS	TOTAL
	DEPOSITOS	OTRAS			Y	DEUDORES	DEUDORES	DEUDORES	DEUDAS	DEUDAS DUD.	RECIBIDOS	ACTIVOS	OTROS	TOTAL		
	RCD. REP.	ESPECIES	OBLIGAT.	VOLUNT.	DEL ENCAJE	TOTAL	DESCUENTOS	VARIOS	VARIOS	DUBOSO	DEUDAS DUD.	RECIBIDOS	ACTIVOS	ACTIVOS	ACTIVOS	
	1/	2/				3/	4/						5/			
		A M/LEGAL						M/LEGAL	M/EXTR.	VARIOS	RECAUDO	RECAUDO	EN PAGO			
LONDRES Y AMERICA DEL SUD	0.88	0.33				1.12	3.72	0.13		0.13				0.09	0.16	6.43
BOGOTA	1.07	0.08				1.10	7.65	0.11		0.11				0.19	0.10	10.30
REPUBLICANO	0.32	0.12				0.24	3.64	0.01		0.01				0.10	0.01	4.45
COLOMBIA	1.15	0.39				0.68	10.29	0.45		0.45				0.60	0.05	13.60
DE PEREIRA	0.06	0.02				0.06	0.42	0.00		0.00				0.00	0.12	0.69
DE SAN GIL	0.10	0.00				0.05	0.53	0.01		0.01				0.00	0.01	0.70
NUEVO BANCO DE BOYACA	0.15	0.00				0.02	0.31	0.01		0.01				0.05	0.02	0.57
ROYAL BANK OF CANADA	1.50	1.05				1.41	6.13	0.03		0.03				0.07	0.47	10.67
FRANCES E ITALIANO	0.23	0.39				0.09	1.19	0.01		0.01				0.02	0.01	1.94
DEL RUIZ	0.93	0.26				0.23	6.14	0.10		0.10				0.15	0.23	8.04
SOCIAL DEL TOLIMA	0.08	0.00				0.07	0.53	0.01		0.01				0.01	0.04	0.75
DE BOLIVAR	0.12	0.09				0.19	0.76	0.02		0.02				0.03	0.03	1.23
COMERCIAL DE BARRANQUILLA	0.35	0.26				0.14	1.12	0.03		0.03				0.04	0.02	1.96
SANTANDER	0.10	0.01				0.03	0.50	0.01		0.01				0.02	0.01	0.67
DEL PACIFICO	1.00	0.10				0.42	7.38	0.08		0.08				0.14	0.14	9.26
DE ORIENTE	0.01	0.00				0.02	0.12	0.00		0.00				0.00	0.01	0.16
CENTRAL	0.52	0.08				1.39	5.09	0.12		0.12				0.16	0.04	7.40
ALEMAN ANTIOQUEÑO	2.17	0.75				0.56	11.24	0.31		0.31				0.20	0.56	15.79
FANPLONA	0.05	0.00				0.02	0.13	0.00		0.00				0.01	0.03	0.24
DEL ESTADO	0.08	0.00				0.01	0.07	0.00		0.00				0.02	0.03	0.21
NACIONAL DE SABANAS	0.04	0.10				0.09	0.81	0.01		0.01				0.00	0.03	1.08
NUEVO BANCO DE SONSON	0.02	0.00				0.02	0.61	0.00		0.00				0.00	0.00	0.66
ANGLO SOUTH AMERICAN BANK	0.89	0.55				0.12	4.07	0.03		0.03				0.00	0.01	5.67
DE JERICO	0.01	0.00				0.00	0.20	0.01		0.01				0.00	0.00	0.23
DE SALAMINA	0.03	0.00				0.00	0.21	0.00		0.00				0.01	0.04	0.30
TOTAL	11.83	4.59				8.11	72.84	1.52		1.52				1.92	2.17	102.98

FUENTE: Balances de los Bancos publicados por la Superintendencia Bancaria

1/ Incluye oro amonedado y en barras, otras especies y Depósitos en el Banco de la República.

2/ Incluye Corresponsales extranjeros reducidos a m/legal y Contratos de Cambio a plazo

3/ Incluye Inversiones de la Sección de Ahorros (Conversión inmediata y a más de treinta días), Valores diversos y Acciones del Banco de la República.

4/ Incluye Obligaciones descontables y no descontables en el Banco de la República, Préstamos de amortización gradual y Responsabilidad de clientes.

5/ Incluye Depósitos en otros bancos del país, Sucursales y agencias, Cuentas Diferidas y Pérdidas y ganancias.

NOTAS: - Se fusiona con el Banco del Ruiz el Banco de Caldas.

- Se crea el Banco de Pereira

- Cambia de razón social el Commercial Bank of Spanish America Ltda. que a partir de la fecha opera como Anglo South American Bank Ltda.

- Cambia de razón social el Banco de Boyacá, que a partir de la fecha opera como Nuevo Banco de Boyacá.

- El Banco de Bogotá recibe los activos y los pasivos del Banco del Huila.

- El Royal Bank of Canada se hace cargo de los pasivos del Banco Industrial y recibe parte de los activos.

BANCOS	DEPOSITOS	DEPOSITOS	TOTAL	DEPOSITOS	CERTIFICADOS	OTRAS	EXIGIB. EN	DEPOSITOS	BANCO DE LA REPUBLICA			OTROS	TOTAL
	EN CUENTA	A LA	DEPOSITOS	DE	DE	EXIGIBILID.	OTRAS ESP.	Y	-----			PASIVOS	PASIVOS
	CORRIENTE	VISTA	EN CUENTA	AHORRO	DEPOSITO	EN	REDUCID. A	ACREEDORES	CUPOS	REDESCUENTO	TOTAL		
	1/	A LA VISTA	2/	3/	4/	5/	6/	7/					
LONDRES Y AMERICA DEL SUD		2.44	2.44	0.72	0.50	0.10	0.89		0.00	0.62	0.62	0.00	5.27
BOGOTA		4.16	4.16	0.59	1.88	0.18	0.16		0.00	1.49	1.49	0.04	8.50
REPUBLICANO		1.06	1.06	0.00	0.17	0.27	0.15		0.00	1.23	1.23	0.00	2.88
COLOMBIA		4.28	4.28	0.04	1.97	2.65	1.55		0.00	0.91	0.91	0.17	11.57
DE PEREIRA		0.15	0.15	0.00	0.00	0.01	0.00		0.02	0.10	0.12	0.00	0.28
DE SAN GIL		0.26	0.26	0.00	0.11	0.00	0.00		0.00	0.00	0.00	0.00	0.37
NUEVO BANCO DE BOYACA		0.25	0.25	0.00	0.20	0.01	0.00		0.00	0.00	0.00	0.00	0.46
ROYAL BANK OF CANADA		5.24	5.24	0.61	0.81	0.08	1.98		0.00	0.14	0.14	0.00	8.87
FRANCES E ITALIANO		0.49	0.49	0.00	0.02	0.03	0.94		0.00	0.00	0.00	0.00	1.49
DEL RUIZ		3.44	3.44	0.00	0.32	0.34	0.16		0.00	2.15	2.15	0.00	6.40
SOCIAL DEL TOLIMA		0.33	0.33	0.02	0.04	0.02	0.00		0.08	0.07	0.14	0.00	0.55
DE BOLIVAR		0.31	0.31	0.00	0.00	0.00	0.21		0.05	0.00	0.05	0.00	0.57
COMERCIAL DE BARRANQUILLA		0.68	0.68	0.00	0.07	0.01	0.63		0.00	0.00	0.00	0.00	1.39
SANTANDER		0.31	0.31	0.00	0.13	0.01	0.00		0.00	0.04	0.04	0.00	0.48
DEL PACIFICO		3.11	3.11	0.00	0.40	0.40	0.06		0.00	2.01	2.01	0.00	5.97
DE ORIENTE		0.02	0.02	0.00	0.02	0.00	0.00		0.00	0.03	0.03	0.00	0.08
CENTRAL		1.83	1.83	0.00	0.22	1.07	0.75		0.00	0.54	0.54	0.00	4.41
ALEMÁN ANTIOQUEÑO		7.49	7.49	0.00	0.42	0.17	2.31		0.00	2.18	2.18	0.00	12.57
PAMPLONA		0.10	0.10	0.00	0.02	0.00	0.00		0.00	0.00	0.00	0.00	0.12
DEL ESTADO		0.12	0.12	0.00	0.01	0.00	0.00		0.00	0.02	0.02	0.00	0.15
NACIONAL DE SABANAS		0.04	0.04	0.00	0.01	0.25	0.18		0.00	0.00	0.00	0.00	0.49
NUEVO BANCO DE SONSON		0.09	0.09	0.00	0.18	0.03	0.00		0.00	0.15	0.15	0.00	0.45
ANGLO SOUTH AMERICAN BANK		2.24	2.24	0.00	0.10	0.05	1.95		0.00	0.23	0.23	0.01	4.59
DE JERICO		0.01	0.01	0.00	0.00	0.03	0.00		0.00	0.00	0.00	0.00	0.04
DE SALAMINA		0.06	0.06	0.00	0.00	0.00	0.00		0.00	0.00	0.00	0.00	0.06
TOTAL		38.51	38.51	1.99	7.59	5.72	11.93		0.15	11.92	12.06	0.22	78.02

FUENTE: Balances de los Bancos publicados por la Superintendencia Bancaria

1/ Incluye Saldos exigibles a la vista y antes de treinta días en m/legal

2/ Incluye Depósitos a Término mayor de treinta días en m/legal

3/ Incluye saldos exigibles a más de treinta días.

4/ Incluye Exigibilidades a la vista y antes de 30 días en m/extranjera, Corresponsales extranjeros y Contratos de Cambio a Plazo.

5/ Incluye Préstamos en el Banco de la República que vencen antes y después de treinta días.

6/ Incluye Descuentos Banco República

7/ Incluye Sucursales y agencias, Abonos diferidos e Intereses y comisiones recibidos por anticipado.

NOTAS: - Se fusiona con el Banco del Ruiz el Banco de Caldas.

- Se crea el Banco de Pereira

- Cambia de razón social el Commercial Bank of Spanish America Ltda. que a partir de la fecha opera como Anglo South American Bank Ltda.

- Cambia de razón social el Banco de Boyacá, que a partir de la fecha opera como Nuevo Banco de Boyacá.

- El Banco de Bogotá recibe los activos y los pasivos del Banco del Huila.

- El Royal Bank of Canadá se hace cargo de los pasivos del Banco Industrial y recibe parte de los activos.

CUADRO 3
SISTEMA BANCARIO
PATRIMONIO
MILLONES DE PESOS

DICIEMBRE 1926

ASOCIACION BANCARIA DE COLOMBIA

B A N C O S	CAPITAL PAGADO	RESERVA LEGAL	RESERVAS EVENTUALES	BONOS		OTROS	UTILIDADES		TOTAL PATRIMONIO	TOTAL PASIVOS Y PATRIMONIO
				CONVERTIBLES EN ACCIONES	SUPERAVIT		ACUMULADAS	EJERCICIO		
LONDRES Y AMERICA DEL SUD	1.07	0.03	0.02					0.05	1.16	6.43
BOGOTA	1.00	0.52	0.10					0.18	1.80	10.30
REPUBLICANO	1.00	0.40	0.07					0.09	1.56	4.45
COLOMBIA	1.50	0.33	0.02					0.17	2.02	13.60
DE PEREIRA	0.30	0.00	0.00					0.01	0.31	0.59
DE SAN GIL	0.20	0.09	0.02					0.03	0.33	0.70
NUEVO BANCO DE BOYACA	0.10	0.00	0.00					0.01	0.11	0.56
ROYAL BANK OF CANADA	1.25	0.26	0.24					0.04	1.80	10.67
FRANCES E ITALIANO	0.40	0.01	0.03					0.03	0.46	1.94
DEL RUIZ	1.00	0.45	0.04					0.15	1.64	8.04
SOCIAL DEL TOLIMA	0.15	0.02	0.01					0.01	0.20	0.75
DE BOLIVAR	0.50	0.11	0.00					0.04	0.65	1.23
COMERCIAL DE BARRANQUILLA	0.37	0.13	0.02					0.05	0.57	1.96
SANTANDER	0.15	0.02	0.00					0.02	0.19	0.67
DEL PACIFICO	2.50	0.36	0.17					0.26	3.28	9.26
DE ORIENTE	0.07	0.01	0.00					0.00	0.09	0.16
CENTRAL	1.50	0.73	0.60					0.16	2.99	7.40
ALEMAN ANTIOQUEÑO	2.00	0.41	0.53					0.28	3.22	15.79
PAMPLONA	0.10	0.01	0.00					0.00	0.11	0.24
DEL ESTADO	0.05	0.00	0.00					0.00	0.06	0.21
NACIONAL DE SABANAS	0.50	0.05	0.01					0.04	0.59	1.08
NUEVO BANCO DE SONSON	0.15	0.01	0.02					0.02	0.20	0.66
ANGLO SOUTH AMERICAN BANK	1.00	0.04	0.04					0.00	1.08	5.67
DE JERICO	0.10	0.06	0.02					0.01	0.19	0.23
DE SALAMINA	0.13	0.06	0.00					0.01	0.20	0.26
TOTAL	17.07	4.11	1.96					1.67	24.81	102.84

FUENTE: Balances de los Bancos publicados por la Superintendencia Bancaria

1/ Incluye Pérdidas y Ganancias

NOTAS: - Se fusiona con el Banco del Ruiz el Banco de Caldas.

- Se crea el Banco de Pereira

- Cambia de razón social el Commercial Bank of Spanish America Ltda. que a partir de la fecha opera como Anglo South American Bank Ltda.

- Cambia de razón social el Banco de Boyacá, que a partir de la fecha opera como Nuevo Banco de Boyacá.

- El Banco de Bogotá recibe los activos y los pasivos del Banco del Huila.

- El Royal Bank of Canadá se hace cargo de los pasivos del Banco Industrial y recibe parte de los activos.

1927



CUADRO 1
SISTEMA BANCARIO
ACTIVOS
MILLONES DE PESOS

DICIEMBRE 1927

ASOCIACION BANCARIA DE COLOMBIA

BANCOS	CAJA Y	OTRAS	I N V E R S I O N E S				PRESTAMOS	DEUDORES	DEUDORES	TOTAL	DEUDAS	PROVISION	BIENES	ACTIVOS	OTROS	TOTAL
	DEPOSITOS	ESPECIES	OBLIGAT.	VOLUNT.	DEL ENCAJE	TOTAL	Y	VARIOS	DEUDORES	DUDOSA	DEUDAS	RECIBIDOS	FIJOS	ACTIVOS	ACTIVOS	
	BCO. REP.	REDUCIDAS					DESCUENTOS	M/LEGAL	M/EXTR.	VARIOS	RECAUDO	RECAUDO	EN PAGO			
	1/	2/				3/	4/								5/	
LONDRES Y AMERICA DEL SUD	0.97	0.62				1.49	5.75	0.07		0.07				0.30	0.28	9.49
BOGOTA	0.94	0.20				1.94	9.16	0.12		0.12				0.22	0.15	12.72
ALEMAN ANTIOQUEÑO	1.98	1.30				0.56	14.30	0.34		0.34				0.21	1.12	19.81
COLOMBIA	1.23	0.53				1.36	14.32	0.58		0.58				1.09	0.66	19.76
ESTADO	0.08	0.01				0.01	0.07	0.01		0.01				0.02	0.05	0.26
NACIONAL DE SABANAS	0.06	0.19				0.09	0.72	0.02		0.02				0.03	0.05	1.17
ROYAL BANK OF CANADA	2.19	1.10				1.90	7.72	0.03		0.03				0.03	0.23	13.20
FRANCES E ITALIANO	0.14	0.33				0.08	1.26	0.07		0.07				0.00	0.01	1.89
REPUBLICANO	0.39	0.04				0.39	3.86	0.01		0.01				0.10	0.07	4.87
DEL RUIZ	0.66	0.50				0.64	5.93	0.15		0.15				0.13	0.15	8.15
DE BOLIVAR	0.18	0.18				0.11	1.10	0.02		0.02				0.03	0.04	1.66
COMERCIAL DE BARRANQUILLA	0.46	0.31				0.13	1.45	0.01		0.01				0.04	0.01	2.41
SANTANDER	0.14	0.02				0.03	0.49	0.00		0.00				0.01	0.06	0.76
DEL PACIFICO	0.89	0.07				0.49	7.08	0.08		0.08				0.25	0.06	8.92
DE SAN GIL	0.12	0.01				0.06	0.62	0.01		0.01				0.00	0.01	0.83
CENTRAL	0.54	0.17				1.69	5.28	0.07		0.07				0.14	0.04	7.93
PAMPLONA	0.05	0.00				0.02	0.28	0.00		0.00				0.01	0.02	0.39
DE PEREIRA	0.11	0.02				0.10	0.84	0.00		0.00				0.01	0.06	1.14
DE ORIENTE	0.01	0.00				0.02	0.16	0.00		0.00				0.00	0.01	0.21
NUEVO BANCO DE SONSON	0.13	0.00				0.03	0.60	0.00		0.00				0.00	0.02	0.78
NUEVO BANCO DE BOYACA	0.14	0.00				0.02	0.37	0.01		0.01				0.05	0.01	0.60
ANGLO SOUTH AMERICAN BANK	0.67	0.86				0.16	5.64	0.03		0.03				0.00	0.01	7.38
DE JERICO	0.02	0.00				0.00	0.09	0.01		0.01				0.00	0.02	0.13
DE SALAMINA	0.01	0.00				0.00	0.20	0.00		0.00				0.01	0.04	0.27
TOTAL	12.11	6.47				11.33	87.10	1.65		1.65				2.67	3.15	124.48

FUENTE: Balances de los Bancos publicados por la Superintendencia Bancaria

1/ Incluye oro amonedado y en barras, otras especies y Depósitos en el Banco de la República.

2/ Incluye Corresponsales extranjeros reducidos a m/legal y Contratos de Cambio a plazo

3/ Incluye Inversiones de la Sección de Ahorros (Conversión inmediata y a más de treinta días), Valores diversos y Acciones del Banco de la República.

4/ Incluye Obligaciones descontables y no descontables en el Banco de la República, Préstamos de amortización gradual y Responsabilidad de clientes.

5/ Incluye Depósitos en otros bancos del país, Sucursales y agencias, Cuentas Diferidas y Pérdidas y ganancias.

NOTAS: - Se fusiona el Banco Social del Tolima con el Banco de Bogotá.

CUADRO 2
SISTEMA BANCARIO
PASIVOS
MILLONES DE PESOS

DICIEMBRE 1927

BANCOS	DEPOSITOS EN CUENTA CORRIENTE	DEPOSITOS A LA VISTA	TOTAL DEPOSITOS EN CUENTA CORRIENTE Y A LA VISTA	DEPOSITOS DE AHORRO	CERTIFICADOS DE DEPOSITO A TERMINO	OTRAS EXIGIBILID. 'EN M/LEGAL	EXIGIB. EN OTRAS ESP. REDUCID. A M/LEGAL	DEPOSITOS Y ACREEDORES FIDUCIARIOS	BANCO DE LA REPUBLICA			OTROS PASIVOS	TOTAL PASIVOS
									CUPOS	REDESCUENTO	TOTAL		
									5/	6/	7/		
LONDRES Y AMERICA DEL SUD		2.67	2.67	1.01	1.22	0.07	1.39		0.00	1.50	1.50	0.00	7.87
BOGOTA		4.49	4.49	0.86	1.56	0.46	0.54		0.00	2.28	2.28	0.00	10.20
ALEMAN ANTIOQUEÑO		6.26	6.26	0.00	0.64	0.16	2.76		0.00	3.46	3.46	0.00	13.28
COLOMBIA		4.76	4.76	0.60	2.07	5.62	1.25		0.00	1.30	1.30	0.00	15.61
ESTADO		0.18	0.18	0.00	0.01	0.00	0.00		0.00	0.01	0.01	0.00	0.20
NACIONAL DE SABANAS		0.09	0.09	0.00	0.01	0.13	0.34		0.00	0.00	0.00	0.00	0.56
ROYAL BANK OF CANADA		5.46	5.46	1.00	0.77	0.22	3.01		0.00	0.81	0.81	0.00	11.27
FRANCES E ITALIANO		0.54	0.54	0.00	0.08	0.03	0.79		0.00	0.00	0.00	0.00	1.45
REPUBLICANO		1.25	1.25	0.00	0.19	0.05	0.00		0.00	0.19	0.19	0.00	1.68
DEL RUIZ		3.11	3.11	0.00	0.36	0.09	0.76		0.02	2.17	2.19	0.00	6.52
DE BOLIVAR		0.49	0.49	0.00	0.02	0.01	0.47		0.00	0.00	0.00	0.00	0.98
COMERCIAL DE BARRANQUILLA		1.04	1.04	0.00	0.10	0.05	0.63		0.00	0.00	0.00	0.00	1.81
SANTANDER		0.27	0.27	0.00	0.24	0.01	0.00		0.00	0.00	0.00	0.00	0.51
DEL PACIFICO		2.91	2.91	0.00	0.67	0.13	0.18		0.00	1.92	1.92	0.01	5.81
DE SAN GIL		0.22	0.22	0.00	0.16	0.02	0.00		0.00	0.00	0.00	0.00	0.41
CENTRAL		1.85	1.85	0.00	0.51	0.17	1.17		0.00	1.16	1.16	0.00	4.87
PAMPLONA		0.21	0.21	0.00	0.06	0.00	0.00		0.00	0.00	0.00	0.00	0.28
DE PEREIRA		0.35	0.35	0.00	0.01	0.01	0.01		0.00	0.32	0.32	0.00	0.71
DE ORIENTE		0.03	0.03	0.00	0.03	0.01	0.00		0.00	0.05	0.05	0.00	0.12
NUEVO BANCO DE SONSON		0.10	0.10	0.00	0.20	0.03	0.00		0.00	0.15	0.15	0.00	0.47
NUEVO BANCO DE BOYACA		0.24	0.24	0.00	0.23	0.02	0.00		0.00	0.00	0.00	0.00	0.49
ANGLO SOUTH AMERICAN BANK		2.23	2.23	0.00	0.09	0.07	3.21		0.00	0.56	0.56	0.07	6.23
DE JERICO		0.01	0.01	0.00	0.00	0.00	0.00		0.00	0.00	0.00	0.00	0.01
DE SALAMINA		0.03	0.03	0.00	0.01	0.00	0.00		0.00	0.00	0.00	0.00	0.03
TOTAL		38.74	38.74	3.47	9.24	7.38	16.53		0.02	15.88	15.91	0.08	91.33

FUENTE: Balances de los Bancos publicados por la Superintendencia Bancaria

1/ Incluye Saldos exigibles a la vista y antes de treinta días en m/legal

2/ Incluye Depósitos a Término mayor de treinta días en m/legal

3/ Incluye saldos exigibles a más de treinta días.

4/ Incluye Exigibilidades a la vista y antes de 30 días en m/extranjera, Corresponsales extranjeros y Contratos de Cambio a Plazo.

5/ Incluye Préstamos en el Banco de la República que vencen antes y después de treinta días.

6/ Incluye Descuentos Banco República

7/ Incluye Sucursales y agencias, Abonos diferidos e Intereses y comisiones recibidos por anticipado.

NOTAS: - Se fusiona el Banco Social del Tolima con el Banco de Bogotá.

CUADRO 3
SISTEMA BANCARIO
PATRIMONIO
MILLONES DE PESOS

DICIEMBRE 1927

ASOCIACION BANCARIA DE COLOMBIA

BANCOS	CAPITAL PAGADO	RESERVA LEGAL	RESERVAS EVENTUALES	BONOS CONVERTIBLES EN ACCIONES	SUPERAVIT	OTROS	UTILIDADES		TOTAL PATRIMONIO	TOTAL PASIVOS Y PATRIMONIO
							ACUMULADAS	EJERCICIO		
								1/		
LONDRES Y AMERICA DEL SUD	1.25	0.28	0.03			0.00		0.06	1.62	9.49
BOGOTA	1.25	0.92	0.13			0.00		0.22	2.53	12.72
ALEMAN ANTIOQUEÑO	5.00	1.16	0.12			0.00		0.25	6.53	19.81
COLOMBIA	2.24	0.59	0.38			0.26		0.20	3.66	19.27
ESTADO	0.05	0.00	0.00			0.00		0.00	0.06	0.26
NACIONAL DE SABANAS	0.50	0.05	0.02			0.00		0.04	0.61	1.17
ROYAL BANK OF CANADA	1.25	0.50	0.13			0.00		0.05	1.93	13.20
FRANCES E ITALIANO	0.40	0.01	0.01			0.00		0.03	0.45	1.89
REPUBLICANO	2.00	0.99	0.05			0.00		0.14	3.19	4.87
DEL RUIZ	1.00	0.45	0.06			0.00		0.12	1.63	8.15
DE BOLIVAR	0.50	0.12	0.00			0.00		0.06	0.67	1.66
COMERCIAL DE BARRANQUILLA	0.37	0.13	0.05			0.00		0.04	0.59	2.41
SANTANDER	0.15	0.03	0.00			0.05		0.01	0.24	0.76
DEL PACIFICO	2.50	0.38	0.02			0.00		0.20	3.11	8.92
DE SAN GIL	0.25	0.12	0.03			0.00		0.03	0.42	0.83
CENTRAL	1.50	0.75	0.19			0.00		0.63	3.06	7.93
PAMPLONA	0.10	0.01	0.00			0.00		0.01	0.12	0.39
DE PEREIRA	0.40	0.00	0.00			0.00		0.03	0.43	1.14
DE ORIENTE	0.07	0.01	0.00			0.00		0.01	0.09	0.21
NUEVO BANCO DE SONSON	0.15	0.02	0.01			0.00		0.03	0.21	0.68
NUEVO BANCO DE BOYACA	0.10	0.00	0.00			0.01		0.01	0.12	0.60
ANGLO SOUTH AMERICAN BANK	1.00	0.07	0.02			0.00		0.06	1.15	7.38
DE JERICO	0.10	0.02	0.00			0.00		0.01	0.13	0.13
DE SALAMINA	0.14	0.06	0.01			0.03		0.01	0.24	0.27
TOTAL	22.13	6.60	1.28			0.31		2.23	32.55	123.89

FUENTE: Balances de los Bancos publicados por la Superintendencia Bancaria

1/ Incluye Pérdidas y Ganancias

NOTAS: - Se fusiona el Banco Social del Tolima con el Banco de Bogotá.

1928



CUADRO 1
SISTEMA BANCARIO
ACTIVOS
MILLONES DE PESOS

DICIEMBRE 1928

BANCOS	ASOCIACION BANCARIA DE COLOMBIA															
	CAJA Y DEPOSITOS BCO. REP.	OTRAS ESPECIES REDUCIDAS A M/LEGAL	INVERSIONES				PRESTAMOS Y DESCUENTOS	DEUDORES VARIOS M/LEGAL	DEUDORES VARIOS M/EXTR.	TOTAL DEUDORES VARIOS	DEUDAS DUDOSO RECAUDO	PROVISION DEUDAS DUD. RECAUDO	BIENES RECIBIDOS EN PAGO	ACTIVOS FIJOS	OTROS ACTIVOS	TOTAL ACTIVOS
	1/	2/	OBLIGAT.	VOLUNT.	DEL ENCAJE	TOTAL	3/	4/						5/		
LONDRES Y AMERICA DEL SUD	1.79	0.56				1.50	7.78	0.09		0.09			0.52	0.25	12.49	
BOGOTA	2.63	0.27				3.18	27.21	0.95		0.95			0.70	0.29	35.23	
ALEMAN ANTIOQUEÑO	1.74	0.75				1.53	17.11	0.23		0.23			0.21	1.47	23.06	
COLOMBIA	2.56	0.96				2.45	24.66	6.75		6.75			1.17	0.55	39.09	
ESTADO	0.13	0.01				0.01	0.09	0.00		0.00			0.02	0.01	0.26	
ROYAL BANK OF CANADA	2.02	1.28				2.31	10.47	0.10		0.10			0.01	0.53	16.71	
FRANCES E ITALIANO	0.43	0.48				0.25	1.62	0.13		0.13			0.00	0.07	2.97	
NACIONAL DE SABANAS	0.12	0.17				0.09	0.69	0.01		0.01			0.03	0.33	1.44	
DE SAN GIL	0.13	0.00				0.06	0.55	0.01		0.01			0.00	0.07	0.84	
ORIENTE	0.01	0.00				0.02	0.19	0.00		0.00			0.01	0.01	0.23	
COMERCIAL DE BARRANQUILLA	0.34	0.18				0.11	1.27	0.01		0.01			0.05	0.04	2.00	
SALAMINA	0.02	0.00				0.00	0.25	0.00		0.00			0.01	0.02	0.31	
DE BOLIVAR	0.15	0.10				0.10	1.12	0.02		0.02			0.03	0.09	1.61	
ANGLO SOUTH AMERICAN BANK	1.30	0.77				0.37	9.02	0.03		0.03			0.00	0.15	11.64	
NUEVO BANCO DE SONSON	0.03	0.00				0.03	0.50	0.03		0.03			0.01	0.01	0.62	
TOTAL	13.41	5.55				12.00	102.52	8.37		8.37			2.77	3.88	148.49	

FUENTE: Balances de los Bancos publicados por la Superintendencia Bancaria

1/ Incluye oro amonedado y en barras, otras especies y Depósitos en el Banco de la República.

2/ Incluye Corresponsales extranjeros reducidos a m/legal y Contratos de Cambio a plazo

3/ Incluye Inversiones de la Sección de Ahorros (Conversión inmediata y a más de treinta días), Valores diversos y Acciones del Banco de la República.

4/ Incluye Obligaciones descontables y no descontables en el Banco de la República, Préstamos de amortización gradual y Responsabilidad de clientes.

5/ Incluye Depósitos en otros bancos del país, Sucursales y agencias, Cuentas Diferidas y Pérdidas y ganancias.

NOTAS - Se fusionan con el Banco de Bogotá los siguientes Bancos: Central, Republicano, de Pereira, de Santander, de Pamplona y Nuevo de Boyacá

- Se fusionan con el Banco de Colombia los Bancos Hipotecario del Pacífico y del Ruiz.

CUADRO 2
SISTEMA BANCARIO
PASIVOS
MILLONES DE PESOS

DICIEMBRE 1928

ASOCIACION BANCARIA DE COLOMBIA

BANCOS	DEPOSITOS	DEPOSITOS	TOTAL	DEPOSITOS	CERTIFICADOS	OTRAS	EXIGIB. EN	DEPOSITOS	BANCO DE LA REPUBLICA			OTROS	TOTAL
	EN CUENTA	A LA	DEPOSITOS	DE	DE	EXIGIBILID.	OTRAS ESP.	Y	CUPOS	REDESCUENTO	TOTAL	PASIVOS	PASIVOS
	CORRIENTE	VISTA	EN CUENTA	AHORRO	DEPOSITO	EN	REDUCID. A	ACREEDORES					
	1/	A LA VISTA	CORRIENTE Y		A TERMINO	M/LEGAL	A M/LEGAL	FIDUCIARIOS	5/	6/		7/	
			A LA VISTA		2/	3/	4/						
LONDRES Y AMERICA DEL SUD		3.44	3.44	1.26	2.43	0.10	2.45		0.00	0.86	0.86	0.00	10.54
BOGOTA		11.56	11.56	1.44	3.66	0.92	2.34		0.00	4.12	4.12	0.07	24.10
ALEMAN ANTIOQUEÑO		8.05	8.05	0.00	1.90	0.35	3.50		0.00	2.21	2.21	0.00	16.02
COLOMBIA		10.78	10.78	1.28	5.57	7.27	3.23		0.04	2.61	2.65	0.00	30.79
ESTADO		0.16	0.16	0.00	0.03	0.00	0.00		0.00	0.02	0.02	0.00	0.21
ROYAL BANK OF CANADA		5.57	5.57	1.38	1.08	0.21	4.40		0.00	0.95	0.95	0.00	13.59
FRANCES E ITALIANO		0.65	0.65	0.00	0.47	0.11	0.89		0.00	0.00	0.00	0.00	2.12
NACIONAL DE SABANAS		0.24	0.24	0.00	0.00	0.01	0.56		0.00	0.00	0.00	0.00	0.81
DE SAN GIL		0.24	0.24	0.00	0.13	0.03	0.00		0.00	0.00	0.00	0.00	0.40
ORIENTE		0.03	0.03	0.00	0.03	0.01	0.00		0.00	0.05	0.05	0.00	0.11
COMERCIAL DE BARRANQUILLA		0.79	0.79	0.00	0.12	0.03	0.45		0.00	0.00	0.00	0.00	1.39
SALAMINA		0.04	0.04	0.00	0.01	0.00	0.00		0.00	0.00	0.00	0.00	0.05
DE BOLIVAR		0.53	0.53	0.00	0.02	0.01	0.35		0.00	0.00	0.00	0.00	0.91
ANGLO SOUTH AMERICAN BANK		3.51	3.51	0.05	1.11	0.10	4.87		0.00	0.35	0.35	0.00	10.00
NUEVO BANCO DE SONSON		0.18	0.18	0.00	0.05	0.10	0.00		0.00	0.08	0.08	0.00	0.40
TOTAL		45.77	45.77	5.41	16.61	9.26	23.02		0.04	11.25	11.29	0.07	111.43

FUENTE: Balances de los Bancos publicados por la Superintendencia Bancaria

1/ Incluye Saldos exigibles a la vista y antes de treinta días en m/legal

2/ Incluye Depósitos a Término mayor de treinta días en m/legal

3/ Incluye saldos exigibles a más de treinta días.

4/ Incluye Exigibilidades a la vista y antes de 30 días en m/extranjera, Corresponsales extranjeros y Contratos de Cambio a Plazo.

5/ Incluye Préstamos en el Banco de la República que vencen antes y después de treinta días.

6/ Incluye Descuentos Banco República

7/ Incluye Sucursales y agencias, Abonos diferidos e Intereses y comisiones recibidos por anticipado.

NOTAS - Se fusionan con el Banco de Bogotá los siguientes Bancos: Central, Republicano, de Pereira, de Santander, de Pamplona y Nuevo de Boyacá

- Se fusionan con el Banco de Colombia los Bancos Hipotecario del Pacífico y del Ruiz.

CUADRO 3
SISTEMA BANCARIO
PATRIMONIO
MILLONES DE PESOS

DICIEMBRE 1928

ASOCIACION BANCARIA DE COLOMBIA

BANCOS	CAPITAL PAGADO	RESERVA LEGAL	RESERVAS EVENTUALES	BONOS CONVERTIBLES EN ACCIONES	SUPERAVIT	OTROS	UTILIDADES		TOTAL PATRIMONIO	TOTAL PASIVOS Y PATRIMONIO
							ACUMULADAS	EJERCICIO		
LONDRES Y AMERICA DEL SUD	1.50	0.38	0.04					0.03	1.95	12.49
BOGOTA	5.00	5.12	0.21					0.80	11.13	35.23
ALEMAN ANTIOQUEÑO	5.00	1.16	0.14					0.74	7.04	23.06
COLOMBIA	6.15	1.35	0.23					0.58	8.30	39.09
ESTADO	0.05	0.00	0.00					0.00	0.06	0.26
ROYAL BANK OF CANADA	2.00	1.00	0.07					0.05	3.12	16.71
FRANCES E ITALIANO	0.80	0.01	0.01					0.03	0.85	2.97
NACIONAL DE SABANAS	0.50	0.06	0.02					0.05	0.63	1.44
DE SAN GIL	0.25	0.12	0.03					0.03	0.44	0.84
ORIENTE	0.09	0.01	0.01					0.01	0.12	0.23
COMERCIAL DE BARRANQUILLA	0.37	0.13	0.07					0.04	0.61	2.00
SALAMINA	0.15	0.07	0.01					0.02	0.24	0.29
DE BOLIVAR	0.50	0.13	0.01					0.07	0.70	1.61
ANGLO SOUTH AMERICAN BANK	1.25	0.25	0.02					0.12	1.64	11.64
NUEVO BANCO DE SONSON	0.15	0.02	0.01					0.03	0.22	0.62
TOTAL	23.75	9.81	0.88					2.61	37.05	148.48

FUENTE: Balances de los Bancos publicados por la Superintendencia Bancaria

1/ Incluye Pérdidas y Ganancias

NOTAS - Se fusionan con el Banco de Bogotá los siguientes Bancos: Central, Republicano, de Pereira, de Santander, de Pamplona y Nuevo de Boyacá
- Se fusionan con el Banco de Colombia los Bancos Hipotecario del Pacífico y del Ruíz.

1929



CUADRO 1
SISTEMA BANCARIO
ACTIVOS
MILLONES DE PESOS

DICIEMBRE 1929

ASOCIACION BANCARIA DE COLOMBIA

BANCOS	CAJA Y	OTRAS	I N V E R S I O N E S				PRESTAMOS	DEUDORES	DEUDORES	TOTAL	DEUDAS	PROVISION	BIENES	ACTIVOS	OTROS	TOTAL
	DEPOSITOS	ESPECIES	OBLIGAT.	VOLUNT.	DEL ENCAJE	TOTAL	Y	VARIOS	VARIOS	DEUDORES	DUDOSO	DEUDAS DUD.	RECIBIDOS	FIJOS	ACTIVOS	ACTIVOS
	BCO. REP.	REDUCIDAS					DESCUENTOS	M/LEGAL	M/EXTR.	VARIOS	RECAUDO	RECAUDO	EN PAGO			
	1/	2/				3/	4/									5/
LONDRES Y AMERICA DEL SUD	0.80	0.81				1.43	5.62	0.08						0.63	0.53	9.90
BOGOTA	2.46	0.67				3.74	27.70	0.71						1.30	0.24	36.83
ALEMAN ANTIOQUEÑO	1.07	0.51				1.42	16.58	0.09						0.51	0.48	20.65
COLOMBIA	2.00	2.53				2.98	21.74	0.37						1.52	0.64	31.77
ESTADO	0.07	0.01				0.01	0.10	0.00						0.02	0.01	0.21
NATIONAL CITY BANK OF N.Y.	0.32	1.29				0.09	1.70	0.01						0.00	0.01	3.42
ROYAL BANK OF CANADA	1.82	1.38				2.28	9.88	0.15						0.00	0.45	15.96
FRANCES E ITALIANO	0.28	0.36				0.13	2.45	0.01						0.09	0.06	3.28
NACIONAL DE SABANAS	0.08	0.07				0.09	0.85	0.01						0.02	0.02	1.16
DE SAN GIL	0.11	0.00				0.06	0.64	0.01						0.00	0.04	0.86
ORIENTE	0.02	0.00				0.02	0.18	0.00						0.01	0.01	0.22
COMERCIAL DE BARRANQUILLA	0.11	0.06				0.13	1.45	0.03						0.05	0.01	1.84
SALAMINA	0.03	0.00				0.00	0.25	0.02						0.01	0.01	0.32
DE BOLIVAR	0.08	0.04				0.10	0.87	0.02						0.03	0.07	1.21
ANGLO SOUTH AMERICAN BANK	1.01	1.09				0.40	12.74	0.04						0.00	0.24	15.52
NUEVO BANCO DE SONSON	0.03	0.00				0.04	0.66	0.04						0.01	0.01	0.80
TOTAL	10.28	8.80				12.92	103.41	1.59			1.59			4.11	2.84	143.95

FUENTE: Balances de los Bancos publicados por la Superintendencia Bancaria

1/ Incluye oro amonedado y en barras, otras especies y Depósitos en el Banco de la República.

2/ Incluye Corresponsales extranjeros reducidos a m/legal y Contratos de Cambio a plazo

3/ Incluye Inversiones de la Sección de Ahorros (Conversión inmediata y a más de treinta días), Valores diversos y Acciones del Banco de la República.

4/ Incluye Obligaciones descontables y no descontables en el Banco de la República, Préstamos de amortización gradual y Responsabilidad de clientes.

5/ Incluye Depósitos en otros bancos del país, Sucursales y agencias, Cuentas Diferidas y Pérdidas y ganancias.

NOTAS - Se crea el First National City Bank of New York.

CUADRO 2
SISTEMA BANCARIO
PASIVOS
MILLONES DE PESOS

DICIEMBRE 1929

ASOCIACION BANCARIA DE COLOMBIA

BANCOS	DEPOSITOS	DEPOSITOS	TOTAL	DEPOSITOS	CERTIFICADOS	OTRAS	EXIGIB. EN	DEPOSITOS	BANCO DE LA REPUBLICA			OTROS	TOTAL
	EN CUENTA CORRIENTE	A LA VISTA	DEPOSITOS EN CUENTA CORRIENTE Y A LA VISTA	DE AHORRO	DE DEPOSITO A TERMINO	EXIGIBILID. EN M/LEGAL	OTRAS ESP. REDUCID. A M/LEGAL	Y ACREEDORES FIDUCIARIOS	CUPOS	REDESCUENTO	TOTAL	PASIVOS	PASIVOS
	1/				2/	3/	4/		5/	6/		7/	
LONDRES Y AMERICA DEL SUD		1.70	1.70	1.11	0.94	0.12	2.59		0.01	1.26	1.27	0.16	7.88
BOGOTA		9.06	9.06	2.12	3.08	0.48	4.32		0.00	6.31	6.31	0.25	25.60
ALEMAN ANTIOQUEÑO		4.27	4.27	0.00	1.12	1.30	3.77		0.15	2.60	2.75	0.22	13.44
COLOMBIA		7.18	7.18	1.78	3.37	0.40	5.78		0.00	4.70	4.70	0.20	23.42
ESTADO		0.08	0.08	0.00	0.03	0.00	0.00		0.00	0.03	0.03	0.00	0.15
NATIONAL CITY BANK OF N.Y.		0.48	0.48	0.07	0.07	0.05	2.11		0.00	0.00	0.00	0.34	3.12
ROYAL BANK OF CANADA		3.99	3.99	1.28	1.70	0.26	4.36		0.23	0.90	1.13	0.19	12.92
FRANCES E ITALIANO		0.54	0.54	0.00	0.06	0.51	1.17		0.00	0.10	0.10	0.07	2.45
NACIONAL DE SABANAS		0.10	0.10	0.00	0.01	0.10	0.29		0.00	0.00	0.00	0.01	0.51
DE SAN GIL		0.24	0.24	0.00	0.16	0.00	0.00		0.00	0.00	0.00	0.00	0.40
ORIENTE		0.06	0.06	0.00	0.00	0.00	0.00		0.00	0.03	0.03	0.00	0.09
COMERCIAL DE BARRANQUILLA		0.41	0.41	0.00	0.27	0.02	0.50		0.00	0.00	0.00	0.01	1.20
SALAMINA		0.05	0.05	0.00	0.01	0.00	0.00		0.00	0.00	0.00	0.00	0.05
DE BOLIVAR		0.24	0.24	0.00	0.01	0.01	0.19		0.00	0.06	0.06	0.00	0.51
ANGLO SOUTH AMERICAN BANK		3.10	3.10	0.13	0.75	0.06	7.87		0.56	0.63	1.19	0.18	13.29
NUEVO BANCO DE SONSON		0.14	0.14	0.00	0.03	0.11	0.00		0.00	0.19	0.19	0.01	0.48
TOTAL		31.63	31.63	6.50	11.61	3.43	32.95		0.95	16.83	17.78	1.64	105.54

FUENTE: Balances de los Bancos publicados por la Superintendencia Bancaria

1/ Incluye Saldos exigibles a la vista y antes de treinta días en m/legal

2/ Incluye Depósitos a término mayor de treinta días en m/legal

3/ Incluye saldos exigibles a más de treinta días.

4/ Incluye Exigibilidades a la vista y antes de 30 días en m/extranjera, Corresponsales extranjeros y Contratos de Cambio a Plazo.

5/ Incluye Préstamos en el Banco de la República que vencen antes y después de treinta días.

6/ Incluye Descuentos Banco República

7/ Incluye Sucursales y agencias, Abonos diferidos e Intereses y comisiones recibidos por anticipado.

NOTAS - Se crea el First National City Bank of New York.

DICIEMBRE 1929

CUADRO 3
SISTEMA BANCARIO
PATRIMONIO
MILLONES DE PESOS

ASOCIACION BANCARIA DE COLOMBIA

BANCOS	CAPITAL PAGADO	RESERVA LEGAL	RESERVAS EVENTUALES	BONOS CONVERTIBLES EN ACCIONES	SUPERAVIT	OTROS	UTILIDADES		TOTAL PATRIMONIO	TOTAL PASIVOS Y PATRIMONIO
							ACUMULADAS	EJERCICIO		
								1/		
LONDRES Y AMERICA DEL SUD	1.50	0.38	0.12					0.03	2.03	9.91
BOGOTA	5.00	5.28	0.22					0.72	11.22	36.83
ALEMAN ANTIOQUENO	5.00	1.16	0.29					0.82	7.27	20.70
COLOMBIA	6.15	1.40	0.30					0.50	8.35	31.77
ESTADO	0.05	0.00	0.00					0.00	0.06	0.21
NATIONAL CITY BANK OF N.Y	0.50	0.10	0.02					0.00	0.62	3.75
ROYAL BANK OF CANADA	2.00	1.00	0.09					0.04	3.13	16.05
FRANCES E ITALIANO	0.80	0.01	0.06					0.00	0.87	3.33
NACIONAL DE SABANAS	0.50	0.07	0.03					0.04	0.65	1.16
DE SAN GIL	0.25	0.13	0.05					0.03	0.46	0.86
ORIENTE	0.10	0.02	0.01					0.01	0.13	0.22
COMERCIAL DE BARRANQUILLA	0.37	0.13	0.09					0.05	0.64	1.84
SALAMINA	0.15	0.07	0.02					0.02	0.25	0.31
DE BOLIVAR	0.50	0.14	0.01					0.05	0.70	1.21
ANGLO SOUTH AMERICAN BANK	1.67	0.34	0.10					0.18	2.29	15.57
NUEVO BANCO DE SONSON	0.21	0.06	0.00					0.03	0.31	0.80
TOTAL	24.75	10.29	1.42					2.52	38.98	144.52

FUENTE: Balances de los Bancos publicados por la Superintendencia Bancaria

1/ Incluye Pérdidas y Ganancias

NOTAS - Se crea el First National City Bank of New York.

1930



CUADRO 1
SISTEMA BANCARIO
ACTIVOS
MILLONES DE PESOS

DICIEMBRE 1930

ASOCIACION BANCARIA DE COLOMBIA

B A N C O S	CAJA Y	OTRAS	I N V E R S I O N E S				PRESTAMOS	DEUDORES	DEUDORES	TOTAL	DEUDAS	PROVISION	BIENES	ACTIVOS	OTROS	TOTAL
	DEPOSITOS	ESPECIES	OBLIGAT.	VOLUNT.	DEL ENCAJE	TOTAL	Y	VARIOS	VARIOS	DEUDORES	DUDOSO	DEUDAS DUD.	RECIBIDOS	FIJOS	ACTIVOS	ACTIVOS
	BCO. REP.	REDUCIDAS					DESCUENTOS	M/LEGAL	M/EXTR.	VARIOS	RECAUDO	RECAUDO	EN PAGO			
	1/	2/				3/	4/									5/
LONDRES Y AMERICA DEL SUD	0.85	0.49				1.40	3.68	0.11		0.11				0.71	1.22	8.45
BOGOTA	2.16	0.64				4.16	25.03	0.38		0.38				2.03	0.30	34.72
ALEMAN ANTIOQUEÑO	0.81	0.44				1.10	13.74	0.08		0.08				0.70	0.29	17.17
COLOMBIA	1.45	0.96				3.04	18.98	0.47		0.47				1.69	0.79	27.37
ESTADO	0.04	0.00				0.01	0.08	0.00		0.00				0.02	0.00	0.16
NATIONAL CITY BANK OF N.Y.	0.30	1.53				0.41	3.94	0.04		0.04				0.00	0.19	6.40
ROYAL BANK OF CANADA	1.64	2.29				2.43	4.76	0.10		0.10				0.10	1.22	12.55
FRANCES E ITALIANO	0.26	0.17				0.13	3.01	0.03		0.03				0.00	0.13	3.72
NACIONAL DE SABANAS	0.04	0.15				0.09	0.81	0.03		0.03				0.00	0.04	1.17
DE SAN GIL	0.10	0.00				0.06	0.56	0.02		0.02				0.00	0.09	0.83
ORIENTE	0.01	0.00				0.02	0.18	0.00		0.00				0.01	0.01	0.23
COMERCIAL DE BARRANQUILLA	0.11	0.04				0.13	1.27	0.01		0.01				0.05	0.00	1.60
SALAMINA	0.03	0.00				0.00	0.18	0.02		0.02				0.01	0.08	0.32
DE BOLIVAR	0.06	0.04				0.10	0.79	0.02		0.02				0.03	0.03	1.06
ANGLO SOUTH AMERICAN BANK	1.07	0.54				0.58	12.68	0.09		0.09				0.05	0.30	15.30
NUEVO BANCO DE SONSON	0.02	0.00				0.04	0.64	0.03		0.03				0.02	0.02	0.78
TOTAL	8.95	7.29				13.69	90.35	1.42		1.42				5.41	4.71	131.83

FUENTE: Balances de los Bancos publicados por la Superintendencia Bancaria

1/ Incluye oro amonedado y en barras, otras especies y Depósitos en el Banco de la República.

2/ Incluye Corresponsales extranjeros reducidos a m/legal y Contratos de Cambio a plazo

3/ Incluye Inversiones de la Sección de Ahorros (Conversión inmediata y a más de treinta días), Valores diversos y Acciones del Banco de la República.

4/ Incluye Obligaciones descontables y no descontables en el Banco de la República, Préstamos de amortización gradual y Responsabilidad de clientes.

5/ Incluye Depósitos en otros bancos del país, Sucursales y agencias, Cuentas Diferidas y Pérdidas y ganancias.

CUADRO 2
SISTEMA BANCARIO
PASIVOS
MILLONES DE PESOS

DICIEMBRE 1930

BANCOS	ASOCIACION BANCARIA DE COLOMBIA												
	DEPOSITOS EN CUENTA CORRIENTE	DEPOSITOS A LA VISTA	TOTAL DEPOSITOS EN CUENTA CORRIENTE Y A LA VISTA	DEPOSITOS DE AHORRO	CERTIFICADOS DE DEPOSITO A TERMINO	OTRAS EXIGIBILID. EN M/LEGAL	EXIGIB. EN OTRAS ESP. REDUCID. A M/LEGAL	DEPOSITOS Y ACREEDORES FIDUCIARIOS	BANCO DE LA REPUBLICA		OTROS PASIVOS	TOTAL PASIVOS	
	1/	1/	1/	2/	3/	4/	5/	6/	5/	6/	7/	7/	
LONDRES Y AMERICA DEL SUD		1.72	1.72	1.10	0.96	0.03	1.47		0.00	0.65	0.65	0.04	5.97
BOGOTA		7.61	7.61	2.51	2.89	0.37	3.60		0.00	6.18	6.18	0.26	23.41
ALEMAN ANTIOQUEÑO		3.59	3.59	0.00	0.99	1.00	3.06		0.00	1.09	1.09	0.14	9.87
COLOMBIA		5.09	5.09	1.75	2.46	0.34	4.11		0.00	4.88	4.88	0.15	18.77
ESTADO		0.05	0.05	0.00	0.01	0.00	0.00		0.00	0.05	0.05	0.00	0.11
NATIONAL CITY BANK OF N.Y.		0.51	0.51	0.33	0.60	0.13	4.13		0.00	0.00	0.00	0.04	5.73
ROYAL BANK OF CANADA		2.82	2.82	1.33	3.10	0.18	1.80		0.00	0.00	0.00	0.05	9.29
FRANCES E ITALIANO		0.60	0.60	0.00	0.05	0.73	1.28		0.00	0.12	0.12	0.02	2.80
NACIONAL DE SABANAS		0.07	0.07	0.00	0.00	0.26	0.18		0.00	0.00	0.00	0.01	0.52
DE SAN GIL		0.22	0.22	0.00	0.13	0.00	0.00		0.00	0.00	0.00	0.00	0.35
ORIENTE		0.02	0.02	0.00	0.03	0.01	0.00		0.00	0.03	0.03	0.00	0.10
COMERCIAL DE BARRANQUILLA		0.36	0.36	0.00	0.13	0.10	0.45		0.00	0.00	0.00	0.01	1.06
SALAMINA		0.04	0.04	0.00	0.01	0.00	0.00		0.00	0.00	0.00	0.00	0.05
DE BOLIVAR		0.14	0.14	0.00	0.03	0.00	0.16		0.00	0.00	0.00	0.00	0.33
ANGLO SOUTH AMERICAN BANK		2.29	2.29	0.28	1.31	0.07	8.56		0.07	0.08	0.15	0.10	12.75
NUEVO BANCO DE SONSON		0.07	0.07	0.00	0.03	0.09	0.00		0.04	0.22	0.27	0.00	0.46
TOTAL		25.18	25.18	7.30	12.74	3.31	28.80		0.12	13.31	13.43	0.81	91.57

FUENTE: Balances de los Bancos publicados por la Superintendencia Bancaria

1/ Incluye Saldos exigibles a la vista y antes de treinta días en m/legal

2/ Incluye Depósitos a Término mayor de treinta días en m/legal

3/ Incluye saldos exigibles a más de treinta días.

4/ Incluye Exigibilidades a la vista y antes de 30 días en m/extranjera, Corresponsales extranjeros y Contratos de Cambio a Plazo.

5/ Incluye Préstamos en el Banco de la República que vencen antes y después de treinta días.

6/ Incluye Descuentos Banco República

7/ Incluye Sucursales y agencias, Abonos diferidos e Intereses

CUADRO 3
SISTEMA BANCARIO
PATRIMONIO
MILLONES DE PESOS

DICIEMBRE 1930

ASOCIACION BANCARIA DE COLOMBIA

B A N C O S	CAPITAL PAGADO	RESERVA LEGAL	RESERVAS EVENTUALES	BONOS CONVERTIBLES EN ACCIONES	SUPERAVIT	OTROS	UTILIDADES		TOTAL PATRIMONIO	TOTAL PASIVOS Y PATRIMONIO
							ACUMULADAS	EJERCICIO		
								1/		
LONDRES Y AMERICA DEL SUD	1.50	0.38	0.61					0.00	2.48	8.45
BOGOTA	5.00	5.36	0.54					0.40	11.30	34.72
ALEMAN ANTIOQUEÑO	5.00	1.16	0.61					0.54	7.30	17.17
COLOMBIA	6.15	1.47	0.76					0.22	8.60	27.37
ESTADO	0.05	0.00	0.01					0.00	0.06	0.16
NATIONAL CITY BANK OF N.Y	0.50	0.10	0.03					0.05	0.67	6.40
ROYAL BANK OF CANADA	2.00	1.00	0.26					0.00	3.26	12.55
FRANCES E ITALIANO	0.80	0.01	0.13					0.00	0.94	3.74
NACIONAL DE SABANAS	0.50	0.08	0.03					0.04	0.64	1.17
DE SAN GIL	0.25	0.14	0.05					0.04	0.48	0.83
ORIENTE	0.10	0.02	0.01					0.01	0.13	0.23
COMERCIAL DE BARRANQUILLA	0.37	0.19	0.04					0.03	0.64	1.70
SALAMINA	0.16	0.07	0.02					0.02	0.27	0.31
DE BOLIVAR	0.50	0.15	0.03					0.05	0.73	1.06
ANGLO SOUTH AMERICAN BANK	1.68	0.34	0.20					0.34	2.55	15.30
NUEVO BANCO DE SONSON	0.21	0.07	0.00					0.03	0.31	0.78
TOTAL	24.76	10.53	3.31					1.77	40.37	131.95

FUENTE: Balances de los Bancos publicados por la Superintendencia Bancaria

1/ Incluye Pérdidas y Ganancias

1931



CUADRO 1
SISTEMA BANCARIO
ACTIVOS
MILLONES DE PESOS

DICIEMBRE 1931

BANCOS	ASOCIACION BANCARIA DE COLOMBIA															
	CAJA Y DEPOSITOS BCO. REP.	OTRAS ESPECIES REDUCIDAS A N/LEGAL	I N V E R S I O N E S				PRESTAMOS Y DESCUENTOS	DEUDORES VARIOS N/LEGAL	DEUDORES VARIOS N/EXTR.	TOTAL DEUDORES VARIOS	DEUDAS DUDOSO RECAUDO	PROVISION DEUDAS DUD. RECAUDO	BIENES RECIBIDOS EN PAGO	ACTIVOS FIJOS	OTROS ACTIVOS	TOTAL ACTIVOS
			OBLIGAT.	VOLUNT.	DEL ENCAJE	TOTAL										
LONDRES Y AMERICA DEL SUD	1.04	0.56				1.29	3.29	0.15	0.15				0.71	1.46	8.49	
BOGOTA	1.85	0.16				4.09	17.70	0.30	0.30				2.34	2.92	29.37	
ALEMAN ANTIOQUEÑO	0.78	0.22				1.13	11.14	0.14	0.14				0.87	0.56	14.84	
COLOMBIA	1.60	0.11				3.64	14.97	0.46	0.46				1.87	1.25	23.90	
ESTADO	0.07	0.00				0.01	0.12	0.04	0.04				0.02	0.01	0.27	
NATIONAL CITY BANK OF N.Y.	0.41	0.13				0.75	2.62	0.03	0.03				0.00	0.12	4.05	
ROYAL BANK OF CANADA	1.62	1.93				2.54	4.49	0.11	0.11				0.11	0.68	11.47	
FRANCES E ITALIANO	0.22	0.16				0.12	1.65	0.01	0.01				0.05	0.18	2.40	
NACIONAL DE SABANAS	0.07	0.09				0.09	0.76	0.02	0.02				0.00	0.10	1.14	
DE SAN GIL	0.14	0.00				0.06	0.54	0.02	0.02				0.00	0.04	0.80	
ORIENTE	0.01	0.00				0.02	0.17	0.01	0.01				0.01	0.01	0.23	
COMERCIAL DE BARRANQUILLA	0.10	0.03				0.13	1.35	0.01	0.01				0.06	0.01	1.68	
SALAMINA	0.03	0.00				0.00	0.21	0.02	0.02				0.01	0.05	0.33	
DE BOLIVAR	0.11	0.05				0.10	0.61	0.02	0.02				0.03	0.02	0.93	
ANGLO SOUTH AMERICAN BANK	0.89	0.39				0.71	10.66	0.55	0.55				0.05	1.27	14.52	
NUEVO BANCO DE SONSON	0.03	0.00				0.05	0.73	0.03	0.03				0.02	0.02	0.88	
TOTAL	8.96	3.83				14.75	71.00	1.93	1.93				6.14	8.70	115.31	

FUENTE: Balances de los Bancos publicados por la Superintendencia Bancaria

1/ Incluye oro amonedado y en barras, otras especies y Depósitos en el Banco de la República.

2/ Incluye Corresponsales extranjeros reducidos a n/legal y Contratos de Cambio a plazo

3/ Incluye Inversiones de la Sección de Ahorros (Conversión inmediata y a más de treinta días), Valores diversos y Acciones del Banco de la República.

4/ Incluye Obligaciones descontables y no descontables en el Banco de la República, Préstamos de amortización gradual y Responsabilidad de clientes.

5/ Incluye Depósitos en otros bancos del país, Sucursales y agencias, Cuentas Diferidas y Pérdidas y ganancias.

CUADRO 2
SISTEMA BANCARIO
PASIVOS
MILLONES DE PESOS

DICIEMBRE 1931

ASOCIACION BANCARIA DE COLOMBIA

BANCOS	DEPOSITOS EN CUENTA CORRIENTE	DEPOSITOS A LA VISTA	TOTAL DEPOSITOS EN CUENTA CORRIENTE Y A LA VISTA	DEPOSITOS DE AHORRO	CERTIFICADOS DE DEPOSITO A TERMINO	OTRAS EXIGIBILID. EN M/LEGAL	EXIGIB. EN OTRAS ESP. REDUCID. A M/LEGAL	DEPOSITOS Y ACREEDORES FIDUCIARIOS	BANCO DE LA REPUBLICA			OTROS PASIVOS	TOTAL PASIVOS
									CUPOS	REDESCUENTO	TOTAL		
	1/				2/	3/	4/		5/	6/		7/	
LONDRES Y AMERICA DEL SUD		1.66	1.66	1.16	1.30	0.05	0.73		0.00	0.59	0.59	0.02	5.51
BOGOTA		5.23	5.23	2.43	2.63	0.17	0.71		0.62	5.93	6.55	0.12	17.84
ALEMAN ANTIOQUEÑO		3.13	3.13	0.00	0.87	0.21	1.07		0.05	2.43	2.48	0.08	7.83
COLOMBIA		4.71	4.71	1.90	2.46	0.17	0.71		0.31	5.01	5.32	0.11	15.39
ESTADO		0.12	0.12	0.00	0.02	0.00	0.00		0.00	0.02	0.02	0.00	0.16
NATIONAL CITY BANK OF N.Y.		0.68	0.68	0.69	0.70	0.03	1.31		0.00	0.00	0.00	0.00	3.42
ROYAL BANK OF CANADA		2.84	2.84	1.33	1.95	0.13	1.63		0.00	0.03	0.03	0.05	7.96
FRANCES E ITALIANO		0.54	0.54	0.00	0.02	0.03	0.40		0.06	0.38	0.44	0.01	1.44
NACIONAL DE SABANAS		0.05	0.05	0.00	0.00	0.26	0.17		0.00	0.00	0.00	0.01	0.49
DE SAN GIL		0.21	0.21	0.00	0.09	0.00	0.00		0.00	0.00	0.00	0.00	0.31
ORIENTE		0.03	0.03	0.00	0.03	0.01	0.00		0.00	0.03	0.03	0.00	0.09
COMERCIAL DE BARRANQUILLA		0.34	0.34	0.00	0.05	0.01	0.38		0.13	0.12	0.25	0.01	1.04
SALAMINA		0.05	0.05	0.00	0.01	0.00	0.00		0.00	0.00	0.00	0.00	0.06
DE BOLIVAR		0.10	0.10	0.00	0.01	0.00	0.10		0.00	0.00	0.00	0.00	0.21
ANGLO SOUTH AMERICAN BANK		2.71	2.71	0.45	0.50	0.11	6.63		0.87	0.41	1.28	0.04	11.72
NUEVO BANCO DE SONSON		0.09	0.09	0.00	0.07	0.08	0.00		0.02	0.30	0.32	0.00	0.56
TOTAL		22.47	22.47	7.97	10.71	1.26	13.85		2.04	15.25	17.30	0.46	74.03

FUENTE: Balances de los Bancos publicados por la Superintendencia Bancaria

1/ Incluye Saldos exigibles a la vista y antes de treinta días en m/legal

2/ Incluye Depósitos a Término mayor de treinta días en m/legal

3/ Incluye saldos exigibles a más de treinta días.

4/ Incluye Exigibilidades a la vista y antes de 30 días en m/extranjera, Corresponsales extranjeros y Contratos de Cambio a Plazo.

5/ Incluye Préstamos en el Banco de la República que vencen antes y después de treinta días.

6/ Incluye Descuentos Banco República

7/ Incluye Sucursales y agencias. Abonos diferidos e Intereses

CUADRO 3
SISTEMA BANCARIO
PATRIMONIO
MILLONES DE PESOS

DICIEMBRE 1931

ASOCIACION BANCARIA DE COLOMBIA

B A N C O S	CAPITAL PAGADO	RESERVA LEGAL	RESERVAS EVENTUALES	BONOS CONVERTIBLES EN ACCIONES	SUPERAVIT	OTROS	UTILIDADES		TOTAL PATRIMONIO	TOTAL PASIVOS Y PATRIMONIO
							ACUMULADAS	EJERCICIO		
								1/		
LONDRES Y AMERICA DEL SUD	1.50	0.38	1.10				0.00		2.98	8.49
BOGOTA	5.00	5.40	1.11				0.02		11.53	29.37
ALEMAN ANTIOQUENO	5.00	1.16	0.76				0.09		7.00	14.84
COLOMBIA	6.15	1.50	0.87				0.03		8.54	23.93
ESTADO	0.10	0.00	0.01				0.00		0.11	0.27
NATIONAL CITY BANK OF N.Y	0.58	0.03	0.03				0.00		0.63	4.05
ROYAL BANK OF CANADA	2.00	1.00	0.49				0.02		3.51	11.47
FRANCES E ITALIANO	0.80	0.01	0.15				0.00		0.96	2.40
NACIONAL DE SABANAS	0.50	0.08	0.03				0.04		0.65	1.14
DE SAN GIL	0.25	0.14	0.07				0.03		0.49	0.80
ORIENTE	0.10	0.02	0.01				0.01		0.14	0.23
COMERCIAL DE BARRANQUILLA	0.37	0.19	0.06				0.02		0.64	1.68
SALAMINA	0.16	0.07	0.02				0.02		0.27	0.33
DE BOLIVAR	0.50	0.15	0.04				0.03		0.72	0.93
ANGLO SOUTH AMERICAN BANK	1.74	0.35	0.71				0.00		2.80	14.52
NUEVO BANCO DE SONSON	0.21	0.07	0.01				0.03		0.32	0.88
TOTAL	24.95	10.57	5.47				0.33		41.31	115.34

FUENTE: Balances de los Bancos publicados por la Superintendencia Bancaria

1/ Incluye Pérdidas y Ganancias

1932



CUADRO 1
SISTEMA BANCARIO
ACTIVOS
MILLONES DE PESOS

DICIEMBRE 1932

VER ANEXO

ASOCIACION BANCARIA DE COLOMBIA

B A N C O S	CAJA Y	OTRAS	I N V E R S I O N E S				PRESTAMOS	DEUDORES	DEUDORES	TOTAL	DEUDAS	PROVISION	BIENES	ACTIVOS	OTROS	TOTAL
	DEPOSITOS	ESPECIES					Y	VARIOS	VARIOS	DEUDORES	DUDOSA	DEUDAS DUD.	RECIBIDOS	FIJOS	ACTIVOS	ACTIVOS
	BCO. REP.	REDUCIDAS	OBLIGAT.	VOLUNT.	DEL ENCAJE	TOTAL	DESCUENTOS	M/LEGAL	M/EXTR.	VARIOS	RECAUDO	RECAUDO	EN PAGO			
	1/	2/	3/				4/	5/								6/
LONDRES Y AMERICA DEL SUD	1.74	0.40				1.50	2.44	0.32		0.32				0.60	1.36	8.37
BOGOTA	2.50	0.10				6.88	11.90	0.22		0.22			1.11	1.35	24.05	
ALEMAN ANTIOQUEÑO	1.20	0.15				2.03	8.10	0.35		0.35			0.91	0.47	13.21	
COLOMBIA	1.95	0.04				5.54	10.37	1.13		1.13			1.24	0.13	26.40	
ESTADO	0.03	0.00				0.02	0.13	0.02		0.02			0.02	0.01	0.22	
NATIONAL CITY BANK OF N.Y.	1.39	0.55				0.31	2.22	0.09		0.09			0.00	0.07	4.63	
ROYAL BANK OF CANADA	3.62	1.75				2.24	3.07	0.26		0.26			0.13	1.24	12.31	
FRANCES E ITALIANO	0.50	0.09				0.21	1.40	0.20		0.20			0.06	0.25	2.73	
NACIONAL DE SABANAS	0.08	0.06				0.12	0.77	0.03		0.03			0.00	0.19	1.26	
SAN GIL	0.19	0.00				0.07	0.42	0.02		0.02			0.00	0.05	0.75	
ORIENTE	0.01	0.00				0.02	0.17	0.01		0.01			0.01	0.01	0.23	
COMERCIAL DE BARRANQUILLA	0.15	0.03				0.26	1.14	0.09		0.09			0.08	0.01	1.75	
SALAMINA	0.02	0.00				0.00	0.17	0.02		0.02			0.01	0.09	0.32	
BOLIVAR	0.14	0.05				0.10	0.60	0.03		0.03			0.04	0.03	1.00	
ANGLO SOUTH AMERICAN BANK	0.99	0.27				1.05	8.10	0.50		0.50			0.07	2.09	13.06	
NUEVO DE SONSON	0.02	0.00				0.05	0.55	0.02		0.02			0.01	0.01	0.67	
TOTAL	14.53	3.51				20.41	51.57	3.29		3.29			4.30	7.37	104.98	

FUENTE: Balances de los Bancos publicados por la Superintendencia Bancaria

1/ Incluye Caja en especies computables y no computables y Depósitos en el Banco de la República.

2/ Incluye Corresponsales extranjeros reducidos a m/legal y Contratos de Cambio

3/ Incluye Inversiones de la Sección de Ahorros, Valores diversos y Acciones del Banco de la República.

4/ Incluye Obligaciones descontables y no descontables en el Banco de la República, Obligaciones vencidas, Hipotecas vendidas y Préstamos de amortización gradual.

5/ Incluye Descubierto provisionales (Sobregiros) y Deudores varios.

6/ Incluye Depósitos en otros bancos del país, Cuentas Diferidas y Pérdidas y ganancias.

CUADRO 2
SISTEMA BANCARIO
PASIVOS
MILLONES DE PESOS

DICIEMBRE 1932
VER ANEXO

ASOCIACION BANCARIA DE COLOMBIA

BANCOS	DEPOSITOS	DEPOSITOS	TOTAL	DEPOSITOS	CERTIFICADOS	OTRAS	EXIGIB. EN	DEPOSITOS	BANCO DE LA REPUBLICA			OTROS	TOTAL
	EN CUENTA CORRIENTE	A LA VISTA	DEPOSITOS EN CUENTA CORRIENTE Y A LA VISTA	DE AHORRO	DE DEPOSITO A TERMINO	EXIGIBILIDAD EN M/LEGAL	OTRAS ESP. REDUCID. A M/LEGAL	Y ACREEDORES FIDUCIARIOS	CUPOS	REDESCUENTO	TOTAL	PASIVOS	PASIVOS
	1/			2/	3/	4/		5/	6/		7/		
LONDRES Y AMERICA DEL SUD		2.73	2.73	1.03	1.31	0.02	0.22	0.00	0.00	0.03	0.03	0.02	5.36
BOGOTA		7.56	7.56	2.37	4.84	0.41	0.37	0.02	0.55	0.92	1.46	0.19	17.23
ALEMAN ANTIOQUEÑO		4.68	4.68	0.00	1.05	0.13	0.65	0.05	0.00	0.63	0.63	0.11	7.30
COLOMBIA		6.38	6.38	1.80	4.29	0.45	0.28	0.04	0.61	1.45	2.06	0.20	15.50
ESTADO		0.08	0.08	0.00	0.01	0.00	0.00	0.00	0.00	0.02	0.02	0.00	0.11
NATIONAL CITY BANK OF N.Y.		1.30	1.30	0.17	0.16	1.31	0.98	0.00	0.00	0.00	0.00	0.02	3.94
ROYAL BANK OF CANADA		5.18	5.18	1.18	1.31	0.00	1.01	0.00	0.00	0.00	0.00	0.04	8.72
FRANCES E ITALIANO		1.18	1.18	0.00	0.20	0.03	0.29	0.00	0.00	0.00	0.00	0.02	1.71
NACIONAL DE SABANAS		0.10	0.10	0.00	0.00	0.00	0.44	0.00	0.00	0.00	0.00	0.00	0.55
SAN GIL		0.29	0.29	0.00	0.02	0.00	0.00	0.00	0.00	0.00	0.00	0.00	0.31
ORIENTE		0.01	0.01	0.00	0.02	0.01	0.00	0.00	0.01	0.03	0.04	0.00	0.09
COMERCIAL DE BARRANQUILLA		0.53	0.53	0.00	0.09	0.01	0.27	0.00	0.12	0.08	0.20	0.01	1.12
SALAMINA		0.04	0.04	0.00	0.01	0.00	0.00	0.00	0.00	0.00	0.00	0.00	0.05
HOLIVAR		0.15	0.15	0.00	0.03	0.00	0.07	0.00	0.00	0.00	0.00	0.00	0.25
ANGLO SOUTH AMERICAN BANK		2.35	2.35	0.42	0.37	0.11	5.31	0.00	0.59	0.35	0.94	0.11	9.62
NUEVO DE SONSON		0.05	0.05	0.00	0.02	0.06	0.00	0.00	0.14	0.14	0.28	0.01	0.43
TOTAL		32.61	32.61	6.98	13.74	2.55	9.89	0.11	2.01	3.67	5.68	0.74	72.29

FUENTE: Balances de los Bancos publicados por la Superintendencia Bancaria

1/ Incluye Saldos exigibles a la vista y antes de treinta días en m/legal

2/ Incluye Depósitos a Término mayor de treinta días en m/legal

3/ Incluye saldos exigibles a más de treinta días.

4/ Incluye Exigibilidades a la vista y antes de treinta días, Corresponsales extranjeros, Depósitos a Término en otras especies reducidas a m/legal y Contratos de Cambio.

5/ Incluye Préstamos en el Banco de la República.

6/ Incluye Descuentos Banco República

7/ Incluye Sucursales y agencias, Abonos diferidos e Intereses

6/ Incluye Descuentos Banco República

7/ Incluye Sucursales y Agencias e Intereses.

CUADRO 3
SISTEMA BANCARIO
PATRIMONIO
MILLONES DE PESOS

DICIEMBRE 1932

VER ANEXO

ASOCIACION BANCARIA DE COLOMBIA

B A N C O S	CAPITAL PAGADO	RESERVA LEGAL	RESERVAS EVENTUALES	BONOS	SUPERAVIT	OTROS	UTILIDADES		TOTAL PATRIMONIO	TOTAL
				CONVERTIBLES EN ACCIONES			ACUMULADAS	EJERCICIO		PASIVOS Y PATRIMONIO
										1/
LONDRES Y AMERICA DEL SUD	1.50	0.38	1.14				0.00		3.01	8.37
BOGOTA	5.00	1.59	0.12				0.11		6.81	24.05
ALEMAN ANTIOQUEÑO	4.00	0.89	0.93				0.09		5.91	13.21
COLOMBIA	3.69	0.51	0.50				0.20		4.90	20.40
ESTADO	0.10	0.00	0.01				0.00		0.11	0.22
NATIONAL CITY BANK OF N.Y.	0.54	0.06	0.09				0.00		0.69	4.63
ROYAL BANK OF CANADA	2.00	1.00	0.56				0.03		3.59	12.31
FRANCES E ITALIANO	0.80	0.01	0.20				0.01		1.02	2.73
NACIONAL DE SABANAS	0.50	0.09	0.09				0.04		0.72	1.26
SAN GIL	0.25	0.13	0.05				0.01		0.44	0.75
ORIENTE	0.10	0.02	0.02				0.00		0.14	0.23
COMERCIAL DE BARRANQUILLA	0.37	0.08	0.16				0.02		0.63	1.75
SALAMINA	0.16	0.07	0.04				0.01		0.28	0.32
BOLIVAR	0.50	0.16	0.08				0.02		0.76	1.01
ANGLO SOUTH AMERICAN BANK	1.74	0.35	1.36				0.00		3.45	13.06
NUEVO DE SONSON	0.18	0.04	0.01				0.01		0.24	0.67
TOTAL	21.42	5.37	5.36				0.55		32.71	104.99

FUENTE: Balances de los Bancos publicados por la Superintendencia Bancaria

1/ Incluye Pérdidas y Ganancias

1933



CUADRO I
SISTEMA BANCARIO
ACTIVOS
MILLONES DE PESOS

DICIEMBRE 1933

ASOCIACION BANCARIA DE COLOMBIA

BANCOS	CAJA Y DEPOSITOS BCO. REP.	OTRAS ESPECIES REDUCIDAS A M/LEGAL	I N V E R S I O N E S				PRESTAMOS Y DESCUENTOS	DEUDORES VARIOS M/LEGAL	DEUDORES VARIOS M/EXTR.	TOTAL DEUDORES VARIOS	DEUDAS DUDOSO RECAUDO	PROVISION DEUDAS DUD. RECAUDO	BIENES RECIBIDOS EN PAGO	ACTIVOS FIJOS	OTROS ACTIVOS	TOTAL ACTIVOS
			OBLIGAT.	VOLUNT.	DEL ENCAJE	TOTAL										
	1/	2/				3/	4/								5/	
LONDRES Y AMERICA DEL SUD	1.36	0.38				1.14	3.04	0.11		0.11			0.53	1.51	8.07	
BOGOTA	2.79	0.37				9.31	10.42	0.53		0.53			1.15	0.85	25.44	
ALEMAN ANTIOQUEÑO	1.22	0.21				1.79	7.16	0.36		0.36			1.40	0.42	12.56	
COLOMBIA	2.04	0.08				9.18	7.23	1.17		1.17			1.54	0.14	21.39	
ESTADO	0.02	0.00				0.04	0.12	0.00		0.00			0.01	0.00	0.20	
NATIONAL CITY BANK OF N.Y.	1.35	1.66				0.15	2.24	0.12		0.12			0.02	0.04	5.58	
ROYAL BANK OF CANADA	3.79	1.95				2.65	3.48	0.22		0.22			0.14	0.97	13.10	
FRANCES E ITALIANO	0.53	0.15				0.38	1.65	0.05		0.05			0.07	0.21	3.04	
NACIONAL DE SABANAS	0.06	0.07				0.17	0.90	0.04		0.04			0.01	0.23	1.47	
DE SAN GIL	0.10	0.00				0.08	0.32	0.02		0.02			0.00	0.13	0.65	
ORIENTE	0.02	0.00				0.02	0.15	0.00		0.00			0.02	0.01	0.23	
COMERCIAL DE BARRANQUILLA	0.17	0.03				0.55	0.65	0.03		0.03			0.09	0.00	1.52	
SALAMINA	0.03	0.00				0.00	0.16	0.03		0.03			0.02	0.10	0.34	
DE BOLIVAR	0.16	0.05				0.15	0.51	0.02		0.02			0.16	0.03	1.08	
ANGLO SOUTH AMERICAN BANK	1.22	0.45				1.22	6.74	0.28		0.28			0.13	2.96	13.01	
NUÉVO BANCO DE SONSON	0.01	0.00				0.07	0.36	0.00		0.00			0.06	0.01	0.51	
TOTAL	14.78	5.40				26.90	45.14	2.98		2.98			5.34	7.63	108.18	

FUENTE: Balances de los Bancos publicados por la Superintendencia Bancaria

1/ Incluye oro anonedado y en barras, otras especies y Depósitos en el Banco de la República.

2/ Incluye Corresponsales extranjeros reducidos a m/legal y Contratos de Cambio a plazo

3/ Incluye Inversiones de la Sección de Ahorros (Conversión inmediata), Valores diversos y Acciones del Banco de la República.

4/ Incluye Obligaciones descontables y no descontables en el Banco de la República, Préstamos de amortización gradual y Responsabilidad de clientes.

5/ Incluye Depósitos en otros bancos del país, Sucursales y agencias, Cuentas Diferidas y Pérdidas y ganancias.

DICIEMBRE 1933

CUADRO 2
SISTEMA BANCARIO
PASIVOS
MILLONES DE PESOS

ASOCIACION BANCARIA DE COLOMBIA

BANCOS	DEPOSITOS	DEPOSITOS	TOTAL	DEPOSITOS	CERTIFICADOS	OTRAS	EXIGIB. EN	DEPOSITOS	BANCO DE LA REPUBLICA			OTROS	TOTAL
	EN CUENTA CORRIENTE	A LA VISTA	DEPOSITOS EN CUENTA CORRIENTE Y A LA VISTA	DE AHORRO	DE DEPOSITO A TERMINO	EXIGIBILID. EN M/LEGAL	OTRAS ESP. REDUCID. A M/LEGAL	Y ACREEDORES FIDUCIARIOS	CUPOS	REDESCUENTO	TOTAL	PASIVOS	PASIVOS
	1/				2/	3/	4/		5/	6/		7/	
LONDRES Y AMERICA DEL SUD		2.73	2.73	0.30	1.53	0.04	0.13		0.00	0.00	0.00	0.01	4.73
BOGOTA		9.33	9.33	2.16	4.09	1.27	0.44		0.35	0.60	0.95	0.10	18.33
ALEMAN ANTIOQUEÑO		4.71	4.71	0.00	1.17	0.34	0.44		0.00	1.04	1.04	0.03	7.72
COLOMBIA		7.17	7.17	2.02	4.03	0.72	0.19		0.40	1.60	2.00	0.22	16.34
ESTADO		0.07	0.07	0.00	0.01	0.00	0.00		0.00	0.01	0.01	0.00	0.08
NATIONAL CITY BANK OF N.Y.		1.62	1.62	0.00	0.21	1.57	0.80		0.00	0.00	0.00	0.04	4.23
ROYAL BANK OF CANADA		6.60	6.60	0.97	0.50	0.05	0.79		0.00	0.00	0.00	0.10	9.01
FRANCES E ITALIANO		1.46	1.46	0.00	0.16	0.05	0.27		0.00	0.03	0.03	0.01	1.97
NACIONAL DE SABANAS		0.12	0.12	0.00	0.00	0.00	0.39		0.00	0.00	0.00	0.00	0.52
DE SAN GIL		0.24	0.24	0.00	0.02	0.00	0.00		0.00	0.00	0.00	0.00	0.26
ORIENTE		0.02	0.02	0.00	0.02	0.01	0.00		0.01	0.03	0.04	0.00	0.09
COMERCIAL DE BARRANQUILLA		0.69	0.69	0.00	0.05	0.01	0.07		0.10	0.04	0.14	0.00	0.96
SALAMINA		0.05	0.05	0.00	0.01	0.00	0.00		0.00	0.00	0.00	0.00	0.06
DE BOLIVAR		0.21	0.21	0.00	0.03	0.00	0.05		0.00	0.00	0.00	0.00	0.30
ANGLO SOUTH AMERICAN BANK		2.83	2.83	0.45	0.77	0.28	4.94		0.00	0.00	0.00	0.16	9.38
NUEVO BANCO DE SONSON		0.01	0.01	0.00	0.00	0.08	0.00		0.24	0.00	0.24	0.00	0.32
TOTAL		37.85	37.85	5.90	12.58	4.40	8.50		1.10	3.33	4.44	0.63	74.30

FUENTE: Balances de los Bancos publicados por la Superintendencia Bancaria

1/ Incluye Saldos exigibles a la vista y antes de treinta días en m/legal

2/ Incluye Depósitos a Término mayor de treinta días en m/legal

3/ Incluye saldos exigibles a más de treinta días.

4/ Incluye Exigibilidades a la vista y antes de 30 días en m/extranjera, Corresponsales extranjeros y Contratos de Cambio a Plazo.

5/ Incluye Préstamos en el Banco de la República que vencen antes y después de treinta días.

6/ Incluye Descuentos Banco República

7/ Incluye Sucursales y agencias, Abonos diferidos e Intereses

CUADRO 3
SISTEMA BANCARIO
PATRIMONIO
MILLONES DE PESOS

DICIEMBRE 1933

ASOCIACION BANCARIA DE COLOMBIA

B A N C O S	CAPITAL PAGADO	RESERVA LEGAL	RESERVAS EVENTUALES	BONOS CONVERTIBLES EN ACCIONES	SUPERAVIT	OTROS	UTILIDADES		TOTAL PATRIMONIO	TOTAL PASIVOS Y PATRIMONIO
							ACUMULADAS	EJERCICIO		
								1/		
LONDRES Y AMERICA DEL SUD	1.50	0.38	1.16					0.04	3.07	7.80
BOGOTÁ	5.00	1.74	0.08					0.28	7.11	25.44
ALEMAN ANTIOQUEÑO	3.00	0.64	1.04					0.17	4.85	12.58
COLOMBIA	3.69	0.74	0.31					0.30	5.04	21.39
ESTADO	0.10	0.00	0.01					0.00	0.12	0.20
NATIONAL CITY BANK OF N.Y	0.50	0.10	0.75					0.00	1.35	5.58
ROYAL BANK OF CANADA	2.00	1.00	1.03					0.06	4.09	13.10
FRANCES E ITALIANO	0.80	0.01	0.19					0.07	1.07	3.04
NACIONAL DE SABANAS	0.50	0.09	0.32					0.04	0.95	1.47
DE SAN GIL	0.25	0.11	0.03					0.01	0.39	0.65
ORIENTE	0.10	0.02	0.02					0.00	0.14	0.23
COMERCIAL DE BARRANQUILLA	0.37	0.08	0.09					0.01	0.56	1.52
SALAMINA	0.16	0.07	0.04					0.01	0.28	0.33
DE BOLIVAR	0.50	0.16	0.09					0.03	0.78	1.08
ANGLO SOUTH AMERICAN BANK	1.74	0.35	1.58					0.00	3.67	13.05
NUEVO BANCO DE SONSON	0.15	0.02	0.02					0.00	0.19	0.51
TOTAL	20.35	5.52	6.76					1.02	33.66	107.96

FUENTE: Balances de los Bancos publicados por la Superintendencia Bancaria

1/ Incluye Pérdidas y Ganancias

1934



CUADRO 1
SISTEMA BANCARIO
ACTIVOS
MILLONES DE PESOS

DICIEMBRE 1934

ASOCIACION BANCARIA DE COLOMBIA

BANCOS	CAJA Y		I N V E R S I O N E S				PRESTAMOS	DEUDORES	DEUDORES	TOTAL	DEUDAS	PROVISION	BIENES	ACTIVOS	OTROS	TOTAL
	DEPOSITOS	OTRAS	OBLIGAT.	VOLUNT.	DEL ENCAJE	TOTAL	Y	VARIOS	VARIOS	DEUDORES	RECAUDO	DEUDAS DUD.	RECIBIDOS	FIJOS	ACTIVOS	ACTIVOS
	BCO. REP.	ESPECIES					DESCUENTOS	M/LEGAL	M/EXTR.	VARIOS		RECAUDO	EN PAGO			
	1/	2/				3/	4/									5/
LONDRES Y AMERICA DEL SUD	1.66	0.32				0.86	2.67	0.06		0.06				0.42	0.62	6.61
BOGOTA	2.14	0.22				10.00	10.82	0.21		0.21				1.59	2.04	27.01
ALEMAN ANTIOQUEÑO	1.72	0.09				2.11	8.02	0.13		0.13				1.98	0.86	14.92
COLOMBIA	2.86	0.05				10.58	5.24	0.29		0.29				1.75	0.34	21.12
ESTADO	0.08	0.00				0.05	0.16	0.00		0.00				0.02	0.01	0.30
NATIONAL CITY BANK OF N.Y.	1.14	1.95				0.19	1.56	0.04		0.04				0.05	0.08	5.03
ROYAL BANK OF CANADA	3.98	2.17				2.42	4.77	0.15		0.15				0.13	1.48	15.10
FRANCES E ITALIANO	0.54	0.05				0.56	1.75	0.07		0.07				0.09	0.33	3.40
NACIONAL DE SABANAS	0.17	0.05				0.25	0.50	0.03		0.03				0.01	0.21	1.23
DE SAN GIL	0.12	0.00				0.12	0.28	0.01		0.01				0.03	0.26	0.82
ORIENTE	0.01	0.00				0.02	0.10	0.00		0.00				0.02	0.01	0.17
COMERCIAL DE BARRANQUILLA	0.16	0.02				0.48	0.90	0.03		0.03				0.05	0.01	1.63
SALAMINA	0.03	0.00				0.00	0.16	0.01		0.01				0.02	0.11	0.33
DE BOLIVAR	0.15	0.07				0.15	0.54	0.02		0.02				0.19	0.04	1.14
ANGLO SOUTH AMERICAN BANK	2.55	0.25				1.65	5.68	0.21		0.21				0.21	2.24	12.80
NUEVO BANCO DE SONSON	0.02	0.00				0.06	0.26	0.01		0.01				0.07	0.02	0.43
TOTAL	17.33	5.25				29.49	43.41	1.27		1.27				6.61	8.67	112.04

FUENTE: Balances de los Bancos publicados por la Superintendencia Bancaria

1/ Incluye oro amonedado y en barras, otras especies y Depósitos en el Banco de la República.

2/ Incluye Corresponsales extranjeros reducidos a m/legal y Contratos de Cambio a plazo

3/ Incluye Inversiones de la Sección de Ahorros (Conversión inmediata), Valores diversos y Acciones del Banco de la República.

4/ Incluye Obligaciones descontables y no descontables en el Banco de la República, Préstamos de amortización gradual y Responsabilidad de clientes.

5/ Incluye Depósitos en otros bancos del país, Sucursales y agencias, Cuentas Diferidas y Pérdidas y ganancias.

CUADRO 2
SISTEMA BANCARIO
PASIVOS
MILLONES DE PESOS

DICIEMBRE 1934

BANCOS	DEPOSITOS	DEPOSITOS	TOTAL	DEPOSITOS	CERTIFICADOS	OTRAS	EXIGIB. EN	DEPOSITOS	BANCO DE LA REPUBLICA			OTROS	TOTAL
	EN CUENTA CORRIENTE	A LA VISTA	DEPOSITOS EN CUENTA CORRIENTE Y A LA VISTA	DE AHORRO	DE DEPOSITO A TERMINO	EXIGIBILID. EN M/LEGAL	REDCID. A M/LEGAL	Y ACREEDORES FIDUCIARIOS	CUPOS	REDESCUENTO	TOTAL	PASIVOS	PASIVOS
		1/			2/	3/	4/		5/	6/		7/	
LONDRES Y AMERICA DEL SUD		2.94	2.94	0.00	1.41	0.04	0.12		0.00	0.00	0.00	0.20	4.71
BOGOTA		10.04	10.04	0.12	2.99	0.13	0.37		2.92	1.14	4.06	1.67	19.37
ALEMAN ANTIOQUEÑO		6.80	6.80	0.00	1.06	0.17	0.31		0.23	0.78	1.01	0.51	9.86
COLOMBIA		9.63	9.63	3.36	1.74	0.18	0.19		0.60	0.40	1.00	0.09	16.18
ESTADO		0.16	0.16	0.00	0.02	0.00	0.00		0.00	0.00	0.00	0.00	0.19
NATIONAL CITY BANK OF N.Y.		2.04	2.04	0.00	0.33	0.77	0.79		0.00	0.00	0.00	0.01	3.94
ROYAL BANK OF CANADA		7.75	7.75	1.18	0.49	0.09	1.01		0.04	0.00	0.04	0.53	11.09
FRANCES E ITALIANO		1.38	1.38	0.00	0.11	0.07	0.40		0.10	0.00	0.10	0.30	2.35
NACIONAL DE SABANAS		0.25	0.25	0.00	0.01	0.00	0.21		0.00	0.00	0.00	0.00	0.47
DE SAN GIL		0.39	0.39	0.00	0.00	0.00	0.00		0.00	0.00	0.00	0.01	0.40
ORIENTE		0.02	0.02	0.00	0.02	0.00	0.00		0.00	0.01	0.01	0.00	0.04
COMERCIAL DE BARRANQUILLA		0.76	0.76	0.00	0.06	0.00	0.04		0.03	0.18	0.21	0.00	1.08
SALAMINA		0.05	0.05	0.00	0.00	0.00	0.00		0.00	0.00	0.00	0.00	0.05
DE BOLIVAR		0.25	0.25	0.00	0.03	0.00	0.05		0.00	0.00	0.00	0.01	0.34
ANGLO SOUTH AMERICAN BANK		3.77	3.77	0.00	0.86	0.02	4.26		0.00	0.00	0.00	0.10	9.01
NUEVO BANCO DE SONSON		0.02	0.02	0.00	0.00	0.06	0.00		0.14	0.00	0.14	0.00	0.22
TOTAL		46.25	46.25	4.67	9.14	1.54	7.76		4.05	2.50	6.56	3.42	79.33

FUENTE: Balances de los Bancos publicados por la Superintendencia Bancaria

1/ Incluye Saldos exigibles a la vista y antes de treinta días en m/legal

2/ Incluye Depósitos a Término mayor de treinta días en m/legal

3/ Incluye saldos exigibles a más de treinta días.

4/ Incluye Exigibilidades a la vista y antes de 30 días en m/extranjera, Corresponsales extranjeros y Contratos de Cambio a Plazo.

5/ Incluye Préstamos en el Banco de la República que vencen antes y después de treinta días.

6/ Incluye Descuentos Banco República

7/ Incluye Sucursales y agencias, Abonos diferidos e Intereses

DICIEMBRE 1934

CUADRO 3
SISTEMA BANCARIO
PATRIMONIO
MILLONES DE PESOS

ASOCIACION BANCARIA DE COLOMBIA

B A N C O S	CAPITAL PAGADO	RESERVA LEGAL	RESERVAS EVENTUALES	BONOS CONVERTIBLES EN ACCIONES	SUPERAVIT	OTROS	UTILIDADES		TOTAL PATRIMONIO	TOTAL PASIVOS Y PATRIMONIO
							ACUMULADAS	EJERCICIO		
								1/		
LONDRES Y AMERICA DEL SUD	1.50	0.38	0.03					0.04	1.95	6.66
BOGOTÁ	5.00	1.99	0.29					0.36	7.64	27.01
ALEMAN ANTIOQUEÑO	3.00	0.73	1.05					0.20	4.98	14.84
COLOMBIA	3.69	0.89	0.12					0.24	4.94	21.12
ESTADO	0.10	0.01	0.01					0.00	0.12	0.30
NATIONAL CITY BANK OF N.Y.	0.50	0.10	0.32					0.17	1.09	5.03
ROYAL BANK OF CANADA	2.00	1.00	0.98					0.03	4.01	15.10
FRANCES E ITALIANO	0.80	0.02	0.13					0.09	1.04	3.40
NACIONAL DE SABANAS	0.50	0.14	0.07					0.04	0.75	1.23
DE SAN GIL	0.25	0.12	0.04					0.02	0.43	0.83
ORIENTE	0.10	0.02	0.01					0.00	0.13	0.17
COMERCIAL DE BARRANQUILLA	0.37	0.08	0.08					0.03	0.55	1.63
SALAMINA	0.16	0.07	0.04					0.01	0.28	0.33
DE BOLIVAR	0.50	0.17	0.11					0.02	0.80	1.14
ANGLO SOUTH AMERICAN BANK	1.74	0.35	1.70					0.00	3.78	12.80
NUEVO BANCO DE SONSON	0.15	0.02	0.03					0.00	0.20	0.43
TOTAL	20.35	6.09	4.99					1.25	32.68	112.02

FUENTE: Balances de los Bancos publicados por la Superintendencia Bancaria

1/ Incluye Pérdidas y Ganancias

1935



CUADRO 1
SISTEMA BANCARIO
ACTIVOS
MILLONES DE PESOS

DICIEMBRE 1935

BANCOS	ASOCIACION BANCARIA DE COLOMBIA																	
	CAJA Y DEPOSITOS		OTRAS ESPECIES			I N V E R S I O N E S			PRESTAMOS Y	DEUDORES VARIOS	DEUDORES VARIOS	TOTAL DEUDORES	DEUDAS DUDOSO	PROVISION DEUDAS DUD.	BIENES RECIBIDOS EN PAGO	ACTIVOS FIJOS	OTROS ACTIVOS	TOTAL ACTIVOS
	ROG. REP.	REDUCIDAS A M/LEGAL	OBLIGAT.	VOLUNT.	DEL ENCAJE	TOTAL	DESCUENTOS	M/LEGAL	N/EXTR.	VARIOS	RECAUDO	RECAUDO	EN PAGO					
	1/	2/				3/	4/										5/	
LONDRES Y AMERICA DEL SUD	1.48	0.32				0.25	3.53	0.00		0.00					0.43	0.55	6.57	
BOGOTA	2.55	1.85				1.05	11.18	0.22		0.22					2.17	7.80	26.82	
ALEMAN ANTIOQUEÑO	2.64	1.06				0.41	9.23	0.18		0.18					2.27	1.44	17.23	
COLOMBIA	3.60	1.16				0.69	7.26	0.26		0.26					1.69	9.04	23.69	
ESTADO	0.03	0.00				0.01	0.20	0.00		0.00					0.02	0.03	0.30	
NATIONAL CITY BANK OF N.Y.	0.66	3.76				0.07	0.93	0.02		0.02					0.06	0.12	5.62	
ROYAL BANK OF CANADA	3.53	1.45				0.26	5.60	0.14		0.14					0.11	2.35	13.45	
FRANCES E ITALIANO	0.75	0.45				0.12	2.18	0.14		0.14					0.07	0.38	4.10	
NACIONAL DE SABANAS	0.12	0.07				0.08	0.56	0.03		0.03					0.00	0.30	1.16	
DE SAN GIL	0.14	0.00				0.05	0.24	0.00		0.00					0.02	0.38	0.82	
ORIENTE	0.01	0.00				0.01	0.11	0.00		0.00					0.03	0.02	0.17	
COMERCIAL DE BARRANQUILLA	0.20	0.02				0.07	1.04	0.05		0.05					0.06	0.36	1.80	
SALAMINA	0.04	0.00				0.02	0.22	0.01		0.01					0.02	0.07	0.38	
DE BOLIVAR	0.13	0.18				0.07	0.51	0.02		0.02					0.15	0.12	1.18	
ANGLO SOUTH AMERICAN BANK	1.78	0.40				0.26	6.04	0.09		0.09					0.20	2.00	10.77	
NUOVO BANCO DE SONSON	0.01	0.00				0.00	0.16	0.01		0.01					0.07	0.04	0.29	
TOTAL	17.68	10.73				3.42	48.99	1.18		1.18					7.37	25.00	114.37	

FUENTE: Balances de los Bancos publicados por la Superintendencia Bancaria

1/ Incluye oro amonedado y en barras, otras especies y Depósitos en el Banco de la República.

2/ Incluye Corresponsales extranjeros reducidos a m/legal y Contratos de Cambio a plazo

3/ Incluye Acciones del Banco de la República.

4/ Incluye Obligaciones descontables y no descontables en el Banco de la República, Préstamos de amortización gradual y Responsabilidad de clientes.

5/ Incluye Depósitos en otros bancos del país, Valores diversos, Sucursales y agencias, Cuentas diferidas y Pérdidas y ganancias.

CUADRO 2
SISTEMA BANCARIO
PASIVOS
MILLONES DE PESOS

DICIEMBRE 1935

ASOCIACION BANCARIA DE COLOMBIA

BANCOS	DEPOSITOS	DEPOSITOS	TOTAL	DEPOSITOS	CERTIFICADOS	OTRAS	EXIGIB. EN	DEPOSITOS	BANCO DE LA REPUBLICA			OTROS	TOTAL
	EN CUENTA CORRIENTE	A LA VISTA	DEPOSITOS EN CUENTA CORRIENTE Y A LA VISTA	DE AHORRO	DE DEPOSITO A TERMINO	EXIGIBILID. EN M/LEGAL	OTRAS ESP. REDUCID. A M/LEGAL	Y ACREEDORES FIDUCIARIOS	CUPOS	REDESCUENTO	TOTAL	PASIVOS	PASIVOS
	1/				2/	3/	4/		5/	6/		7/	
LONDRES Y AMERICA DEL SUD		3.15	3.15	0.00	1.13	0.04	0.43		0.00	0.03	0.03	0.16	4.93
BOGOTA		11.34	11.34	0.04	3.44	0.11	2.67		0.60	0.74	1.34	0.24	19.18
ALEMAN ANTIOQUEÑO		8.48	8.48	0.00	1.38	0.29	1.75		0.00	0.00	0.00	0.07	11.98
COLOMBIA		9.27	9.27	3.80	2.81	0.17	1.45		0.45	0.32	0.77	0.11	18.39
ESTADO		0.12	0.12	0.00	0.05	0.00	0.00		0.00	0.01	0.01	0.00	0.18
NATIONAL CITY BANK OF N.Y.		1.34	1.34	0.00	0.47	0.00	1.81		0.00	0.00	0.00	0.92	4.55
ROYAL BANK OF CANADA		6.12	6.12	1.22	0.99	0.16	2.39		0.00	0.03	0.03	0.06	10.97
FRANCES E ITALIANO		1.67	1.67	0.00	0.46	0.07	0.93		0.00	0.00	0.00	0.03	3.16
NACIONAL DE SABANAS		0.40	0.40	0.00	0.00	0.03	0.00		0.04	0.00	0.04	0.00	0.48
DE SAN GIL		0.37	0.37	0.00	0.00	0.00	0.00		0.00	0.00	0.00	0.00	0.38
ORIENTE		0.02	0.02	0.00	0.02	0.00	0.00		0.00	0.01	0.01	0.00	0.04
COMERCIAL DE BARRANQUILLA		0.88	0.88	0.00	0.28	0.03	0.00		0.00	0.05	0.05	0.01	1.25
SALAMINA		0.09	0.09	0.00	0.01	0.00	0.00		0.00	0.00	0.00	0.00	0.10
DE BOLIVAR		0.23	0.23	0.00	0.01	0.04	0.15		0.00	0.00	0.00	0.00	0.44
ANGLO SOUTH AMERICAN BANK		2.79	2.79	0.00	0.58	0.04	0.99		0.00	0.00	0.00	3.40	7.80
NUEVO BANCO DE SONSON		0.00	0.00	0.00	0.00	0.02	0.00		0.00	0.00	0.00	0.03	0.05
TOTAL		46.30	46.30	5.05	11.63	1.01	12.59		1.09	1.17	2.26	5.05	83.88

FUENTE: Balances de los Bancos publicados por la Superintendencia Bancaria

1/ Incluye Saldos exigibles a la vista y antes de treinta días en m/legal

2/ Incluye Depósitos a Término mayor de treinta días en m/legal

3/ Incluye saldos exigibles a más de treinta días.

4/ Incluye Exigibilidades a la vista y antes de 30 días en m/extranjera, Corresponsales extranjeros y Contratos de Cambio a Plazo.

5/ Incluye Préstamos en el Banco de la República que vencen antes y después de treinta días.

6/ Incluye Descuentos Banco República

7/ Incluye Sucursales y agencias, Abonos diferidos e Intereses

CUADRO 3
SISTEMA BANCARIO
PATRIMONIO
MILLONES DE PESOS

DICIEMBRE 1935

ASOCIACION BANCARIA DE COLOMBIA

B A N C O S	CAPITAL PAGADO	RESERVA LEGAL	RESERVAS EVENTUALES	BONOS CONVERTIBLES EN ACCIONES	SUPERAVIT	OTROS	UTILIDADES		TOTAL PATRIMONIO	TOTAL PASIVOS Y PATRIMONIO
							ACUMULADAS	EJERCICIO		
								1/		
LONDRES Y AMERICA DEL SUD	1.25	0.37	0.00					0.03	1.64	6.57
BOGOTA	5.00	2.09	0.17					0.38	7.64	26.82
ALEMAN ANTIOQUEÑO	3.00	0.84	1.20					0.22	5.26	17.23
COLOMBIA	3.69	0.98	0.29					0.34	5.30	23.69
ESTADO	0.10	0.01	0.01					0.00	0.12	0.30
NATIONAL CITY BANK OF N.Y	0.50	0.10	0.46					0.00	1.06	5.62
ROYAL BANK OF CANADA	1.00	1.00	0.44					0.04	2.48	13.45
FRANCES E ITALIANO	0.80	0.03	0.08					0.04	0.95	4.11
NACIONAL DE SABANAS	0.50	0.14	0.05					0.03	0.72	1.20
DE SAN GIL	0.25	0.13	0.04					0.02	0.44	0.82
ORIENTE	0.10	0.02	0.01					0.00	0.13	0.17
COMERCIAL DE BARRANQUILLA	0.37	0.08	0.07					0.03	0.55	1.80
SALAMINA	0.16	0.07	0.05					0.00	0.28	0.38
DE BOLIVAR	0.50	0.17	0.05					0.02	0.74	1.18
ANGLO SOUTH AMERICAN BANK	1.74	0.35	0.89					0.00	2.97	10.77
NUEVO BANCO DE SONSON	0.15	0.02	0.04					0.00	0.21	0.26
TOTAL	19.10	6.41	3.83					1.15	30.50	114.38

FUENTE: Balances de los Bancos publicados por la Superintendencia Bancaria

1/ Incluye Pérdidas y Ganancias

1936



DICIEMBRE 1936

CUADRO 1
SISTEMA BANCARIO
ACTIVOS
MILLONES DE PESOS

ASOCIACION BANCARIA DE COLOMBIA

BANCOS	CAJA Y DEPOSITOS BOG. REP.	OTRAS ESPECIES REDUCIDAS A M/LEGAL	I N V E R S I O N E S				PRESTAMOS Y DESCUENTOS	DEUDORES VARIOS M/LEGAL	DEUDORES VARIOS M/EXTR.	TOTAL DEUDORES VARIOS	DEUDAS DUBIOSO RECAUDO	PROVISION DEUDAS DUD. RECAUDO	BIENES RECIBIDOS EN PAGO	ACTIVOS FIJOS	OTROS ACTIVOS	TOTAL ACTIVOS
			OBLIGAT.	VOLUNT.	DEL ENCAJE	TOTAL										
			1/	2/	3/	4/										
LONDRES Y AMERICA DEL SUR	2.59	1.59				1.59	6.04	3.43	3.43				0.25	0.70	16.19	
BOGOTA	2.88	3.32				8.95	14.92	1.06	1.06				0.97	0.33	32.44	
COMERCIAL ANTIOQUEÑO	3.47	2.72				2.26	12.09	0.86	0.86				0.81	0.64	22.84	
COLOMBIA	3.95	0.63				10.41	8.59	0.25	0.25				0.85	0.70	25.38	
ESTADO	0.05	0.00				0.03	0.26	0.00	0.00				0.02	0.01	0.37	
NATIONAL CITY BANK OF N.Y.	0.60	7.93				0.11	3.01	0.39	0.39				0.00	0.09	12.12	
ROYAL BANK OF CANADA	2.95	1.39				2.05	8.18	0.66	0.66				0.06	0.50	15.78	
FRANCES E ITALIANO	1.02	1.51				0.46	2.76	0.26	0.26				0.05	0.10	6.15	
NACIONAL DE SABANAS	0.13	0.02				0.17	0.62	0.01	0.01				0.00	0.16	1.11	
DE SAN GIL	0.13	0.00				0.17	0.36	0.00	0.00				0.01	0.14	0.81	
ORIENTE	0.01	0.00				0.04	0.11	0.00	0.00				0.01	0.01	0.18	
COMERCIAL DE BARRANQUILLA	0.28	0.02				0.42	1.28	0.05	0.05				0.04	0.01	2.10	
DE SALAMINA	0.04	0.00				0.05	0.28	0.00	0.00				0.01	0.05	0.42	
DE BOLIVAR	0.17	0.13				0.22	0.67	0.01	0.01				0.03	0.05	1.26	
TOTAL SISTEMA	18.26	19.26				26.91	59.17	6.97	6.97				3.10	3.49	137.16	

FUENTE: Balances de los Bancos publicados por la Superintendencia Bancaria

1/ Incluye Corresponsales extranjeros reducidos a m/legal y Contratos de Cambio.

2/ Incluye Inversiones de la Sección de Ahorros de Conversión inmediata y a más de noventa días, Inversiones y Acciones del Banco de la República.

3/ Incluye Obligaciones descontadas, descontables y no descontables en el Banco de la República, Préstamos de amortización gradual (Hipotecarios e Industriales).

4/ Incluye Depósitos en otros bancos del país, Sucursales y agencias, Cuentas Diferidas y Pérdidas y ganancias.

NOTAS: - El Banco de Londres y América del Sur asume Activo y Pasivo con todas las responsabilidades anexas del Anelo South American Bank.

NOTA: SE PRESENTAN LAS CIFRAS FINANCIERAS DEL BANCO ALEMAN ANTIOQUEÑO BAJO EL NOMBRE DE BANCO COMERCIAL ANTIOQUEÑO A PARTIR DE ESTE AÑO, SIN EMBARGO EL CAMBIO DE RAZON SOCIAL SOLO SE PRODUCE EN 1942 COMO APARECE EN EL APENDICE DE LA PAGINA 465.

CUADRO 2
SISTEMA BANCARIO
PASIVOS
MILLONES DE PESOS

DICIEMBRE 1936

BANCOS	DEPOSITOS	DEPOSITOS	TOTAL	DEPOSITOS	CERTIFICADOS	OTRAS	EXIGIB. EN	DEPOSITOS	BANCO DE LA REPUBLICA			OTROS	TOTAL
	EN CUENTA	A LA	DEPOSITOS	DE	DE	EN	OTRAS ESP.	EN CUENTA	CUPOS	REDESCUENTO	TOTAL	PASIVOS	PASIVOS
	CORRIENTE	VISTA	EN CUENTA	AHORRO	DEPOSITO	M/LEGAL	REUCID. A	Y	ACREEDORES				
	1/	A LA VISTA	CORRIENTE Y	2/	3/	4/	FIDUCIARIOS	5/	6/	7/			
LONDRES Y AMERICA DEL SUD		5.01	5.01	0.00	0.43	0.02	2.15		0.00	0.00	0.00	6.49	14.09
BOGOTA		13.35	13.35	0.00	2.83	0.15	4.72		1.57	1.71	3.28	0.41	24.73
COMERCIAL ANTIOQUEÑO		10.62	10.62	0.00	1.61	0.81	3.64		0.05	0.64	0.70	0.12	17.50
COLOMBIA		12.20	12.20	4.32	2.44	0.07	0.86		0.00	0.00	0.00	0.12	20.01
ESTADO		0.21	0.21	0.00	0.01	0.00	0.00		0.00	0.02	0.02	0.00	0.25
NATIONAL CITY BANK OF N.Y.		1.99	1.99	0.00	0.12	0.16	8.22		0.00	0.00	0.00	0.56	11.06
ROYAL BANK OF CANADA		6.62	6.62	1.36	1.13	0.30	2.47		0.15	1.12	1.27	0.17	13.32
FRANCES E ITALIANO		2.34	2.34	0.00	0.28	0.16	2.39		0.00	0.00	0.00	0.04	5.21
NACIONAL DE SABANAS		0.42	0.42	0.00	0.00	0.01	0.00		0.00	0.00	0.00	0.01	0.44
DE SAN GIL		0.36	0.36	0.00	0.00	0.00	0.00		0.00	0.00	0.00	0.00	0.37
ORIENTE		0.03	0.03	0.00	0.02	0.00	0.00		0.00	0.00	0.00	0.00	0.05
COMERCIAL DE BARRANQUILLA		1.07	1.07	0.00	0.35	0.03	0.00		0.00	0.06	0.06	0.02	1.54
DE SALAMINA		0.13	0.13	0.00	0.01	0.00	0.00		0.00	0.00	0.00	0.00	0.13
DE BOLIVAR		0.38	0.38	0.00	0.01	0.00	0.11		0.00	0.00	0.00	0.01	0.51
TOTAL SISTEMA		54.72	54.72	5.68	9.23	1.72	24.56		1.77	3.57	5.34	7.96	109.21

FUENTE: Balances de los Bancos publicados por la Superintendencia Bancaria

1/ Incluye Saldos exigibles a la vista y antes de treinta días en m/legal

2/ Incluye Depósitos a Término mayor de treinta días en m/legal

3/ Incluye saldos exigibles a más de treinta días.

4/ Incluye Exigibilidades a la vista y antes de 30 días en m/extranjera y Corresponsales extranjeros.

5/ Incluye Préstamos en el Banco de la República que vencen antes y después de treinta días.

6/ Incluye Descuentos Banco República

7/ Incluye Sucursales y agencias, Abonos diferidos e Intereses

NOTAS: - El Banco de Londres y América del Sur asume Activo y Pasivo con todas las responsabilidades anexas del Anglo South American Bank.

NOTA: SE PRESENTAN LAS CIFRAS FINANCIERAS DEL BANCO ALEMAN ANTIOQUEÑO BAJO EL NOMBRE DE BANCO COMERCIAL ANTIOQUEÑO A PARTIR DE ESTE AÑO. SIN EMBARGO EL CAMBIO DE RAZON SOCIAL SOLO SE PRODUCE EN 1942 COMO APARECE EN EL APENDICE DE LA PAGINA 465.

1937



DICIEMBRE 1937

CUADRO 1
SISTEMA BANCARIO
ACTIVOS
MILLONES DE PESOS

ASOCIACION BANCARIA DE COLOMBIA

BANCOS	CAJA Y DEPOSITOS BCO. REP.	OTRAS ESPECIES REDUCIDAS A M/LEGAL 1/	I N V E R S I O N E S				PRESTAMOS Y DESCUENTOS 2/	DEUDORES VARIOS M/LEGAL 3/	DEUDORES VARIOS M/EXTR.	TOTAL DEUDORES VARIOS	DEUDAS DUDOSO RECAUDO	PROVISION DEUDAS DUD. RECAUDO	BIENES RECIBIDOS EN PAGO	ACTIVOS FIJOS	OTROS ACTIVOS	TOTAL ACTIVOS
			OBLIGAT.	VOLUNT.	DEL ENCAJE	TOTAL										
LONDRES Y AMERICA DEL SUD	2.13	1.43				1.00	7.69	0.37		0.37				0.26	2.33	15.29
BOGOTA	4.02	2.77				8.44	16.40	1.88		1.88				0.97	0.41	34.89
COMERCIAL ANTIOQUEÑO	3.46	1.33				1.77	14.13	0.94		0.94				0.77	1.26	23.66
COLOMBIA	5.26	0.43				9.08	10.52	0.28		0.28				1.04	0.49	27.10
ESTADO	0.10	0.00				0.05	0.29	0.00		0.00				0.02	0.02	0.48
NATIONAL CITY BANK OF N.Y.	1.32	0.67				0.10	1.90	0.22		0.22				0.00	1.07	5.28
ROYAL BANK OF CANADA	4.10	1.10				2.02	6.84	0.53		0.53				0.06	1.06	15.72
FRANCES E ITALIANO	1.44	3.02				0.39	3.86	0.48		0.48				0.05	0.08	9.32
NACIONAL DE SABANAS	0.15	0.02				0.17	0.63	0.01		0.01				0.00	0.14	1.11
DE SAN GIL	0.15	0.00				0.20	0.40	0.00		0.00				0.01	0.04	0.79
ORIENTE	0.02	0.00				0.03	0.13	0.00		0.00				0.01	0.01	0.20
COMERCIAL DE BARRANGUILLA	0.32	0.02				0.42	1.37	0.04		0.04				0.04	0.01	2.23
DE SALAMINA	0.03	0.00				0.05	0.33	0.00		0.00				0.01	0.01	0.42
DE BOLIVAR	0.16	0.23				0.20	0.62	0.01		0.01				0.03	0.14	1.39
TOTAL	22.67	11.02				24.00	65.11	4.76		4.76				3.25	7.07	137.87

FUENTE: Balances de los Bancos publicados por la Superintendencia Bancaria

1/ Incluye Corresponsales extranjeros reducidos a m/legal y Contratos de Cambio.

2/ Incluye Inversiones de la Sección de Ahorros de Conversión inmediata y a más de noventa días, Inversiones y Acciones del Banco de la República.

3/ Incluye Obligaciones descontadas, descontables y no descontables en el Banco de la República, Préstamos de amortización gradual (Hipotecarios e Industriales).

4/ Incluye Depósitos en otros bancos del país, Sucursales y agencias, Cuentas Diferidas y Pérdidas y ganancias.

CUADRO 2
SISTEMA BANCARIO
PASIVOS
MILLONES DE PESOS

DICIEMBRE 1937

ASOCIACION BANCARIA DE COLOMBIA

BANCOS	DEPOSITOS EN CUENTA CORRIENTE	DEPOSITOS A LA VISTA	TOTAL DEPOSITOS EN CUENTA CORRIENTE Y A LA VISTA	DEPOSITOS DE AHORRO	CERTIFICADOS DE DEPOSITO A TERMINO	OTRAS EXIGIBILID. EN M/LEGAL	EXIGIB. EN OTRAS ESP. REDUCID. A M/LEGAL	DEPOSITOS Y ACREEDORES FIDUCIARIOS	BANCO DE LA REPUBLICA			OTROS PASIVOS	TOTAL PASIVOS
									CUPOS	REDESCUENTO	TOTAL		
		1/			2/	3/	4/		5/	6/		7/	
LONDRES Y AMERICA DEL SUD		5.01	5.01	0.00	0.64	0.00	1.90		0.00	0.36	0.36	5.71	13.61
BOGOTA		15.15	15.15	0.00	2.37	0.28	4.17		1.92	2.93	4.85	0.28	27.11
COMERCIAL ANTIOQUEÑO		11.38	11.38	0.00	1.81	0.89	1.57		0.05	2.40	2.45	0.13	18.22
COLOMBIA		13.53	13.53	4.76	2.47	0.29	0.69		0.00	0.00	0.00	0.12	21.85
ESTADO		0.33	0.33	0.00	0.02	0.00	0.00		0.00	0.00	0.00	0.00	0.35
NATIONAL CITY BANK OF N.Y.		3.03	3.03	0.00	0.27	0.03	0.79		0.00	0.00	0.00	0.04	4.15
ROYAL BANK OF CANADA		7.21	7.21	1.37	1.62	0.11	1.43		0.45	1.13	1.57	0.10	13.41
FRANCES E ITALIANO		2.53	2.53	0.00	0.45	0.53	3.49		0.10	0.74	0.84	0.53	8.37
NACIONAL DE SABANAS		0.43	0.43	0.00	0.01	0.01	0.00		0.00	0.00	0.00	0.02	0.47
DE SAN GIL		0.33	0.33	0.00	0.00	0.00	0.00		0.00	0.00	0.00	0.01	0.34
ORIENTE		0.04	0.04	0.00	0.02	0.00	0.00		0.00	0.01	0.01	0.00	0.06
COMERCIAL DE BARRANQUILLA		1.34	1.34	0.00	0.24	0.03	0.00		0.25	0.00	0.25	0.02	1.88
DE SALAMINA		0.07	0.07	0.00	0.00	0.00	0.00		0.00	0.06	0.06	0.00	0.13
DE BOLIVAR		0.47	0.47	0.00	0.01	0.01	0.14		0.00	0.00	0.00	0.01	0.63
TOTAL		60.84	60.84	6.13	9.92	2.17	14.19		2.77	7.62	10.39	6.97	110.60

FUENTE: Balances de los Bancos publicados por la Superintendencia Bancaria

1/ Incluye Saldos exigibles a la vista y antes de treinta días en m/legal

2/ Incluye Depósitos a Término mayor de treinta días en m/legal

3/ Incluye saldos exigibles a más de treinta días.

4/ Incluye Exigibilidades a la vista y antes de 30 días en m/extranjera y Corresponsales extranjeros.

5/ Incluye Préstamos en el Banco de la República que vencen antes y después de treinta días.

6/ Incluye Descuentos Banco República

7/ Incluye Sucursales y agencias, Abonos diferidos e Intereses

1938



CUADRO 1
SISTEMA BANCARIO
ACTIVOS
MILLONES DE PESOS

DICIEMBRE 1938

ASOCIACION BANCARIA DE COLOMBIA

BANCOS	CAJA Y	OTRAS	I N V E R S I O N E S				PRESTAMOS	DEUDORES	DEUDORES	TOTAL	DEUDAS	PROVISION	BIENES	ACTIVOS	OTROS	TOTAL
	DEPOSITOS	ESPECIES	OBLIGAT.	VOLUNT.	DEL ENCAJE	TOTAL	Y	VARIOS	VARIOS	DEUDORES	DUDOSO	DEUDAS DUD.	RECIBIDOS	FIJOS	ACTIVOS	ACTIVOS
	BCO. REP.	REDUCIDAS A M/LEGAL				1/	DESCUENTOS	M/LEGAL	M/EXTR.	VARIOS	RECAUDO	RECAUDO	EN PAGO			4/
LONDRES Y AMERICA DEL SUD	2.40	0.64				0.95	7.96	0.42		0.42				0.26	1.17	13.79
BOGOTA	3.64	0.93				8.01	19.28	2.18		2.18				0.97	0.35	35.37
COMERCIAL ANTIOQUEÑO	2.84	0.64				1.45	15.00	0.70		0.70				0.68	1.23	22.53
COLOMBIA	5.15	0.26				10.08	12.17	0.26		0.26				1.17	0.73	29.82
ESTADO	0.10	0.00				0.05	0.37	0.00		0.00				0.02	0.06	0.60
NATIONAL CITY BANK OF N.Y.	2.22	0.64				0.12	2.20	0.13		0.13				0.00	0.70	6.00
ROYAL BANK OF CANADA	4.06	1.45				2.79	5.28	0.42		0.42				0.05	0.73	14.79
FRANCES E ITALIANO	1.50	2.67				0.47	3.09	0.79		0.79				0.05	0.21	8.78
NACIONAL DE SABANAS	0.15	0.02				0.17	0.67	0.01		0.01				0.00	0.21	1.21
DE SAN GIL	0.08	0.00				0.15	0.44	0.00		0.00				0.01	0.05	0.72
ORIENTE	0.02	0.00				0.04	0.13	0.00		0.00				0.01	0.00	0.19
COMERCIAL DE BARRANQUILLA	0.33	0.02				0.43	1.75	0.02		0.02				0.04	0.00	2.59
DE SALAMINA	0.03	0.00				0.05	0.37	0.00		0.00				0.01	0.01	0.47
DE BOLIVAR	0.21	0.01				0.20	0.77	0.01		0.01				0.03	0.08	1.30
TOTAL	22.72	7.28				24.94	69.48	4.93		4.93				3.29	5.53	138.17

FUENTE: Balances de los Bancos publicados por la Superintendencia Bancaria

1/ Incluye Corresponsoales extranjeros reducidos a m/legal

2/ Incluye Inversiones de la Sección de Ahorros de Conversión inmediata y a más de noventa días, Inversiones y Acciones del Banco de la República.

3/ Incluye Obligaciones descontadas, descontables y no descontables en el Banco de la República, Préstamos de amortización gradual (Hipotecarios e Industriales), co de la República y en poder de otras entidades y otros préstamos.

4/ Incluye Depósitos en otros bancos del país, Sucursales y agencias, Cuentas Diferidas y Pérdidas y ganancias.

CUADRO 2
SISTEMA BANCARIO
PASIVOS
MILLONES DE PESOS

DICIEMBRE 1938

BANCOS	DEPOSITOS	DEPOSITOS	TOTAL	DEPOSITOS	CERTIFICADOS	OTRAS	EXIGIB. EN	DEPOSITOS	BANCO DE LA REPUBLICA			OTROS	TOTAL
	EN CUENTA	A LA	DEPOSITOS	DE	DE	EXIGIBILID.	OTRAS ESP.	Y	CUPOS	REDESCUENTO	TOTAL	PASIVOS	PASIVOS
	CORRIENTE,	VISTA	EN CUENTA	AHORRO	DEPOSITO	EN	REDUCID. A	ACREEDORES					
	1/	A LA VISTA	CORRIENTE Y		A TERMINO	M/LEGAL	A M/LEGAL	FIDUCIARIOS	5/	6/		7/	
LONDRES Y AMERICA DEL SUD		5.54	5.54	0.00	0.43	0.00	0.83		0.00	0.00	0.00	5.30	12.10
BOGOTA		17.31	17.31	0.00	1.62	0.42	2.92		1.34	2.02	3.36	0.53	26.15
COMERCIAL ANTIOQUEÑO		12.72	12.72	0.00	1.39	0.76	0.85		0.05	1.10	1.15	0.14	17.01
COLOMBIA		15.28	15.28	5.24	2.85	0.36	0.54		0.00	0.00	0.00	0.14	24.40
ESTADO		0.45	0.45	0.00	0.02	0.00	0.00		0.00	0.00	0.00	0.00	0.47
NATIONAL CITY BANK OF N.Y.		3.72	3.72	0.00	0.40	0.04	0.75		0.00	0.00	0.00	0.02	4.93
ROYAL BANK OF CANADA		7.17	7.17	1.52	1.02	0.13	2.26		0.00	0.00	0.00	0.44	12.52
FRANCES E ITALIANO		2.56	2.56	0.00	0.33	0.32	4.04		0.00	0.17	0.17	0.14	7.55
NACIONAL DE SABANAS		0.53	0.53	0.00	0.01	0.00	0.00		0.00	0.00	0.00	0.02	0.56
DE SAN GIL		0.23	0.23	0.00	0.00	0.00	0.00		0.03	0.00	0.03	0.01	0.27
ORIENTE		0.05	0.05	0.00	0.01	0.00	0.00		0.00	0.01	0.01	0.00	0.07
COMERCIAL DE BARRANQUILLA		1.43	1.43	0.00	0.28	0.00	0.02		0.00	0.24	0.24	0.02	1.99
DE SALAMINA		0.15	0.15	0.00	0.01	0.00	0.00		0.00	0.01	0.01	0.00	0.17
DE BOLIVAR		0.51	0.51	0.00	0.01	0.01	0.00		0.00	0.00	0.00	0.01	0.55
TOTAL		67.65	67.65	6.76	8.37	2.03	12.20		1.42	3.55	4.96	6.76	108.73

FUENTE: Balances de los Bancos publicados por la Superintendencia Bancaria

1/ Incluye Saldos exigibles a la vista y antes de treinta días en m/legal

2/ Incluye Depósitos a Término mayor de treinta días en m/legal

3/ Incluye saldos exigibles a más de treinta días.

4/ Incluye Exigibilidades a la vista y antes de 30 días en m/extranjera y Corresponsales extranjeros.

5/ Incluye Préstamos en el Banco de la República que vencen antes y después de treinta días.

6/ Incluye Descuentos Banco República

7/ Incluye Sucursales y agencias, Abonos diferidos e Intereses

CUADRO 3
SISTEMA BANCARIO
PATRIMONIO
MILLONES DE PESOS

DICIEMBRE 1938


ASOCIACION BANCARIA DE COLOMBIA

B A N C O S	CAPITAL PAGADO	RESERVA LEGAL	RESERVAS EVENTUALES	BONOS CONVERTIBLES EN ACCIONES	SUPERAVIT	OTROS	UTILIDADES		TOTAL PATRIMONIO	TOTAL PASIVOS Y PATRIMONIO
							ACUMULADAS	EJERCICIO		
								1/		
LONDRES Y AMERICA DEL SUD	1.25	0.37	0.08					0.00	1.70	13.80
BOGOTA	5.94	2.58	0.07					0.57	9.16	35.31
COMERCIAL ANTIOQUEÑO	3.00	1.50	0.67					0.35	5.52	22.53
COLOMBIA	3.69	1.14	0.14					0.47	5.43	29.82
ESTADO	0.10	0.01	0.01					0.01	0.13	0.60
NATIONAL CITY BANK OF N.Y	0.50	0.55	0.02					0.00	1.07	6.00
ROYAL BANK OF CANADA	1.00	1.00	0.26					0.00	2.26	14.79
FRANCES E ITALIANO	1.00	0.04	0.10					0.08	1.23	8.78
NACIONAL DE SABANAS	0.50	0.10	0.02					0.03	0.66	1.21
DE SAN GIL	0.25	0.14	0.05					0.02	0.46	0.72
ORIENTE	0.10	0.02	0.00					0.01	0.13	0.20
COMERCIAL DE BARRANQUILLA	0.37	0.09	0.10					0.05	0.60	2.59
DE SALAMINA	0.16	0.07	0.05					0.02	0.30	0.47
DE BOLIVAR	0.50	0.19	0.05					0.03	0.76	1.30
TOTAL	18.35	7.78	1.61					1.64	29.39	138.11

FUENTE: Balances de los Bancos publicados por la Superintendencia Bancaria

1/ Incluye Pérdidas y Ganancias

1939



CUADRO 1
SISTEMA BANCARIO
ACTIVOS
MILLONES DE PESOS

DICIEMBRE 1939

ASOCIACION BANCARIA DE COLOMBIA

BANCOS	CAJA Y DEPOSITOS BCO. REP.	OTRAS ESPECIES REDUCIDAS A M/LEGAL 1/	I N V E R S I O N E S				PRESTAMOS Y DESCUENTOS 2/	DEUDORES VARIOS M/LEGAL	DEUDORES VARIOS M/EXTR.	TOTAL DEUDORES VARIOS	DEUDAS DUDOSO RECAUDO	PROVISION DEUDAS DUD. RECAUDO	BIENES RECIBIDOS EN PAGO	ACTIVOS FIJOS	OTROS ACTIVOS	TOTAL ACTIVOS
			OBLIGAT.	VOLUNT.	DEL ENCAJE	TOTAL										
LONDRES Y AMERICA DEL SUD	3.41	0.70				0.72	7.80	0.75		0.75				0.26	1.57	15.20
BOGOTA	4.64	4.15				8.13	21.17	4.35		4.35				1.14	0.29	43.86
COMERCIAL ANTIOQUEÑO	3.14	1.12				1.28	14.21	1.05		1.05				0.66	1.23	22.68
COLOMBIA	7.35	0.57				10.36	13.06	0.31		0.31				1.19	0.82	33.66
ESTADO	0.08	0.00				0.05	0.42	0.00		0.00				0.02	0.02	0.58
NATIONAL CITY BANK OF N.Y.	1.61	1.93				0.12	2.36	0.25		0.25				0.00	0.06	6.32
ROYAL BANK OF CANADA	3.73	1.93				2.86	5.74	0.70		0.70				0.06	0.79	15.81
FRANCES E ITALIANO	0.86	1.13				0.33	4.28	1.20		1.20				0.05	0.20	8.05
NACIONAL DE SABANAS	0.14	0.02				0.16	0.73	0.02		0.02				0.00	0.15	1.22
DE SAN GIL	0.05	0.00				0.14	0.50	0.00		0.00				0.01	0.05	0.76
ORIENTE	0.03	0.00				0.03	0.14	0.00		0.00				0.01	0.00	0.22
COMERCIAL DE BARRANQUILLA	0.62	0.03				0.41	1.87	0.02		0.02				0.07	0.00	3.02
DE SALAMINA	0.04	0.00				0.07	0.34	0.00		0.00				0.01	0.01	0.46
TOTAL	25.70	11.57				24.66	72.60	8.64		8.64				3.47	5.19	151.83

FUENTE: Balances de los Bancos publicados por la Superintendencia Bancaria

1/ Incluye Corresponsales extranjeros reducidos a m/legal

2/ Incluye Inversiones de la Sección de Ahorros de Conversión inmediata y a más de noventa días; Inversiones y Acciones del Banco de la República.

3/ Incluye Obligaciones descontadas, descontables y no descontables en el Banco de la República, Préstamos de amortización gradual (Hipotecarios e Industriales).

4/ Incluye Depósitos en otros bancos del país, Sucursales y agencias, Cuentas Diferidas y Pérdidas y ganancias.

NOTAS: - Se fusiona el Banco de Bolívar con el Banco de Bogotá.

CUADRO 2
SISTEMA BANCARIO
PASIVOS
MILLONES DE PESOS

DICIEMBRE 1939

ASOCIACION BANCARIA DE COLOMBIA

BANCOS	DEPOSITOS	DEPOSITOS	TOTAL	DEPOSITOS	CERTIFICADOS	OTRAS	EXIGIB. EN	DEPOSITOS	BANCO DE LA REPUBLICA			OTROS	TOTAL
	EN CUENTA CORRIENTE	A LA VISTA	DEPOSITOS EN CUENTA CORRIENTE Y A LA VISTA	DE AHORRO	DE DEPOSITO A TERMINO	EXIGIBILID. EN M/LEGAL	OTRAS ESP. REDUCID. A M/LEGAL	Y ACREEDORES FIDUCIARIOS	CUPOS	REDESCUENTO	TOTAL	PASIVOS	PASIVOS
	1/				2/	3/	4/		5/	6/		7/	
LONDRES Y AMERICA DEL SUR		6.94	6.94	0.00	0.30	0.00	6.12		0.00	0.00	0.00	0.06	13.43
BOGOTA		19.69	19.69	0.00	1.67	0.68	7.44		1.33	3.10	4.43	0.73	34.63
COMERCIAL ANTIOQUEÑO		12.02	12.02	0.00	1.42	1.08	1.26		0.00	1.11	1.11	0.13	17.03
COLOMBIA		17.96	17.96	5.72	3.01	0.59	0.79		0.00	0.00	0.00	0.17	28.25
ESTADO		0.31	0.31	0.00	0.03	0.00	0.00		0.03	0.06	0.09	0.00	0.44
NATIONAL CITY BANK OF N.Y.		3.38	3.38	0.00	0.53	0.09	1.16		0.00	0.00	0.00	0.03	5.19
ROYAL BANK OF CANADA		7.80	7.80	1.43	0.96	0.05	3.20		0.00	0.00	0.00	0.11	13.54
FRANCES E ITALIANO		2.53	2.53	0.00	0.46	0.77	2.30		0.00	0.74	0.74	0.06	6.85
NACIONAL DE SABANAS		0.53	0.53	0.00	0.01	0.00	0.00		0.00	0.00	0.00	0.02	0.56
DE SAN GIL		0.26	0.26	0.00	0.03	0.00	0.00		0.02	0.00	0.02	0.01	0.31
ORIENTE		0.06	0.06	0.00	0.02	0.00	0.00		0.00	0.00	0.00	0.00	0.08
COMERCIAL DE BARRANGUILLA		1.94	1.94	0.00	0.21	0.00	0.02		0.00	0.00	0.00	0.02	2.19
DE SALAMINA		0.12	0.12	0.00	0.00	0.00	0.00		0.00	0.05	0.05	0.00	0.17
TOTAL		73.54	73.54	7.15	8.65	3.26	22.29		1.38	5.07	6.45	1.34	122.67

FUENTE: Balances de los Bancos publicados por la Superintendencia Bancaria

1/ Incluye Saldos exigibles a la vista y antes de treinta días en m/legal

2/ Incluye Depósitos a Término mayor de treinta días en m/legal

3/ Incluye saldos exigibles a más de treinta días.

4/ Incluye Exigibilidades a la vista y antes de 30 días en m/extranjera y Corresponsales extranjeros.

5/ Incluye Préstamos en el Banco de la República que vencen antes y después de treinta días.

6/ Incluye Descuentos Banco República

7/ Incluye Sucursales y agencias, Abonos diferidos e Intereses

NOTAS: - Se fusiona el Banco de Bolívar con el Banco de Bogotá.

CUADRO 3
SISTEMA BANCARIO
PATRIMONIO
MILLONES DE PESOS

DICIEMBRE 1939

ASOCIACION BANCARIA DE COLOMBIA


BANCOS	CAPITAL PAGADO	RESERVA LEGAL	RESERVAS EVENTUALES	BONOS CONVERTIBLES EN ACCIONES	SUPERAVIT	OTROS	UTILIDADES		TOTAL PATRIMONIO	TOTAL PASIVOS Y PATRIMONIO
							ACUMULADAS	EJERCICIO		
								1/		
LONDRES Y AMERICA DEL SUD	1.25	0.37	0.13					0.03	1.77	15.20
BOGOTA	6.00	2.61	0.04					0.58	9.23	43.86
COMERCIAL ANTIOQUEÑO	3.00	2.00	0.33					0.33	5.66	22.68
COLOMBIA	3.69	1.17	0.11					0.44	5.41	33.66
ESTADO	0.10	0.01	0.02					0.01	0.14	0.58
NATIONAL CITY BANK OF N.Y	0.50	0.55	0.02					0.07	1.14	6.32
ROYAL BANK OF CANADA	1.00	1.00	0.23					0.04	2.27	15.81
FRANCES E ITALIANO	1.00	0.05	0.10					0.05	1.20	8.05
NACIONAL DE SABANAS	0.50	0.10	0.02					0.04	0.66	1.22
DE SAN GIL	0.25	0.14	0.04					0.02	0.45	0.76
ORIENTE	0.10	0.02	0.00					0.01	0.13	0.22
COMERCIAL DE BARRANQUILLA	0.55	0.09	0.13					0.07	0.83	3.02
DE SALAMINA	0.16	0.07	0.04					0.01	0.28	0.45
TOTAL	18.10	8.18	1.21					1.66	29.15	151.82

FUENTE: Balances de los Bancos publicados por la Superintendencia Bancaria

1/ Incluye Pérdidas y Ganancias

NOTAS: - Se fusiona el Banco de Bolívar con el Banco de Bogotá.

1940



CUADRO 1
SISTEMA BANCARIO
ACTIVOS
MILLONES DE PESOS

DICIEMBRE 1940

BANCOS	ASOCIACION BANCARIA DE COLOMBIA															
	CAJA Y DEPOSITOS BCO. REP.	OTRAS ESPECIES REDUCIDAS A M/LEGAL	I N V E R S I O N E S				PRESTAMOS Y DESCUENTOS	DEUDORES VARIOS M/LEGAL	DEUDORES VARIOS M/EXTR.	TOTAL DEUDORES VARIOS	DEUDAS DUDOSO RECAUDO	PROVISION DEUDAS DUD. RECAUDO	BIENES RECIBIDOS EN PAGO	ACTIVOS FIJOS	OTROS ACTIVOS	TOTAL ACTIVOS
	1/		OBLIGAT.	VOLUNT.	DEL ENCAJE	TOTAL	3/							4/		
LONDRES Y AMERICA DEL SUD	5.3	0.1				1.1	7.7	0.9		0.9			0.3	1.2	16.5	
BOGOTA	5.1	1.3				8.0	21.7	5.2		5.2			1.2	0.3	42.8	
COMERCIAL ANTIOQUEÑO	3.2	0.2				1.8	15.2	1.4		1.4			0.8	1.4	23.9	
COLOMBIA	6.3	0.0				13.4	12.4	0.4		0.4			1.2	1.6	35.3	
ESTADO	0.1	0.0				0.1	0.4	0.0		0.0			0.0	0.0	0.5	
NATIONAL CITY BANK OF N.Y.	1.9	1.0				0.1	4.4	0.5		0.5			0.0	0.2	8.1	
ROYAL BANK OF CANADA	3.7	0.5				2.7	6.6	0.9		0.9			0.0	1.0	15.4	
FRANCES E ITALIANO	1.2	0.7				0.3	3.8	0.9		0.9			0.0	0.3	7.2	
NACIONAL DE SABANAS	0.2	0.0				0.2	0.8	0.0		0.0			0.0	0.1	1.3	
DE SAN GIL	0.1	0.0				0.1	0.5	0.0		0.0			0.0	0.0	0.8	
ORIENTE	0.1	0.0				0.0	0.1	0.0		0.0			0.0	0.0	0.2	
COMERCIAL DE BARRANQUILLA	0.5	0.0				0.5	2.0	0.0		0.0			0.1	0.0	3.2	
DE SALAMINA	0.0	0.0				0.1	0.3	0.0		0.0			0.0	0.0	0.4	
TOTAL	27.6	3.9				28.2	76.0	10.2		10.2			3.7	6.1	155.7	

FUENTE: Balances de los Bancos publicados por la Superintendencia Bancaria

1/ Incluye Corresponsales extranjeros reducidos a m/legal

2/ Incluye Inversiones, inversiones especiales y Acciones del Banco de la República.

3/ Incluye Obligaciones descontadas, descontables y no descontables en el Banco de la República. Préstamos de amortización gradual (Hipotecarios e Industriales), Obligaciones que garantizan bonos descontados en el Banco de la República y en poder de otras entidades y otros préstamos.

4/ Incluye Depósitos en otros bancos del país, Sucursales y agencias, Diferidos, Intereses, Certificados de Depósito en el Banco de la República y Pérdidas y ganancias.

CUADRO 2
SISTEMA BANCARIO
PASIVOS
MILLONES DE PESOS

DICIEMBRE 1940

ASOCIACION BANCARIA DE COLOMBIA

BANCOS	DEPOSITOS	DEPOSITOS	TOTAL	DEPOSITOS	CERTIFICADOS	OTRAS	EXIGIB. EN	DEPOSITOS	BANCO DE LA REPUBLICA			OTROS	TOTAL
	EN CUENTA CORRIENTE	A LA VISTA	DEPOSITOS EN CUENTA CORRIENTE Y A LA VISTA	DE AHORRO	DE DEPOSITO A TERMINO	EXIGIBILID. EN M/LEGAL	OTRAS ESP. REDUCID. A M/LEGAL	Y ACREEDORES FIDUCIARIOS	CUPOS	REDESCUENTO	TOTAL	PASIVOS	PASIVOS
	1/				2/	3/	4/		5/	6/		7/	
LONDRES Y AMERICA DEL SUD		8.4	8.4	0.0	0.3	0.0	5.9		0.0	0.0	0.0	0.1	14.7
BOGOTA		22.8	22.8	0.0	1.7	0.8	4.3		1.3	2.0	3.3	0.5	33.3
COMERCIAL ANTIOQUEÑO		14.2	14.2	0.0	1.8	0.8	0.1		0.0	0.6	0.6	0.2	17.8
COLOMBIA		19.9	19.9	5.9	2.9	0.6	0.2		0.0	0.0	0.0	0.2	29.7
ESTADO		0.3	0.3	0.0	0.0	0.0	0.0		0.0	0.0	0.1	0.0	0.4
NATIONAL CITY BANK OF N.Y.		6.3	6.3	0.0	0.0	0.1	0.4		0.0	0.0	0.0	0.1	6.9
ROYAL BANK OF CANADA		9.3	9.3	1.3	0.5	0.1	1.6		0.0	0.0	0.0	0.2	13.1
FRANCES E ITALIANO		2.8	2.8	0.0	0.4	0.6	1.9		0.0	0.0	0.0	0.3	6.0
NACIONAL DE SABANAS		0.6	0.6	0.0	0.0	0.0	0.0		0.0	0.0	0.0	0.0	0.6
DE SAN GIL		0.2	0.2	0.0	0.1	0.0	0.0		0.0	0.0	0.0	0.0	0.3
ORIENTE		0.1	0.1	0.0	0.0	0.0	0.0		0.0	0.0	0.0	0.0	0.1
COMERCIAL DE BARRANQUILLA		1.7	1.7	0.0	0.6	0.0	0.0		0.0	0.0	0.0	0.0	2.3
DE SALAMINA		0.1	0.1	0.0	0.0	0.0	0.0		0.0	0.0	0.0	0.0	0.1
TOTAL		86.7	86.7	7.3	8.4	3.1	14.5		1.3	2.6	4.0	1.5	125.4

FUENTE: Balances de los Bancos publicados por la Superintendencia Bancaria

1/ Incluye Saldos exigibles a la vista y antes de treinta días en m/legal

2/ Incluye Depósitos a Término mayor de treinta días en m/legal

3/ Incluye Cédulas en circulación y saldos exigibles a más de treinta días.

4/ Incluye Exigibilidades a la vista y antes de 30 días en m/extrajera y Corresponsales extranjeros.

5/ Incluye Préstamos en el Banco de la República que vencen antes y después de treinta días.

6/ Incluye Descuentos Banco República

7/ Incluye Sucursales y agencias, Abonos diferidos e Intereses

CUADRO 3
SISTEMA BANCARIO
PATRIMONIO
MILLONES DE PESOS

DICIEMBRE 1940

ASOCIACION BANCARIA DE COLOMBIA

B A N C O S	CAPITAL PAGADO	RESERVA LEGAL	RESERVAS EVENTUALES	BONOS CONVERTIBLES EN ACCIONES	SUPERAVIT	OTROS	UTILIDADES		TOTAL PATRIMONIO	TOTAL PASIVOS Y PATRIMONIO
							ACUMULADAS	EJERCICIO		
								1/		
LONDRES Y AMERICA DEL SUD	1.3	0.4	0.1					0.1	1.8	16.5
BOGOTA	6.0	2.6	0.3					0.6	9.5	42.8
COMERCIAL ANTIOQUEÑO	3.0	2.0	0.8					0.3	6.1	23.9
COLOMBIA	3.6	1.2	0.2					0.5	5.5	35.2
ESTADO	0.1	0.0	0.0					0.0	0.2	0.5
NATIONAL CITY BANK OF N.Y	0.5	0.5	0.2					0.0	1.2	8.1
ROYAL BANK OF CANADA	1.0	1.0	0.2					0.1	2.3	15.4
FRANCES E ITALIANO	1.0	0.1	0.2					0.0	1.2	7.2
NACIONAL DE SABANAS	0.5	0.1	0.1					0.0	0.7	1.3
DE SAN GIL	0.3	0.1	0.0					0.0	0.5	0.8
ORIENTE	0.1	0.0	0.0					0.0	0.1	0.2
COMERCIAL DE BARRANQUILLA	0.5	0.1	0.1					0.1	0.9	3.2
DE SALAMINA	0.2	0.1	0.0					0.0	0.3	0.4
TOTAL	18.0	8.2	2.3					1.7	30.2	155.6

FUENTE: Balances de los Bancos publicados por la Superintendencia Bancaria

1/ Incluye Pérdidas y Ganancias

1941



CUADRO 1
SISTEMA BANCARIO
ACTIVOS
MILLONES DE PESOS

DICIEMBRE 1941

BANCOS	ASOCIACION BANCARIA DE COLOMBIA																									
	CAJA Y DEPOSITOS		I N V E R S I O N E S				PRESTAMOS Y DESCUENTOS		DEUDORES VARIOS		DEUDORES VARIOS		TOTAL DEUDORES		DEUDAS DUDOSO RECAUDO		PROVISION DEUDAS DUD. RECAUDO		BIENES RECIBIDOS EN PAGO		ACTIVOS FIJOS		OTROS ACTIVOS		TOTAL ACTIVOS	
	BCO. REF.	OTRAS ESPECIES REDUCIDAS A M/LEGAL	OBLIGAT.	VOLUNT.	DEL ENCAJE	TOTAL	Y	M/LEGAL	M/EXTR.	DEUDORES	DEUDOSOS	TOTAL	RECAUDO	RECAUDO	RECAUDO	EN PAGO	ACTIVOS	OTROS	ACTIVOS	TOTAL						
	1/					2/	3/																			
LONDRES Y AMERICA DEL SUR	2.6	0.2				0.7	8.7	3.0			3.0					0.3	1.2			16.6						
BOGOTA	5.0	1.3				8.1	26.3	10.7			10.7					1.5	0.4			53.3						
COMERCIAL ANTIOQUEÑO	2.5	0.0				1.7	15.8	0.8			0.8					1.0	1.2			23.0						
COLOMBIA	7.3	0.0				12.2	16.2	2.1			2.1					1.2	1.6			40.5						
ESTADO	0.1	0.0				0.0	0.4	0.0			0.0					0.0	0.0			0.5						
NATIONAL CITY BANK OF N.Y.	2.6	1.2				0.2	4.1	2.1			2.1					0.0	0.3			10.4						
ROYAL BANK OF CANADA	3.9	0.5				2.6	8.0	4.6			4.6					0.0	1.4			21.0						
FRANCES E ITALIANO	0.7	0.1				0.2	4.9	0.8			0.8					0.0	0.3			7.2						
NACIONAL DE SABANAS	0.2	0.0				0.1	0.9	0.0			0.0					0.0	0.2			1.4						
DE SAN GIL	0.1	0.0				0.1	0.6	0.0			0.0					0.0	0.0			0.8						
ORIENTE	0.1	0.0				0.0	0.1	0.0			0.0					0.0	0.0			0.3						
COMERCIAL DE BARRANQUILLA	0.5	0.0				0.5	2.3	0.0			0.0					0.1	0.0			3.4						
DE SALAMINA	0.0	0.0				0.1	0.3	0.0			0.0					0.0	0.0			0.4						
TOTAL	25.4	3.3				26.6	88.8	24.1			24.1					4.2	6.6			178.9						

FUENTE: Balances de los Bancos publicados por la Superintendencia Bancaria

1/ Incluye Corresponsales extranjeros reducidos a m/legal

2/ Incluye Inversiones, inversiones especiales y Acciones del Banco de la República.

3/ Incluye Obligaciones descontadas, descontables y no descontables en el Banco de la República, Préstamos de amortización gradual (Hipotecarios e Industriales), Obligaciones que garantizan bonos descontados en el Banco de la República y en poder de otras entidades y otros préstamos.

4/ Incluye Depósitos en otros bancos del país, Sucursales y agencias, Diferidos, Intereses, Certificados de Depósito en el Banco de la República y Pérdidas y ganancias.

CUADRO 2
SISTEMA BANCARIO
PASIVOS
MILLONES DE PESOS

DICIEMBRE 1941

ASOCIACION BANCARIA DE COLOMBIA

BANCOS	DEPOSITOS	DEPOSITOS	TOTAL	DEPOSITOS	CERTIFICADOS	OTRAS	EXIGIB. EN	DEPOSITOS	BANCO DE LA REPUBLICA			OTROS	TOTAL
	EN CUENTA CORRIENTE	A LA VISTA	DEPOSITOS EN CUENTA CORRIENTE Y A LA VISTA	DE AHORRO	DE DEPOSITO A TERMINO	EXIGIBILID. EN M/LEGAL	OTRAS ESP. REUCID. A A M/LEGAL	ACREEDORES Y FIDUCIARIOS	CUPOS	REDESCUENTO	TOTAL	PASIVOS	PASIVOS
		1/			2/	3/	4/		5/	6/		7/	
LONDRES Y AMERICA DEL SUD		7.9	7.9	0.0	0.7	0.0	4.4		0.7	0.5	1.2	0.1	14.4
BOGOTA		23.9	23.9	0.0	2.9	1.0	8.3		1.3	5.3	6.6	0.7	43.4
COMERCIAL ANTIOQUEÑO		10.0	10.0	0.0	1.6	0.1	0.0		0.0	4.6	4.6	0.1	16.5
COLOMBIA		23.2	23.2	6.3	2.6	2.0	0.5		0.0	0.0	0.0	0.3	34.8
ESTADO		0.3	0.3	0.0	0.0	0.0	0.0		0.0	0.0	0.0	0.0	0.4
NATIONAL CITY BANK OF N.Y.		7.5	7.5	0.0	0.0	0.3	1.1		0.0	0.0	0.0	0.3	9.2
ROYAL BANK OF CANADA		10.5	10.5	1.2	0.5	1.2	4.9		0.0	0.2	0.2	0.1	18.7
FRANCES E ITALIANO		1.7	1.7	0.0	0.7	0.6	1.2		0.0	1.6	1.6	0.1	5.9
NACIONAL DE SABANAS		0.7	0.7	0.0	0.0	0.0	0.0		0.0	0.0	0.0	0.0	0.7
DE SAN GIL		0.2	0.2	0.0	0.1	0.0	0.0		0.0	0.1	0.1	0.0	0.4
ORIENTE		0.1	0.1	0.0	0.0	0.0	0.0		0.0	0.0	0.0	0.0	0.1
COMERCIAL DE BARRANQUILLA		2.2	2.2	0.0	0.3	0.0	0.0		0.0	0.0	0.0	0.0	2.5
DE SALAMINA		0.1	0.1	0.0	0.0	0.0	0.0		0.0	0.0	0.0	0.0	0.1
TOTAL		88.3	88.3	7.5	9.5	5.3	20.4		2.0	12.3	14.3	1.8	147.1

FUENTE: Balances de los Bancos publicados por la Superintendencia Bancaria

1/ Incluye Saldos exigibles a la vista y antes de treinta días en m/legal

2/ Incluye Depósitos a Término mayor de treinta días en m/legal

3/ Incluye Cédulas en circulación y saldos exigibles a más de treinta días.

4/ Incluye Exigibilidades a la vista y antes de 30 días en m/extranjera y Corresponsales extranjeros.

5/ Incluye Préstamos en el Banco de la República que vencen antes y después de treinta días.

6/ Incluye Descuentos Banco República

7/ Incluye Sucursales y agencias, Abonos diferidos e Intereses

CUADRO 3
SISTEMA BANCARIO
PATRIMONIO
MILLONES DE PESOS

DICIEMBRE 1941

ASOCIACION BANCARIA DE COLOMBIA

B A N C O S	CAPITAL PAGADO	RESERVA LEGAL	RESERVAS EVENTUALES	BONOS CONVERTIBLES EN ACCIONES	SUPERAVIT	OTROS	UTILIDADES		TOTAL PATRIMONIO	TOTAL PASIVOS Y PATRIMONIO
							ACUMULADAS	EJERCICIO		
								1/		
LONDRES Y AMERICA DEL SUD	1.3	0.8	0.2					0.1	2.2	16.6
BOGOTA	6.0	2.6	0.6					0.7	9.9	53.3
COMERCIAL ANTIOQUERO	3.0	2.0	1.3					0.3	6.6	23.0
COLOMBIA	3.7	1.3	0.2					0.5	5.7	40.5
ESTADO	0.1	0.0	0.0					0.0	0.2	0.5
NATIONAL CITY BANK OF N.Y	0.5	0.6	0.2					0.0	1.2	10.4
ROYAL BANK OF CANADA	1.0	1.0	0.2					0.1	2.3	21.0
FRANCES E ITALIANO	1.0	0.1	0.2					0.0	1.3	7.2
NACIONAL DE SABANAS	0.5	0.1	0.1					0.0	0.7	1.4
DE SAN GIL	0.3	0.1	0.1					0.0	0.5	0.8
ORIENTE	0.1	0.0	0.0					0.0	0.1	0.3
COMERCIAL DE BARRANQUILLA	0.5	0.1	0.2					0.1	0.9	3.4
DE SALAMINA	0.2	0.1	0.1					0.0	0.3	0.4
TOTAL	18.1	8.8	3.2					1.8	31.9	178.9

FUENTE: Balances de los Bancos publicados por la Superintendencia Bancaria

1/ Incluye Pérdidas y Ganancias

1942



DICIEMBRE 1942

CUADRO 1
SISTEMA BANCARIO
ACTIVOS
MILLONES DE PESOS

ASOCIACION BANCARIA DE COLOMBIA

BANCOS	CAJA Y	OTRAS	I N V E R S I O N E S				PRESTAMOS	DEUDORES	DEUDORES	TOTAL	DEUDAS	PROVISION	BIENES	ACTIVOS	OTROS	TOTAL
	DEPOSITOS	ESPECIES	OBLIGAT.	VOLUNT.	DEL ENCAJE	TOTAL	Y	VARIOS	VARIOS	DEUDORES	DUDOSO	DEUDAS DUD.	RECIBIDOS	FIJOS	ACTIVOS	ACTIVOS
	BCO. REP.	REDUCIDAS					DESCUENTOS	M/LEGAL	M/EXTR.	VARIOS	RECAUDO	RECAUDO	EN PAGO			
		A M/LEGAL														
		1/				2/	3/								4/	
LONDRES Y AMERICA DEL SUD	4.4	0.1				0.8	7.4	3.3		3.3				0.3	1.0	17.2
BOGOTA	6.8	1.6				9.7	25.1	12.9		12.9				1.7	0.6	59.3
COMERCIAL ANTIOQUEÑO	6.7	0.4				1.7	16.7	3.4		3.4				1.1	0.6	30.7
COLOMBIA	7.9	0.0				15.0	18.6	3.1		3.1				1.3	2.5	48.3
ESTADO	0.1	0.0				0.0	0.4	0.0		0.0				0.0	0.0	0.6
NATIONAL CITY BANK OF N.Y.	5.1	1.0				0.2	3.3	2.5		2.5				0.0	0.2	12.3
ROYAL BANK OF CANADA	7.5	0.4				2.6	7.1	3.5		3.5				0.0	1.3	22.4
FRANCES E ITALIANO	0.8	0.0				0.4	3.3	0.2		0.2				0.0	0.5	5.4
NACIONAL DE SABANAS	0.1	0.0				0.1	0.9	0.0		0.0				0.0	0.3	1.5
DE SAN GIL	0.1	0.0				0.1	0.5	0.0		0.0				0.0	0.1	0.9
ORIENTE	0.1	0.0				0.1	0.1	0.0		0.0				0.0	0.0	0.3
COMERCIAL DE BARRANQUILLA	1.0	0.0				0.5	2.2	0.0		0.0				0.1	0.0	3.8
DE SALAMINA	0.1	0.0				0.1	0.3	0.0		0.0				0.0	0.0	0.5
TOTAL	40.7	3.6				31.2	86.1	28.9		28.9				4.5	7.1	202.2

FUENTE: Balances de los Bancos publicados por la Superintendencia Bancaria

1/ Incluye Corresponsales extranjeros reducidos a m/legal y Contratos de cambio.

2/ Incluye Inversiones, inversiones especiales y Acciones del Banco de la República.

3/ Incluye Obligaciones descontadas, descontables y no descontables en el Banco de la República, Préstamos de amortización gradual (Hipotecarios e Industriales), Obligaciones que garantizan bonos descontados en el Banco de la República y en poder de otras entidades y otros préstamos.

4/ Incluye Depósitos en otros bancos del país, Sucursales y agencias, Diferidos, Intereses, Certificados de Depósito en el Banco de la República y Pérdidas y ganancias.

NOTAS: - Cambia de razón social el Banco Alemán Antioqueño, que a partir de la fecha opera como Banco Comercial Antioqueño.

CUADRO 2
SISTEMA BANCARIO
PASIVOS
MILLONES DE PESOS

DICIEMBRE 1942

ASOCIACION BANCARIA DE COLOMBIA

BANCOS	DEPOSITOS EN CUENTA CORRIENTE	DEPOSITOS A LA VISTA	TOTAL DEPOSITOS EN CUENTA CORRIENTE Y A LA VISTA	DEPOSITOS DE AHORRO	CERTIFICADOS DE DEPOSITO A TERMINO	OTRAS EXIGIBILID. EN M/LEGAL	EXIGIB. EN OTRAS ESP. REDUCID. A M/LEGAL	DEPOSITOS Y ACREEDORES FIDUCIARIOS	BANCO DE LA REPUBLICA			OTROS PASIVOS	TOTAL PASIVOS
									CUPOS	REDESCUENTO	TOTAL		
		1/			2/	3/	4/				5/		
LONDRES Y AMERICA DEL SUD		10.0	10.0	0.0	0.8	0.0	3.9				0.1	14.9	
BOGOTA		34.6	34.6	0.0	0.8	1.3	10.4				0.8	47.9	
COMERCIAL ANTIOQUEÑO		19.4	19.4	0.0	1.6	1.6	1.4				0.1	24.1	
COLOMBIA		29.0	29.0	6.9	2.9	1.9	1.2				0.4	42.2	
ESTADO		0.4	0.4	0.0	0.0	0.0	0.0				0.0	0.4	
NATIONAL CITY BANK OF N.Y.		9.1	9.1	0.0	0.0	1.7	0.3				0.1	11.1	
ROYAL BANK OF CANADA		14.7	14.7	1.3	0.5	1.3	2.2				0.1	20.1	
FRANCES E ITALIANO		2.5	2.5	0.0	1.1	0.1	0.3				0.1	4.1	
NACIONAL DE SABANAS		0.7	0.7	0.0	0.0	0.0	0.0				0.0	0.8	
DE SAN GIL		0.3	0.3	0.0	0.1	0.0	0.0				0.0	0.4	
ORIENTE		0.1	0.1	0.0	0.1	0.0	0.0				0.0	0.1	
COMERCIAL DE BARRANQUILLA		2.5	2.5	0.0	0.3	0.0	0.0				0.0	2.9	
DE SALAMINA		0.2	0.2	0.0	0.0	0.0	0.0				0.0	0.2	
TOTAL		123.5	123.5	8.1	8.4	7.8	19.7				1.8	169.4	

FUENTE: Balances de los Bancos publicados por la Superintendencia Bancaria

1/ Incluye Saldos exigibles a la vista y antes de treinta días en m/legal

2/ Incluye Depósitos a Término mayor de treinta días en m/legal

3/ Incluye Cédulas en circulación y saldos exigibles a más de treinta días.

4/ Incluye Exigibilidades a la vista y antes de 30 días en m/extranjera, Corresponsales extranjeros y Contratos de Cambio.

5/ Incluye Sucursales y agencias, Abonos diferidos e Intereses

NOTAS: - Cambia de razón social el Banco Alemán Antioqueño, que a partir de la fecha opera como Banco Comercial Antioqueño.

1943



CUADRO 1
SISTEMA BANCARIO
ACTIVOS
MILLONES DE PESOS

DICIEMBRE 1943

ASOCIACION BANCARIA DE COLOMBIA

BANCOS	CAJA Y	OTRAS	I N V E R S I O N E S				PRESTAMOS	DEUDORES	DEUDORES	TOTAL	DEUDAS	PROVISION	BIENES	ACTIVOS	OTROS	TOTAL
	DEPOSITOS	ESPECIES	OBLIGAT.	VOLUNT.	DEL ENCAJE	TOTAL	Y	VARIOS	VARIOS	DEUDORES	DUDOSO	DEUDAS DUD.	RECIBIDOS	FIJOS	ACTIVOS	ACTIVOS
	BCO. REP.	REDUCIDAS					DESCUENTOS	M/LEGAL	M/EXTR.	VARIOS	RECAUDO	RECAUDO	EN PAGO			
	1/	A M/LEGAL	2/	3/									4/			
LONDRES Y AMERICA DEL SUD	6.3	0.1				0.6	8.1	1.7		1.7				0.4	1.5	18.6
BOGOTA	9.4	0.7				8.8	38.3	4.8		4.8				2.1	5.8	69.8
COMERCIAL ANTIOQUEÑO	6.7	0.4				2.3	24.8	1.5		1.5				1.3	4.4	41.4
COLOMBIA	9.8	0.0				13.3	29.4	1.2		1.2				1.4	5.9	61.1
ESTADO	0.1	0.0				0.0	0.5	0.0		0.0				0.0	0.1	0.9
NATIONAL CITY BANK OF N.Y.	3.7	1.1				1.3	4.6	1.6		1.6				0.0	1.0	13.5
ROYAL BANK OF CANADA	3.9	0.1				2.0	9.6	0.8		0.8				0.1	2.3	18.8
FRANCES E ITALIANO	1.1	0.0				0.4	3.9	0.2		0.2				0.0	0.5	6.3
NACIONAL DE SABANAS	0.3	0.0				0.1	1.2	0.0		0.0				0.0	1.1	2.7
DE SAN GIL	0.1	0.0				0.1	0.6	0.0		0.0				0.0	0.1	1.0
ORIENTE	0.1	0.0				0.1	0.1	0.0		0.0				0.0	0.0	0.3
COMERCIAL DE BARRANQUILLA	0.9	0.0				0.5	2.3	0.0		0.0				0.1	0.5	4.4
DE SALAMINA	0.1	0.0				0.1	0.4	0.0		0.0				0.0	0.1	0.6
TOTAL	42.4	2.6				29.7	123.9	12.0		12.0				5.5	23.4	239.4

FUENTE: Balances de los Bancos publicados por la Superintendencia Bancaria

1/ Incluye Corresponsales extranjeros reducidos a m/legal

2/ Incluye Inversiones, inversiones especiales y Acciones del Banco de la República.

3/ Incluye Obligaciones descontadas, descontables y no descontables en el Banco de la República, Préstamos de amortización gradual (Hipotecarios e Industriales), Obligaciones que garantizan bonos descontados en el Banco de la República y en poder de otras entidades y otros préstamos.

4/ Incluye Depósitos en otros bancos del país, Sucursales y agencias, Diferidos, Intereses, Certificados de Depósito en el Banco de la República y Pérdidas y ganancias.

NOTAS: - El valor de los Activos, Pasivos y Patrimonio difiere del publicado por la Superintendencia Bancaria en la cantidad correspondiente al rubro "Capital no pagado" en el caso de Activos y de "Capital por Pagar" en el caso del Patrimonio.

CUADRO 2
SISTEMA BANCARIO
PASIVOS
MILLONES DE PESOS

DICIEMBRE 1943

BANCOS	DEPOSITOS	DEPOSITOS	TOTAL	DEPOSITOS	CERTIFICADOS	OTRAS	EXIGIB. EN	DEPOSITOS	BANCO DE LA REPUBLICA			OTROS	TOTAL
	EN CUENTA	A LA	DEPOSITOS	DE	DE	EXIGIBILID.	REUCID. A	Y	CUPOS	REDESCUENTO	TOTAL	PASIVOS	PASIVOS
	CORRIENTE	VISTA	EN CUENTA	AHORRO	DEPOSITO	EN	A M/LEGAL	ACREEDORES	5/	6/		7/	
	1/		CORRIENTE Y		2/	3/	4/	FIDUCIARIOS					
		A LA VISTA	A LA VISTA										
LONDRES Y AMERICA DEL SUD		13.8	13.8	0.0	0.6	0.0	1.9		0.0	0.0	0.0	0.1	16.4
BOGOTA		49.6	49.6	0.0	4.6	0.0	1.5		1.2	1.2	2.4	0.7	58.9
COMERCIAL ANTIOQUEÑO		29.0	29.0	0.0	3.4	0.1	0.0		0.0	0.0	0.0	0.2	32.8
COLOMBIA		38.0	38.0	9.8	3.9	0.2	0.4		0.0	0.0	0.0	0.2	52.4
ESTADO		0.6	0.6	0.0	0.0	0.0	0.0		0.0	0.0	0.0	0.0	0.6
NATIONAL CITY BANK OF N.Y.		9.4	9.4	0.0	0.0	0.3	1.4		0.0	0.0	0.0	0.1	11.2
ROYAL BANK OF CANADA		15.6	15.6	0.0	0.5	0.0	0.3		0.0	0.0	0.0	0.2	16.5
FRANCES E ITALIANO		3.5	3.5	0.0	1.1	0.0	0.3		0.0	0.0	0.0	0.1	5.1
NACIONAL DE SABANAS		2.0	2.0	0.0	0.0	0.0	0.0		0.0	0.0	0.0	0.0	2.0
DE SAN GIL		0.4	0.4	0.0	0.1	0.0	0.0		0.0	0.0	0.0	0.0	0.5
ORIENTE		0.1	0.1	0.0	0.1	0.0	0.0		0.0	0.0	0.0	0.0	0.2
COMERCIAL DE BARRANQUILLA		3.1	3.1	0.0	0.3	0.0	0.0		0.0	0.0	0.0	0.0	3.4
DE SALAMINA		0.3	0.3	0.0	0.0	0.0	0.0		0.0	0.0	0.0	0.0	0.3
TOTAL		165.2	165.2	9.8	14.7	0.6	5.8		1.2	1.2	2.4	1.6	200.2

FUENTE: Balances de los Bancos publicados por la Superintendencia Bancaria

1/ Incluye Saldos exigibles a la vista y antes de treinta días en m/legal

2/ Incluye Depósitos a Término mayor de treinta días en m/legal

3/ Incluye Cédulas en circulación y saldos exigibles a más de treinta días.

4/ Incluye Exigibilidades a la vista y antes de 30 días en m/extranjera y Corresponsales extranjeros.

5/ Incluye Préstamos en el Banco de la República que vencen antes y después de treinta días.

6/ Incluye Descuentos Banco República

7/ Incluye Sucursales y agencias, Abonos diferidos e Intereses

NOTAS: - El valor de los Activos, Pasivos y Patrimonio difiere del publicado por la Superintendencia Bancaria en la cantidad correspondiente al rubro "Capital no pagado" en el caso de Activos y de "Capital por Pagar" en el caso del Patrimonio.

1944



CUADRO 1
SISTEMA BANCARIO
ACTIVOS
MILLONES DE PESOS

DICIEMBRE 1944

ASOCIACION BANCARIA DE COLOMBIA

BANCOS	CAJA Y DEPOSITOS BCO. REP.	OTRAS ESPECIES REDUCIDAS A M/LEGAL	I N V E R S I O N E S				PRESTAMOS Y DESCUENTOS	DEUDORES VARIOS M/LEGAL	DEUDORES VARIOS M/EXTR.	TOTAL DEUDORES VARIOS	DEUDAS DUDOSO RECAUDO	PROVISION DEUDAS DUD. RECAUDO	BIENES RECIBIDOS EN PAGO	ACTIVOS FIJOS	OTROS ACTIVOS	TOTAL ACTIVOS
			OBLIGAT.	VOLUNT.	DEL ENCAJE	TOTAL										
	1/			2/		3/								4/		
LONDRES Y AMERICA DEL SUD	4.4	0.0		0.8		9.6		1.8		1.8			0.3	1.7		18.7
BOGOTA	20.2	1.4		11.0		48.1		7.7		7.7			2.5	7.2		98.1
COMERCIAL ANTIOQUEÑO	10.9	1.0		4.1		32.5		1.8		1.8			1.9	5.6		57.9
COLOMBIA	18.8	0.0		18.6		34.7		1.6		1.6			2.0	7.7		83.4
ESTADO	0.6	0.0		0.1		1.0		0.0		0.0			0.0	0.2		1.9
NATIONAL CITY BANK OF N.Y.	8.8	1.1		1.4		4.5		3.6		3.6			0.0	1.6		20.9
ROYAL BANK OF CANADA	6.5	0.3		1.9		7.9		3.0		3.0			0.1	2.6		22.3
FRANCES E ITALIANO	1.1	0.0		0.4		4.4		0.4		0.4			0.0	0.6		6.9
DE SAN GIL	0.1	0.0		0.1		0.8		0.0		0.0			0.0	0.1		1.2
ORIENTE	0.1	0.0		0.1		0.1		0.0		0.0			0.0	0.0		0.4
COMERCIAL DE BARRANQUILLA	1.3	0.0		0.6		2.6		0.1		0.1			0.1	0.8		5.4
DE SALAMINA	0.2	0.0		0.1		0.4		0.0		0.0			0.0	0.1		0.8
ANDES	2.7	0.0		1.3		8.8		1.1		1.1			0.6	0.8		15.4
TOTAL SISTEMA	75.9	3.8		40.4		155.4		21.3		21.3			7.5	29.0		333.3

FUENTE: Balances de los Bancos publicados por la Superintendencia Bancaria

1/ Incluye Corresponsales extranjeros reducidos a m/legal

2/ Incluye Inversiones, inversiones especiales y Acciones del Banco de la República.

3/ Incluye Obligaciones descontadas, descontables y no descontables en el Banco de la República, Préstamos de amortización gradual (Hipotecarios e Industriales), Obligaciones que garantizan bonos descontados en el Banco de la República y en poder de otras entidades y otros préstamos.

4/ Incluye Depósitos en otros bancos del país, Sucursales y agencias, Diferidos, Intereses, Pérdidas y ganancias, Certificados de Depósito en el Banco de la República.

NOTAS: - El valor de los Activos, Pasivos y Patrimonio difiere del publicado por la Superintendencia Bancaria en la cantidad correspondiente al rubro "Capital no pagado" en el caso de Activos y de "Capital por Pagar" en el caso del Patrimonio.

- Se crea el Banco de los Andes.

- Se fusiona el Banco Nacional de Sabanas con el Banco Comercial Antioqueño.

CUADRO 2
SISTEMA BANCARIO
PASIVOS
MILLONES DE PESOS

DICIEMBRE 1944

ASOCIACION BANCARIA DE COLOMBIA

BANCOS	DEPOSITOS EN CUENTA CORRIENTE	DEPOSITOS A LA VISTA	TOTAL DEPOSITOS EN CUENTA CORRIENTE Y A LA VISTA	DEPOSITOS DE AHORRO	CERTIFICADOS DE DEPOSITO A TERMINO	OTRAS EXIGIBILID. EN M/LEGAL	EXIGIB.EN OTRAS ESP. REDUCID. A M/LEGAL	DEPOSITOS Y ACREEDORES FIDUCIARIOS	BANCO DE LA REPUBLICA			OTROS PASIVOS	TOTAL PASIVOS
									CUPOS	REDESCUENTO	TOTAL		
	1/				2/	3/	4/		5/	6/		7/	
LONDRES Y AMERICA DEL SUD		14.6	14.6	0.0	0.4	0.0	0.7		0.0	0.0	0.0	0.1	15.8
BOGOTA		69.0	69.0	0.0	8.2	0.0	2.2		1.0	4.4	5.4	0.9	85.8
COMERCIAL ANTIOQUEÑO		40.7	40.7	0.0	3.5	0.1	0.1		0.0	2.9	2.9	0.3	47.6
COLOMBIA		53.7	53.7	11.1	3.4	0.2	0.4		2.5	2.9	5.4	0.4	74.5
ESTADO		1.4	1.4	0.0	0.1	0.0	0.0		0.0	0.0	0.0	0.0	1.6
NATIONAL CITY BANK OF N.Y.		14.5	14.5	0.0	0.0	0.7	3.4		0.0	0.0	0.0	0.1	18.7
ROYAL BANK OF CANADA		18.5	18.5	0.0	0.0	0.0	1.5		0.0	0.0	0.0	0.1	20.0
FRANCES E ITALIANO		4.2	4.2	0.0	1.1	0.0	0.3		0.0	0.0	0.0	0.0	5.7
DE SAN GIL		0.6	0.6	0.0	0.2	0.0	0.0		0.0	0.0	0.0	0.0	0.8
ORIENTE		0.1	0.1	0.0	0.1	0.0	0.0		0.0	0.0	0.0	0.0	0.2
COMERCIAL DE BARRANQUILLA		4.0	4.0	0.0	0.4	0.0	0.0		0.0	0.0	0.0	0.0	4.4
DE SALAMINA		0.5	0.5	0.0	0.0	0.0	0.0		0.0	0.0	0.0	0.0	0.5
ANDES		8.9	8.9	0.0	0.6	0.2	0.7		0.0	1.7	1.7	0.1	12.2
TOTAL SISTEMA		230.7	230.7	11.1	18.0	1.3	9.2		3.5	11.9	15.4	1.8	287.5

FUENTE: Balances de los Bancos publicados por la Superintendencia Bancaria

1/ Incluye Saldos exigibles a la vista y antes de treinta días en m/legal

2/ Incluye Depósitos a Término mayor de treinta días en m/legal

3/ Incluye Cédulas en circulación y saldos exigibles a más de treinta días.

4/ Incluye Exigibilidades a la vista y antes de 30 días en m/extranjera y Corresponsales extranjeros.

5/ Incluye Préstamos en el Banco de la República que vencen antes y después de treinta días.

6/ Incluye Descuentos Banco República

7/ Incluye Sucursales y agencias, Abonos diferidos e Intereses

NOTAS: - El valor de los Activos, Pasivos y Patrimonio difiere del publicado por la Superintendencia Bancaria en la cantidad correspondiente al rubro "Capital no pagado" en el caso de Activos y de "Capital por Pagar" en el caso del Patrimonio.

- Se crea el Banco de los Andes.

- Se fusiona el Banco Nacional de Sabanas con el Banco Comercial Antioqueño.

CUADRO 3
SISTEMA BANCARIO
PATRIMONIO
MILLONES DE PESOS

DICIEMBRE 1944

ASOCIACION BANCARIA DE COLOMBIA

BANCOS	CAPITAL PAGADO	RESERVA LEGAL	RESERVAS EVENTUALES	BONOS		OTROS	UTILIDADES		TOTAL PATRIMONIO	TOTAL PASIVOS Y PATRIMONIO
				CONVERTIBLES EN ACCIONES	SUPERAVIT		ACUMULADAS	EJERCICIO		
LONDRES Y AMERICA DEL SUD	2.0	0.5	0.4			0.0		0.0	2.9	18.7
BOGOTA	7.7	2.6	0.9			0.0		1.2	12.4	98.1
COMERCIAL ANTIOQUEÑO	4.3	3.0	1.6			0.7		0.7	10.3	57.9
COLOMBIA	4.6	4.1	0.4			0.0		0.8	9.9	84.4
ESTADO	0.3	0.0	0.0			0.0		0.0	0.4	1.9
NATIONAL CITY BANK OF N.Y	1.7	0.3	0.2			0.0		0.0	2.2	20.9
ROYAL BANK OF CANADA	1.0	1.0	0.3			0.0		0.1	2.3	22.3
FRANCES E ITALIANO	1.0	0.1	0.1			0.0		0.0	1.2	6.9
DE SAN GIL	0.3	0.1	0.1			0.0		0.0	0.5	1.2
ORIENTE	0.1	0.0	0.0			0.0		0.0	0.2	0.4
COMERCIAL DE BARRANQUILLA	0.5	0.2	0.2			0.0		0.1	1.1	5.4
DE SALAMINA	0.2	0.1	0.1			0.0		0.0	0.3	0.8
ANDES	2.2	0.3	0.5			0.0		0.2	3.2	15.4
TOTAL SISTEMA	25.8	12.4	4.8			0.7		3.1	46.8	334.3

FUENTE: Balances de los Bancos publicados por la Superintendencia Bancaria

1/ Incluye Pérdidas y Ganancias

NOTAS: - El valor de los Activos, Pasivos y Patrimonio difieren del publicado por la Superintendencia Bancaria en la cantidad correspondiente al rubro "Capital no pagado" en el caso de Activos y de "Capital por Pagar" en el caso del Patrimonio.

- Se crea el Banco de los Andes.

- Se fusiona el Banco Nacional de Sabanas con el Banco Comercial Antioqueño.

1945



DICIEMBRE 1945

CUADRO 1
SISTEMA BANCARIO
ACTIVOS
MILLONES DE PESOS

ASOCIACION BANCARIA DE COLOMBIA

BANCOS	CAJA Y DEPOSITOS BCO. REP.	OTRAS ESPECIES REDUCIDAS A M/LEGAL 1/	I N V E R S I O N E S				PRESTAMOS Y DESCUENTOS 3/	DEUDORES VARIOS M/LEGAL	DEUDORES VARIOS M/EXTR.	TOTAL DEUDORES VARIOS	DEUDAS DUDOSO RECAUDO	PROVISION DEUDAS DUD. RECAUDO	BIENES RECIBIDOS EN PAGO	ACTIVOS FIJOS	OTROS ACTIVOS	TOTAL ACTIVOS
			OBLIGAT.	VOLUNT.	DEL ENCAJE	TOTAL										
LONDRES Y AMERICA DEL SUD	2.7	0.2				1.6	10.6	1.9		1.9				0.3	0.2	17.5
BOGOTA	24.2	1.7				10.3	68.5	13.1		13.1				3.0	1.5	122.4
COMERCIAL ANTIOQUEÑO	11.7	1.5				5.4	46.0	3.1		3.1				2.4	2.1	72.1
COLOMBIA	17.9	0.0				23.6	43.1	2.4		2.4				2.8	2.9	92.6
ESTADO	0.5	0.0				0.1	1.4	0.0		0.0				0.0	0.0	2.0
NATIONAL CITY BANK OF N.Y.	10.3	1.1				2.3	8.0	3.4		3.4				0.0	0.2	25.3
ROYAL BANK OF CANADA	8.5	0.4				2.5	11.5	2.7		2.7				0.0	0.9	26.6
FRANCES E ITALIANO	2.1	0.2				0.5	6.4	0.4		0.4				0.0	0.2	9.8
ORIENTE	0.1	0.0				0.1	0.2	0.0		0.0				0.0	0.0	0.4
COMERCIAL DE BARRANQUILLA	1.8	0.0				0.6	3.7	0.1		0.1				0.1	0.4	6.8
DE SALAMINA	0.2	0.0				0.1	0.6	0.0		0.0				0.0	0.0	0.9
ANDES	2.6	0.0				1.7	11.1	0.8		0.8				0.7	0.1	16.9
INDUSTRIAL COLOMBIANO	2.9	0.0				2.2	2.4	0.4		0.4				0.2	0.3	8.3
TOTAL SISTEMA	85.3	5.2				50.9	213.5	28.3		28.3				9.5	8.9	401.6

FUENTE: Balances de los Bancos publicados por la Superintendencia Bancaria

1/ Incluye Corresponsales extranjeros reducidos a m/legal

2/ Incluye Inversiones, inversiones especiales y Acciones del Banco de la República.

3/ Incluye Obligaciones descontadas, descontables y no descontables en el Banco de la República, Préstamos de amortización gradual (Hipotecarios e Industriales), Obligaciones que garantizan bonos descontados en el Banco de la República y en poder de otras entidades y otros préstamos.

4/ Incluye Depósitos en otros bancos del país, Sucursales y agencias, Diferidos, Intereses y Pérdidas y ganancias.

NOTAS: - El valor de los Activos, Pasivos y Patrimonio difiere del publicado por la Superintendencia Bancaria en la cantidad correspondiente al rubro "Capital no pagado" en el caso de Activos y de "Capital por Pagar" en el caso del Patrimonio.

- Se crea el Banco Industrial Colombiano

- Se fusiona el Banco de San Gil con el Banco Comercial Antioqueño.

CUADRO 2
SISTEMA BANCARIO
PASIVOS
MILLONES DE PESOS

DICIEMBRE 1945

ASOCIACION BANCARIA DE COLOMBIA

BANCOS	DEPOSITOS	DEPOSITOS	TOTAL	DEPOSITOS	CERTIFICADOS	OTRAS	EXIGIB. EN	DEPOSITOS	BANCO DE LA REPUBLICA			OTROS	TOTAL
	EN CUENTA CORRIENTE	A LA VISTA	DEPOSITOS EN CUENTA CORRIENTE Y A LA VISTA	DE AHORRO	DE DEPOSITO A TERMINO	EXIGIBILID. EN M/LEGAL	OTRAS ESP. REDUCID. A M/LEGAL	Y ACREEDORES FIDUCIARIOS	CUPOS	REDESCUENTO	TOTAL	PASIVOS	PASIVOS
	1/				2/	3/	4/		5/	6/		7/	
LONDRES Y AMERICA DEL SUD		13.4	13.4	0.0	0.3	0.0	0.8		0.0	0.0	0.0	0.1	14.6
BOGOTA		82.2	82.2	0.0	4.8	0.0	6.0		1.0	9.6	10.6	1.8	105.4
COMERCIAL ANTIOQUEÑO		51.2	51.2	0.0	3.0	0.1	0.2		0.0	4.3	4.3	0.3	59.2
COLOMBIA		66.8	66.8	12.3	1.7	0.3	0.4		0.0	0.0	0.0	0.4	81.9
ESTADO		1.2	1.2	0.0	0.2	0.0	0.0		0.0	0.0	0.0	0.0	1.4
NATIONAL CITY BANK OF N.Y.		17.5	17.5	0.0	0.0	0.1	5.1		0.0	0.0	0.0	0.2	22.9
ROYAL BANK OF CANADA		22.3	22.3	0.0	0.0	0.1	1.2		0.0	0.0	0.0	0.1	23.7
FRANCES E ITALIANO		6.9	6.9	0.0	0.6	0.0	0.3		0.2	0.4	0.6	0.1	8.6
ORIENTE		0.2	0.2	0.0	0.1	0.0	0.0		0.0	0.0	0.0	0.0	0.3
COMERCIAL DE BARRANQUILLA		5.2	5.2	0.0	0.3	0.0	0.1		0.0	0.0	0.0	0.0	5.6
DE SALAMINA		0.4	0.4	0.0	0.0	0.0	0.0		0.0	0.1	0.1	0.0	0.5
ANDES		10.6	10.6	0.0	1.3	0.3	0.6		0.0	0.0	0.0	0.1	12.9
INDUSTRIAL COLOMBIANO		4.1	4.1	0.0	0.0	0.0	0.0		0.0	0.0	0.0	0.1	4.1
TOTAL SISTEMA		282.1	282.1	12.3	12.4	0.8	14.6		1.2	14.4	15.6	3.2	341.0

FUENTE: Balances de los Bancos publicados por la Superintendencia Bancaria

1/ Incluye Saldos exigibles a la vista y antes de treinta días en m/legal

2/ Incluye Depósitos a Término mayor de treinta días en m/legal

3/ Incluye Cédulas en circulación y saldos exigibles a más de treinta días.

4/ Incluye Exigibilidades a la vista y antes de 30 días en m/extranjera y Corresponsales extranjeros.

5/ Incluye Préstamos en el Banco de la República que vencen antes y después de treinta días.

6/ Incluye Descuentos Banco República

7/ Incluye Sucursales y agencias, Abonos diferidos e Intereses

NOTAS: - El valor de los Activos, Pasivos y Patrimonio difiere del publicado por la Superintendencia Bancaria en la cantidad correspondiente al rubro "Capital no pagado" en el caso de Activos y de "Capital por Pagar" en el caso del Patrimonio.

- Se crea el Banco Industrial Colombiano

- Se fusiona el Banco de San Gil con el Banco Comercial Antioqueño.

DICIEMBRE 1945

CUADRO 3
SISTEMA BANCARIO
PATRIMONIO
MILLONES DE PESOS

ASOCIACION BANCARIA DE COLOMBIA

BANCOS	CAPITAL PAGADO	RESERVA LEGAL	RESERVAS EVENTUALES	BONOS CONVERTIBLES EN ACCIONES	SUPERAVIT	OTROS	UTILIDADES		TOTAL PATRIMONIO	TOTAL PASIVOS Y PATRIMONIO
							ACUMULADAS	EJERCICIO		
								1/		
LONDRES Y AMERICA DEL SUD	2.0	0.5	0.3					0.1	2.9	17.5
BOGOTA	9.0	5.2	1.3					1.5	17.0	122.4
COMERCIAL ANTIOQUEÑO	5.7	4.4	1.9					0.9	12.9	72.1
COLOMBIA	4.6	4.1	0.9					1.1	10.7	92.6
ESTADO	0.5	0.0	0.0					0.0	0.5	2.0
NATIONAL CITY BANK OF N.Y	1.7	0.3	0.5					0.0	2.5	25.3
ROYAL BANK OF CANADA	1.0	1.5	0.3					0.1	2.9	26.6
FRANCES E ITALIANO	1.0	0.1	0.2					0.0	1.3	9.8
ORIENTE	0.1	0.0	0.0					0.0	0.2	0.4
COMERCIAL DE BARRANQUILLA	0.7	0.2	0.2					0.1	1.2	6.8
DE SALAMINA	0.2	0.1	0.1					0.0	0.4	0.9
ANDES	2.8	0.4	0.7					0.2	4.1	16.9
INDUSTRIAL COLOMBIANO	4.0	0.2	0.0					0.0	4.1	8.3
TOTAL SISTEMA	33.1	17.1	6.3					4.2	60.7	401.6

FUENTE: Balances de los Bancos publicados por la Superintendencia Bancaria

1/ Incluye Pérdidas y Ganancias

NOTAS: - El valor de los Activos, Pasivos y Patrimonio difieren del publicado por la Superintendencia Bancaria en la cantidad correspondiente al rubro "Capital no pagado" en el caso de Activos y de "Capital por Pagar" en el caso del Patrimonio.

- Se crea el Banco Industrial Colombiano

- Se fusiona el Banco de San Gil con el Banco Comercial Antioqueño.

1946



CUADRO 1
SISTEMA BANCARIO
ACTIVOS
MILLONES DE PESOS

DICIEMBRE 1946

ASOCIACION BANCARIA DE COLOMBIA

B A N C O S	CAJA Y	OTRAS	I N V E R S I O N E S				PRESTAMOS	DEUDORES	DEUDORES	TOTAL	DEUDAS	PROVISION	BIENES	ACTIVOS	OTROS	TOTAL
	DEPOSITOS	ESPECIES	OBLIGAT.	VOLUNT.	DEL ENCAJE	TOTAL	Y	VARIOS	VARIOS	DEUDORES	DUDOSO	DEUDAS DUD.	RECIBIDOS	FIJOS	ACTIVOS	ACTIVOS
	BCD. REP.	REDUCIDAS A N/LEGAL					DESCUENTOS	M/LEGAL	M/EXTR.	VARIOS	RECAUDO	RECAUDO	EN PAGO			
		1/				2/	3/									4/
LONDRES Y AMERICA DEL SUD	3.1	0.2				0.8	13.1	2.5		2.5				0.3	0.6	20.5
BOGOTA	18.7	2.3				10.5	88.7	20.1		20.1				5.4	3.5	149.1
COMERCIAL ANTIOQUEÑO	14.3	2.1				6.4	68.5	6.3		6.3				3.4	2.2	103.0
COLOMBIA	17.6	0.1				20.7	70.7	4.8		4.8				3.0	5.5	122.4
ESTADO	0.4	0.0				0.1	1.7	0.0		0.0				0.0	0.1	2.3
NATIONAL CITY BANK OF N.Y.	6.8	1.1				2.4	12.2	4.5		4.5				0.0	0.4	27.5
ROYAL BANK OF CANADA	11.1	0.2				1.3	14.0	4.4		4.4				0.0	1.0	32.0
FRANCES E ITALIANO	1.8	0.5				0.3	9.9	1.5		1.5				0.0	0.2	14.2
ORIENTE	0.0	0.0				0.1	0.2	0.0		0.0				0.0	0.0	0.3
COMERCIAL DE BARRANQUILLA	1.8	0.0				0.9	5.2	0.3		0.3				0.3	0.5	9.0
DE SALAMINA	0.1	0.0				0.1	0.7	0.0		0.0				0.0	0.0	0.9
ANDES	2.4	0.0				2.1	13.8	1.5		1.5				1.2	0.1	21.0
INDUSTRIAL COLOMBIANO	2.6	0.1				1.2	10.7	0.7		0.7				1.0	0.1	16.4
TOTAL	80.5	6.5				46.8	309.3	46.7		46.7				14.7	14.0	518.7

FUENTE: Balances de los Bancos publicados por la Superintendencia Bancaria

1/ Incluye Corresponsales extranjeros reducidos a n/legal

2/ Incluye Inversiones, inversiones especiales v Acciones del Banco de la República.

3/ Incluye Obligaciones descontadas, descontables y no descontables en el Banco de la República, Préstamos de amortización gradual (Hipotecarios e Industriales), Obligaciones que garantizan bonos descontados en el Banco de la República v en poder de otras entidades y otros préstamos.

4/ Incluye Depósitos en otros bancos del país. Sucursales v agencias. Diferidos, Intereses v Pérdidas y ganancias.

NOTAS: - El valor de los Activos, Pasivos v Patrimonio difiere del publicado por la Superintendencia Bancaria en la cantidad correspondiente al rubro "Capital no pagado" en el caso de Activos y de "Capital por Pagar" en el caso del Patrimonio.

CUADRO 2
SISTEMA BANCARIO
PASIVOS
MILLONES DE PESOS

DICIEMBRE 1946

ASOCIACION BANCARIA DE COLOMBIA

BANCOS	DEPOSITOS	DEPOSITOS	TOTAL	DEPOSITOS	CERTIFICADOS	OTRAS	EXIGIB. EN	DEPOSITOS	BANCO DE LA REPUBLICA			OTROS	TOTAL
	EN CUENTA CORRIENTE	A LA VISTA	DEPOSITOS EN CUENTA CORRIENTE Y A LA VISTA	DE AHORRO	DE DEPOSITO A TERMINO	EXIGIBILID. EN M/LEGAL	OTRAS ESP. REDUCID. A M/LEGAL	Y ACREEDORES FIDUCIARIOS	CUPOS	REDESCUENTO	TOTAL	PASIVOS	PASIVOS
	1/				2/	3/	4/		5/	6/		7/	
LONDRES Y AMERICA DEL SUR		15.7	15.7	0.0	0.3	0.0	1.3		0.0	0.0	0.0	0.3	17.7
BOGOTA		98.4	98.4	0.0	10.0	0.0	4.4		1.0	8.5	9.5	3.5	125.9
COMERCIAL ANTIOQUEÑO		64.1	64.1	0.0	9.2	1.1	2.0		0.0	7.2	7.2	0.7	84.3
COLOMBIA		82.1	82.1	13.1	2.4	0.0	1.9		0.0	3.9	3.9	0.6	104.0
ESTADO		1.4	1.4	0.0	0.2	0.0	0.0		0.0	0.0	0.0	0.0	1.6
NATIONAL CITY BANK OF N.Y.		18.9	18.9	0.0	0.0	0.0	5.0		0.0	0.0	0.0	0.1	24.2
ROYAL BANK OF CANADA		25.5	25.5	0.0	0.0	0.0	0.7		0.0	0.0	0.0	0.1	28.9
FRANCES E ITALIANO		9.2	9.2	0.0	0.5	0.0	0.4		0.0	1.9	1.9	0.2	12.2
ORIENTE		0.1	0.1	0.0	0.0	0.0	0.0		0.0	0.0	0.0	0.0	0.1
COMERCIAL DE BARRANQUILLA		6.8	6.8	0.0	0.4	0.0	0.2		0.0	0.0	0.0	0.0	7.5
DE SALAHINA		0.2	0.2	0.0	0.0	0.0	0.0		0.0	0.1	0.1	0.0	0.4
ANDES		12.0	12.0	0.0	2.3	0.7	1.1		0.0	0.6	0.6	0.1	16.8
INDUSTRIAL COLOMBIANO		9.6	9.6	0.0	0.8	0.0	0.3		0.0	0.9	0.9	0.2	11.8
TOTAL		344.2	344.2	13.1	26.1	2.5	19.3		1.0	23.0	24.0	6.0	435.3

FUENTE: Balances de los Bancos publicados por la Superintendencia Bancaria

- 1/ Incluye Saldos exigibles a la vista y antes de treinta días en m/legal
 2/ Incluye Depósitos a término mayor de treinta días en m/legal
 3/ Incluye Cédulas en circulación y saldos exigibles a más de treinta días.
 4/ Incluye Exigibilidades a la vista y antes de 30 días en m/extranjera y Corresponsales extranjeros.
 5/ Incluye Préstamos en el Banco de la República que vencen antes y después de treinta días.
 6/ Incluye Descuentos Banco República
 7/ Incluye Sucursales y agencias, Abonos diferidos e Intereses

NOTAS: - El valor de los Activos, Pasivos y Patrimonio difiere del publicado por la Superintendencia Bancaria en la cantidad correspondiente al rubro "Capital no pagado" en el caso de Activos y de "Capital por Pagar" en el caso del Patrimonio.

DICIEMBRE 1946

CUADRO 3
SISTEMA BANCARIO
PATRIMONIO
MILLONES DE PESOS

ASOCIACION BANCARIA DE COLOMBIA

B A N C O S	CAPITAL PAGADO	RESERVA LEGAL	RESERVAS EVENTUALES	BONOS CONVERTIBLES EN ACCIONES	SUPERAVIT	OTROS	UTILIDADES		TOTAL PATRIMONIO	TOTAL PASIVOS Y PATRIMONIO
							ACUMULADAS	EJERCICIO		
								1/		
LONDRES Y AMERICA DEL SUD	2.0	0.5	0.4					0.1	3.0	20.7
BOGOTA	11.0	8.6	2.0					1.7	23.3	149.1
COMERCIAL ANTIOQUEÑO	8.2	6.9	2.0					1.7	18.7	103.0
COLOMBIA	6.9	7.6	2.1					1.8	18.4	122.4
ESTADO	0.6	0.1	0.0					0.0	0.7	2.3
NATIONAL CITY BANK OF N.Y	2.5	0.5	0.4					0.0	3.4	27.5
ROYAL BANK OF CANADA	1.0	1.5	0.5					0.2	3.1	32.0
FRANCES E ITALIANO	1.5	0.1	0.2					0.0	1.8	14.0
ORIENTE	0.1	0.0	0.0					0.0	0.2	0.3
COMERCIAL DE BARRANQUILLA	0.8	0.5	0.2					0.2	1.5	9.0
DE SALAMINA	0.3	0.1	0.1					0.0	0.5	0.9
ANDES	2.8	0.4	0.7					0.3	4.2	21.0
INDUSTRIAL COLOMBIANO	4.2	0.2	0.0					0.2	4.6	16.3
TOTAL	41.7	27.0	8.5					6.2	83.4	518.7

FUENTE: Balances de los Bancos publicados por la Superintendencia Bancaria

1/ Incluye Pérdidas y Ganancias

NOTAS: - El valor de los Activos, Pasivos y Patrimonio difieren del publicado por la Superintendencia Bancaria en la cantidad correspondiente al rubro "Capital no pagado" en el caso de Activos y de "Capital por Pagar" en el caso del Patrimonio.

1947



CUADRO 1
SISTEMA BANCARIO
ACTIVOS
MILLONES DE PESOS

DICIEMBRE 1947

ASOCIACION BANCARIA DE COLOMBIA

BANCOS	CAJA Y	OTRAS	I N V E R S I O N E S			PRESTAMOS	DEUDORES	DEUDORES	TOTAL	DEUDAS	PROVISION	BIENES	ACTIVOS	OTROS	TOTAL
	DEPOSITOS	ESPECIES	OBLIGAT.	VOLUNT.	DEL ENCAJE	Y	VARIOS	VARIOS	DEUDORES	DUDOSO	DEUDAS DUD.	RECIBIDOS	FIJOS	ACTIVOS	ACTIVOS
	BOG. REP.	REDUCIDAS				DESCUENTOS	M/LEGAL	M/EXTR.	VARIOS	RECAUDO	RECAUDO	EN PAGO			
	1/					2/	3/						4/		
LONDRES Y AMERICA DEL SUD	2.6	0.1				0.9	13.8	3.0	3.0				0.3	0.5	21.1
BOGOTA	22.6	1.6				12.0	104.2	10.7	10.7				8.0	5.8	145.0
COMERCIAL ANTIOQUEÑO	16.2	1.7				7.0	80.3	4.3	4.3				4.7	3.2	117.4
COLOMBIA	18.9	0.1				18.0	80.3	2.2	2.2				3.2	3.8	126.5
ESTADO	0.6	0.0				0.1	2.1	0.0	0.0				0.1	0.4	3.2
INDUSTRIAL COLOMBIANO	3.9	0.4				1.1	20.8	2.3	2.3				1.1	0.1	29.6
NATIONAL CITY BANK OF N.Y.	8.9	1.1				2.6	15.2	4.9	4.9				0.1	0.3	33.1
ROYAL BANK OF CANADA	7.5	0.2				0.9	11.3	3.9	3.9				0.0	0.6	24.5
FRANCES E ITALIANO	2.4	0.2				0.4	12.5	1.2	1.2				0.0	0.3	17.0
ANDES	3.2	0.0				1.6	16.7	1.2	1.2				1.5	0.1	24.4
COMERCIAL DE BARRANQUILLA	1.5	0.0				0.8	5.6	0.2	0.2				0.3	0.6	9.1
ORIENTE	0.0	0.0				0.1	0.2	0.0	0.0				0.0	0.0	0.3
DE SALAMINA	0.1	0.0				0.1	0.7	0.0	0.0				0.0	0.0	0.9
TOTAL	88.3	5.3				45.5	363.8	34.0	34.0				19.3	15.7	571.9

FUENTE: Balances de los Bancos publicados por la Superintendencia Bancaria

1/ Incluye Corresponsales extranjeros reducidos a m/legal

2/ Incluye Inversiones, inversiones especiales y Acciones del Banco de la República.

3/ Incluye Obligaciones descontadas, descontables y no descontables en el Banco de la República, Préstamos de amortización gradual (Hipotecarios e Industriales), Obligaciones que garantizan bonos descontados en el Banco de la República y en poder de otras entidades y otros préstamos.

4/ Incluye Depósitos en otros bancos del país, Sucursales y agencias, Diferidos, Intereses y Pérdidas y ganancias.

NOTAS: - El valor de los Activos, Pasivos y Patrimonio difiere del publicado por la Superintendencia Bancaria en la cantidad correspondiente al rubro "Capital no pagado" en el caso de Activos y de "Capital por Pagar" en el caso del Patrimonio.

CUADRO 2
SISTEMA BANCARIO
PASIVOS
MILLONES DE PESOS

DICIEMBRE 1947

ASOCIACION BANCARIA DE COLOMBIA

BANCOS	DEPOSITOS	DEPOSITOS	TOTAL	DEPOSITOS	CERTIFICADOS	OTRAS	EXIGIB. EN	DEPOSITOS	BANCO DE LA REPUBLICA			OTROS	TOTAL
	EN CUENTA	A LA	DEPOSITOS	DE	DE	EXIGIBILID.	OTRAS ESP.	Y	CUPOS	REDESCUENTO	TOTAL	PASIVOS	PASIVOS
	CORRIENTE	VISTA	EN CUENTA	AHORRO	DEPOSITO	EN	REDUCID. A	ACREEDORES					
	1/		CORRIENTE Y		A TERMINO	M/LEGAL	A M/LEGAL	FIDUCIARIOS	5/	6/		7/	
		A LA VISTA	A LA VISTA		2/	3/	4/						
LONDRES Y AMERICA DEL SUD		15.3	15.3	0.0	0.2	0.0	0.6		0.0	1.6	1.6	0.2	17.9
BOGOTA		105.9	105.9	0.0	6.9	0.2	4.4		1.0	19.1	20.1	2.1	139.6
COMERCIAL ANTIOQUEÑO		78.2	78.2	0.0	4.9	1.1	2.8		0.0	11.0	11.0	0.7	98.6
COLOMBIA		80.7	80.7	13.4	3.5	0.6	0.5		0.0	8.1	8.1	0.7	107.5
ESTADO		2.2	2.2	0.0	0.1	0.0	0.0		0.0	0.0	0.0	0.0	2.4
INDUSTRIAL COLOMBIANO		14.8	14.8	0.0	2.3	0.0	0.8		0.0	5.3	5.3	0.6	23.7
NATIONAL CITY BANK OF N.Y.		22.5	22.5	0.0	0.0	0.2	6.3		0.0	0.0	0.0	0.3	29.3
ROYAL BANK OF CANADA		19.1	19.1	0.0	0.0	0.0	1.3		0.0	1.0	1.0	0.1	21.4
FRANCES E ITALIANO		11.4	11.4	0.0	0.7	0.0	0.4		0.0	1.8	1.8	0.3	14.6
ANDES		14.2	14.2	0.0	1.2	0.3	0.9		0.0	2.6	2.6	0.8	20.0
COMERCIAL DE BARRANQUILLA		6.3	6.3	0.0	0.5	0.0	0.0		0.0	0.0	0.0	0.0	6.9
ORIENTE		0.1	0.1	0.0	0.0	0.0	0.0		0.0	0.0	0.0	0.0	0.1
DE SALAMINA		0.1	0.1	0.0	0.0	0.0	0.0		0.0	0.2	0.2	0.0	0.4
TOTAL		371.0	371.0	13.4	20.3	2.4	18.0		1.0	50.7	51.7	5.7	482.6

FUENTE: Balances de los Bancos publicados por la Superintendencia Bancaria

1/ Incluye Saldos exigibles a la vista y antes de treinta días en m/legal

2/ Incluye Depósitos a Término mayor de treinta días en m/legal

3/ Incluye Cédulas en circulación y saldos exigibles a más de treinta días.

4/ Incluye Exigibilidades a la vista y antes de 30 días en m/extranjera y Corresponsales extranjeros.

5/ Incluye Préstamos en el Banco de la República que vencen antes y después de treinta días.

6/ Incluye Descuentos Banco República

7/ Incluye Sucursales y agencias, Abonos diferidos e Intereses

NOTAS: - El valor de los Activos, Pasivos y Patrimonio difiere del publicado por la Superintendencia Bancaria en la cantidad correspondiente al rubro "Capital no pagado" en el caso de Activos y de "Capital por Pagar" en el caso del Patrimonio.

CUADRO 3
SISTEMA BANCARIO
PATRIMONIO
MILLONES DE PESOS

DICIEMBRE 1947

ASOCIACION BANCARIA DE COLOMBIA

B A N C O S	CAPITAL PAGADO	RESERVA LEGAL	RESERVAS EVENTUALES	BONOS CONVERTIBLES EN ACCIONES	SUPERAVIT	OTROS	UTILIDADES		TOTAL PATRIMONIO	TOTAL PASIVOS Y PATRIMONIO
							ACUMULADAS	EJERCICIO		
								1/		
LONDRES Y AMERICA DEL SUD	2.0	0.5	0.5					0.2	3.1	21.1
BOGOTA	11.0	8.6	3.8					2.0	25.4	165.0
COMERCIAL ANTIOQUEÑO	8.2	6.9	2.2					1.4	18.7	117.4
COLOMBIA	6.9	7.6	2.9					1.6	18.9	126.5
ESTADO	0.7	0.1	0.0					0.1	0.8	3.2
INDUSTRIAL COLOMBIANO	5.0	0.4	0.2					.3	5.9	29.6
NATIONAL CITY BANK OF N.Y	2.5	0.5	0.8					0.0	3.8	33.1
ROYAL BANK OF CANADA	1.0	1.5	0.5					0.0	3.1	24.5
FRANCES E ITALIANO	1.8	0.3	0.2					0.1	2.3	17.0
ANDES	2.8	0.5	0.8					0.3	4.3	24.4
COMERCIAL DE BARRANQUILLA	0.8	0.5	0.3					0.2	1.7	8.6
ORIENTE	0.1	0.0	0.0					0.0	0.2	0.3
DE SALAMINA	0.4	0.1	0.0					0.0	0.5	0.9
TOTAL	42.9	27.5	12.2					6.2	88.8	571.4

FUENTE: Balances de los Bancos publicados por la Superintendencia Bancaria

1/ Incluye Pérdidas y Ganancias

NOTAS: - El valor de los Activos, Pasivos y Patrimonio difieren del publicado por la Superintendencia Bancaria en la cantidad correspondiente al rubro "Capital no pagado" en el caso de Activos y de "Capital por Pagar" en el caso del Patrimonio.

1948



CUADRO 1
SISTEMA BANCARIO
ACTIVOS
MILLONES DE PESOS

DICIEMBRE 1948

ASOCIACION BANCARIA DE COLOMBIA

BANCOS	CAJA Y DEPOSITOS BCO. REP.	OTRAS ESPECIES REDUCIDAS A M/LEGAL	I N V E R S I O N E S				PRESTAMOS Y DESCUENTOS	DEUDORES VARIOS M/LEGAL	DEUDORES VARIOS M/EXTR.	TOTAL DEUDORES VARIOS	DEUDAS DUDOSO RECAUDO	PROVISION DEUDAS DUD. RECAUDO	BIENES RECIBIDOS EN PAGO	ACTIVOS FIJOS	OTROS ACTIVOS	TOTAL ACTIVOS
			OBLIGAT.	VOLUNT.	DEL ENCAJE	TOTAL										
	1/					2/	3/								4/	
LONDRES Y AMERICA DEL SUD	4.7	0.2				0.9	15.8	2.4		2.4				0.3	0.6	24.8
BOSOTA	22.7	5.6				12.3	123.8	12.5		12.5				15.5	5.8	198.0
COMERCIAL ANTIOQUEÑO	18.1	1.3				6.9	86.6	6.1		6.1				6.4	3.2	128.7
COLOMBIA	20.2	0.0				18.1	94.7	2.8		2.8				5.5	3.9	145.2
ESTADO	0.4	0.0				0.2	2.8	0.0		0.0				0.1	0.0	3.6
INDUSTRIAL COLOMBIANO	2.9	0.5				1.0	24.7	2.7		2.7				1.1	1.2	34.1
NATIONAL CITY BANK OF N.Y.	9.6	0.0				0.9	22.6	3.1		3.1				0.1	1.6	37.9
ROYAL BANK OF CANADA	7.3	0.0				0.9	9.6	4.1		4.1				0.1	0.7	22.7
FRANCES E ITALIANO	4.0	0.4				0.5	16.4	2.3		2.3				0.0	0.4	24.0
ANDES	3.7	0.0				1.7	19.4	0.6		0.6				2.5	0.1	27.9
COMERCIAL DE BARRANGUILLA	1.2	0.0				0.7	7.2	0.7		0.7				0.3	0.0	10.1
ORIENTE	0.0	0.0				0.1	0.2	0.0		0.0				0.0	0.0	0.3
DE SALAMINA	0.1	0.0				0.1	0.7	0.0		0.0				0.0	0.0	0.9
TOTAL	94.8	8.0				44.1	424.4	37.4		37.4				31.7	17.8	658.2

FUENTE: Balances de los Bancos publicados por la Superintendencia Bancaria

1/ Incluye Corresponsales extranjeros reducidos a m/legal

2/ Incluye Inversiones, inversiones especiales y Acciones del Banco de la República.

3/ Incluye Obligaciones descontadas, descontables y no descontables en el Banco de la República. Préstamos de amortización gradual (Hipotecarios e Industriales), Obligaciones que garantizan bonos descontados en el Banco de la República y en poder de otras entidades y otros préstamos.

4/ Incluye Depósitos en otros bancos del país, Sucursales y agencias, Diferidos, Intereses y Pérdidas y ganancias.

NOTAS: - El valor de los Activos, Pasivos y Patrimonio difiere del publicado por la Superintendencia Bancaria en la cantidad correspondiente al rubro "Capital no pagado" en el caso de Activos y de "Capital por Pagar" en el caso del Patrimonio.

CUADRO 2
SISTEMA BANCARIO
PASIVOS
MILLONES DE PESOS

DICIEMBRE 1948

ASOCIACION BANCARIA DE COLOMBIA

BANCOS	DEPOSITOS	DEPOSITOS	TOTAL	DEPOSITOS	CERTIFICADOS	OTRAS	EXIGIB. EN	DEPOSITOS	BANCO DE LA REPUBLICA			OTROS	TOTAL
	EN CUENTA CORRIENTE	A LA VISTA	DEPOSITOS EN CUENTA CORRIENTE Y A LA VISTA	DE AHORRO	DE DEPOSITO A TERMINO	EXIGIBILID. EN M/LEGAL	OTRAS ESP. REDUCID. A M/LEGAL	Y ACREEDORES FIDUCIARIOS	CUPOS	REDESCUENTO	TOTAL	PASIVOS	PASIVOS
		1/			2/	3/	4/		5/	6/		7/	
LONDRES Y AMERICA DEL SUD		17.8	17.8	0.0	0.1	0.0	1.3		0.0	1.7	1.7	0.5	21.5
BOGOTA		131.0	131.0	0.0	5.4	0.7	9.9		1.0	16.6	17.6	1.9	166.5
COMERCIAL ANTIOQUEÑO		80.0	80.0	0.0	7.9	1.1	4.2		0.0	15.3	15.3	0.8	109.3
COLOMBIA		90.0	90.0	12.3	1.6	0.4	0.7		0.0	17.7	17.7	0.8	123.5
ESTADO		2.3	2.3	0.0	0.2	0.0	0.0		0.0	0.0	0.0	0.0	2.5
INDUSTRIAL COLOMBIANO		16.6	16.6	0.0	1.6	0.0	1.5		0.0	8.0	8.0	0.3	27.9
NATIONAL CITY BANK OF N.Y.		29.3	29.3	0.0	0.0	0.2	3.3		0.0	0.0	0.0	0.2	33.0
ROYAL BANK OF CANADA		17.0	17.0	0.0	0.0	0.0	2.3		0.0	0.0	0.0	0.1	19.4
FRANCES E ITALIANO		16.0	16.0	0.0	0.9	0.0	2.2		0.0	1.5	1.5	0.8	21.4
ANDES		16.1	16.1	0.0	0.5	0.4	0.2		0.0	5.0	5.0	0.9	23.1
COMERCIAL DE BARRANQUILLA		6.9	6.9	0.0	0.5	0.0	0.3		0.0	0.5	0.5	0.0	8.3
ORIENTE		0.1	0.1	0.0	0.0	0.0	0.0		0.0	0.0	0.0	0.0	0.1
DE SALAMINA		0.2	0.2	0.0	0.0	0.0	0.0		0.0	0.2	0.2	0.0	0.4
TOTAL		423.2	423.2	12.3	18.8	2.7	25.8		1.0	66.5	67.5	6.3	556.7

FUENTE: Balances de los Bancos publicados por la Superintendencia Bancaria

- 1/ Incluye Saldos exigibles a la vista y antes de treinta días en m/legal
 2/ Incluye Depósitos a Término mayor de treinta días en m/legal
 3/ Incluye Cédulas en circulación y saldos exigibles a más de treinta días.
 4/ Incluye Exigibilidades a la vista y antes de 30 días en m/extranjera y Corresponsales extranjeros.
 5/ Incluye Préstamos en el Banco de la República que vencen antes y después de treinta días.
 6/ Incluye Descuentos Banco República
 7/ Incluye Sucursales y agencias, Abonos diferidos e Intereses

NOTAS: - El valor de los Activos, Pasivos y Patrimonio difiere del publicado por la Superintendencia Bancaria en la cantidad correspondiente al rubro "Capital no pagado" en el caso de Activos y de "Capital por Pagar" en el caso del Patrimonio.

1949



1949



CUADRO 1
SISTEMA BANCARIO
ACTIVOS
MILLONES DE PESOS

DICIEMBRE 1949

BANCOS	ASOCIACION BANCARIA DE COLOMBIA															
	CAJA Y DEPOSITOS BCO. REP.	OTRAS ESPECIES REDUCIDAS A M/LEGAL	I N V E R S I O N E S				PRESTAMOS Y DESCUENTOS	DEUDORES VARIOS M/LEGAL	DEUDORES VARIOS M/EXTR.	TOTAL DEUDORES VARIOS	DEUDAS DUDOSO RECAUDO	PROVISION DEUDAS DUD. RECAUDO	BIENES RECIBIDOS EN PAGO	ACTIVOS FIJOS	OTROS ACTIVOS	TOTAL ACTIVOS
	1/		2/	3/											4/	
LONDRES Y AMERICA DEL SUD	5.6	0.2		2.4	14.2	1.8			1.8				0.3	0.5	25.0	
BOGOTA	21.8	2.5		19.1	129.5	5.8			5.8				18.4	7.0	204.2	
COMERCIAL ANTIOQUEÑO	18.3	1.2		12.1	94.2	4.1			4.1				7.5	2.4	139.7	
COLOMBIA	16.9	0.6		24.8	88.2	1.9			1.9				9.5	5.4	147.2	
COMERCIO	5.1	0.5		1.5	29.2	0.4			0.4				0.6	2.5	39.9	
ESTADO	0.3	0.0		0.3	3.3	0.0			0.0				0.1	0.1	4.1	
INDUSTRIAL COLOMBIANO	3.7	0.1		2.1	22.2	1.1			1.1				1.1	1.0	31.3	
NATIONAL CITY BANK OF N.Y.	7.4	0.1		2.6	28.7	1.8			1.8				0.1	0.5	41.2	
ROYAL BANK OF CANADA	4.1	0.6		1.7	11.1	1.1			1.1				0.0	0.4	19.1	
FRANCES E ITALIANO	3.2	0.3		1.4	19.0	1.5			1.5				0.0	0.3	25.8	
ANDES	3.3	0.0		2.5	20.5	1.2			1.2				2.8	0.3	30.6	
COMERCIAL DE BARRANQUILLA	1.3	0.2		1.1	7.9	0.4			0.4				0.4	0.1	11.4	
ORIENTE	0.1	0.0		0.1	0.2	0.0			0.0				0.0	0.0	0.3	
DE SALAMINA	0.1	0.0		0.1	0.7	0.0			0.0				0.0	0.0	0.9	
TOTAL	91.2	6.3		71.7	469.0	21.0			21.0				41.0	20.5	720.6	

FUENTE: Balances de los Bancos publicados por la Superintendencia Bancaria

1/ Incluye Corresponsales extranjeros reducidos a m/legal

2/ Incluye Inversiones, inversiones especiales y Acciones del Banco de la República.

3/ Incluye Obligaciones descontadas, descontables y no descontables en el Banco de la República, Préstamos de amortización gradual (Hipotecarios e Industriales), Obligaciones que garantizan bonos descontados en el Banco de la República y en poder de otras entidades y otros préstamos.

4/ Incluye Depósitos en otros bancos del país, Sucursales y agencias, Diferidos, Intereses y Pérdidas y ganancias.

NOTAS: - El valor de los Activos, Pasivos y Patrimonio difiere del publicado por la Superintendencia Bancaria en la cantidad correspondiente al rubro "Capital no pagado" en el caso de Activos y de "Capital por Pagar" en el caso del Patrimonio.

- Se crea el Banco del Comercio

CUADRO 2
SISTEMA BANCARIO
PASIVOS
MILLONES DE PESOS

DICIEMBRE 1949

BANCOS	DEPOSITOS	DEPOSITOS	TOTAL	DEPOSITOS	CERTIFICADOS	OTRAS	EXIGIB. EN	DEPOSITOS	BANCO DE LA REPUBLICA			OTROS	TOTAL
	EN CUENTA	A LA	DEPOSITOS	DE	DE	EXIGIBILID.	OTRAS ESP.	Y	CUPOS	REDESCUENTO	TOTAL	PASIVOS	PASIVOS
	CORRIENTE	VISTA	EN CUENTA	AHORRO	DEPOSITO	EN	REDUCID. A	ACREEDORES	5/	6/	7/		
	1/	A LA VISTA	CORRIENTE Y		2/	M/LEGAL	A M/LEGAL	FIDUCIARIOS					
			A LA VISTA			3/	4/						
LONDRES Y AMERICA DEL SUD		19.3	19.3	0.0	0.3	0.0	0.4		0.0	1.3	1.3	0.3	21.6
BOGOTA		137.0	137.0	0.0	9.6	1.4	1.6		0.0	19.8	19.8	1.3	170.6
COMERCIAL ANTIOQUEÑO		91.4	91.4	0.0	7.8	2.1	4.1		5.0	5.5	10.5	0.9	116.7
COLOMBIA		92.0	92.0	9.8	2.6	0.4	0.4		6.4	12.6	19.0	0.8	125.0
COMERCIO		20.5	20.5	0.0	1.0	0.0	0.1		0.0	13.3	13.3	0.3	35.2
ESTADO		2.2	2.2	0.0	0.1	0.0	0.0		0.0	0.5	0.5	0.0	2.9
INDUSTRIAL COLOMBIANO		17.3	17.3	0.0	1.9	0.0	0.3		1.0	4.2	5.3	0.2	24.9
NATIONAL CITY BANK OF N.Y.		30.5	30.5	0.0	0.0	0.0	2.2		0.0	3.4	3.4	0.2	36.4
ROYAL BANK OF CANADA		15.6	15.6	0.0	0.0	0.0	0.3		0.0	0.0	0.0	0.1	15.9
FRANCES E ITALIANO		15.8	15.8	0.0	0.8	0.2	1.2		0.0	4.3	4.3	0.4	22.6
ANDES		16.5	16.5	0.0	2.3	0.4	0.6		0.0	4.5	4.5	1.2	25.5
COMERCIAL DE BARRANQUILLA		7.3	7.3	0.0	0.6	0.0	0.3		0.0	1.0	1.0	0.1	9.3
ORIENTE		0.1	0.1	0.0	0.0	0.0	0.0		0.0	0.0	0.0	0.0	0.1
DE SALAMINA		0.2	0.2	0.0	0.0	0.0	0.0		0.0	0.1	0.1	0.0	0.4
TOTAL		465.8	465.8	9.8	27.1	4.4	11.5		12.4	70.5	82.9	5.7	607.2

FUENTE: Balances de los Bancos publicados por la Superintendencia Bancaria

1/ Incluye Saldos exigibles a la vista y antes de treinta días en m/legal

2/ Incluye Depósitos a Término mayor de treinta días en m/legal

3/ Incluye Cédulas en circulación y saldos exigibles a más de treinta días.

4/ Incluye Exigibilidades a la vista y antes de 30 días en m/extranjera y Corresponsales extranjeros.

5/ Incluye Préstamos en el Banco de la República que vencen antes y después de treinta días.

6/ Incluye Descuentos Banco República

7/ Incluye Sucursales y agencias, Abonos diferidos e Intereses

NOTAS: - El valor de los Activos, Pasivos y Patrimonio difiere del publicado por la Superintendencia Bancaria en la cantidad correspondiente al rubro "Capital no pagado" en el caso de Activos y de "Capital por Pagar" en el caso del Patrimonio.

- Se crea el Banco del Comercio

CUADRO 3
SISTEMA BANCARIO
PATRIMONIO
MILLONES DE PESOS

DICIEMBRE 1949

BANCOS	CAPITAL PAGADO	RESERVA LEGAL	RESERVAS EVENTUALES	BONDS CONVERTIBLES EN ACCIONES	SUPERAVIT 1/	OTROS	UTILIDADES		TOTAL PATRIMONIO	TOTAL PASIVOS Y PATRIMONIO
							ACUMULADAS	EJERCICIO 2/		
LONDRES Y AMERICA DEL SUD	2.0	0.5	0.9		0.0			0.0	3.4	25.0
BOGOTA	11.0	9.3	6.3		4.4			2.5	33.5	204.2
COMERCIAL ANTIOQUEÑO	10.0	8.0	2.8		0.0			2.1	22.9	139.7
COLOMBIA	7.7	8.8	4.0		0.0			1.7	22.2	147.2
COMERCIO	4.6	0.0	0.0		0.0			0.1	4.7	39.9
ESTADO	1.0	0.1	0.0		0.0			0.1	1.2	4.1
INDUSTRIAL COLOMBIANO	5.0	0.5	0.4		0.0			0.5	6.4	31.3
NATIONAL CITY BANK OF N.Y	3.0	1.0	0.9		0.0			0.0	4.9	41.2
ROYAL BANK OF CANADA	1.0	1.5	0.6		0.0			0.1	3.1	19.1
FRANCES E ITALIANO	2.0	0.4	0.4		0.0			0.3	3.2	25.8
ANDES	3.0	0.7	1.0		0.0			0.4	5.1	30.6
COMERCIAL DE BARRANQUILLA	0.9	0.5	0.4		0.1			0.2	2.1	11.4
ORIENTE	0.1	0.0	0.0		0.0			0.0	0.2	0.3
DE SALAMINA	0.4	0.1	0.0		0.0			0.0	0.6	0.9
TOTAL	51.6	31.5	17.8		4.5			8.1	113.4	720.6

FUENTE: Balances de los Bancos publicados por la Superintendencia Bancaria

1/ Superávit por valorización edificios.

2/ Incluye Pérdidas y Ganancias

NOTAS: - El valor de los Activos, Pasivos y Patrimonio difieren del publicado por la Superintendencia Bancaria en la cantidad correspondiente al rubro "Capital no pagado" en el caso de Activos y de "Capital por Pagar" en el caso del Patrimonio.

- Se crea el Banco del Comercio

1950



CUADRO 1
SISTEMA BANCARIO
ACTIVOS
MILLONES DE PESOS

DICIEMBRE 1950

ASOCIACION BANCARIA DE COLOMBIA

BANCOS	CAJA Y DEPOSITOS BCO. REP.	OTRAS ESPECIES REDUCIDAS A M/LEGAL	I N V E R S I O N E S				PRESTAMOS Y DESCUENTOS	DEUDORES VARIOS M/LEGAL	DEUDORES VARIOS M/EXTR.	TOTAL DEUDORES VARIOS	DEUDAS DUDOSO RECAUDO	PROVISION DEUDAS DUD. RECAUDO	BIENES RECIBIDOS EN PAGO	ACTIVOS FIJOS	OTROS ACTIVOS	TOTAL ACTIVOS
			OBLIGAT.	VOLUNT.	DEL ENCAJE	TOTAL										
	1/			2/		3/									4/	
LONDRES Y AMERICA DEL SUD	4.1	0.1		2.0		16.1		1.5		1.5						
BOGOTA	23.9	2.8		22.1		167.1		11.7		11.7			0.3	1.0	25.1	
COMERCIAL ANTIOQUEÑO	22.4	2.9		15.5		134.3		11.8		11.8			21.1	10.1	258.8	
COLOMBIA	15.4	1.6		24.6		106.1		5.6		5.6			9.5	5.2	201.4	
COMERCIO	5.6	0.4		2.5		38.8		1.0		1.0			14.3	7.8	175.4	
ESTADO	0.5	0.0		0.4		3.5		0.2		0.2			2.5	2.1	52.8	
INDUSTRIAL COLOMBIANO	4.1	0.1		2.7		35.2		1.7		1.7			0.1	0.3	4.9	
NATIONAL CITY BANK OF N.Y.	4.3	0.0		2.5		30.8		4.3		4.3			1.4	2.0	47.3	
POPULAR DE BOGOTA	1.0	0.0		0.0		0.3		0.2		0.2			1.3	0.9	44.2	
ROYAL BANK OF CANADA	4.8	0.6		1.8		11.1		0.7		0.7			0.0	0.0	1.5	
FRANCES E ITALIANO	3.5	0.2		1.8		27.4		3.8		3.8			0.0	0.5	19.4	
ANDES	2.7	0.4		3.2		26.4		1.0		1.0			0.0	0.5	37.2	
COMERCIAL DE BARRANQUILLA	1.2	0.0		1.3		10.3		1.4		1.4			3.6	0.3	37.5	
ORIENTE	0.1	0.0		0.1		0.2		0.0		0.0			0.4	0.5	15.1	
DE SALAMINA	0.1	0.0		0.1		0.8		0.0		0.0			0.0	0.0	0.3	
TOTAL	93.5	9.1		80.6		608.4		44.7		44.7			54.6	31.1	921.8	

FUENTE: Balances de los Bancos publicados por la Superintendencia Bancaria

1/ Incluye Corresponsales extranjeros reducidos a m/legal

2/ Incluye Inversiones, Inversiones especiales y Acciones del Banco de la República.

3/ Incluye Obligaciones descontadas, descontables y no descontables en el Banco de la República, Préstamos de amortización gradual (Hipotecarios e Industriales), Obligaciones que garantizan bonos descontados en el Banco de la República y en poder de otras entidades y otros préstamos.

4/ Incluye Depósitos en otros bancos del país, Sucursales y agencias, Diferidos, Intereses y Pérdidas y ganancias.

NOTAS: - El valor de los Activos, Pasivos y Patrimonio difiere del publicado por la Superintendencia Bancaria en la cantidad correspondiente al rubro "Capital no pagado" en el caso de Activos y de "Capital por Pagar" en el caso del Patrimonio.

- Se crea el Banco Popular (de Bogotá)

DICIEMBRE 1950

CUADRO 2
SISTEMA BANCARIO
PASIVOS
MILLONES DE PESOS

ASOCIACION BANCARIA DE COLOMBIA

BANCOS	DEPOSITOS EN CUENTA CORRIENTE	DEPOSITOS A LA VISTA	TOTAL DEPOSITOS EN CUENTA CORRIENTE Y A LA VISTA	DEPOSITOS DE AHORRO	CERTIFICADOS DE DEPOSITO A TERMINO	OTRAS EXIGIBILID. EN M/LEGAL	EXIGIB. EN OTRAS ESP. REDUCID. A M/LEGAL	DEPOSITOS Y ACREEDORES FIDUCIARIOS	BANCO DE LA REPUBLICA			OTROS PASIVOS	TOTAL PASIVOS
									CUPOS	REDESCUENTO	TOTAL		
		1/			2/	3/	4/		5/	6/		7/	
LONDRES Y AMERICA DEL SUD		20.1	20.1	0.0	0.3	0.0	0.7		0.0	0.2	0.2	0.2	21.5
BOGOTA		159.9	159.9	0.0	7.2	1.9	5.0		0.0	36.5	36.5	1.6	212.2
COMERCIAL ANTIOQUEÑO		120.3	120.3	0.0	7.1	5.9	11.3		7.3	17.0	24.3	1.4	170.4
COLOMBIA		101.0	101.0	10.4	6.4	1.8	1.9		1.4	27.6	29.0	0.9	151.5
COMERCIO		29.1	29.1	0.0	0.2	0.5	0.1		0.0	15.8	15.8	0.3	46.1
ESTADO		3.3	3.3	0.0	0.1	0.0	0.0		0.0	0.0	0.0	0.0	3.4
INDUSTRIAL COLOMBIANO		23.6	23.6	0.0	1.4	0.2	0.7		1.5	12.8	14.3	0.2	40.5
NATIONAL CITY BANK OF N.Y.		29.0	29.0	0.0	0.0	0.3	3.7		0.0	5.4	5.4	0.9	39.3
POPULAR DE BOGOTA		0.3	0.3	0.0	0.8	0.0	0.0		0.0	0.0	0.0	0.0	1.1
ROYAL BANK OF CANADA		15.5	15.5	0.0	0.0	0.0	0.7		0.0	0.0	0.0	0.1	16.3
FRANCES E ITALIANO		21.3	21.3	0.0	1.0	0.8	4.6		0.0	5.2	5.2	0.5	33.5
ANDES		21.1	21.1	0.0	2.2	1.2	0.6		0.0	5.8	5.8	0.3	31.1
COMERCIAL DE BARRANQUILLA		8.3	8.3	0.0	1.2	0.0	0.8		0.0	1.9	1.9	0.1	12.3
ORIENTE		0.1	0.1	0.0	0.0	0.0	0.0		0.0	0.0	0.0	0.0	0.1
DE SALAMINA		0.3	0.3	0.0	0.0	0.0	0.0		0.0	0.1	0.1	0.0	0.5
TOTAL		553.4	553.4	10.4	27.9	12.7	30.2		10.2	128.3	138.5	6.7	779.8

FUENTE: Balances de los Bancos publicados por la Superintendencia Bancaria

1/ Incluye Saldos exigibles a la vista y antes de treinta días en m/legal

2/ Incluye Depósitos a término mayor de treinta días en m/legal

3/ Incluye Cédulas en circulación y saldos exigibles a más de treinta días.

4/ Incluye Exigibilidades a la vista y antes de 30 días en m/extranjera y Corresponsales extranjeros.

5/ Incluye Préstamos en el Banco de la República que vencen antes y después de treinta días.

6/ Incluye Descuentos Banco República

7/ Incluye Sucursales y agencias, Abonos diferidos e Intereses

NOTAS: - El valor de los Activos, Pasivos y Patrimonio difiere del publicado por la Superintendencia Bancaria en la cantidad correspondiente al rubro "Capital no pagado" en el caso de Activos y de "Capital por Pagar" en el caso del Patrimonio.

- Se crea el Banco Popular (de Bogotá)

CUADRO 3
SISTEMA BANCARIO
PATRIMONIO
MILLONES DE PESOS

DICIEMBRE 1950

ASOCIACION BANCARIA DE COLOMBIA

B A N C O S	CAPITAL PAGADO	RESERVA LEGAL	RESERVAS EVENTUALES	BONDS		OTROS	UTILIDADES		TOTAL PATRIMONIO	TOTAL PASIVOS Y PATRIMONIO
				CONVERTIBLES EN ACCIONES	SUPERAVIT 1/		ACUMULADAS	EJERCICIO 2/		
LONDRES Y AMERICA DEL SUD	2.0	0.5	0.9		0.0		0.1	3.5	25.1	
BOGOTA	19.5	13.2	6.1		4.4		3.5	46.6	258.8	
COMERCIAL ANTIOQUEÑO	15.0	10.3	3.4		0.0		2.3	31.0	201.4	
COLOMBIA	7.7	8.8	5.3		0.0		2.2	23.9	175.4	
COMERCIO	6.0	0.0	0.1		0.0		0.5	6.7	52.8	
ESTADO	1.2	0.1	0.0		0.0		0.1	1.5	4.9	
INDUSTRIAL COLOMBIANO	5.0	0.6	0.6		0.0		0.6	6.8	47.3	
NATIONAL CITY BANK OF N.Y	3.0	1.0	0.8		0.0		0.0	4.8	44.1	
POPULAR DE BOGOTA	0.7	0.0	0.0		0.0		0.0	0.7	1.8	
ROYAL BANK OF CANADA	1.0	1.5	0.6		0.0		0.0	3.1	19.4	
FRANCES E ITALIANO	2.0	0.7	0.5		0.0		0.5	3.8	37.2	
ANDES	3.9	0.9	1.2		0.0		0.4	6.4	37.5	
COMERCIAL DE BARRANQUILLA	1.4	0.7	0.4		0.1		0.3	2.8	15.1	
ORIENTE	0.1	0.0	0.0		0.0		0.0	0.2	0.3	
DE SALAMINA	0.4	0.1	0.0		0.0		0.0	0.6	1.0	
TOTAL	68.8	38.5	20.0		4.5		10.6	142.3	922.1	

FUENTE: Balances de los Bancos publicados por la Superintendencia Bancaria

1/ Superávit por valorización edificios.

2/ Incluye Pérdidas y Ganancias

NOTAS: - El valor de los Activos, Pasivos y Patrimonio difieren del publicado por la Superintendencia Bancaria en la cantidad correspondiente al rubro "Capital no pagado" en el caso de Activos y de "Capital por Pagar" en el caso del Patrimonio.

- Se crea el Banco Popular (de Bogotá)

1951



CUADRO 1
SISTEMA BANCARIO
ACTIVOS
MILLONES DE PESOS

DICIEMBRE 1951

BANCOS	CAJA Y DEPOSITOS BCD. REP.	OTRAS ESPECIES REDUCIDAS A M/LEGAL	I N V E R S I O N E S				PRESTAMOS Y DESCUENTOS	DEUDORES VARIOS M/LEGAL	DEUDORES VARIOS M/EXTR.	TOTAL DEUDORES VARIOS	DEUDAS DUDOSO RECAUDO	PROVISION DEUDAS DUD. RECAUDO	BIENES RECIBIDOS EN PAGO	ACTIVOS FIJOS	OTROS ACTIVOS	TOTAL ACTIVOS
			OBLIGAT.	VOLUNT.	DEL ENCAJE	TOTAL										
			1/	2/	3/	4/										
LONDRES Y AMERICA DEL SUD	7.7	0.2				1.9	15.8	1.5	1.5				1.1	0.7	28.9	
BOGOTA	36.6	2.4				24.3	191.8	12.4	12.4				23.2	9.4	300.2	
COMERCIAL ANTIOQUEÑO	24.7	2.6				16.1	164.0	17.6	17.6				11.7	6.4	243.1	
COLOMBIA	22.3	2.0				27.2	122.4	7.9	7.9				17.8	10.5	210.0	
COMERCIO	6.9	0.3				3.0	46.1	2.3	2.3				3.8	2.5	64.9	
ESTADO	0.8	0.0				0.5	3.9	0.1	0.1				0.5	0.3	6.0	
INDUSTRIAL COLOMBIANO	6.0	0.3				3.3	36.9	3.9	3.9				1.3	2.9	54.6	
NATIONAL CITY BANK OF N.Y.	3.5	0.0				4.8	33.7	3.0	3.0				1.3	0.8	47.1	
POPULAR DE BOGOTA	2.3	0.0				0.0	5.2	0.9	0.9				2.3	0.1	10.9	
ROYAL BANK OF CANADA	4.5	0.1				1.9	12.9	1.1	1.1				0.0	0.6	21.1	
FRANCES E ITALIANO	4.3	0.1				2.1	31.4	5.5	5.5				0.0	0.8	44.3	
ANDES	5.3	0.2				3.3	28.2	1.6	1.6				4.1	0.2	43.0	
COMERCIAL DE BARRANQUILLA	1.7	0.2				1.3	12.2	1.6	1.6				0.8	0.1	18.0	
ORIENTE	0.1	0.0				0.1	0.2	0.0	0.0				0.0	0.0	0.3	
DE SALAMINA	0.1	0.0				0.1	0.8	0.0	0.0				0.0	0.0	1.1	
TOTAL	126.9	8.6				89.9	705.3	59.5	59.5				67.9	35.4	1,093.6	

FUENTE: Balances de los Bancos publicados por la Superintendencia Bancaria

1/ Incluye Corresponsales extranjeros reducidos a m/legal

2/ Incluye Inversiones, inversiones especiales y Acciones del Banco de la República.

3/ Incluye Obligaciones descontadas, descontables y no descontables en el Banco de la República, Préstamos de amortización gradual (Hipotecarios e Industriales), Obligaciones que garantizan bonos descontados en el Banco de la República y en poder de otras entidades y otros préstamos.

4/ Incluye Depósitos en otros bancos del país. Sucursales y agencias, Diferidos, Intereses y Pérdidas y ganancias.

NOTAS: - El valor de los Activos, Pasivos y Patrimonio difiere del publicado por la Superintendencia Bancaria en la cantidad correspondiente al rubro "Capital no pagado" en el caso de Activos y de "Capital por Pagar" en el caso del Patrimonio.

DICIEMBRE 1951

CUADRO 2
SISTEMA BANCARIO
PASIVOS
MILLONES DE PESOS

ASOCIACION BANCARIA DE COLOMBIA

BANCOS	DEPOSITOS	DEPOSITOS	TOTAL	DEPOSITOS	CERTIFICADOS	OTRAS	EXIGIB. EN	DEPOSITOS	BANCO DE LA REPUBLICA			OTROS	TOTAL
	EN CUENTA	A LA	DEPOSITOS	DE	DE	EXIGIBILID.	OTRAS ESP.	Y	CUPOS	REDESCUENTO	TOTAL	PASIVOS	PASIVOS
	CORRIENTE	VISTA	EN CUENTA	AHORRO	DEPOSITO	EN	REDUCID. A	ACREEDORES	5/	6/	7/		
	1/		CORRIENTE Y		A TERMINO	M/LEGAL	A M/LEGAL	FIDUCIARIOS					
			A LA VISTA		2/	3/	4/						
LONDRES Y AMERICA DEL SUD		23.7	23.7	0.0	0.4	0.3	0.4		0.0	0.2	0.2	0.2	25.3
BOGOTA		212.7	212.7	0.0	9.0	6.2	6.9		0.0	13.5	13.5	2.8	251.2
COMERCIAL ANTIOQUEÑO		148.4	148.4	0.0	9.0	6.7	9.8		0.0	32.3	32.3	2.6	208.8
COLOMBIA		125.3	125.3	14.2	5.6	6.7	4.1		1.4	26.5	27.9	1.4	185.1
COMERCIO		38.0	38.0	0.0	0.8	1.4	0.2		0.0	15.8	15.8	0.7	56.9
ESTADO		3.7	3.7	0.0	0.0	0.0	0.0		0.0	0.6	0.6	0.0	4.3
INDUSTRIAL COLOMBIANO		33.3	33.3	0.5	3.6	0.1	0.7		0.0	7.4	7.4	0.3	45.9
NATIONAL CITY BANK OF N.Y.		30.9	30.9	0.0	0.0	0.1	4.7		4.0	0.0	4.0	0.3	40.0
POPULAR DE BOGOTA		5.1	5.1	0.0	2.6	0.0	0.0		0.0	0.0	0.0	2.1	9.9
ROYAL BANK OF CANADA		17.4	17.4	0.0	0.0	0.0	0.5		0.0	0.0	0.0	0.1	18.0
FRANCES E ITALIANO		21.6	21.6	0.0	0.6	2.6	8.4		0.0	5.2	5.2	1.0	39.5
ANDES		23.9	23.9	0.0	2.6	1.4	0.7		0.0	7.1	7.1	0.3	36.2
COMERCIAL DE BARRANQUILLA		9.3	9.3	0.0	1.5	0.0	0.6		0.0	3.3	3.3	0.3	14.9
ORIENTE		0.1	0.1	0.0	0.0	0.0	0.0		0.0	0.0	0.0	0.0	0.1
DE SALANINA		0.4	0.4	0.0	0.0	0.0	0.0		0.0	0.1	0.1	0.0	0.5
TOTAL		694.0	694.0	14.7	35.8	25.5	37.0		5.4	112.1	117.5	12.1	936.7

FUENTE: Balances de los Bancos publicados por la Superintendencia Bancaria

1/ Incluye Saldos exigibles a la vista y antes de treinta días en m/legal

2/ Incluye Depósitos a Término mayor de treinta días en m/legal

3/ Incluye Cédulas en circulación y saldos exigibles a más de treinta días.

4/ Incluye Exigibilidades a la vista y antes de 30 días en m/extranjera y Corresponsales extranjeros.

5/ Incluye Préstamos en el Banco de la República que vencen antes y después de treinta días.

6/ Incluye Descuentos Banco República

7/ Incluye Sucursales y agencias, Abonos diferidos e Intereses

NOTAS: - El valor de los Activos, Pasivos y Patrimonio difiere del publicado por la Superintendencia Bancaria en la cantidad correspondiente al rubro "Capital no pagado" en el caso de Activos y de "Capital por Pagar" en el caso del Patrimonio.

CUADRO 3
SISTEMA BANCARIO
PATRIMONIO
MILLONES DE PESOS

DICIEMBRE 1951

ASOCIACION BANCARIA DE COLOMBIA

B A N C O S	CAPITAL PAGADO	RESERVA LEGAL	RESERVAS EVENTUALES	BONOS	SUPERAVIT	OTROS	UTILIDADES		TOTAL PATRIMONIO	TOTAL
				CONVERTIBLES EN ACCIONES			ACUMULADAS	EJERCICIO		PASIVOS Y PATRIMONIO
					1/			2/		
LONDRES Y AMERICA DEL SUD	2.0	0.5	1.1		0.0			0.1	3.6	28.9
BOGOTA	20.0	13.6	7.4		4.4			3.6	49.0	300.2
COMERCIAL ANTIOQUERO	15.0	11.0	5.7		0.0			2.6	34.3	243.1
COLOMBIA	7.7	10.8	4.2		0.0			2.2	24.9	210.0
COMERCIO	7.0	0.1	0.2		0.0			0.6	8.0	64.9
ESTADO	1.4	0.1	0.1		0.0			0.1	1.7	6.0
INDUSTRIAL COLOMBIANO	6.5	1.1	0.3		0.0			0.8	8.7	54.6
NATIONAL CITY BANK OF N.Y	4.0	2.0	1.2		0.0			0.0	7.2	47.2
POPULAR DE BOGOTA	1.0	0.0	0.0		0.0			0.0	1.0	10.9
ROYAL BANK OF CANADA	1.0	1.5	0.5		0.0			0.1	3.1	21.1
FRANCES E ITALIANO	2.3	1.2	0.8		0.0			0.6	4.8	44.3
ANDES	3.9	1.0	1.4		0.0			0.5	6.8	43.0
COMERCIAL DE BARRANQUILLA	1.5	0.7	0.4		0.1			0.4	3.1	18.0
ORIENTE	0.1	0.0	0.0		0.0			0.0	0.2	0.3
DE SALAMINA	0.4	0.1	0.0		0.0			0.0	0.6	1.1
TOTAL	73.7	43.9	23.4		4.5			11.5	156.9	1,093.7


FUENTE: Balances de los Bancos publicados por la Superintendencia Bancaria

1/ Superavit por valorización edificios.

2/ Incluye Pérdidas y Ganancias

NOTAS: - El valor de los Activos, Pasivos y Patrimonio difieren del publicado por la Superintendencia Bancaria en la cantidad correspondiente al rubro "Capital no pagado" en el caso de Activos y de "Capital por Pagar" en el caso del Patrimonio.

1952



CUADRO 1
SISTEMA BANCARIO
ACTIVOS
MILLONES DE PESOS

DICIEMBRE 1952
VER ANEXO

ASOCIACION BANCARIA DE COLOMBIA

BANCOS	CAJA Y DEPOSITOS BCO. REP.	OTRAS ESPECIES REDUCIDAS A M/LEGAL	I N V E R S I O N E S				PRESTAMOS Y DESCUENTOS	DEUDORES VARIOS M/LEGAL	DEUDORES VARIOS M/EXTR.	TOTAL DEUDORES VARIOS	DEUDAS DUDOSO RECAUDO	PROVISION DEUDAS DUD. RECAUDO	BIENES RECIBIDOS EN PAGO	ACTIVOS FIJOS	OTROS ACTIVOS	TOTAL ACTIVOS
			OBLIGAT.	VOLUNT.	DEL ENCAJE	TOTAL										
			1/	2/	3/	4/										
LONDRES Y AMERICA DEL SUD		0.3				1.8	14.7	1.2	1.2							
BOGOTA		2.7				26.0	211.3	14.1	14.1				0.9	9.0	27.9	
COMERCIAL ANTIOQUEÑO		3.1				18.9	171.3	13.0	13.0				22.8	56.0	332.8	
COLOMBIA		1.8				31.5	145.4	9.9	9.9				13.7	40.0	260.0	
DEL COMERCIO		0.6				4.1	57.9	3.4	3.4				19.6	49.5	257.6	
DEL ESTADO		0.0				0.5	4.8	0.2	0.2				3.8	16.8	86.5	
INDUSTRIAL COLOMBIANO		0.2				4.3	41.0	4.5	4.5				0.4	1.1	7.1	
NATIONAL CITY BANK OF N.Y.		0.0				5.8	30.4	1.8	1.8				1.7	10.9	62.5	
POPULAR		0.4				1.0	33.4	0.9	0.9				1.0	7.5	46.5	
ROYAL BANK OF CANADA		0.3				1.9	13.5	0.9	0.9				3.1	8.8	47.6	
FRANCES E ITALIANO		0.3				2.4	34.6	7.5	7.5				0.0	5.8	22.4	
ANDES		0.3				3.5	32.3	1.6	1.6				0.2	7.5	52.5	
COMERCIAL DE BARRANQUILLA		0.1				1.5	13.4	1.3	1.3				5.1	8.3	51.0	
ORIENTE		0.0				0.1	0.2	0.0	0.0				0.7	2.1	19.1	
DE SALAMINA		0.0				0.1	0.9	0.0	0.0				0.0	0.1	0.3	
TOTAL		10.0				103.4	805.0	60.4	60.4				73.0	223.4	1,275.2	

FUENTE: Balances de los Bancos publicados por la Superintendencia Bancaria

1/ Incluye Corresponsales extranjeros reducidos a m/legal

2/ Incluye Inversiones en valores mobiliarios, en finca raíz, inversiones de ahorros y Acciones del Banco de la República.

3/ Incluye Obligaciones descontadas, descontables y no descontables en el Banco de la República, Préstamos de amortización gradual (Hipotecarios e Industriales), Obligaciones que garantizan bonos descontados en el Banco de la República y en poder de otras entidades y otros préstamos.

4/ Incluye Caja, Depósitos en otros bancos del país, Sucursales y agencias, Diferidos y Pérdidas y ganancias.

NOTAS: - El valor de los Activos, Pasivos y Patrimonio difiere del publicado por la Superintendencia Bancaria en la cantidad correspondiente al rubro "Capital no pagado" en el caso de Activos y de "Capital por Pagar" en el caso del Patrimonio.

CUADRO 2
SISTEMA BANCARIO
PASIVOS
MILLONES DE PESOS

DICIEMBRE 1952
VER ANEXO

ASOCIACION BANCARIA DE COLOMBIA

BANCOS	DEPOSITOS EN CUENTA CORRIENTE	DEPOSITOS A LA VISTA	TOTAL DEPOSITOS EN CUENTA CORRIENTE Y A LA VISTA	DEPOSITOS DE AHORRO	CERTIFICADOS DE DEPOSITO A TERMINO	OTRAS EXIGIBIL. EN M/LEGAL	EXIGIB.EN OTRAS ESP. REDCIO. A M/LEGAL	DEPOSITOS Y ACREEDORES FIDUCIARIOS	BANCO DE LA REPUBLICA			OTROS PASIVOS	TOTAL PASIVOS
									CUPOS	REDESCUENTO	TOTAL		
		1/			2/	3/	4/		5/		6/		
LONDRES Y AMERICA DEL SUD	21.2	1.3	22.4	0.0	0.6	0.0	0.3	0.1		0.2	0.2	0.2	23.7
BOGOTA	201.1	15.6	216.7	0.0	9.7	4.5	6.8	0.0		27.8	27.8	3.3	268.9
COMERCIAL ANTIOQUEÑO	143.9	15.5	159.4	0.0	17.2	5.2	4.5	0.6		25.9	25.9	2.5	215.4
COLOMBIA	143.9	16.5	160.4	16.8	16.0	2.4	2.1	0.0		22.8	22.8	1.7	222.2
DEL COMERCIO	50.8	2.6	53.4	0.0	1.7	1.7	0.9	0.0		17.7	17.7	0.8	76.1
DEL ESTADO	3.4	0.4	3.8	0.0	0.0	0.0	0.0	0.0		1.3	1.3	0.0	5.2
INDUSTRIAL COLOMBIANO	33.7	3.4	37.1	0.9	6.6	0.4	0.1	0.0		6.0	6.0	0.4	51.7
NATIONAL CITY BANK OF N.Y.	25.6	2.1	27.7	0.0	1.4	0.2	1.9	0.1		7.7	7.7	0.4	39.4
POPULAR	21.9	0.0	21.9	5.3	7.7	0.0	0.0	0.0		1.5	1.5	1.3	37.7
ROYAL BANK OF CANADA	17.7	0.9	18.6	0.0	0.0	0.1	0.6	0.0		0.0	0.0	0.1	19.3
FRANCES E ITALIANO	26.8	5.6	32.4	0.0	1.4	1.8	4.9	0.0		5.1	5.1	1.1	46.6
ANDES	28.7	1.0	29.7	0.0	2.1	1.4	0.7	0.0		8.2	8.2	0.4	42.5
COMERCIAL DE BARRANQUILLA	8.3	1.1	9.4	0.0	1.8	0.1	0.5	0.0		0.0	0.0	0.2	15.6
ORIENTE	0.2	0.0	0.2	0.0	0.0	0.0	0.0	0.0		3.8	3.8	0.0	0.2
DE SALAMINA	0.3	0.0	0.4	0.0	0.0	0.0	0.0	0.0		0.0	0.0	0.0	0.6
TOTAL	727.4	66.1	793.5	23.0	66.1	17.6	23.2	0.9		128.3	128.3	12.5	1.065.1

FUENTE: Balances de los Bancos publicados por la Superintendencia Bancaria

1/ Incluye Saldos exigibles a la vista y antes de treinta días en m/legal

2/ Incluye Depósitos a Término

3/ Incluye Otras exigibilidades a más de treinta días. De las cifras presentadas en esta columna es imposible desagregar lo correspondiente a m/legal y m/extranjera ya que no se dispone de tal información.

4/ Incluye Corresponsales extranjeros.

5/ Incluye Préstamos en el Banco de la República.

6/ Incluye Sucursales y agencias y otros pasivos.

NOTAS: - El valor de los Activos, Pasivos y Patrimonio difiere del publicado por la Superintendencia Bancaria en la cantidad correspondiente al rubro "Capital no pagado" en el caso de Activos y de "Capital por Pagar" en el caso del Patrimonio.

CUADRO 3
SISTEMA BANCARIO
PATRIMONIO
MILLONES DE PESOS

DICIEMBRE 1952

VER ANEXO

ASOCIACION BANCARIA DE COLOMBIA

B A N C O S	CAPITAL PAGADO	RESERVA LEGAL	RESERVAS EVENTUALES	BONOS	SUPERAVIT	OTROS	UTILIDADES		TOTAL PATRIMONIO	TOTAL PASIVOS Y PATRIMONIO
				CONVERTIBLES EN ACCIONES			ACUMULADAS	EJERCICIO		
					1/			2/		
LONDRES Y AMERICA DEL SUD	2.3	0.5	1.0		0.0			0.4	4.2	27.9
BOGOTA	27.4	20.1	9.7		2.2			4.5	63.9	332.8
COMERCIAL ANTIOQUEÑO	20.0	14.5	6.8		0.0			3.3	44.6	260.0
COLOMBIA	11.5	14.4	6.3		0.0			3.3	35.4	257.6
DEL COMERCIO	8.8	0.4	0.4		0.0			0.9	10.4	86.5
DEL ESTADO	1.5	0.2	0.1		0.0			0.1	1.9	7.1
INDUSTRIAL COLOMBIANO	7.9	1.6	0.4		0.0			1.0	10.9	62.5
NATIONAL CITY BANK OF N.Y.	4.0	2.0	1.0		0.0			0.0	7.0	46.5
POPULAR	9.6	0.0	0.1		0.0			0.2	9.9	47.6
ROYAL BANK OF CANADA	1.0	1.5	0.6		0.0			0.1	3.1	22.4
FRANCES E ITALIANO	2.6	1.3	1.5		0.0			0.4	5.9	52.5
ANDES	4.6	1.7	1.7		0.0			0.5	8.5	51.0
COMERCIAL DE BARRANQUILLA	1.6	0.8	0.5		0.1			0.4	3.4	19.1
ORIENTE	0.1	0.0	0.0		0.0			0.0	0.2	0.3
DE SALAMINA	0.4	0.1	0.0		0.0			0.0	0.6	1.2
TOTAL	103.2	59.1	30.3		2.3			15.2	210.1	1,275.2

FUENTE: Balances de los Bancos publicados por la Superintendencia Bancaria

1/ Superávit por valorización edificios.

2/ Incluye Pérdidas y Ganancias

NOTAS: - El valor de los Activos, Pasivos y Patrimonio difieren del publicado por la Superintendencia Bancaria en la cantidad correspondiente al rubro "Capital no pagado" en el caso de Activos y de "Capital por pagar" en el caso del Patrimonio.

1953



CUADRO 1
SISTEMA BANCARIO
ACTIVOS
MILLONES DE PESOS

DICIEMBRE 1953

VER ANEXO

ASOCIACION BANCARIA DE COLOMBIA

B A N C O S	CAJA Y DEPOSITOS BCO. REF.	OTRAS ESPECIES REDUCIDAS A N/LEGAL	I N V E R S I O N E S			PRESTAMOS Y DESCUENTOS	DEUDORES VARIOS M/LEGAL	DEUDORES VARIOS M/EXTR.	TOTAL DEUDORES VARIOS	DEUDAS DUDOSAS RECAUDO	PROVISION DEUDAS DUD. RECAUDO	BIENES RECIBIDOS EN PAGO	ACTIVOS FIJOS	OTROS ACTIVOS	TOTAL ACTIVOS
			OBLIGAT.	VOLUNT.	DEL ENCAJE										
LIBRES Y AMERICA DEL SUR		0.2				1.9	16.0	1.8	1.8				0.4	12.6	32.9
BOGOTA		1.9				28.9	241.5	17.5	17.5				23.0	75.9	388.8
COMERCIAL ANTIOQUEÑO		3.0				20.6	199.7	18.6	18.6				16.6	52.1	316.6
COLOMBIA		1.6				38.0	177.3	14.1	14.1				20.3	69.8	321.0
COMERCIO		0.8				5.5	74.7	5.7	5.7				5.1	23.5	115.4
ESTADO		0.1				0.6	6.0	0.2	0.2				0.5	1.4	6.8
INDUSTRIAL COLOMBIANO		0.1				5.5	56.4	7.5	7.5				3.2	12.6	85.4
NATIONAL CITY BANK OF N.Y.		0.8				5.4	33.8	3.5	3.5				2.6	8.8	55.0
POPULAR		0.2				4.2	65.0	4.0	4.0				4.2	22.9	100.4
ROYAL BANK OF CANADA		0.1				1.9	13.6	1.6	1.6				0.0	6.5	23.8
FRANCES E ITALIANO		0.4				2.6	36.0	9.3	9.3				0.2	8.5	57.1
ANDES		0.2				4.1	38.2	1.9	1.9				5.1	10.4	59.9
COMERCIAL DE BARRANQUILLA		0.1				1.7	14.4	1.0	1.0				0.6	2.9	20.9
ORIENTE		0.0				0.1	0.2	0.0	0.0				0.0	0.1	0.4
SALARINA		0.0				0.1	0.8	0.0	0.0				0.0	0.3	1.3
TOTAL		9.5				121.2	973.8	86.7	86.7				81.8	308.6	1,581.5

FUENTE: Balances de los Bancos publicados por la Superintendencia Bancaria

1/ Incluye Corresponsales extranjeros reducidos a n/legal

2/ Incluye Inversiones en valores mobiliarios, en finca raíz, inversiones de ahorros y Acciones del Banco de la República.

3/ Incluye Obligaciones descontadas, descontables y no descontables en el Banco de la República, Préstamos de amortización gradual (Hipotecarios e Industriales), Obligaciones que garantizan bonos descontados en el Banco de la República y en poder de otras entidades y otros préstamos.

4/ Incluye Gata, Reservas en otros bancos del país, Sucursales y agencias, Diferidos y Pérdidas y ganancias.

NOTAS: - El valor de los Activos, Pasivos y Patrimonio difiere del publicado por la Superintendencia Bancaria en la cantidad correspondiente al rubro "Capital no pagado" en el caso de Activos y de "Capital por Pagar" en el caso del Patrimonio.

CUADRO 2
SISTEMA BANCARIO
PASIVOS
MILLONES DE PESOS

DICIEMBRE 1953

VER ANEXO

ASOCIACION BANCARIA DE COLOMBIA

BANCOS	DEPOSITOS	DEPOSITOS	TOTAL	DEPOSITOS	CERTIFICADOS	OTRAS	EXIGIB. EN	DEPOSITOS	BANCO DE LA REPUBLICA			OTROS	TOTAL
	EN CUENTA CORRIENTE	A LA VISTA	DEPOSITOS EN CUENTA CORRIENTE Y A LA VISTA	DE AHORRO	DE DEPOSITO A TERMINO	EXIGIBILID. EN M/LEGAL	OTRAS ESP. REUCID. A M/LEGAL	Y ACREEDORES FIDUCIARIOS	CUPOS	REDESCUENTO	TOTAL	PASIVOS	PASIVOS
		1/			2/	3/	4/		5/		6/		
LONDRES Y AMERICA DEL SUD	25.2	1.8	27.0	0.0	0.2	0.0	0.1	0.1		0.2	0.2	0.8	28.3
BOGOTA	234.6	20.3	254.9	0.0	9.9	3.0	9.1	0.0	39.0	39.0	4.5	320.4	
COMERCIAL ANTIOQUEÑO	172.3	13.4	185.7	0.0	22.2	6.9	7.7	0.5	37.4	37.4	3.3	263.7	
COLOMBIA	168.3	26.0	194.3	21.1	21.9	3.1	2.1	0.0	33.1	33.1	3.3	278.9	
COMERCIO	64.0	3.0	67.1	0.0	4.4	5.8	1.0	0.0	20.8	20.8	1.9	100.9	
ESTADO	3.9	0.3	4.2	0.0	0.0	0.0	0.0	0.0	2.4	2.4	0.1	6.7	
INDUSTRIAL COLOMBIANO	42.2	5.6	47.8	1.4	10.5	1.8	0.6	0.0	9.7	9.7	0.7	72.4	
NATIONAL CITY BANK OF N.Y.	31.9	2.9	34.8	0.0	3.3	0.2	0.8	0.2	6.1	6.1	2.5	48.0	
POPULAR	53.8	2.8	56.6	13.4	11.9	0.3	0.6	0.0	2.0	2.0	3.4	88.3	
ROYAL BANK OF CANADA	18.2	1.5	19.7	0.0	0.0	0.2	0.4	0.0	0.0	0.0	0.3	20.6	
FRANCES E ITALIANO	29.3	4.5	33.8	0.0	0.7	1.3	6.0	0.0	4.9	4.9	4.1	50.8	
ANDES	35.8	1.2	37.0	0.0	4.0	1.7	1.1	0.0	5.9	5.9	0.6	50.3	
COMERCIAL DE BARRANQUILLA	8.2	1.8	10.1	0.0	2.1	0.1	0.3	0.0	4.1	4.1	0.2	16.9	
ORIENTE	0.2	0.0	0.2	0.0	0.0	0.0	0.0	0.0	0.0	0.0	0.0	0.2	
SALAHINA	0.4	0.0	0.5	0.0	0.0	0.0	0.0	0.0	0.1	0.1	0.0	0.7	
TOTAL	888.4	85.3	973.7	35.9	91.3	24.5	29.7	0.8	165.6	165.6	25.6	1,347.1	

FUENTE: Balances de los Bancos publicados por la Superintendencia Bancaria

1/ Incluye Saldos exigibles a la vista y antes de treinta días en m/legal

2/ Incluye Depósitos a Término

3/ Incluye Otras exigibilidades a más de treinta días. De las cifras presentadas en esta columna es imposible desagregar lo correspondiente a m/legal y m/extranjera ya que no se dispone de tal información.

4/ Incluye Corresponsales extranjeros.

5/ Incluye Préstamos en el Banco de la República.

6/ Incluye Sucursales y agencias y otros pasivos.

NOTAS: - El valor de los Activos, Pasivos y Patrimonio difiere del publicado por la Superintendencia Bancaria en la cantidad correspondiente al rubro "Capital no pagado" en el caso de Activos y de "Capital por Pagar" en el caso del Patrimonio.

CUADRO 3
SISTEMA BANCARIO
PATRIMONIO
MILLONES DE PESOS

DICIEMBRE 1953
VER ANEXO

ASOCIACION BANCARIA DE COLOMBIA

BANCOS	CAPITAL PAGADO	RESERVA LEGAL	RESERVAS EVENTUALES	BONOS CONVERTIBLES EN ACCIONES	SUPERAVIT	OTROS	UTILIDADES		TOTAL PATRIMONIO	TOTAL PASIVOS Y PATRIMONIO
							ACUMULADAS	EJERCICIO		
LONDRES Y AMERICA DEL SUD	2.5	0.8	0.9					0.5	4.6	32.9
BOGOTA	30.0	22.6	11.1					4.7	68.4	388.8
COMERCIAL ANTIOQUEÑO	20.4	16.3	6.5					3.6	46.9	310.6
COLOMBIA	12.7	18.5	7.2					3.6	42.1	321.0
COMERCIO	12.0	0.7	0.7					1.1	14.4	115.4
ESTADO	1.7	0.2	0.0					0.1	2.1	8.8
INDUSTRIAL COLOMBIANO	9.1	2.0	0.7					1.1	13.0	85.4
NATIONAL CITY BANK OF N.Y.	4.0	2.0	1.0					0.0	7.0	55.0
POPULAR	10.6	0.1	0.6					0.7	12.1	100.4
ROYAL BANK OF CANADA	1.0	1.5	0.5					0.1	3.1	23.8
FRANCES E ITALIANO	2.8	1.6	1.4					0.5	6.3	57.1
ANDES	5.1	2.1	1.8					0.6	9.6	59.9
COMERCIAL DE BARRANQUILLA	1.9	0.9	0.7					0.3	3.9	20.9
ORIENTE	0.1	0.0	0.0					0.0	0.2	0.4
SALAMINA	0.4	0.1	0.0					0.0	0.6	1.3
TOTAL	114.4	69.6	33.3					17.0	234.3	1,581.5

FUENTE: Balances de los Bancos publicados por la Superintendencia Bancaria

1/ Incluye Pérdidas y Ganancias

NOTAS: - El valor de los Activos, Pasivos y Patrimonio difieren del publicado por la Superintendencia Bancaria en la cantidad correspondiente al rubro "Capital no pagado" en el caso de Activos y de "Capital por Pagar" en el caso del Patrimonio.

1954



CUADRO 1
SISTEMA BANCARIO
ACTIVOS
MILLONES DE PESOS

DICIEMBRE 1954

ASOCIACION BANCARIA DE COLOMBIA

BANCOS	CAJA Y DEPOSITOS RCO. REF.	OTRAS ESPECIES REDUCIDAS A M/LEGAL	I N V E R S I O N E S				PRESTAMOS Y DESCUENTOS	DEUDORES VARIOS M/LEGAL	DEUDORES VARIOS M/EXTR.	TOTAL DEUDORES VARIOS	DEUDAS DUDOSO RECAUDO	PROVISION DEUDAS DUD. RECAUDO	BIENES RECIBIDOS EN PAGO	ACTIVOS FIJOS	OTROS ACTIVOS	TOTAL ACTIVOS
			OBLIGAT.	VOLUNT.	DEL ENCAJE	TOTAL										
			1/	2/	3/											
LONDRES Y AMERICA DEL SUD		0.3	1.6	0.8	2.4	17.0	3.1		3.1				2.9	15.6	41.3	
BOGOTA		4.1	21.5	12.3	33.8	291.0	21.1		21.1				26.1	86.8	462.9	
CAFETERO		24.8	1.3	7.6	8.8	38.4	9.9		9.9				1.4	32.2	115.5	
CIAL. ANTIOQUEÑO		5.9	15.1	7.8	22.9	216.3	34.3		34.3				19.0	54.6	353.0	
COLOMBIA		2.0	30.9	16.2	47.1	218.9	25.4		25.4				20.6	78.5	392.5	
COMERCIO		0.6	5.5	2.6	8.1	102.6	10.1		10.1				9.2	26.9	157.5	
NATIONALE POUR LE COMERCE		0.0	0.1	0.3	0.4	3.0	0.3		0.3				0.1	1.4	5.2	
INDUSTRIAL COLOMBIANO		0.1	4.4	2.8	7.2	68.8	8.6		8.6				4.8	17.3	106.7	
FIRST NATIONAL CITY BANK		0.7	4.6	1.1	5.7	35.2	6.3		6.3				3.6	20.8	72.2	
POPULAR		7.2	7.0	0.5	7.5	103.4	5.8		5.8				10.6	33.7	168.1	
ROYAL OF CANADA		0.0	1.6	1.9	3.5	12.9	3.1		3.1				0.0	12.9	32.4	
FRANCES E ITALIANO		5.8	2.1	0.8	2.9	40.8	9.8		9.8				0.2	8.7	68.2	
ANDES		0.5	2.9	1.7	4.5	44.7	5.7		5.7				6.0	14.2	75.6	
ORIENTE		0.0	0.0	0.0	0.1	0.2	0.0		0.0				0.0	0.1	0.4	
COMERCIAL DE BARRANQUILLA		0.1	1.0	0.8	1.8	15.2	0.6		0.6				0.8	3.1	21.6	
DE POPAYAN		0.1	0.4	0.3	0.7	7.4	0.0		0.0				0.7	1.6	10.6	
DE SALAMINA		0.0	0.0	0.1	0.1	0.8	0.0		0.0				0.0	0.2	1.2	
TOTAL		52.2	99.9	57.5	157.4	1,216.5	144.0		144.0				106.1	408.6	2,084.7	

FUENTE: Balances de los Bancos publicados por la Superintendencia Bancaria

1/ Incluye inversiones en valores diversos de las Secciones comercial y de Ahorros

2/ Incluye Acciones del Banco de la República y Documentos de deuda pública.

3/ Incluye Obligaciones descontadas, descontables y no descontables en el Banco de la República e hipotecarios de amortización gradual.

4/ Incluye Caja y Bancos del país, Sucursales y agencias, Diferidos, Intereses y Pérdidas y ganancias.

NOTAS: - El valor de los Activos, Pasivos y Patrimonio difiere del publicado por la Superintendencia Bancaria en la cantidad correspondiente al rubro "Capital no pagado" en el caso de Activos y de "Capital por Pagar" en el caso del Patrimonio.

- Se crea el Banco Cafetero

CUADRO 2
SISTEMA BANCARIO
PASIVOS
MILLONES DE PESOS

DICIEMBRE 1954

ASOCIACION BANCARIA DE COLOMBIA

BANCOS	DEPOSITOS	DEPOSITOS	TOTAL	DEPOSITOS	CERTIFICADOS	OTRAS	EXIGIB. EN	DEPOSITOS	BANCO DE LA REPUBLICA			OTROS	TOTAL
	EN CUENTA CORRIENTE	A LA VISTA	DEPOSITOS EN CUENTA CORRIENTE Y A LA VISTA	DE AHORRO	DE DEPOSITO A TERMINO	EXIGIBILID. EN M/LEGAL	OTRAS ESP. REDUCID. A M/LEGAL	Y ACREEDORES FIDUCIARIOS	CUPOS	REDESCUENTO	TOTAL	PASIVOS	PASIVOS
	1/					2/			3/			4/	
LONDRES Y AMERICA DEL SUD		32.8	32.8	0.0		0.0	2.3	0.0	0.1	0.0	0.1	1.5	36.8
BOGOTA		317.3	317.3	2.0		11.2	19.7	0.1	34.4	0.0	34.4	6.2	390.9
CAFETERO		25.7	25.7	0.0		5.0	4.3	0.0	0.0	0.0	0.0	1.4	36.4
CIAL. ANTIOQUEÑO		209.1	209.1	0.0		22.4	32.9	0.5	33.3	0.0	33.3	3.5	301.7
COLOMBIA		221.9	221.9	26.2		39.9	12.5	0.4	39.5	0.0	39.5	5.7	346.0
COMERCIO		93.5	93.5	0.0		12.5	4.0	0.0	25.2	0.0	25.2	4.9	140.1
NATIONALE POUR LE COMERCE		2.6	2.6	0.0		0.0	0.5	0.0	0.1	0.0	0.1	0.0	3.2
INDUSTRIAL COLOMBIANO		60.2	60.2	2.3		12.2	6.2	0.1	9.7	0.0	9.7	1.2	91.8
FIRST NATIONAL CITY BANK		52.5	52.5	0.0		5.4	5.4	0.0	0.0	0.0	0.0	1.2	64.6
POPULAR		99.8	99.8	25.3		18.8	1.4	0.0	3.0	3.0	6.0	2.5	154.0
ROYAL OF CANADA		25.9	25.9	0.0		0.1	1.8	0.0	0.0	0.0	0.0	0.1	27.9
FRANCES E ITALIANO		36.6	36.6	0.0		2.0	15.7	0.0	4.3	0.0	4.3	2.8	61.4
ANDES		45.4	45.4	0.0		5.8	5.2	0.0	6.4	0.0	6.4	0.7	63.6
ORIENTE		0.2	0.2	0.0		0.0	0.0	0.0	0.0	0.0	0.0	0.0	0.2
COMERCIAL DE BARRANQUILLA		11.4	11.4	0.0		2.7	0.6	0.0	2.5	0.0	2.5	0.2	17.4
DE POPAYAN		6.1	6.1	0.0		0.0	0.0	0.0	1.9	0.0	1.9	0.1	8.2
DE SALAMINA		0.4	0.4	0.0		0.0	0.0	0.0	0.2	0.0	0.2	0.1	0.6
TOTAL		1,241.4	1,241.4	55.8		138.1	112.6	1.2	160.7	3.0	163.7	32.2	1,744.9

FUENTE: Balances de los Bancos publicados por la Superintendencia Bancaria

1/ Incluye Saldos exigibles a la vista y antes de treinta días.

2/ Incluye Saldos exigibles después de treinta días en m/legal.

3/ Incluye Descuentos en el Banco de la República

4/ Incluye Casa matriz y sucursales extranjeras, Sucursales y agencias, pasivos diferidos y Fondo para préstamos a empleados.

NOTAS: - El valor de los Activos, Pasivos y Patrimonio difiere del publicado por la Superintendencia Bancaria en la cantidad correspondiente al rubro "Capital no pagado" en el caso de Activos y de "Capital por Pagar" en el caso del Patrimonio.

- Se crea el Banco Cafetero

CUADRO 3
SISTEMA BANCARIO
PATRIMONIO
MILLONES DE PESOS

DICIEMBRE 1954

ASOCIACION BANCARIA DE COLOMBIA

BANCOS	CAPITAL PAGADO	RESERVA LEGAL	RESERVAS EVENTUALES	BONOS CONVERTIBLES EN ACCIONES	SUPERAVIT	OTROS	UTILIDADES		TOTAL PATRIMONIO	TOTAL PASIVOS Y PATRIMONIO
							ACUMULADAS	EJERCICIO		
								1/		
LONDRES Y AMERICA DEL SUD	2.5	1.0	0.8					0.3	4.6	41.3
BOGOTA	30.0	22.7	14.9					4.5	72.0	462.9
CAFETERO	78.8	0.0	0.2					0.0	79.0	115.5
CIAL. ANTIOQUEÑO	21.0	18.2	8.3					3.8	51.2	353.0
COLOMBIA	12.8	21.1	8.6					3.9	46.4	392.5
COMERCIO	13.9	1.1	1.2					1.2	17.4	157.5
NATIONALE POUR LE COMERCE	2.0	0.0	0.0					0.0	2.0	5.2
INDUSTRIAL COLOMBIANO	10.0	2.5	1.4					1.0	14.9	106.7
FIRST NATIONAL CITY BANK	4.0	2.0	1.6					0.0	7.6	72.2
POPULAR	11.1	0.3	1.5					1.2	14.1	168.1
ROYAL OF CANADA	2.5	1.5	0.5					0.0	4.5	32.4
FRANCES E ITALIANO	3.0	1.8	1.0					0.9	6.8	68.2
ANDES	5.9	3.2	2.2					0.8	12.0	75.6
ORIENTE	0.1	0.0	0.0					0.0	0.2	0.4
COMERCIAL DE BARRANQUILLA	2.0	1.0	0.9					0.2	4.2	21.6
DE POPAYAN	1.9	0.2	0.0					0.2	2.4	10.6
DE SALAMINA	0.4	0.1	0.0					0.0	0.6	1.2
TOTAL	201.8	76.6	43.4					18.1	339.8	2,084.8

FUENTE: Balances de los Bancos publicados por la Superintendencia Bancaria

1/ Incluye Pérdidas y Ganancias

NOTAS: - El valor de los Activos, Pasivos y Patrimonio difieren del publicado por la Superintendencia Bancaria en la cantidad correspondiente al rubro "Capital no pagado" en el caso de Activos y de "Capital por Pagar" en el caso del Patrimonio.

- Se crea el Banco Cafetero

1955



CUADRO 1
SISTEMA BANCARIO
ACTIVOS
MILLONES DE PESOS

DICIEMBRE 1955

B A N C O S	CAJA Y DEPOSITOS BCO. REP.	OTRAS ESPECIES REDUCIDAS A M/LEGAL	I N V E R S I O N E S				PRESTAMOS Y DESCUENTOS	DEUDORES VARIOS M/LEGAL	DEUDORES VARIOS M/EXTR.	TOTAL DEUDORES VARIOS	DEUDAS DUDOSO RECAUDO	PROVISION DEUDAS DUD. RECAUDO	BIENES RECIBIDOS EN PAGO	ACTIVOS FIJOS	OTROS ACTIVOS	TOTAL ACTIVOS				
			OBLIGAT.		VOLUNT.												DEL ENCAJE		TOTAL	
			1/	2/	3/	4/											5/	6/	7/	8/
LONDRES Y AMERICA DEL SUD	0.0	2.4	1.8	0.7	2.5	19.6	4.0		4.0				2.9	11.3	42.6					
BOGOTÁ	0.0	17.7	25.3	15.2	40.6	346.1	21.1		21.1				28.7	67.0	521.2					
CAFETERO	0.0	20.5	5.7	15.6	21.3	109.1	31.8		31.8				3.8	23.3	209.7					
CIAL. ANTIOQUEÑO	0.0	18.3	15.2	8.0	23.1	243.3	33.3		33.3				21.7	57.2	396.9					
COLOMBIA	0.0	4.8	20.9	26.2	47.1	249.1	33.1		33.1				22.5	79.6	436.3					
COMERCIO	19.7	5.5	6.0	2.8	8.8	112.3	11.1		11.1				11.2	4.7	173.3					
NATIONALE POUR LE COMERCE	0.0	1.4	0.4	0.5	0.9	9.7	1.2		1.2				1.6	2.6	17.4					
INDUSTRIAL COLOMBIANO	15.5	2.2	4.8	4.3	9.1	82.3	11.4		11.4				5.1	7.3	133.0					
FIRST NATIONAL CITY BANK	0.0	4.8	7.2	1.4	8.6	53.7	14.9		14.9				3.6	12.9	98.5					
POPULAR	0.0	8.6	19.8	0.5	20.3	159.7	17.1		17.1				15.5	42.6	263.9					
ROYAL OF CANADA	0.0	0.5	2.7	2.2	4.9	16.3	5.7		5.7				0.0	11.0	38.4					
FRANCES E ITALIANO	0.0	10.5	2.8	0.9	3.8	50.0	20.6		20.6				0.5	9.5	94.9					
ANDES	0.0	0.3	2.6	2.2	4.8	56.1	6.9		6.9				6.1	10.7	84.9					
ORIENTE	0.0	0.0	0.0	0.0	0.1	0.2	0.0		0.0				0.0	0.2	0.5					
COMERCIAL DE BARRANQUILLA	0.0	0.1	1.2	0.8	2.0	14.1	0.7		0.7				0.9	2.9	20.7					
DE POPAYÁN	0.0	0.0	0.4	0.3	0.8	7.7	0.1		0.1				0.7	3.6	12.8					
DE SALAMINA	0.0	0.0	0.0	0.1	0.1	0.8	0.0		0.0				0.0	0.3	1.3					
TOTAL	35.3	97.6	116.6	82.0	198.6	1,530.2	213.0		213.0				124.9	346.6	2,546.1					

FUENTE: Balances de los Bancos publicados por la Superintendencia Bancaria

1/ Incluye Inversiones en valores diversos de las Secciones comercial y de Ahorros

2/ Incluye Acciones del Banco de la República y Documentos de deuda pública.

3/ Incluye Obligaciones descontadas, descontables y no descontables en el Banco de la República e hipotecarios de amortización gradual.

4/ Incluye Caja y Bancos del país, Sucursales y agencias, Diferidos, Intereses y Pérdidas y ganancias.

NOTAS: - El valor de los Activos, Pasivos y Patrimonio difiere del publicado por la Superintendencia Bancaria en la cantidad correspondiente al rubro "Capital no pagado" en el caso de Activos y de "Capital por Pagar" en el caso del Patrimonio.

- Se crea el Banque Nationale pour le Commerce et L'Industrie

CUADRO 2
SISTEMA BANCARIO
PASIVOS
MILLONES DE PESOS

DICIEMBRE 1955

BANCOS	ASOCIACION BANCARIA DE COLOMBIA												
	DEPOSITOS EN CUENTA CORRIENTE	DEPOSITOS A LA VISTA	TOTAL DEPOSITOS EN CUENTA CORRIENTE Y A LA VISTA	DEPOSITOS DE AHORRO	CERTIFICADOS DE DEPOSITO A TERMINO	OTRAS EXIGIBILID. EN M/LEGAL	EXIGIB.EN OTRAS ESP. REDUCID. A M/LEGAL	DEPOSITOS Y ACREEDORES FIDUCIARIOS	BANCO DE LA REPUBLICA			OTROS PASIVOS	TOTAL PASIVOS
	1/					2/		3/			4		
LONDRES Y AMERICA DEL SUD		31.1	31.1	0.0		0.3	4.3	0.1	0.1	0.0	0.1	2.2	38.2
BOGOTA		293.5	293.5	10.8		9.4	40.4	0.0	76.4	0.0	76.4	7.1	437.6
CAFETERO		69.4	69.4	0.0		1.4	17.6	7.3	23.5	0.0	23.5	6.9	128.1
CIAL. ANTIOQUEÑO		209.8	209.8	0.0		24.6	42.5	0.6	60.9	0.0	60.9	3.7	342.1
COLOMBIA		205.6	205.6	30.9		24.2	28.2	0.5	81.5	0.0	81.5	8.1	379.0
COMERCIO		92.8	92.8	0.0		10.6	10.8	0.0	33.0	0.0	33.0	6.0	153.2
NATIONALE POUR LE COMERCE		5.7	5.7	0.0		0.1	6.6	0.0	1.4	0.0	1.4	0.2	13.9
INDUSTRIAL COLOMBIANO		65.1	65.1	2.7		9.8	10.5	0.1	24.1	0.0	24.1	1.6	113.9
FIRST NATIONAL CITY BANK		50.0	50.0	0.0		1.8	17.2	0.6	11.1	0.0	11.1	7.4	88.2
POPULAR		160.1	160.1	48.9		15.1	4.5	0.0	7.8	0.0	7.8	8.4	244.8
ROYAL OF CANADA		27.7	27.7	0.0		1.4	4.6	0.0	0.0	0.0	0.0	0.1	33.8
FRANCES E ITALIANO		37.8	37.8	0.0		2.3	28.3	0.0	9.4	0.0	9.4	11.1	88.8
ANDES		39.4	39.4	0.0		12.1	4.7	0.0	0.0	13.9	13.9	1.0	71.1
ORIENTE		0.3	0.3	0.0		0.0	0.0	0.0	0.0	0.0	0.0	0.0	0.3
COMERCIAL DE BARRANQUILLA		8.3	8.3	0.0		2.5	0.8	0.0	4.5	0.0	4.5	0.2	16.4
DE POPAYAN		5.6	5.6	0.0		0.0	0.0	0.0	2.6	0.0	2.6	0.1	8.3
DE SALAMINA		0.5	0.5	0.0		0.0	0.0	0.0	0.2	0.0	0.2	0.1	0.7
TOTAL		1,302.6	1,302.6	93.2		115.6	221.1	9.4	336.3	13.9	350.2	66.2	2,158.4

FUENTE: Balances de los Bancos publicados por la Superintendencia Bancaria

1/ Incluye Saldos exigibles a la vista y antes de treinta días.

2/ Incluye Saldos exigibles después de treinta días en m/legal.

3/ Incluye Descuentos en el Banco de la República

4/ Incluye Casa matriz y sucursales extranjeras, Sucursales y agencias, pasivos diferidos y Fondo para préstamos a empleados.

NOTAS: - El valor de los Activos, Pasivos y Patrimonio difiere del publicado por la Superintendencia Bancaria en la cantidad correspondiente al rubro "Capital no pagado" en el caso de Activos y de "Capital por Pagar" en el caso del Patrimonio.

- Se crea el Banque Nationale pour le Commerce et l'Industrie

DICIEMBRE 1955

CUADRO 3
SISTEMA BANCARIO
PATRIMONIO
MILLONES DE PESOS

ASOCIACION BANCARIA DE COLOMBIA

BANCOS	CAPITAL PAGADO	RESERVA LEGAL	RESERVAS EVENTUALES	BONDS CONVERTIBLES EN ACCIONES	SUPERAVIT	OTROS	UTILIDADES		TOTAL PATRIMONIO	TOTAL PASIVOS Y PATRIMONIO
							ACUMULADAS	EJERCICIO		
								1/		
LONDRES Y AMERICA DEL SUD	2.5	1.0	0.6					0.2	4.3	42.6
BOGOTA	34.9	26.6	16.7					5.4	83.6	521.2
CAFETERO	78.9	0.0	1.6					1.0	81.6	209.7
CIAL. ANTIOQUEÑO	21.2	21.0	9.0					3.6	54.8	396.9
COLOMBIA	15.3	26.4	11.2					4.3	57.3	436.3
COMERCIO	15.7	1.3	1.7					1.3	20.0	173.3
NATIONALE POUR LE COMERCE	3.4	0.0	0.1					0.0	3.5	17.4
INDUSTRIAL COLOMBIANO	13.7	2.7	1.5					1.2	19.1	133.0
FIRST NATIONAL CITY BANK	5.3	2.7	1.6					0.7	10.3	98.5
POPULAR	13.8	1.2	2.4					1.8	19.1	263.9
ROYAL OF CANADA	2.5	1.5	0.5					0.1	4.6	38.4
FRANCES E ITALIANO	2.4	2.0	1.0					0.6	6.1	94.9
ANDES	6.7	3.7	2.5					0.9	13.7	84.9
ORIENTE	0.1	0.0	0.1					0.0	0.2	0.5
COMERCIAL DE BARRANQUILLA	2.0	1.0	1.0					0.3	4.3	20.7
DE POPAYAN	4.0	0.3	0.1					0.2	4.5	12.8
DE SALAMINA	0.4	0.1	0.0					0.0	0.6	1.3
TOTAL	222.8	91.5	51.8					21.6	387.7	2,546.1


FUENTE: Balances de los Bancos publicados por la Superintendencia Bancaria

1/ Incluye Pérdidas y Ganancias

NOTAS: - El valor de los Activos, Pasivos y Patrimonio difieren del publicado por la Superintendencia Bancaria en la cantidad correspondiente al rubro "Capital no pagado" en el caso de Activos y de "Capital por Pagar" en el caso del Patrimonio.

- Se crea el Banque Nationale pour le Commerce et L'Industrie

1956



CUADRO 1
SISTEMA BANCARIO
ACTIVOS
MILLONES DE PESOS

DICIEMBRE 1956

BANCOS	ASOCIACION BANCARIA DE COLOMBIA															
	CAJA Y DEPOSITOS BCD. REP.	OTRAS ESPECIES REDUCIDAS A M/LEGAL	I N V E R S I O N E S				PRESTAMOS Y DESCUENTOS	DEUDORES VARIOS M/LEGAL	DEUDORES VARIOS M/EXTR.	TOTAL DEUDORES VARIOS	DEUDAS DUDOSO RECAUDO	PROVISION DEUDAS DUD. RECAUDO	BIENES RECIBIDOS EN PAGO	ACTIVOS FIJOS	OTROS ACTIVOS	TOTAL ACTIVOS
			OBLIGAT.	VOLUNT.	DEL ENCAJE	TOTAL										
LONDRES Y AMERICA DEL SUD		0.4	4.0	1.2	5.3	21.9	3.6		3.6				2.9	12.0	46.2	
BOGOTA		93.9	33.7	21.9	55.7	408.0	44.6		44.6				38.6	72.9	713.7	
CAFETERO		16.5	20.0	19.3	39.3	206.7	69.3		69.3				5.9	47.9	387.6	
CIAL. ANTIOQUEÑO		61.8	3.4	27.4	30.9	282.2	45.5		45.5				24.2	72.2	516.8	
COLOMBIA		15.8	31.7	22.5	54.1	270.8	30.5		30.5				24.9	72.6	468.6	
COMERCIO		8.4	7.3	5.9	13.3	132.5	17.1		17.1				13.4	25.9	210.5	
NATIONALE POUR LE COMERCE		1.1	0.1	1.2	1.2	13.2	7.9		7.9				2.2	2.4	28.1	
GANADERO		0.0	0.0	22.9	22.9	23.8	0.2		0.2				1.7	6.9	55.5	
INDUSTRIAL COLOMBIANO		12.4	6.5	6.3	12.8	114.5	14.4		14.4				9.9	20.4	184.4	
FIRST NATIONAL CITY BANK		1.5	14.7	3.2	17.9	62.7	19.7		19.7				3.7	67.1	172.5	
POPULAR		15.5	31.3	0.4	31.8	159.5	30.4		30.4				50.2	41.4	328.7	
ROYAL OF CANADA		0.7	4.3	2.9	7.1	18.9	4.6		4.6				0.0	18.7	50.0	
FRANCES E ITALIANO		35.0	4.4	1.7	6.2	58.2	22.7		22.7				1.6	13.9	137.5	
ANDES		0.8	3.4	3.0	6.4	66.9	8.7		8.7				7.5	8.9	99.3	
COMERCIAL DE BARRANGUILLA		0.4	1.2	0.8	2.0	15.2	0.9		0.9				1.2	2.4	22.2	
DE POPAYAN		0.2	0.4	0.5	0.9	7.7	0.2		0.2				0.8	3.2	12.9	
DE SALAMINA		0.0	0.0	0.1	0.1	0.7	0.0		0.0				0.0	0.2	1.1	
TOTAL		266.3	166.4	141.4	307.8	1,863.3	320.3		320.3				188.9	489.1	3,435.7	

FUENTE: Balances de los Bancos publicados por la Superintendencia Bancaria

1/ Incluye Inversiones en valores diversos de las Secciones comercial y de Ahorros

2/ Incluye Acciones del Banco de la República y Documentos de deuda pública.

3/ Incluye Obligaciones descontadas, descontables y no descontables en el Banco de la República e hipotecarios de amortización gradual.

4/ Incluye Caja y Bancos del país, Sucursales y agencias, Diferidos, Intereses y Pérdidas y ganancias.

NOTAS: - El valor de los Activos, Pasivos y Patrimonio difiere del publicado por la Superintendencia Bancaria en la cantidad correspondiente al rubro "Capital no pagado" en el caso de Activos y de "Capital por Pagar" en el caso del Patrimonio.

- Se crea el Banco Ganadero

DICIEMBRE 1956

CUADRO 2
SISTEMA BANCARIO
PASIVOS
MILLONES DE PESOS

ASOCIACION BANCARIA DE COLOMBIA

BANCOS	DEPOSITOS	DEPOSITOS	TOTAL	DEPOSITOS	CERTIFICADOS	OTRAS	EXIGIB. EN	DEPOSITOS	BANCO DE LA REPUBLICA			OTROS	TOTAL
	EN CUENTA CORRIENTE	A LA VISTA	DEPOSITOS EN CUENTA CORRIENTE Y A LA VISTA	DE AHORRO	DE DEPOSITO A TERMINO	EXIGIBILIDAD EN M/LEGAL	OTRAS ESP. REDUCID. A M/LEGAL	Y ACREEDORES FIDUCIARIOS	CUPOS	REDESCUENTO	TOTAL	PASIVOS	PASIVOS
	1/					2/			3/		4/		
LONDRES Y AMERICA DEL SUD		35.6	35.6	0.0		0.1	2.8	0.1	0.1		0.1	2.7	41.4
BOGOTA		380.0	380.0	19.4		8.7	126.3	0.1	75.1		75.1	8.7	618.4
CAFETERO		133.3	133.3	0.0		44.3	42.7	18.0	39.3		39.3	22.4	300.0
CIAL. ANTIOQUEÑO		287.2	287.2	0.0		6.9	97.0	0.9	61.6		61.6	4.3	457.9
COLOMBIA		256.4	256.4	35.9		7.0	31.1	0.4	59.7		59.7	19.1	409.6
COMERCIO		122.1	122.1	0.0		14.8	13.2	0.0	29.2		29.2	6.0	185.3
NATIONALE POUR LE COMERCE		10.3	10.3	0.0		0.3	8.1	0.0	0.0		0.0	5.5	24.2
GANADERO		18.4	18.4	0.0		15.5	0.0	0.0	1.2		1.2	0.4	35.5
INDUSTRIAL COLOMBIANO		92.0	92.0	3.2		13.8	14.2	0.1	28.8		28.8	6.6	158.8
FIRST NATIONAL CITY BANK		124.1	124.1	0.0		0.9	19.3	0.4	0.0		0.0	15.1	159.8
POPULAR		163.1	163.1	60.3		13.4	8.6	0.0	29.3		29.3	31.4	306.2
ROYAL OF CANADA		36.2	36.2	0.0		0.3	4.3	0.0	0.0		0.0	4.6	45.3
FRANCES E ITALIANO		61.6	61.6	0.0		2.5	50.7	0.0	0.0		0.0	13.5	128.2
ANDES		53.3	53.3	0.0		10.2	6.1	0.0	13.1		13.1	1.7	84.4
COMERCIAL DE BARRANQUILLA		11.5	11.5	0.0		1.4	0.7	0.0	3.7		3.7	0.3	17.5
DE POPAYAN		5.7	5.7	0.0		0.0	0.0	0.0	2.4		2.4	0.1	8.3
DE SALAMINA		0.3	0.3	0.0		0.1	0.0	0.0	0.0		0.0	0.1	0.5
TOTAL		1,791.2	1,791.2	118.8		140.3	424.9	20.1	343.5		343.5	142.5	2,981.2

FUENTE: Balances de los Bancos publicados por la Superintendencia Bancaria

1/ Incluye Saldos exigibles a la vista y antes de treinta días.

2/ Incluye Saldos exigibles después de treinta días en m/legal.

3/ Incluye Descuentos en el Banco de la República

4/ Incluye Casa matriz y sucursales extranjeras, Sucursales y agencias, pasivos diferidos y Fondo para préstamos a empleados.

NOTAS: - El valor de los Activos, Pasivos y Patrimonio difiere del publicado por la Superintendencia Bancaria en la cantidad correspondiente al rubro "Capital no pagado" en el caso de Activos y de "Capital por Pagar" en el caso del Patrimonio.

- Se crea el Banco Ganadero

CUADRO 3
SISTEMA BANCARIO
PATRIMONIO
MILLONES DE PESOS

DICIEMBRE 1956

ASOCIACION BANCARIA DE COLOMBIA

B A N C O S	CAPITAL PAGADO	RESERVA LEGAL	RESERVAS EVENTUALES	BONOS CONVERTIBLES EN ACCIONES	SUPERAVIT	OTROS	UTILIDADES		TOTAL PATRIMONIO	TOTAL PASIVOS Y PATRIMONIO
							ACUMULADAS	EJERCICIO		
								1/		
LONDRES Y AMERICA DEL SUD	3.0	1.0	0.7					0.1	4.9	46.2
BOGOTA	39.6	29.9	19.8					6.1	95.4	713.7
CAFETERO	80.0	0.4	4.8					2.4	87.6	387.6
CIAL. ANTIOQUEÑO	21.5	22.3	11.1					4.0	58.9	516.8
COLOMBIA	27.6	14.2	12.8					4.4	59.0	468.6
COMERCIO	20.0	1.6	2.0					1.7	25.2	210.5
NATIONALE POUR LE COMERCE	3.4	0.0	0.3					0.1	3.8	28.1
GANADERO	20.0	0.0	0.0					0.0	20.0	55.5
INDUSTRIAL COLOMBIANO	18.9	3.0	2.0					1.7	25.6	184.4
FIRST NATIONAL CITY BANK	6.7	3.3	2.7					0.0	12.7	172.5
POPULAR	14.5	1.4	4.8					1.8	22.5	328.7
ROYAL OF CANADA	2.5	1.5	0.5					0.2	4.6	50.0
FRANCES E ITALIANO	4.5	2.0	1.7					1.1	9.3	137.5
ANDES	7.0	4.5	2.4					1.0	14.9	99.3
COMERCIAL DE BARRANQUILLA	2.3	1.2	1.0					0.3	4.8	22.2
DE POPAYAN	4.0	0.3	0.1					0.2	4.6	12.9
DE SALAMINA	0.5	0.1	0.0					0.0	0.7	1.1
TOTAL	275.9	86.7	66.8					25.1	454.5	3,435.7

FUENTE: Balances de los Bancos publicados por la Superintendencia Bancaria

1/ Incluye Pérdidas y Ganancias

NOTAS: - El valor de los Activos, Pasivos y Patrimonio difiere del publicado por la Superintendencia Bancaria en la cantidad correspondiente al rubro "Capital no pagado" en el caso de Activos y de "Capital por Pagar" en el caso del Patrimonio.

- Se crea el Banco Ganadero

1957



CUADRO 1
SISTEMA BANCARIO
ACTIVOS
MILLONES DE PESOS

DICIEMBRE 1957

BANCOS	ASOCIACION BANCARIA DE COLOMBIA															
	CAJA Y DEPOSITOS BCO. REP.	OTRAS ESPECIES REDUCIDAS A M/LEGAL	I N V E R S I O N E S				PRESTAMOS Y DESCUENTOS	DEUDORES VARIOS M/LEGAL	DEUDORES VARIOS M/EXTR.	TOTAL DEUDORES VARIOS	DEUDAS DUDOSO RECAUDO	PROVISION DEUDAS DUD. RECAUDO	BIENES RECIBIDOS EN PAGO	ACTIVOS FIJOS	OTROS ACTIVOS	TOTAL ACTIVOS
			OBLIGAT.	VOLUNT.	DEL ENCAJE	TOTAL										
LONDRES Y AMERICA DEL SUD		5.4	5.0	1.0	5.9	25.5	1.4		1.4				2.9	15.8	57.1	
BOGOTA		84.3	38.0	27.7	65.8	396.7	42.9		42.9				55.1	149.3	794.1	
CAFETERO		8.2	33.5	33.8	67.3	253.4	72.2		72.2				11.4	64.9	477.4	
CIAL. ANTIOQUEÑO		41.1	33.3	15.9	49.1	292.1	24.5		24.5				26.8	94.0	527.6	
COLOMBIA		4.2	41.8	24.0	65.8	309.7	24.0		24.0				30.2	140.7	574.6	
COMERCIO		10.7	7.9	6.6	14.5	134.7	23.5		23.5				13.8	43.1	240.2	
NATIONALE POUR LE COMERCE		0.8	0.5	0.7	1.3	10.3	6.5		6.5				2.2	3.4	24.5	
ESTADO		0.2	0.7	0.5	1.2	9.4	0.3		0.3				1.2	1.6	13.9	
GANADERO		0.0	0.5	22.5	23.0	44.9	0.4		0.4				3.2	7.7	79.2	
INDUSTRIAL COLOMBIANO		3.0	8.7	7.4	16.2	122.0	13.3		13.3				14.1	31.0	199.5	
FIRST NATIONAL CITY BANK		1.5	11.7	2.0	13.8	58.6	12.6		12.6				4.3	28.5	119.3	
POPULAR		4.7	41.7	0.5	42.2	130.8	26.0		26.0				59.1	52.7	315.5	
ROYAL OF CANADA		1.9	6.0	1.2	7.1	16.7	2.5		2.5				0.0	13.4	41.7	
FRANCES E ITALIANO		11.0	4.0	1.9	5.9	55.5	10.7		10.7				2.8	23.3	109.3	
ANDES		0.8	4.3	3.3	7.6	61.6	4.7		4.7				10.0	18.5	103.3	
ORIENTE		0.0	0.0	0.0	0.1	0.2	0.0		0.0				0.0	0.2	0.5	
COMERCIAL DE BARRANQUILLA		0.1	0.8	1.4	2.2	14.7	0.8		0.8				1.3	3.4	22.4	
TOTAL		177.8	238.6	150.3	388.9	1,937.0	266.3		266.3				238.5	691.6	3,700.1	

FUENTE: Balances de los Bancos publicados por la Superintendencia Bancaria

1/ Incluye Inversiones en valores diversos de las Secciones comercial y de Ahorros

2/ Incluye Acciones del Banco de la República y Documentos de deuda pública.

3/ Incluye Obligaciones descontadas, descontables y no descontables en el Banco de la República e hipotecarios de amortización gradual.

4/ Incluye Caja y Bancos del país, Sucursales y agencias, Diferidos, Intereses y Pérdidas y ganancias.

NOTAS: - El valor de los Activos, Pasivos y Patrimonio difieren del publicado por la Superintendencia Bancaria en la cantidad correspondiente al rubro "Capital no pagado" en el caso de Activos y de "Capital por Pagar" en el caso del Patrimonio.

CUADRO 2
SISTEMA BANCARIO
PASIVOS
MILLONES DE PESOS

DICIEMBRE 1957

ASOCIACION BANCARIA DE COLOMBIA

BANCOS	DEPOSITOS	DEPOSITOS	TOTAL	DEPOSITOS	CERTIFICADOS	OTRAS	EXIGIB. EN	DEPOSITOS	BANCO DE LA REPUBLICA			OTROS	TOTAL
	EN CUENTA CORRIENTE	A LA VISTA	DEPOSITOS EN CUENTA CORRIENTE Y A LA VISTA	DE AHORRO	DE DEPOSITO A TERMINO	EXIGIBILID. EN M/LEGAL	OTRAS ESP. REDUCID. A M/LEGAL	Y ACREEDORES FIDUCIARIOS	CUPOS	REDESCUENTO	TOTAL	PASIVOS	PASIVOS
		1/				2/						3/	
LONDRES Y AMERICA DEL SUD		34.1	34.1	0.0		0.2	4.7	0.1	2.2		2.2	8.2	49.5
BOGOTA		362.7	362.7	29.8		13.3	94.7	0.1	100.3		100.3	86.5	687.5
CAFETERO		154.7	154.7	27.1		19.3	26.8	0.0	92.7		92.7	46.0	366.6
CIAL. ANTIOQUEÑO		256.9	256.9	0.0		12.7	62.9	0.9	81.2		81.2	33.7	448.3
COLOMBIA		301.7	301.7	47.0		14.7	55.5	0.4	61.5		61.5	26.9	507.7
COMERCIO		128.2	128.2	0.0		14.6	13.0	0.0	35.7		35.7	17.3	208.7
NATIONALE POUR LE COMERCE		7.2	7.2	0.0		0.1	6.4	0.0	3.7		3.7	2.9	20.3
ESTADO		9.0	9.0	0.0		0.9	0.0	0.0	1.0		1.0	0.1	11.1
GANADERO		19.6	19.6	0.0		16.2	0.0	0.0	21.8		21.8	0.8	58.4
INDUSTRIAL COLOMBIANO		104.7	104.7	5.0		22.9	4.4	0.2	23.9		23.9	8.1	169.3
FIRST NATIONAL CITY BANK		58.6	58.6	0.0		16.1	11.1	0.1	4.7		4.7	15.8	106.4
POPULAR		130.3	130.3	51.3		24.2	0.7	0.0	49.9		49.9	41.5	297.9
ROYAL OF CANADA		23.6	23.6	0.0		0.0	1.7	0.0	3.0		3.0	7.8	36.1
FRANCES E ITALIANO		56.8	56.8	0.0		7.8	17.2	0.0	2.6		2.6	15.4	99.7
ANDES		49.4	49.4	0.0		6.0	4.5	0.0	17.6		17.6	10.6	88.2
ORIENTE		0.3	0.3	0.0		0.0	0.0	0.0	0.0		0.0	0.0	0.3
COMERCIAL DE BARRANQUILLA		10.6	10.6	0.0		1.3	0.1	0.0	4.8		4.8	0.5	17.3
TOTAL		1,708.2	1,708.2	160.3		170.3	303.8	1.7	506.6		506.6	322.3	3,173.3

FUENTE: Balances de los Bancos publicados por la Superintendencia Bancaria

1/ Incluye Saldos exigibles a la vista y antes de treinta días.

2/ Incluye Saldos exigibles después de treinta días en m/legal.

3/ Incluye Casa matriz y sucursales extranjeras, Sucursales y agencias, pasivos diferidos.

NOTAS: - El valor de los Activos, Pasivos y Patrimonio difieren del publicado por la Superintendencia Bancaria en la cantidad correspondiente al rubro "Capital no pagado" en el caso de Activos y de "Capital no pagado" en el caso del Patrimonio.

CUADRO 3
SISTEMA BANCARIO
PATRIMONIO
MILLONES DE PESOS

DICIEMBRE 1957

ASOCIACION BANCARIA DE COLOMBIA

BANCOS	CAPITAL PAGADO	RESERVA LEGAL	RESERVAS EVENTUALES	BONOS CONVERTIBLES EN ACCIONES	SUPERAVIT	OTROS	UTILIDADES		TOTAL PATRIMONIO	TOTAL PASIVOS Y PATRIMONIO
							ACUMULADAS	EJERCICIO		
								1/		
LONDRES Y AMERICA DEL SUD	4.0	2.0	0.9					0.7	7.6	57.1
BOGOTA	44.9	35.2	20.3					6.2	106.6	794.1
CAFETERO	100.0	0.9	6.5					3.5	110.8	477.4
CIAL. ANTIOQUEÑO	29.7	31.6	13.1					4.9	79.3	527.6
COLOMBIA	30.4	15.9	16.2					4.5	66.9	574.6
COMERCIO	25.0	2.3	2.2					2.0	31.5	240.2
NATIONALE POUR LE COMERCE	3.4	0.0	0.5					0.2	4.1	24.5
ESTADO	2.2	0.4	0.1					0.2	2.9	13.9
GANADERO	20.6	0.0	0.2					0.1	20.9	79.2
INDUSTRIAL COLOMBIANO	22.5	3.7	2.2					1.9	30.3	199.5
FIRST NATIONAL CITY BANK	6.7	3.3	2.9					0.0	12.9	119.3
POPULAR	14.6	1.4	1.6					0.0	17.6	315.5
ROYAL OF CANADA	2.5	1.5	0.5					1.1	5.6	41.7
FRANCES E ITALIANO	5.5	2.0	1.5					0.6	9.6	109.3
ANDES	8.0	5.3	2.6					1.1	17.0	105.2
ORIENTE	0.1	0.0	0.1					0.0	0.2	0.5
COMERCIAL DE BARRANQUILLA	2.5	1.3	1.1					0.2	5.1	22.4
TOTAL	322.5	106.8	72.4					27.1	528.8	3,702.0

FUENTE: Balances de los Bancos publicados por la Superintendencia Bancaria

1/ Incluye Pérdidas y Ganancias

NOTAS: - El valor de los Activos, Pasivos y Patrimonio difieren del publicado por la Superintendencia Bancaria en la cantidad correspondiente al rubro "Capital no pagado" en el caso de Activos y de "Capital por pagar" en el caso del Patrimonio.

1958



CUADRO 1
SISTEMA BANCARIO
ACTIVOS
MILLONES DE PESOS

DICIEMBRE 1958

ASOCIACION BANCARIA DE COLOMBIA

B A N C O S	CAJA Y DEPOSITOS BCO. REP.	OTRAS ESPECIES REDUCIDAS A M/LEGAL	I N V E R S I O N E S				PRESTAMOS Y DESCUENTOS	DEUDORES VARIOS M/LEGAL	DEUDORES VARIOS M/EXTR.	TOTAL DEUDORES VARIOS	DEUDAS DUDOSO RECAUDO	PROVISION DEUDAS DUD. RECAUDO	BIENES RECEBIDOS EN PAGO	ACTIVOS FIJOS	OTROS ACTIVOS	TOTAL ACTIVOS
			OBLIGAT.	VOLUNT.	DEL ENCAJE	TOTAL										
			1/	2/	3/											
LONDRES Y AMERICA DEL SUD		1.5	5.1	1.6	6.7	28.0	1.2		1.2				2.9	13.0	53.3	
BOGOTA		51.6	46.8	35.4	82.1	425.9	29.0		29.0				72.1	122.1	782.8	
CAFETERO		9.8	29.4	38.8	68.2	279.7	51.6		51.6				30.4	62.8	502.5	
CIAL. ANTIOQUEÑO		31.7	22.9	26.8	49.7	308.3	26.8		26.8				30.6	70.1	517.1	
COLOMBIA		14.7	52.7	29.4	82.1	319.9	21.5		21.5				34.8	213.9	686.9	
COMERCIO		8.8	11.6	5.3	16.9	153.9	20.2		20.2				20.3	54.3	274.3	
NATIONALE POUR LE COMERCE		0.1	0.6	0.8	1.4	12.9	2.8		2.8				2.1	2.8	22.1	
ESTADO		0.2	0.7	0.9	1.6	11.1	0.1		0.1				1.4	3.7	18.1	
GANADERO		0.0	0.5	23.9	24.4	43.4	0.2		0.2				5.1	11.8	84.9	
INDUSTRIAL COLOMBIANO		2.9	11.5	8.4	19.8	132.9	11.3		11.3				16.0	36.3	219.2	
FIRST NATIONAL CITY BANK		1.8	12.4	2.8	15.2	50.1	9.5		9.5				4.3	20.3	101.2	
POPULAR		6.2	37.4	0.9	38.3	136.5	23.8		23.8				30.7	92.2	327.8	
ROYAL OF CANADA		0.1	3.9	1.3	5.2	17.8	3.6		3.6				0.3	7.8	34.7	
FRANCES E ITALIANO		8.6	4.5	1.8	6.3	61.5	15.3		15.3				5.7	21.4	118.7	
ANDES		1.3	4.4	3.7	8.2	62.5	5.7		5.7				12.0	16.8	106.4	
ORIENTE		0.0	0.0	0.0	0.1	0.2	0.0		0.0				0.0	0.3	0.6	
COMERCIAL DE BARRANQUILLA		0.0	0.8	1.4	2.2	14.3	0.6		0.6				1.3	2.7	21.0	
TOTAL		139.1	245.2	183.2	428.4	2,058.9	223.0		223.0				270.0	752.2	3,871.6	

FUENTE: Balances de los Bancos publicados por la Superintendencia Bancaria

1/ Incluye Inversiones en valores diversos de las Secciones comercial y de Ahorros

2/ Incluye Acciones del Banco de la República y Documentos de deuda pública.

3/ Incluye Obligaciones descontadas, descontables y no descontables en el Banco de la República e hipotecarios de amortización gradual.

4/ Incluye Caja y Bancos del país, Sucursales y agencias, Diferidos, Intereses y Pérdidas y ganancias.

NOTAS: - El valor de los Activos, Pasivos y Patrimonio difieren del publicado por la Superintendencia Bancaria en la cantidad correspondiente al rubro "Capital no pagado" en el caso de Activos y de "Capital por Pagar" en el caso del Patrimonio.

CUADRO 2
SISTEMA BANCARIO
PASIVOS
MILLONES DE PESOS

DICIEMBRE 1958

ASOCIACION BANCARIA DE COLOMBIA

BANCOS	DEPOSITOS	DEPOSITOS	TOTAL	DEPOSITOS	CERTIFICADOS	OTRAS	EXIGIB. EN	DEPOSITOS	BANCO DE LA REPUBLICA			OTROS	TOTAL
	EN CUENTA CORRIENTE	A LA VISTA	DEPOSITOS EN CUENTA CORRIENTE Y A LA VISTA	DE AHORRO	DE DEPOSITO A TERMINO	EXIGIBILID. EN M/LEGAL	OTRAS ESP. REDUCID. A M/LEGAL	Y ACREEDORES FIDUCIARIOS	CUPOS	REDESCUENTO	TOTAL	PASIVOS	PASIVOS
		1/				2/						3/	
LONDRES Y MONTREAL LTDO.		41.7	41.7	0.0		0.1	1.8	0.1	2.4	0.0	2.4	0.4	46.4
BOGOTA		421.2	421.2	43.6		39.6	62.2	0.2	97.4	0.0	97.4	13.0	677.2
CAFETERO		200.0	200.0	35.0		20.2	13.1	0.0	75.3	0.0	75.3	38.0	381.7
CIAL. ANTIOQUERO		306.7	306.7	0.0		6.8	59.6	0.7	59.6	0.0	59.6	4.4	437.8
COLOMBIA		379.8	379.8	63.1		10.6	20.8	0.7	38.0	0.0	38.0	106.1	619.1
COMERCIO		167.7	167.7	0.0		14.7	11.4	0.0	0.0	33.0	33.0	9.8	236.5
NATIONALE POUR LE COMERCE		9.3	9.3	0.0		0.1	5.1	0.0	3.2	0.0	3.2	0.4	18.0
ESTADO		10.4	10.4	0.0		0.6	0.1	0.0	3.1	0.0	3.1	0.2	14.4
GANADERO		28.7	28.7	0.0		15.7	0.0	0.0	16.7	0.0	16.7	2.4	63.5
INDUSTRIAL COLOMBIANO		134.4	134.4	7.4		16.4	6.7	0.2	19.5	0.0	19.5	3.9	188.5
FIRST NATIONAL CITY BANK		66.5	66.5	0.0		9.9	5.8	0.0	6.7	0.0	6.7	0.8	89.6
POPULAR		138.2	138.2	41.3		50.2	15.4	0.0	42.1	0.0	42.1	24.1	311.3
ROYAL OF CANADA		27.3	27.3	0.0		0.0	2.6	0.0	0.0	0.0	0.0	0.4	30.4
FRANCES E ITALIANO		62.2	62.2	0.0		7.6	24.0	0.0	8.5	0.0	8.5	4.5	106.7
ANDES		53.9	53.9	0.0		5.6	4.8	0.1	17.5	0.0	17.5	6.9	88.8
ORIENTE		0.4	0.4	0.0		0.0	0.0	0.0	0.0	0.0	0.0	0.0	0.4
COMERCIAL DE BARRANQUILLA		9.9	9.9	0.0		2.0	0.0	0.0	3.7	0.0	3.7	0.4	16.1
TOTAL		2,058.1	2,058.1	190.4		200.2	233.3	2.0	393.8	33.0	426.8	215.6	3,326.4

FUENTE: Balances de los Bancos publicados por la Superintendencia Bancaria

1/ Incluye Saldos exigibles a la vista y antes de treinta días.

2/ Incluye Saldos exigibles después de treinta días en m/legal.

3/ Incluye Casa matriz y sucursales extranjeras, Sucursales y agencias, pasivos diferidos.

NOTAS: - El valor de los Activos, Pasivos y Patrimonio difieren del publicado por la Superintendencia Bancaria en la cantidad correspondiente al rubro "Capital no pagado" en el caso de Activos y de "Capital por Pagar" en el caso del Patrimonio.

CUADRO 3
SISTEMA BANCARIO
PATRIMONIO
MILLONES DE PESOS

DICIEMBRE 1958

ASOCIACION BANCARIA DE COLOMBIA

BANCOS	CAPITAL PAGADO	RESERVA LEGAL	RESERVAS EVENTUALES	BONOS CONVERTIBLES EN ACCIONES	SUPERAVIT	OTROS	UTILIDADES		TOTAL PATRIMONIO	TOTAL PASIVOS Y PATRIMONIO
							ACUMULADAS	EJERCICIO		
LONDRES Y MONTREAL LTDO.	4.0	2.0	0.7					0.2	6.9	53.3
BOGOTA	45.0	35.4	19.2					6.1	105.6	782.8
CAFETERO	108.1	1.6	8.8					2.4	120.9	502.5
CIAL. ANTIOQUEÑO	30.0	33.0	11.8					4.4	79.3	517.1
COLOMBIA	33.4	18.0	11.7					4.7	67.8	686.9
COMERCIO	30.0	3.2	2.0					2.5	37.8	274.3
NATIONALE POUR LE COMERCE	3.4	0.1	0.6					0.1	4.1	22.1
ESTADO	2.9	0.4	0.3					0.1	3.7	18.1
GANADERO	20.6	0.0	0.6					0.2	21.4	84.9
INDUSTRIAL COLOMBIANO	22.6	4.0	2.5					1.6	30.7	219.2
FIRST NATIONAL CITY BANK	6.7	3.3	0.2					1.4	11.6	101.2
POPULAR	14.6	1.4	0.0					0.5	16.5	327.8
ROYAL OF CANADA	2.5	1.5	0.3					0.0	4.3	34.7
FRANCES E ITALIANO	7.5	2.5	1.3					0.7	12.0	118.7
ANDES	8.9	5.9	1.8					1.0	17.6	106.4
ORIENTE	0.1	0.0	0.1					0.0	0.2	0.6
COMERCIAL DE BARRANQUILLA	2.5	1.3	1.1					0.1	5.0	21.0
TOTAL	342.7	113.6	62.9					26.0	545.2	3,871.6

FUENTE: Balances de los Bancos publicados por la Superintendencia Bancaria

1/ Incluye Pérdidas y Ganancias

NOTAS: - El valor de los Activos, Pasivos y Patrimonio difieren del publicado por la Superintendencia Bancaria en la cantidad correspondiente al rubro "Capital no pagado" en el caso de Activos y de "Capital por Pagar" en el caso del Patrimonio.

1959



CUADRO 1
SISTEMA BANCARIO
ACTIVOS
MILLONES DE PESOS

DICIEMBRE 1959

BANCOS	ASOCIACION BANCARIA DE COLOMBIA															
	CAJA Y DEPOSITOS BCO. REP.	OTRAS ESPECIES REDUCIDAS A M/LEGAL	I N V E R S I O N E S				PRESTAMOS Y DESCUENTOS	DEUDORES VARIOS M/LEGAL	DEUDORES VARIOS M/EXTR.	TOTAL DEUDORES VARIOS	DEUDAS DUDOSAS RECAUDO	PROVISION DEUDAS DUD. RECAUDO	BIENES RECIBIDOS EN PAGO	ACTIVOS FIJOS	OTROS ACTIVOS	TOTAL ACTIVOS
			OBLIGAT.	VOLUNT.	DEL ENCAJE	TOTAL										
LONDRES Y MONTREAL LTDD.		6.4	4.8	1.8	6.6	30.9	1.8		1.8				3.1	8.0	56.8	
BOGOTA		20.4	56.8	36.4	93.2	415.9	22.5		22.5				81.1	124.1	757.4	
CAFETERO		16.0	37.3	40.0	77.3	335.8	32.7		32.7				31.6	76.4	569.8	
CIAL. ANTIGUERO		23.4	9.8	31.6	41.4	345.7	48.4		48.4				34.6	90.0	583.5	
COLOMBIA		15.5	64.8	34.2	98.9	353.7	34.0		34.0				38.5	131.0	671.7	
COMERCIO		7.6	17.5	7.4	24.9	176.0	30.5		30.5				24.2	47.9	311.1	
NATIONALE POUR LE COMERCE		0.3	0.6	0.8	1.4	12.9	8.5		8.5				2.1	7.9	33.1	
ESTADO		0.1	0.9	0.7	1.5	12.7	0.7		0.7				1.8	3.5	20.3	
GANADERO		0.0	3.0	22.1	25.0	56.1	0.6		0.6				4.9	8.6	95.3	
INDUSTRIAL COLOMBIANO		2.3	12.8	8.7	21.6	147.2	15.8		15.8				19.2	38.1	244.2	
FIRST NATIONAL CITY BANK		4.3	35.4	2.6	38.0	55.4	11.1		11.1				6.4	21.8	137.1	
POPULAR		2.9	69.7	1.9	71.6	130.5	18.6		18.6				30.0	110.1	363.7	
ROYAL OF CANADA		0.1	5.6	2.0	7.6	23.5	6.6		6.6				0.3	13.6	51.8	
FRANCES E ITALIANO		8.7	5.6	2.0	7.6	67.5	26.6		26.6				5.6	20.1	136.1	
ANDES		2.1	5.6	3.3	8.9	70.3	9.4		9.4				12.7	21.0	124.5	
ORIENTE		0.0	0.0	0.0	0.1	0.4	0.0		0.0				0.0	0.3	0.7	
BANANERO DEL MAGDALENA		0.0	0.0	0.0	0.0	1.3	0.3		0.3				0.1	2.3	4.0	
COMERCIAL DE BARRANQUILLA		0.1	0.9	1.3	2.1	14.9	0.9		0.9				1.2	6.1	25.4	
TOTAL		110.4	331.1	196.8	527.8	2,250.9	269.0		269.0				297.6	730.8	4,186.5	

FUENTE: Balances de los Bancos publicados por la Superintendencia Bancaria

1/ Incluye Inversiones en valores diversos de las Secciones comercial y de Ahorros

2/ Incluye Acciones del Banco de la República y Documentos de deuda pública.

3/ Incluye Obligaciones descontadas, descontables y no descontables en el Banco de la República e hipotecarios de amortización gradual.

4/ Incluye Caja y Bancos del país, Sucursales y agencias, Diferidos, Intereses y Pérdidas y ganancias.

NOTAS: - El valor de los Activos, Pasivos y Patrimonio difieren del publicado por la Superintendencia Bancaria en la cantidad correspondiente al rubro "Capital no pagado" en el caso de Activos y de "Capital por Pagar" en el caso del Patrimonio.

- Se crea el Banco Bananero del Magdalena

- Se fusiona el Banco de Salamina con el Banco Cafetero, aunque la Superintendencia Bancaria publica cifras del Banco de Salamina hasta 1956.

CUADRO 2
SISTEMA BANCARIO
PASIVOS
MILLONES DE PESOS

DICIEMBRE 1959

ASOCIACION BANCARIA DE COLOMBIA

BANCOS	DEPOSITOS	DEPOSITOS	TOTAL	DEPOSITOS	CERTIFICADOS	OTRAS	EXIGIB. EN	DEPOSITOS	BANCO DE LA REPUBLICA			OTROS	TOTAL
	EN CUENTA CORRIENTE	A LA VISTA	DEPOSITOS EN CUENTA CORRIENTE Y A LA VISTA	DE AHORRO	DE DEPOSITO A TERMINO	EXIGIBIL. EN M/LEGAL	OTRAS ESP. REDUCID. A M/LEGAL	Y ACREEDORES FIDUCIARIOS	CUPOS	REDESCUENTO	TOTAL	PASIVOS	PASIVOS
		1/				2/						3/	
LONDRES Y MONTREAL LTDO.		34.0	34.0	0.0		0.1	7.2	0.2	6.5		6.5	0.7	48.7
BOGOTA		468.5	468.5	53.1		12.2	24.9	0.2	62.4		62.4	29.4	650.6
CAFETERO		266.6	266.6	37.7		17.9	10.7	1.0	76.2		76.2	27.9	437.9
CIAL. ANTIOQUEÑO		347.9	347.9	0.0		10.7	60.2	1.4	63.1		63.1	19.2	502.5
COLOMBIA		400.5	400.5	82.7		10.2	12.7	1.4	40.4		40.4	47.5	595.3
COMERCIO		200.8	200.8	0.0		7.0	17.0	0.3	36.7		36.7	10.7	272.4
NATIONALE POUR LE COMERCE ESTADO		10.4	10.4	0.0		0.0	9.6	0.0	4.1		4.1	4.7	28.8
ESTADO		11.6	11.6	0.0		0.0	0.0	0.0	4.5		4.5	0.2	16.4
GANADERO		34.0	34.0	0.0		15.0	0.0	0.0	20.0		20.0	1.0	70.1
INDUSTRIAL COLOMBIANO		149.1	149.1	9.2		10.1	10.5	0.5	29.8		29.8	3.0	212.3
FIRST NATIONAL CITY BANK		69.0	69.0	0.0		30.3	11.5	0.6	0.0		0.0	12.4	123.8
POPULAR		177.8	177.8	47.5		5.3	7.3	0.3	14.4		14.4	64.4	317.0
ROYAL OF CANADA		37.4	37.4	0.0		0.0	4.8	0.0	0.0		0.0	0.4	42.6
FRANCES E ITALIANO		70.3	70.3	0.0		6.1	33.0	0.3	3.9		3.9	9.6	123.5
ANDES		64.2	64.2	0.0		4.1	8.7	0.3	17.8		17.8	10.5	105.6
ORIENTE		0.5	0.5	0.0		0.0	0.0	0.0	0.0		0.0	0.0	0.5
BANANERO DEL MAGDALENA		1.1	1.1	0.0		0.1	0.0	0.0	0.0		0.0	0.0	1.2
COMERCIAL DE BARRANQUILLA		13.5	13.5	0.0		1.7	0.3	0.3	3.9		3.9	0.5	20.3
TOTAL		2,357.3	2,357.3	230.3		130.8	218.4	6.6	383.7		383.7	242.4	3,569.5

FUENTE: Balances de los Bancos publicados por la Superintendencia Bancaria

1/ Incluye Saldos exigibles a la vista y antes de treinta días.

2/ Incluye Saldos exigibles después de treinta días en m/legal.

3/ Incluye Casa matriz y sucursales extranjeras, Sucursales y agencias, pasivos diferidos.

NOTAS: - El valor de los Activos, Pasivos y Patrimonio difieren del publicado por la Superintendencia Bancaria en la cantidad correspondiente al rubro "Capital no pagado" en el caso de Activos y de "Capital por Pagar" en el caso del Patrimonio.

- Se crea el Banco Bananero del Magdalena

- Se fusiona el Banco de Salamina con el Banco Cafetero, aunque la Superintendencia Bancaria publica cifras del Banco de Salamina hasta 1956.

CUADRO 3
SISTEMA BANCARIO
PATRIMONIO
MILLONES DE PESOS

DICIEMBRE 1959

ASOCIACION BANCARIA DE COLOMBIA

B A N C O S	CAPITAL PAGADO	RESERVA LEGAL	RESERVAS EVENTUALES	BONOS CONVERTIBLES EN ACCIONES	SUPERAVIT	OTROS	UTILIDADES		TOTAL PATRIMONIO	TOTAL PASIVOS Y PATRIMONIO
							ACUMULADAS	EJERCICIO		
							1/			
LONDRES Y MONTREAL LTDD.	5.5	2.0	0.6				0.0		8.1	56.8
BOGOTA	45.0	35.4	20.3				6.1		106.8	757.4
CAFETERO	108.1	8.8	12.1				2.8		131.8	569.8
CIAL. ANTIOQUEÑO	30.0	33.0	13.6				4.4		81.0	583.5
COLOMBIA	36.7	20.6	14.2				4.8		76.4	671.7
COMERCIO	30.0	3.7	2.7				2.3		38.7	311.1
NATIONALE POUR LE COMERCE	3.4	0.1	0.7				0.1		4.3	33.1
ESTADO	3.0	0.4	0.4				0.1		3.9	20.3
GANADERO	23.9	0.1	1.5				0.1		25.6	95.6
INDUSTRIAL COLOMBIANO	22.6	4.3	3.4				1.6		32.0	244.2
FIRST NATIONAL CITY BANK	7.3	3.7	1.1				1.2		13.3	137.1
POPULAR	43.1	1.4	1.7				0.5		46.6	363.7
ROYAL OF CANADA	6.5	2.1	0.3				0.3		9.2	51.8
FRANCES E ITALIANO	7.5	2.5	1.5				1.1		12.6	136.1
ANDES	8.9	6.5	2.6				1.0		18.9	124.5
ORIENTE	0.1	0.0	0.1				0.0		0.2	0.7
BANANERO DEL MAGDALENA	2.6	0.0	0.0				0.2		2.8	4.0
COMERCIAL DE BARRANQUILLA	2.7	1.3	1.0				0.2		5.2	25.4
TOTAL	386.9	125.8	77.9				26.8		617.4	4,186.9

FUENTE: Balances de los Bancos publicados por la Superintendencia Bancaria

1/ Incluye Pérdidas y Ganancias

NOTAS: - El valor de los Activos, Pasivos y Patrimonio difieren del publicado por la Superintendencia Bancaria en la cantidad correspondiente al rubro "Capital no pagado" en el caso de Activos y de "Capital por Pagar" en el caso del Patrimonio.

- Se crea el Banco Bananero del Magdalena

- Se fusiona el Banco de Salamina con el Banco Cafetero, aunque la Superintendencia Bancaria publica cifras del Banco de Salamina hasta 1956

1960



CUADRO 1
SISTEMA BANCARIO
ACTIVOS
MILLONES DE PESOS

DICIEMBRE 1960

ASOCIACION BANCARIA DE COLOMBIA

BANCOS	CAJA Y DEPOSITOS BOG. REP.	OTRAS ESPECIES REDUCIDAS A M/LEGAL	I N V E R S I O N E S				PRESTAMOS Y DESCUENTOS	DEUDORES VARIOS M/LEGAL	DEUDORES VARIOS M/EXTR.	TOTAL DEUDORES VARIOS	DEUDAS DUDOSO RECAUDO	PROVISION DEUDAS DUD. RECAUDO	BIENES RECIBIDOS EN PAGO	ACTIVOS FIJOS	OTROS ACTIVOS	TOTAL ACTIVOS				
			1/		2/												3/		4/	
			OBLIGAT.	VOLUNT.	DEL ENCAJE	TOTAL											DEUDOS	DEUDOS	DEUDOS	DEUDOS
LONDRES Y MONTREAL LTDO.		14.1	0.0	7.5	7.5	38.4	2.1		2.1				2.8	10.6	75.5					
BOGOTA		24.8	0.0	115.0	115.0	480.8	66.6		66.6				83.8	138.7	909.8					
CAFETERO		14.6	0.5	68.1	68.6	414.7	59.5		59.5				35.8	79.0	672.1					
CIAL. ANTIOQUEÑO		9.2	0.1	46.2	46.2	409.0	51.7		51.7				38.8	94.0	648.9					
COLOMBIA		7.6	1.9	111.6	113.5	421.0	56.4		56.4				38.8	138.1	775.4					
DE LA COSTA		0.0	41.4	16.4	57.8	834.4	14.7		14.7				19.3	46.1	972.3					
COMERCIO		9.7	0.1	23.5	23.6	207.1	55.7		55.7				21.5	64.2	381.7					
NATIONALE POUR LE COMERCE		0.7	0.0	2.6	2.6	19.7	12.9		12.9				1.6	12.6	50.1					
ESTADO		0.4	0.0	1.7	1.7	13.2	0.3		0.3				1.5	5.0	22.1					
GANADERO		1.7	0.0	23.4	23.4	73.4	3.5		3.5				3.4	11.9	117.3					
INDUSTRIAL COLOMBIANO		3.5	0.1	24.7	24.8	172.1	24.0		24.0				19.5	49.5	293.5					
FIRST NATIONAL CITY BANK		4.3	0.0	27.0	27.0	70.4	10.2		10.2				7.4	23.8	143.1					
POPULAR		1.7	0.0	33.7	33.7	191.7	22.9		22.9				23.0	107.2	380.3					
ROYAL OF CANADA		0.2	0.0	5.5	5.5	26.6	8.9		8.9				0.2	9.9	51.2					
FRANCES E ITALIANO		9.9	28.2	14.7	42.9	76.0	1.8		1.8				0.0	26.5	157.0					
ANDES		5.7	0.1	10.2	10.3	75.0	20.4		20.4				12.1	32.7	156.1					
ORIENTE		0.0	0.0	0.1	0.1	0.5	0.0		0.0				0.0	0.1	0.7					
BANANERO DEL MAGDALENA		0.1	0.8	0.7	1.5	7.3	0.0		0.0				0.0	2.3	11.3					
COMERCIAL DE BARRANQUILLA		0.1	0.0	2.3	2.3	18.9	1.0		1.0				0.9	5.6	28.8					
TOTAL		108.3	73.1	535.0	608.1	3,550.3	412.7		412.7				310.4	857.6	5,847.4					

FUENTE: Balances de los Bancos publicados por la Superintendencia Bancaria

1/ Incluye Inversiones en valores diversos de las Secciones comercial y de Ahorros

2/ Incluye Acciones del Banco de la República y Documentos de deuda pública.

3/ Incluye Obligaciones descontadas, descontables y no descontables en el Banco de la República e hipotecarios de amortización gradual.

4/ Incluye Caja y Bancos del país, Sucursales y agencias, Diferidos, Intereses y Pérdidas y ganancias.

NOTAS: - El valor de los Activos, Pasivos y Patrimonio difieren del publicado por la Superintendencia Bancaria en la cantidad correspondiente al rubro "Capital no pagado" en el caso de Activos y de "Capital por Pagar" en el caso del Patrimonio.

- Se crea el Banco de la Costa

CUADRO 2
SISTEMA BANCARIO
PASIVOS
MILLONES DE PESOS

DICIEMBRE 1960

ASOCIACION BANCARIA DE COLOMBIA

BANCOS	DEPOSITOS	DEPOSITOS	TOTAL	DEPOSITOS	CERTIFICADOS	OTRAS	EXIGIB. EN	DEPOSITOS	BANCO DE LA REPUBLICA			OTROS	TOTAL
	EN CUENTA CORRIENTE	A LA VISTA	DEPOSITOS EN CUENTA CORRIENTE Y A LA VISTA	DE AHORRO	DE DEPOSITO A TERMINO	EXIGIBILID. EN M/LEGAL	OTRAS ESP. REDUCID. A M/LEGAL	Y ACREEDORES FIDUCIARIOS	CUPOS	REDESCUENTO	TOTAL	PASIVOS	PASIVOS
		1/				2/					3/		
LONDRES Y MONTREAL LTDO.		42.3	42.3	0.0		3.3	14.4	0.4	0.0		0.0	1.7	62.0
BOGOTA		478.5	478.5	58.7		121.1	83.1	0.1	0.0		0.0	48.2	789.6
CAFETERO		327.0	327.0	39.8		78.9	44.1	0.4	0.0		0.0	43.9	534.1
CIAL. ANTIOQUEÑO		353.6	353.6	0.0		113.8	56.4	1.1	0.0		0.0	23.8	548.8
COLOMBIA		423.9	423.9	96.0		85.8	23.9	1.8	4.8		4.8	48.8	684.9
DE LA COSTA		7.3	7.3	0.0		0.0	25.6	18.2	86.6		86.6	5.7	143.4
COMERCIO		224.0	224.0	0.0		46.2	22.9	0.2	0.0		0.0	15.5	308.7
NATIONALE POUR LE COMERCE		22.0	22.0	0.0		1.0	13.1	0.0	0.0		0.0	6.0	42.0
ESTADO		16.7	16.7	0.4		0.4	0.0	0.1	0.0		0.0	0.3	17.9
GANADERO		46.8	46.8	0.0		28.9	3.4	0.0	0.0		0.0	2.8	81.9
INDUSTRIAL COLOMBIANO		175.5	175.5	9.6		42.3	27.9	0.9	0.0		0.0	3.3	259.4
FIRST NATIONAL CITY BANK		57.9	57.9	0.0		0.0	57.0	0.6	0.0		0.0	10.5	126.0
POPULAR		200.2	200.2	48.6		0.5	16.4	1.0	0.1		0.1	61.4	328.3
ROYAL OF CANADA		31.7	31.7	0.0		0.0	7.3	0.0	0.0		0.0	0.7	39.8
FRANCES E ITALIANO		74.2	74.2	0.0		10.6	41.1	0.4	0.0		0.0	14.1	140.5
ARDES		75.3	75.3	0.0		18.9	21.1	0.2	0.0		0.0	18.8	134.4
ORIENTE		0.5	0.5	0.0		0.0	0.0	0.0	0.0		0.0	0.0	0.5
BANANERO DEL MAGDALENA		4.5	4.5	0.0		3.2	0.1	0.0	0.0		0.0	0.1	7.9
COMERCIAL DE BARRANGUILLA		15.7	15.7	0.0		5.2	1.8	0.2	0.0		0.0	0.5	23.3
TOTAL		2,577.5	2,577.5	253.1		560.0	459.6	25.5	91.6		91.6	306.0	4,273.3

FUENTE: Balances de los Bancos publicados por la Superintendencia Bancaria

1/ Incluye Saldos exigibles a la vista y antes de treinta días.

2/ Incluye Saldos exigibles después de treinta días en m/legal.

3/ Incluye Casa matriz y sucursales extranjeras, Sucursales y agencias, pasivos diferidos.

NOTAS: - El valor de los Activos, Pasivos y Patrimonio difieren del publicado por la Superintendencia Bancaria en la cantidad correspondiente al rubro "Capital no pagado" en el caso de Activos y de "Capital por Pagar" en el caso del Patrimonio.

- Se crea el Banco de la Costa

- El Banco del Comercio presenta una diferencia de \$30 millones respecto de la cifra publicada por la Superintendencia Bancaria

DICIEMBRE 1960

CUADRO 3
SISTEMA BANCARIO
PATRIMONIO
MILLONES DE PESOS

ASOCIACION BANCARIA DE COLOMBIA

B A N C O S	CAPITAL PAGADO	RESERVA LEGAL	RESERVAS EVENTUALES	BONOS CONVERTIBLES EN ACCIONES	SUPERAVIT	OTROS	UTILIDADES		TOTAL PATRIMONIO	TOTAL PASIVOS Y PATRIMONIO
							ACUMULADAS	EJERCICIO		
								1/		
LONDRES Y MONTREAL LTDD.	10.0	2.5	0.7					0.3	13.6	75.5
BOGOTA	49.5	41.9	21.2					7.6	120.2	909.8
CAFETERO	108.1	12.6	10.9					6.4	138.0	672.1
CIAL. ANTIOQUEÑO	37.2	40.2	17.1					5.5	100.1	648.9
COLOMBIA	40.2	23.3	21.3					5.7	90.5	775.4
DE LA COSTA	35.2	12.6	779.5					1.6	828.9	972.3
COMERCIO	32.1	4.2	4.1					3.2	43.7	352.4
NATIONALE POUR LE COMERCE	6.5	0.7	0.6					0.3	8.1	50.1
ESTADO	3.2	0.4	0.4					0.2	4.2	22.1
GANADERO	32.4	0.1	1.8					1.2	35.4	117.3
INDUSTRIAL COLOMBIANO	22.6	5.7	3.9					2.1	34.2	293.5
FIRST NATIONAL CITY BANK	9.9	5.0	0.2					2.0	17.1	143.1
POPULAR	43.1	1.5	7.2					0.2	52.0	380.3
ROYAL OF CANADA	6.5	4.4	0.3					0.2	11.4	51.2
FRANCES E ITALIANO	10.0	3.0	2.3					1.2	16.5	157.0
ANDES	10.2	7.1	3.2					1.3	21.8	156.1
ORIENTE	0.1	0.0	0.1					0.0	0.2	0.7
BANANERO DEL MAGDALENA	3.3	0.0	0.0					0.0	3.4	11.3
COMERCIAL DE BARRANQUILLA	2.8	1.3	1.2					0.3	5.5	28.8
TOTAL	462.9	166.5	876.0					39.4	1,544.8	5,818.1

FUENTE: Balances de los Bancos publicados por la Superintendencia Bancaria

1/ Incluye Pérdidas y Ganancias

NOTAS: - El valor de los Activos, Pasivos y Patrimonio difieren del publicado por la Superintendencia Bancaria en la cantidad correspondiente al rubro "Capital no pagado" en el caso de Activos y de "Capital por Pagar" en el caso del Patrimonio.

- Se crea el Banco de la Costa

1961



DICIEMBRE 1961

CUADRO 1
SISTEMA BANCARIO
ACTIVOS
MILLONES DE PESOS

ASOCIACION BANCARIA DE COLOMBIA

BANCOS	CAJA Y DEPOSITOS BCO. REP.	OTRAS ESPECIES REDUCIDAS A M/LEGAL	I N V E R S I O N E S				PRESTAMOS Y DESCUENTOS	DEUDORES VARIOS M/LEGAL	DEUDORES VARIOS M/EXTR.	TOTAL DEUDORES VARIOS	DEUDAS DUDOSO RECAUDO	PROVISION DEUDAS DUD. RECAUDO	BIENES RECIBIDOS EN PAGO	ACTIVOS FIJOS	OTROS ACTIVOS	TOTAL ACTIVOS				
			OBLIGAT.		VOLUNT.												DEL ENCAJE		TOTAL	
			1/	2/	3/	4/											5/	6/	7/	8/
LONDRES Y MONTREAL LTDO.		21.4	0.0	8.3	8.3	48.4	2.4		2.4				2.8	17.3	100.5					
BOGOTA		39.0	4.3	71.6	75.9	590.6	64.1		64.1				86.2	304.5	1160.2					
CAFETERO		41.1	9.1	103.1	112.2	567.8	85.4		85.4				46.1	103.7	956.3					
CIAL. ANTIOQUEÑO		10.6	9.0	55.0	64.1	437.9	43.4		43.4				39.3	146.6	741.9					
COLOMBIA		13.9	5.0	61.6	66.6	555.5	74.2		74.2				44.9	240.3	995.4					
DE LA COSTA		0.3	0.0	0.7	0.7	8.7	0.8		0.8				0.5	3.2	14.1					
COMERCIO		15.5	5.5	35.9	41.3	280.6	70.1		70.1				30.7	94.1	532.4					
NATIONALE POUR LE COMERCE		1.9	0.0	10.9	10.9	36.9	22.4		22.4				1.6	20.1	93.7					
ESTADO		0.2	0.2	3.0	3.2	21.3	0.4		0.4				1.3	6.0	32.5					
GANADERO		7.9	0.0	6.4	6.4	137.1	10.7		10.7				4.2	22.8	189.1					
INDUSTRIAL COLOMBIANO		3.8	2.1	28.5	30.6	192.5	29.5		29.5				21.3	45.4	323.1					
FIRST NATIONAL CITY BANK		7.2	0.0	29.0	29.0	107.0	10.9		10.9				6.6	17.3	178.1					
POPULAR		2.4	3.6	33.8	37.4	273.0	27.3		27.3				27.8	131.7	499.6					
ROYAL OF CANADA		2.2	0.0	8.8	8.8	36.6	12.4		12.4				0.1	19.7	79.8					
SANTANDER		0.3	0.1	0.8	1.0	7.3	0.7		0.7				0.9	4.4	14.6					
FRANCES E ITALIANO		14.6	43.6	19.2	62.8	82.5	2.1		2.1				0.0	21.7	183.6					
ANDES		8.4	1.1	11.4	12.5	86.5	37.0		37.0				12.9	45.1	202.4					
GRANCOLOMBIANO		2.3	6.2	1.1	7.2	11.1	0.2		0.2				0.0	9.5	30.3					
ORIENTE		0.0	0.0	0.1	0.1	0.8	0.0		0.0				0.0	0.1	1.0					
BANANERO DEL MAGDALENA		0.1	0.2	0.9	1.1	12.0	1.7		1.7				0.1	2.3	17.2					
COMERCIAL DE BARRANQUILLA		0.3	0.0	2.6	2.6	22.6	0.7		0.7				0.9	5.5	32.5					
TOTAL		193.4	90.0	492.7	582.7	3,516.5	496.4		496.4				328.1	1,261.3	6,378.4					

FUENTE: Balances de los Bancos publicados por la Superintendencia Bancaria

1/ Incluye Inversiones en valores diversos de las Secciones comercial y de Ahorros

2/ Incluye Acciones del Banco de la República y Documentos de deuda pública.

3/ Incluye Obligaciones descontadas, descontables y no descontables en el Banco de la República e hipotecarios de amortización gradual.

4/ Incluye Caja y Bancos del país, Sucursales y agencias, Diferidos, Intereses y Pérdidas y ganancias.

NOTAS: - El valor de los Activos, Pasivos y Patrimonio difieren del publicado por la Superintendencia Bancaria en la cantidad correspondiente al rubro "Capital no pagado" en el caso de Activos y de "Capital por Pagar" en el caso del Patrimonio.

- Se crea el Banco Santander

- Se crea el Banco Grancolombiano

CUADRO 2
SISTEMA BANCARIO
PASIVOS
MILLONES DE PESOS

DICIEMBRE 1961

BANCOS	DEPOSITOS	DEPOSITOS	TOTAL	DEPOSITOS	CERTIFICADOS	OTRAS	EXIGIB. EN	DEPOSITOS	BANCO DE LA REPUBLICA			OTROS	TOTAL	
	EN CUENTA	A LA	DEPOSITOS	DE	DE	EXIGIBILID.	OTRAS ESP.	Y	CUPOS	REDESCUENTO	TOTAL	PASIVOS	PASIVOS	
	CORRIENTE	VISTA	EN CUENTA	AHORRO	DEPOSITO	EN	REDUCID. A	ACREEDORES						
	1/	A LA VISTA	CORRIENTE Y		A TERMINO	M/LEGAL	A M/LEGAL	FIDUCIARIOS				3/		
LONDRES Y MONTREAL LTDO.		47.5	47.5	0.0			11.6	18.0	0.4	0.0		0.0	9.1	86.5
BOGOTA		597.8	597.8	68.0			77.5	70.6	0.1	0.0		0.0	200.3	1014.2
CAFETERO		451.7	451.7	50.1			117.4	101.4	1.7	0.0		0.0	70.8	793.1
CIAL. ANTIQUEÑO		419.2	419.2	0.0			77.1	45.5	1.9	0.0		0.0	79.2	622.9
COLOMBIA		527.2	527.2	121.4			73.2	33.0	3.2	3.4		3.4	128.6	890.0
DE LA COSTA		6.8	6.8	0.0			2.8	1.4	0.0	0.0		0.0	0.8	11.8
COMERCIO		338.2	338.2	0.0			25.0	77.0	0.3	0.0		0.0	39.9	480.4
NATIONALE POUR LE COMERCE		37.7	37.7	0.0			11.8	16.7	0.1	0.0		0.0	14.7	81.1
ESTADO		25.8	25.8	0.8			0.0	0.1	0.0	0.0		0.0	0.5	27.2
GANADERO		68.2	68.2	0.0			54.1	8.5	0.0	0.0		0.0	11.7	142.6
INDUSTRIAL COLOMBIANO		197.6	197.6	10.6			33.8	33.9	0.8	0.0		0.0	4.9	281.6
FIRST NATIONAL CITY BANK		69.6	69.6	0.0			1.5	78.2	0.5	0.0		0.0	7.3	157.1
POPULAR		274.2	274.2	58.0			23.0	16.4	0.8	0.0		0.0	69.6	442.0
ROYAL OF CANADA		50.3	50.3	0.0			0.0	11.9	0.4	0.0		0.0	5.5	68.2
SANTANDER		9.6	9.6	0.0			0.6	0.9	0.0	0.0		0.0	0.8	11.8
FRANCES E ITALIANO		82.4	82.4	0.0			13.1	56.1	0.4	0.0		0.0	12.4	164.4
ANDES		94.9	94.9	0.0			15.4	23.6	0.3	11.7		11.7	30.8	176.8
GRANCOLOMBIANO		16.7	16.7	0.0			0.8	4.0	0.0	0.0		0.0	6.1	27.6
ORIENTE		0.6	0.6	0.0			0.2	0.0	0.0	0.0		0.0	0.0	0.8
BANANERO DEL MAGDALENA		8.4	8.4	0.0			4.2	0.2	0.0	0.0		0.0	0.3	13.0
COMERCIAL DE BARRANQUILLA		18.4	18.4	0.0			4.9	2.3	0.3	0.0		0.0	0.7	26.6
TOTAL		3,342.8	3,342.8	308.9			547.7	599.7	11.4	15.2		15.2	694.2	5,520.0

FUENTE: Balances de los Bancos publicados por la Superintendencia Bancaria

1/ Incluye Saldos exigibles a la vista y antes de treinta días.

2/ Incluye Saldos exigibles después de treinta días en m/legal.

3/ Incluye Casa matriz y sucursales extranjeras, Sucursales y agencias, pasivos diferidos.

NOTAS: - El valor de los Activos, Pasivos y Patrimonio difieren del publicado por la Superintendencia Bancaria en la cantidad correspondiente al rubro "Capital no pagado" en el caso de Activos y de "Capital por Pagar" en el caso del Patrimonio.

- Se crea el Banco Santander

CUADRO 3
SISTEMA BANCARIO
PATRIMONIO
MILLONES DE PESOS

DICIEMBRE 1961

ASOCIACION BANCARIA DE COLOMBIA

B A N C O S	CAPITAL PAGADO	RESERVA LEGAL	RESERVAS EVENTUALES	BONDOS CONVERTIBLES EN ACCIONES	SUPERAVIT	OTROS	UTILIDADES		TOTAL PATRIMONIO	TOTAL PASIVOS Y PATRIMONIO
							ACUMULADAS	EJERCICIO		
LONDRES Y MONTREAL LTDO.	10.0	2.5	0.9	0.0	0.0	0.0	0.0	0.5	13.9	100.5
BOGOTA	58.9	48.5	28.6	0.0	0.0	0.0	0.0	10.0	146.0	1160.2
CAFETERO	108.1	21.4	23.9	0.0	0.0	0.0	0.0	9.8	163.2	956.3
CIAL. ANTIOQUEÑO	45.0	47.6	19.8	0.0	0.0	0.0	0.0	6.6	118.9	741.9
COLOMBIA	44.2	32.8	20.6	0.0	0.0	0.0	0.0	7.9	105.4	995.4
DE LA COSTA	2.3	0.0	0.0	0.0	0.0	0.0	0.0	0.0	2.3	14.1
COMERCIO	35.0	5.0	7.4	0.0	0.0	0.0	0.0	4.6	52.0	532.4
NATIONALE POUR LE COMERCE	10.0	0.8	0.9	0.0	0.0	0.0	0.0	1.0	12.6	93.7
ESTADO	3.8	0.5	0.6	0.0	0.0	0.0	0.0	0.4	5.2	32.5
GANADERO	40.0	0.3	5.2	0.0	0.0	0.0	0.0	1.0	46.4	189.1
INDUSTRIAL COLOMBIANO	25.8	7.4	5.1	0.0	0.0	0.0	0.0	3.2	41.5	323.1
FIRST NATIONAL CITY BANK	12.6	6.3	2.5	0.0	0.0	0.0	0.0	2.6	24.0	181.1
POPULAR	43.1	1.6	12.3	0.0	0.0	0.0	0.0	0.6	57.6	499.6
ROYAL OF CANADA	6.5	4.4	0.4	0.0	0.0	0.0	0.0	0.4	11.7	79.8
SANTANDER	2.8	0.0	0.0	0.0	0.0	0.0	0.0	0.0	2.8	14.6
FRANCES E ITALIANO	13.0	3.0	0.2	0.0	0.0	0.0	0.0	3.0	19.2	183.6
ANDES	11.1	8.1	4.4	0.0	0.0	0.0	0.0	2.1	25.6	202.4
GRANCOLOMBIANO	2.5	0.0	0.0	0.0	0.0	0.0	0.0	0.1	2.6	30.3
ORIENTE	0.1	0.0	0.1	0.0	0.0	0.0	0.0	0.0	0.2	1.0
BANANERO DEL MAGDALENA	3.8	0.0	0.1	0.0	0.0	0.0	0.0	0.3	4.3	17.2
COMERCIAL DE BARRANQUILLA	2.8	1.4	1.4	0.0	0.0	0.0	0.0	0.3	5.9	32.5
TOTAL	481.3	191.3	134.4	0.0	0.0	0.0	0.0	54.4	861.4	6,381.4

FUENTE: Balances de los Bancos publicados por la Superintendencia Bancaria

1/ Incluye Pérdidas y Ganancias

NOTAS: - El valor de los Activos, Pasivos y Patrimonio difieren del publicado por la Superintendencia Bancaria en la cantidad correspondiente al rubro "Capital no pagado" en el caso de Activos y de "Capital por Pagar" en el caso del Patrimonio.

- Se crea el Banco Santander

- Se crea el Banco Grancolombiano

1962



CUADRO 1
SISTEMA BANCARIO
ACTIVOS
MILLONES DE PESOS

DICIEMBRE 1962

BANCOS	CAJA Y DEPOSITOS BCO. REP.	OTRAS ESPECIES REDUCIDAS A M/LEGAL	I N V E R S I O N E S				PRESTAMOS Y DESCUENTOS	DEUDORES VARIOS M/LEGAL	DEUDORES VARIOS M/EXTR.	TOTAL DEUDORES VARIOS	DEUDAS DUDOSO RECAUDO	PROVISION DEUDAS DUD. RECAUDO	BIENES RECIBIDOS EN PAGO	ACTIVOS FIJOS	OTROS ACTIVOS	TOTAL ACTIVOS				
			O B L I G A T .		V O L U N T .												D E L E N C A J E		T O T A L	
			1/	2/	3/	4/											5/	6/	7/	8/
LONDRES Y MONTREAL LTDD.		16.7	0.0	9.8	9.8	52.0	3.9		3.9				2.8	19.9	105.2					
BOGOTA		69.6	11.1	143.2	154.2	604.9	114.3		114.3				90.8	473.1	1506.9					
CAFETERO		80.1	10.0	135.8	145.8	614.6	154.9		154.9				61.2	347.2	1403.8					
CIAL. ANTIOQUEÑO		17.6	9.7	65.4	75.1	488.7	74.3		74.3				46.4	229.4	931.5					
COLOMBIA		29.0	11.0	174.4	185.4	507.7	113.4		113.4				38.8	347.8	1222.0					
DE LA COSTA		0.3	0.0	1.4	1.4	13.3	1.2		1.2				0.8	4.6	21.5					
COMERCIO		22.4	8.0	42.4	50.5	329.4	123.4		123.4				34.6	203.4	763.6					
NATIONALE POUR LE COMERCE		2.5	0.0	14.5	14.5	46.2	33.4		33.4				1.7	57.9	156.1					
ESTADO		0.8	0.2	3.3	3.5	18.4	1.8		1.8				3.4	11.5	39.4					
GARADERO		8.6	0.0	6.8	6.8	164.4	19.9		19.9				4.6	38.5	242.8					
INDUSTRIAL COLOMBIANO		6.4	5.0	33.7	38.7	226.0	34.1		34.1				23.3	82.8	411.2					
FIRST NATIONAL CITY BANK		7.9	2.7	54.0	56.7	96.7	10.5		10.5				7.6	53.0	232.4					
POPULAR		1.7	4.7	19.8	24.5	329.1	44.4		44.4				30.8	190.3	620.8					
ROYAL OF CANADA		6.0	0.0	11.4	11.4	41.0	6.7		6.7				0.1	24.1	89.4					
SANTANDER		0.9	0.5	2.2	2.6	22.0	2.9		2.9				0.9	13.6	43.0					
FRANCES E ITALIANO		32.8	2.0	9.9	11.9	93.9	50.8		50.8				17.1	48.2	254.8					
ANDES		13.7	2.3	13.1	15.4	96.2	30.1		30.1				13.8	55.2	224.4					
GRANCOLOMBIANO		0.6	33.7	2.3	35.9	23.2	0.7		0.7				0.0	23.0	83.4					
ORIENTE		0.0	0.0	0.1	0.1	0.8	0.0		0.0				0.0	0.2	1.1					
BANANERO DEL MAGDALENA		0.2	0.1	1.4	1.5	15.1	2.5		2.5				0.1	4.1	23.4					
COMERCIAL DE BARRANQUILLA		0.2	0.0	2.8	2.8	22.6	1.7		1.7				1.0	9.9	38.2					
TOTAL		318.0	100.9	747.6	848.5	3,806.5	824.8		824.8				379.7	2,237.4	8,414.9					

FUENTE: Balances de los Bancos publicados por la Superintendencia Bancaria

1/ Incluye Inversiones en valores diversos de las Secciones comercial y de Ahorros

2/ Incluye Acciones del Banco de la República y Documentos de deuda pública.

3/ Incluye Obligaciones descontadas, descontables y no descontables en el Banco de la República e hipotecarios de amortización gradual.

4/ Incluye Caja y Bancos del país, Sucursales y agencias, Diferidos, Intereses y Pérdidas y ganancias.

NOTAS: - El valor de los Activos, Pasivos y Patrimonio difieren del publicado por la Superintendencia Bancaria en la cantidad correspondiente al rubro "Capital no pagado" en el caso de Activos y de "Capital por Pagar" en el caso del Patrimonio.

CUADRO 2
SISTEMA BANCARIO
PASIVOS
MILLONES DE PESOS

DICIEMBRE 1962

ASOCIACION BANCARIA DE COLOMBIA

BANCOS	DEPOSITOS	DEPOSITOS	TOTAL	DEPOSITOS	CERTIFICADOS	OTRAS	EXIGIB. EN	DEPOSITOS	BANCO DE LA REPUBLICA			OTROS	TOTAL
	EN CUENTA CORRIENTE	A LA VISTA	DEPOSITOS EN CUENTA CORRIENTE Y A LA VISTA	DE AHORRO	DE DEPOSITO A TERMINO	EXIGIBILID. EN M/LEGAL	OTRAS ESP. REDUCID. A M/LEGAL	Y ACREEDORES FIDUCIARIOS	CUPOS	REDESCUENTO	TOTAL	PASIVOS	PASIVOS
		1/				2/						3/	
LONDRES Y MONTREAL LTDD.		65.4	65.4	0.0		2.0	18.1	0.1	0.0		0.0	5.6	91.2
BOGOTA		746.2	746.2	82.3		78.2	139.2	0.2	0.0		0.0	284.4	1330.5
CAFETERO		510.4	510.4	59.5		143.3	205.4	1.1	0.0		0.0	294.7	1214.3
CIAL. ANTIOQUEÑO		527.5	527.5	0.0		57.2	78.2	3.6	0.0		0.0	106.1	772.6
COLOMBIA		649.4	649.4	151.3		67.9	42.0	2.0	4.0		4.0	183.8	1100.3
DE LA COSTA		11.6	11.6	0.0		3.8	1.6	0.0	0.0		0.0	1.1	18.1
COMERCIO		430.5	430.5	0.0		60.9	113.1	0.8	0.0		0.0	73.6	678.9
NATIONALE POUR LE COMERCE		73.5	73.5	0.0		11.5	26.4	0.0	0.0		0.0	29.6	141.0
ESTADO		29.6	29.6	1.2		1.3	0.1	0.2	0.0		0.0	0.9	33.3
GANADERO		66.8	66.8	0.0		75.9	18.2	0.0	0.0		0.0	17.5	178.4
INDUSTRIAL COLOMBIANO		240.9	240.9	12.8		44.1	45.7	1.4	0.0		0.0	9.2	354.2
FIRST NATIONAL CITY BANK		118.0	118.0	0.0		0.0	80.5	0.4	0.0		0.0	9.5	208.5
POPULAR		327.0	327.0	70.6		43.0	23.1	1.6	0.1		0.1	89.0	554.5
ROYAL OF CANADA		64.3	64.3	0.0		0.0	11.0	0.7	0.0		0.0	1.5	77.4
SANTANDER		27.1	27.1	0.0		4.3	4.8	0.0	0.0		0.0	2.3	38.4
FRANCES E ITALIANO		105.1	105.1	0.0		18.3	83.2	2.9	0.0		0.0	24.0	233.5
ANDES		114.2	114.2	0.0		17.9	31.7	0.3	0.0		0.0	31.6	195.6
GRANCOLOMBIANO		37.0	37.0	0.0		5.6	19.8	0.3	0.0		0.0	13.1	75.8
ORIENTE		0.8	0.8	0.0		0.1	0.0	0.0	0.0		0.0	0.0	0.9
BANANERO DEL MAGDALENA		11.4	11.4	0.0		4.1	0.8	0.0	0.0		0.0	1.6	18.1
COMERCIAL DE BARRANQUILLA		22.0	22.0	0.0		5.4	2.2	0.2	0.0		0.0	1.1	31.0
TOTAL		4,178.5	4,178.5	377.7		644.9	945.1	15.8	4.1		4.1	1,180.3	7,346.4

FUENTE: Balances de los Bancos publicados por la Superintendencia Bancaria

1/ Incluye Saldos exigibles a la vista y antes de treinta días.

2/ Incluye Saldos exigibles después de treinta días en m/legal.

3/ Incluye Casa matriz y sucursales extranjeras, Sucursales y agencias, pasivos diferidos.

NOTAS: - El valor de los Activos, Pasivos y Patrimonio difieren del publicado por la Superintendencia Bancaria en la cantidad correspondiente al rubro "Capital no pagado" en el caso de Activos y de "Capital por Pagar" en el caso del Patrimonio.

CUADRO 3
SISTEMA BANCARIO
PATRIMONIO
MILLONES DE PESOS

DICIEMBRE 1962

ASOCIACION BANCARIA DE COLOMBIA

BANCOS	CAPITAL PAGADO	RESERVA LEGAL	RESERVAS EVENTUALES	BONOS CONVERTIBLES EN ACCIONES	SUPERAVIT	OTROS	UTILIDADES		TOTAL PATRIMONIO	TOTAL PASIVOS Y PATRIMONIO
							ACUMULADAS	EJERCICIO		
LONDRES Y MONTREAL LTDO.	10.0	2.5	1.0					0.5	14.0	105.2
BOGOTA	69.8	57.9	36.3					12.5	176.5	1506.9
CAFETERO	114.0	38.4	25.6					11.5	189.5	1403.8
CIAL. ANTIOQUEÑO	63.5	64.0	21.9					9.5	158.9	931.5
COLOMBIA	44.5	44.8	24.1					8.3	121.7	1222.0
DE LA COSTA	3.2	0.0	0.0					0.2	3.4	21.5
COMERCIO	62.5	7.0	9.6					5.7	84.7	763.6
NATIONALE POUR LE COMERCE	10.0	1.0	3.2					1.0	15.1	156.1
ESTADO	4.2	0.6	0.8					0.4	6.1	39.4
GANADERO	54.0	1.0	8.2					1.2	64.4	242.8
INDUSTRIAL COLOMBIANO	37.9	9.1	6.4					3.5	57.0	411.2
FIRST NATIONAL CITY BANK	12.6	6.3	2.5					2.5	24.0	232.4
POPULAR	43.1	1.7	19.9					1.6	66.3	620.8
ROYAL OF CANADA	6.5	4.4	0.5					0.6	11.9	89.4
SANTANDER	4.2	0.0	0.2					0.2	4.6	43.0
FRANCES E ITALIANO	16.5	3.5	0.3					1.0	21.3	254.8
ANDES	12.9	9.3	4.4					2.2	28.8	224.4
GRANCOLOMBIANO	6.1	0.1	0.9					0.5	7.6	83.4
ORIENTE	0.1	0.1	0.0					0.0	0.2	1.1
BANANERO DEL MAGDALENA	4.5	0.1	0.5					0.3	5.3	23.4
COMERCIAL DE BARRANQUILLA	3.8	1.4	1.7					0.3	7.2	38.2
TOTAL	583.9	253.3	168.0					63.4	1,068.6	8,414.9

FUENTE: Balances de los Bancos publicados por la Superintendencia Bancaria

1/ Incluye Pérdidas y Ganancias

NOTAS: - El valor de los Activos, Pasivos y Patrimonio difieren del publicado por la Superintendencia Bancaria en la cantidad correspondiente al rubro "Capital no pagado" en el caso de Activos y de "Capital por Pagar" en el caso del Patrimonio.

1963



CUADRO 1
SISTEMA BANCARIO
ACTIVOS
MILLONES DE PESOS

DICIEMBRE 1963

ASOCIACION BANCARIA DE COLOMBIA

BANCOS	CAJA Y DEPOSITOS BEG. REP.	OTRAS ESPECIES REDUCIDAS A M/LEGAL	I N V E R S I O N E S				PRESTAMOS Y DESCUENTOS	DEUDORES VARIOS M/LEGAL	DEUDORES VARIOS M/EXTR.	TOTAL DEUDORES VARIOS	DEUDAS DUDOSO RECAUDO	PROVISION DEUDAS DUD. RECAUDO	BIENES RECIBIDOS EN PAGO	ACTIVOS FIJOS	OTROS ACTIVOS	TOTAL ACTIVOS
			OBLIGAT.	VOLUNT.	DEL ENCAJE	TOTAL										
			1/	2/	3/	4/								5/		
LONDRES Y MONTREAL LTDO.	7.7	26.6	5.7	5.6	1.2	12.5	66.6	1.2	3.4	4.6	0.0	0.0	0.0	6.0	9.8	133.8
BOGOTÁ	103.8	76.0	134.5	38.5	11.1	184.0	752.5	40.7	56.4	97.1	0.0	0.0	2.8	97.8	206.0	1,519.9
CAFETERO	53.5	103.8	94.9	49.1	21.2	165.2	685.4	56.2	104.7	161.0	0.0	0.0	1.0	78.7	284.6	1,533.1
CIAL. ANTIOQUEÑO	68.1	26.6	43.0	40.9	10.2	94.1	612.9	18.7	40.6	59.3	0.0	0.0	0.3	61.3	147.0	1,069.6
COLOMBIA	82.3	23.7	177.3	35.7	11.0	224.0	657.7	51.1	77.9	129.0	0.0	0.0	0.9	61.5	202.7	1,381.8
DE LA COSTA	1.6	1.2	2.2	2.4	0.0	4.6	26.4	2.1	4.8	6.9	0.0	0.0	0.2	3.1	9.2	53.2
COMERCIO	63.4	14.0	34.8	23.9	8.0	66.7	422.4	21.8	144.4	166.2	0.0	0.0	2.2	49.6	151.6	936.1
CONSTRUCCION Y DESARROLLO	3.8	0.0	1.5	3.0	0.2	4.7	17.3	0.8	0.9	1.7	0.0	0.0	0.0	0.4	3.8	31.8
NATIONALE POUR LE COMERCE	12.2	4.9	6.9	11.5	0.5	18.9	62.3	8.9	23.6	32.5	0.0	0.0	0.0	3.0	11.1	144.9
ESTADO	8.5	1.8	5.2	1.2	2.4	8.7	42.8	1.5	3.8	5.3	0.0	0.0	0.2	5.8	5.9	79.0
GANADERO	20.7	12.6	2.3	9.9	8.8	21.0	193.7	7.3	15.1	22.4	0.0	0.0	0.1	10.3	13.8	294.6
INDUSTRIAL COLOMBIANO	23.8	15.4	32.3	16.0	4.9	53.2	255.9	8.2	20.3	28.5	0.0	0.0	0.1	33.3	62.1	472.4
FIRST NATIONAL CITY BANK	12.3	16.6	20.6	11.9	1.7	34.2	124.3	5.9	5.8	11.7	0.0	0.0	0.0	8.5	5.1	212.7
POPULAR	79.7	6.1	0.0	11.4	6.0	17.4	446.9	23.1	21.0	44.1	0.0	0.0	6.9	40.5	90.0	731.7
ROYAL OF CANADA	8.5	3.8	8.6	5.1	0.0	13.7	50.3	5.7	5.1	10.8	0.0	0.0	0.0	0.9	10.8	98.8
SANTANDER	3.8	2.3	3.3	0.9	0.8	5.0	43.4	2.7	1.8	4.5	0.0	0.0	0.0	4.2	10.4	73.6
FRANCES E ITALIANO	10.8	32.5	8.7	14.4	8.8	31.9	105.5	4.4	41.2	45.6	0.0	0.0	0.0	21.7	9.1	257.2
ANDES	8.6	14.4	9.4	9.8	2.3	21.5	106.5	7.3	18.0	25.3	0.0	0.0	0.1	16.4	41.7	234.5
GRANCOLOMBIANO	9.4	12.6	3.8	4.6	4.4	12.8	41.6	5.1	15.3	20.3	0.0	0.0	0.6	5.3	32.3	134.8
ORIENTE	0.3	0.0	0.1	0.0	0.0	0.1	0.7	0.0	0.0	0.0	0.0	0.0	0.0	0.0	0.1	1.3
BANANERO DEL MAGDALENA	0.6	0.1	1.9	2.2	0.1	4.2	26.6	4.1	0.0	4.1	0.0	0.0	0.0	1.1	2.9	39.6
COMERCIAL DE BARRANQUILLA	2.3	0.4	2.0	1.7	0.0	3.7	25.2	0.6	0.6	1.1	0.0	0.0	1.1	1.1	4.3	39.1
TOTAL	585.7	395.3	598.6	299.7	103.7	1,002.0	4,766.9	277.4	604.6	882.0	0.0	0.0	16.4	510.6	1,314.2	9,473.3

FUENTE: Balances de los Bancos publicados por la Superintendencia Bancaria

1/ Incluye Acciones en el Banco de la República, Acciones suscritas por pagar y Documentos Nacionales Deuda Pública Res. 18/63

2/ Incluye Obligaciones descontadas, descontables, no descontables, préstamos concedidos por pagar, amortización gradual, suministros con recursos del FIP y préstamos educativos por pagar.

3/ Incluye avales y garantías otorgados en moneda nacional

4/ Incluye avales y garantías otorgados en moneda extranjera

5/ Incluye Depósitos en otros bancos del país, Remesas en tránsito, Aportes de Capital en sucursales extranjeras, Sucursales y agencias, Diferidos, Valorizaciones netas de activos, Contratos en divisas, premios por pagar, ajuste de cambios, pérdidas y Otros activos.

NOTAS: - Se crea el Banco de Construcción y Desarrollo

DICIEMBRE 1963

CUADRO 2
SISTEMA BANCARIO
PASIVOS
MILLONES DE PESOS

ASOCIACION BANCARIA DE COLOMBIA

BANCOS	DEPOSITOS	DEPOSITOS	TOTAL	DEPOSITOS	CERTIFICADOS	OTRAS	EXIGIB. EN	DEPOSITOS	BANCO DE LA REPUBLICA			OTROS	TOTAL
	EN CUENTA	A LA	DEPOSITOS	DE	DE	EXIGIBILID.	OTRAS ESP.	Y	-----			PASIVOS	PASIVOS
	CORRIENTE	VISTA	EN CUENTA	AHORRO	DEPOSITO	EN	REDUCID. A	ACREEDORES	CUPOS	REDESCUENTO	TOTAL		
	1/	A LA VISTA	CORRIENTE Y		A TERMINO	M/LEGAL	A M/LEGAL	FIDUCIARIOS	4/	5/		6/	
LONDRES Y MONTREAL LTDO.	60.6	11.6	72.2	0.0	0.0	0.0	26.9	0.3	6.4	0.0	6.4	8.3	114.0
BOGOTA	670.3	139.4	809.7	94.1	0.0	0.0	75.8	0.4	179.4	2.0	181.4	127.8	1,289.3
CAFETERO	549.7	122.8	672.5	69.2	0.0	0.0	157.9	1.9	126.7	1.6	128.4	137.1	1,167.0
CIAL. ANTIOQUEÑO	473.1	94.7	567.9	0.0	0.0	0.0	55.3	3.0	153.0	0.0	153.0	96.4	875.5
COLOMBIA	618.8	143.4	762.2	176.1	0.0	0.0	48.3	2.3	108.2	2.0	110.2	131.6	1,230.8
DE LA COSTA	25.3	7.5	32.8	0.0	0.0	0.0	4.5	0.0	4.2	0.0	4.2	1.7	43.2
COMERCIO	451.9	117.8	569.7	0.0	0.0	0.0	118.2	0.2	30.0	6.7	36.6	86.9	811.7
CONSTRUCCION Y DESARROLLO	21.0	3.6	24.6	0.0	0.0	0.0	0.6	0.0	1.0	0.0	1.0	0.5	26.7
NATIONALE POUR LE COMERCE	73.9	8.1	82.0	0.0	0.0	0.0	29.0	0.0	7.2	0.6	7.8	5.0	123.8
ESTADO	50.5	7.1	57.6	1.2	0.0	0.0	0.9	0.0	6.9	0.0	6.9	4.5	71.1
GANADERO	87.2	21.6	108.9	0.0	0.0	0.0	16.7	0.0	82.9	0.0	82.9	8.8	217.3
INDUSTRIAL COLOMBIANO	234.5	41.1	275.6	14.5	0.0	0.0	32.7	1.3	41.7	4.9	46.5	46.6	417.2
FIRST NATIONAL CITY BANK	79.0	68.3	147.3	0.0	0.0	0.0	22.5	0.6	3.0	5.3	8.3	8.0	186.6
POPULAR	337.9	97.7	435.6	77.7	0.0	0.0	6.9	1.3	40.3	0.0	40.3	50.8	612.6
ROYAL OF CANADA	49.7	7.3	57.0	0.0	0.0	0.0	9.1	0.1	7.3	5.3	12.5	8.6	87.5
SANTANDER	39.2	10.1	49.3	0.0	0.0	0.0	2.8	0.0	9.1	0.0	9.1	2.5	63.8
FRANCES E ITALIANO	109.9	13.9	123.8	0.0	0.0	0.0	74.1	0.6	18.4	0.0	18.4	11.3	228.2
ANDES	111.6	17.5	129.2	0.0	0.0	0.0	23.4	0.4	15.5	0.0	15.5	6.7	175.3
GRANCOLOMBIANO	66.6	4.7	71.3	0.0	0.0	0.0	14.1	0.0	8.2	0.3	8.5	5.8	99.7
ORIENTE	0.7	0.2	0.9	0.0	0.0	0.0	0.0	0.0	0.0	0.0	0.0	0.0	1.0
BANANERO DEL MAGDALENA	15.6	5.9	21.5	0.0	0.0	0.0	0.3	0.3	6.6	0.0	6.6	4.5	33.2
COMERCIAL DE BARRANQUILLA	17.0	5.1	22.1	0.0	0.0	0.0	0.6	0.5	6.3	0.0	6.3	1.7	31.2
TOTAL	4,144.2	949.5	5,093.7	432.8	0.0	0.0	720.7	13.3	862.4	28.6	891.0	755.2	7,906.7

FUENTE: Balances de los Bancos publicados por la Superintendencia Bancaria

1/ Incluye Otros depósitos y exigibilidades antes de treinta días.

2/ Incluye Otros depósitos y exigibilidades después de treinta días y responsabilidad por avales y garantías.

3/ Incluye Corresponsales extranjeros y contratos en divisas

4/ Incluye Descuentos cuo ordinario y descuentos cupos especiales

5/ Incluye Suministros con fondos del FIP.

6/ Incluye Sucursales y agencias, Cesantías consolidadas, pasivos diferidos, pasivos estimados y provisiones, reservas de cartera, responsabilidad por avales y garantías y premios a devengar.

NOTAS: - Se crea el Banco de Construcción y Desarrollo

- El Banco del Comercio presenta una diferencia de \$83.9 Millones respecto de las cifras publicadas por la Superbancaria.

CUADRO 3
SISTEMA BANCARIO
PATRIMONIO
MILLONES DE PESOS

DICIEMBRE 1963

ASOCIACION BANCARIA DE COLOMBIA

BANCOS	CAPITAL PAGADO	RESERVA LEGAL	RESERVAS EVENTUALES	BONOS		OTROS	UTILIDADES		TOTAL PATRIMONIO	TOTAL PASIVOS Y PATRIMONIO
				CONVERTIBLES EN ACCIONES	SUPERAVIT		ACUMULADAS	EJERCICIO		
				1/	2/		3/	4/		
LONDRES Y MONTREAL LTDD.	11.5	2.5	2.7	0.0	2.5	0.0	0.0	0.6	19.8	133.8
BOGOTA	70.0	58.2	32.5	0.0	57.5	0.0	0.0	12.4	230.6	1,519.9
CAFETERO	137.5	45.0	13.8	0.0	160.1	0.0	0.0	9.8	366.2	1,533.2
CIAL. ANTIOQUEÑO	67.5	68.0	39.5	0.0	8.8	0.0	0.0	10.3	194.1	1,069.6
COLOMBIA	54.0	53.0	13.3	0.0	19.8	0.0	0.0	10.9	151.0	1,381.8
DE LA COSTA	4.1	0.0	0.3	0.0	5.4	0.0	0.0	0.2	10.0	53.2
COMERCIO	65.0	8.6	2.1	0.0	(41.5)	0.0	0.0	6.3	40.4	852.1
CONSTRUCCION Y DESARROLLO	5.0	0.0	0.0	0.0	0.0	0.0	0.0	0.0	5.0	31.8
NATIONALE POUR LE COMERCE	10.0	1.2	7.6	0.0	0.0	0.0	0.0	2.2	21.0	144.9
ESTADO	7.4	0.7	0.1	0.0	(0.9)	0.0	0.0	0.6	7.9	79.0
BANADERO	66.5	4.7	2.0	0.0	1.6	0.0	0.0	2.4	77.3	294.6
INDUSTRIAL COLOMBIANO	39.6	9.9	1.1	0.0	1.2	0.0	0.0	3.4	55.2	472.4
FIRST NATIONAL CITY BANK	15.7	7.9	0.0	0.0	0.4	0.0	0.0	2.0	26.1	212.7
POPULAR	84.3	2.2	15.2	0.0	15.3	0.0	0.0	2.0	119.0	731.7
ROYAL OF CANADA	6.5	4.4	0.0	0.0	0.1	0.0	0.0	0.4	11.3	98.8
SANTANDER	6.6	0.1	0.0	0.0	2.6	0.0	0.0	0.6	9.8	73.6
FRANCES E ITALIANO	18.0	4.0	0.0	0.0	5.6	0.0	0.0	1.4	29.0	257.2
ANDES	12.8	9.8	10.5	0.0	24.2	0.0	0.0	2.1	59.3	234.5
GRANCOLOMBIANO	8.9	0.4	25.2	0.0	0.0	0.0	0.0	0.6	35.1	134.8
ORIENTE	0.1	0.1	0.0	0.0	0.1	0.0	0.0	0.0	0.3	1.3
BANANERO DEL MAGDALENA	5.5	0.2	0.0	0.0	0.2	0.0	0.0	0.4	6.4	39.6
COMERCIAL DE BARRANQUILLA	4.4	1.5	0.4	0.0	1.4	0.0	0.0	0.3	7.9	39.1
TOTAL	700.9	282.2	166.4	0.0	264.4	0.0	0.0	68.9	1,482.8	9,389.5

FUENTE: Balances de los Bancos publicados por la Superintendencia Bancaria

1/ Incluye Superávit neto y Ajuste de Cambios.

2/ Incluye utilidades por remesar

3/ Incluye utilidades o pérdidas de ejercicios anteriores.

4/ Incluye utilidades o pérdidas del ejercicio en curso.

NOTAS: - Se crea el Banco de Construcción y Desarrollo

- El Banco del Comercio presenta una diferencia de \$83.9 Millones respecto de las cifras publicadas por la Superbancaria.

1964



CUADRO 1
SISTEMA BANCARIO
ACTIVOS
MILLONES DE PESOS

DICIEMBRE 1964

ASOCIACION BANCARIA DE COLOMBIA

BANCOS	CAJA Y	OTRAS	INVERSIONES				PRESTAMOS	DEUDORES	DEUDORES	TOTAL	DEUDAS	PROVISION	BIENES	ACTIVOS	OTROS	TOTAL
	DEPOSITOS	ESPECIES	OBLIGAT.	VOLUNT.	DEL ENCAJE	TOTAL	Y	VARIOS	VARIOS	DEUDORES	DUDOSO	DEUDAS DUD.	RECIBIDOS	FIJOS	ACTIVOS	ACTIVOS
	BCO. REP.	REDUCIDAS					DESCUENTOS	M/LEGAL	M/EXTR.	VARIOS	RECAUDO	RECAUDO	EN PAGO			
		A M/LEGAL														
			1/				2/	3/	4/					5/		
LONDRES Y MONTREAL LTDO.	13.0	12.9	9.2	5.9	1.8	16.9	76.4	5.3	17.3	22.6	0.0	0.0	0.0	7.0	7.3	156.1
BOGOTA	140.9	58.7	177.0	54.9	17.2	249.1	825.1	114.5	223.1	337.6	0.0	0.0	3.2	100.3	262.3	1,977.4
CAFETERO	83.4	171.0	138.0	56.3	23.6	217.9	672.4	324.5	347.3	671.8	0.0	0.0	18.8	99.0	491.5	2,425.7
CIAL. ANTIOQUEÑO	167.4	56.3	71.7	44.3	32.4	148.4	649.6	61.2	114.0	175.2	0.0	0.0	0.3	80.5	258.7	1,476.6
COLOMBIA	150.9	66.7	229.1	45.3	56.4	330.7	683.2	140.3	182.5	322.8	0.0	0.0	0.7	71.8	501.1	2,127.8
DE LA COSTA	3.7	0.7	3.1	2.2	0.0	5.3	29.2	17.6	8.1	25.7	0.0	0.0	0.2	4.3	5.1	74.3
COMERCIO	130.6	48.2	58.0	36.6	33.5	128.1	465.3	100.4	232.9	333.3	0.0	0.0	1.9	57.3	206.8	1,371.5
CONSTRUCCION Y DESARROLLO	2.5	1.2	4.2	1.4	0.6	6.2	34.0	9.8	7.4	17.2	0.0	0.0	0.0	2.2	3.2	66.5
NATIONALE POUR LE COMERCE	12.3	16.8	12.1	12.7	17.4	42.2	67.1	10.0	34.6	44.6	0.0	0.0	0.0	3.1	50.6	236.7
ESTADO	8.6	13.0	8.4	2.4	2.6	13.4	46.7	18.9	8.6	27.5	0.0	0.0	0.2	9.0	29.8	148.1
GANADERO	19.1	11.8	4.6	13.5	10.8	28.9	210.0	22.3	98.6	120.8	0.0	0.0	7.5	8.8	29.9	436.7
INDUSTRIAL COLOMBIANO	35.3	26.0	46.6	21.2	6.0	73.7	276.6	35.9	59.1	95.0	0.0	0.0	0.1	39.1	84.0	629.9
FIRST NATIONAL CITY BANK	36.0	12.3	16.3	7.8	0.9	24.9	127.5	10.5	17.1	27.6	0.0	0.0	0.0	8.7	10.6	247.7
SABANA	1.0	0.1	0.0	2.8	0.4	3.2	11.5	2.8	0.0	2.8	0.0	0.0	0.0	0.4	1.2	20.2
POPULAR	78.8	18.5	0.0	7.1	50.0	57.2	459.4	40.8	63.4	104.1	0.0	0.0	9.2	48.0	205.5	980.7
ROYAL BANK OF CANADA	16.7	4.2	11.9	6.5	0.0	18.4	48.9	8.9	13.4	22.3	0.0	0.0	0.0	2.8	28.5	141.8
SANTANDER	15.8	7.2	8.6	2.9	0.6	12.1	58.8	12.8	11.8	24.5	0.0	0.0	0.0	5.1	27.2	150.8
FRANCES E ITALIANO	17.0	40.7	14.6	8.0	15.3	37.9	116.2	35.2	50.3	85.5	0.0	0.0	0.0	21.1	27.8	346.1
ANDES	15.7	7.4	14.9	8.2	3.1	26.2	120.4	52.8	47.8	100.6	0.0	0.0	0.0	17.0	69.6	356.8
AMERICA LATINA	2.3	0.6	1.4	1.9	0.2	3.6	20.0	2.3	0.5	2.7	0.0	0.0	0.0	0.5	2.1	31.8
PANAMERICANO	1.4	0.1	1.3	0.3	0.2	1.8	9.2	3.2	11.1	14.3	0.0	0.0	0.0	0.7	1.3	29.0
GRANCOLOMBIANO	5.4	50.8	7.4	5.4	1.5	14.3	59.7	44.5	53.3	97.8	0.0	0.0	0.6	10.0	56.8	295.3
BANANERO DEL MAGDALENA	0.9	1.2	2.5	2.1	0.0	4.7	24.3	10.3	2.6	12.9	0.0	0.0	0.0	2.5	6.7	53.2
COMERCIAL DE BARRANQUILLA	3.0	0.2	2.9	1.9	0.0	4.8	25.8	3.8	2.5	6.3	0.0	0.0	1.1	1.5	5.6	48.4
TOTAL	901.6	626.6	843.9	351.5	274.7	1,470.0	5,117.3	1,088.7	1,606.9	2,695.6	0.0	0.0	43.9	600.6	2,373.3	13,829.0

FUENTE: Balances de los Bancos publicados por la Superintendencia Bancaria

1/ Incluye Acciones en el Banco de la República, Acciones suscritas por pagar y Documentos Nacionales Deuda Pública Res. 18/63

2/ Incluye Obligaciones descontadas, descontables, no descontables, préstamos concedidos por pagar, amortización gradual, suministros con recursos del FIP y préstamos educativos por pagar.

3/ Incluye avales y garantías otorgados en moneda nacional

4/ Incluye avales y garantías otorgados en moneda extranjera

5/ Incluye depósitos en otros bancos del país, Remesas en tránsito, Aportes de Capital en sucursales extranjeras, Sucursales y agencias, Diferidos, Valorizaciones netas de activos, Depósitos Res. 53/64, Contratos en divisas, premios por pagar, ajuste de cambios, pérdidas y Otros activos.

NOTAS: - Se crea el Banco de América Latina

- Se crea el Banco Panamericano

- Se crea el Banco de la Sabana

- Se fusiona el Banco de Oriente con el Banco Comercial Antioqueño

CUADRO 2
SISTEMA BANCARIO
PASIVOS
MILLONES DE PESOS

DICIEMBRE 1964

ASOCIACION BANCARIA DE COLOMBIA

BANCOS	DEPOSITOS EN CUENTA CORRIENTE	DEPOSITOS A LA VISTA	TOTAL DEPOSITOS EN CUENTA CORRIENTE Y A LA VISTA	DEPOSITOS DE AHORRO	CERTIFICADOS DE DEPOSITO A TERMINO	OTRAS EXIGIBIL. EN M/LEGAL	EXIGIB.EN OTRAS ESP. REDUCID. A M/LEGAL	DEPOSITOS Y ACREEDORES FIDUCIARIOS	BANCO DE LA REPUBLICA			OTROS PASIVOS	TOTAL PASIVOS
									CUPOS	REDESCUENTO	TOTAL		
		1/				2/	3/		4/	5/		6/	
LONDRES Y MONTREAL LTDO.	74.1	5.2	79.3	0.0	0.0	10.4	20.8	0.3	16.6	0.5	17.1	9.0	136.9
BOGOTA	806.3	103.1	909.4	108.1	0.0	231.4	78.7	0.5	171.6	41.3	212.9	159.0	1,699.9
CAFETERO	566.8	95.9	662.7	83.8	0.0	517.1	265.2	13.1	213.8	13.0	226.8	85.7	1,854.4
CIAL. ANTIOQUEÑO	562.3	54.9	617.2	0.0	0.0	111.9	92.2	3.2	190.0	19.6	209.6	129.1	1,163.3
COLOMBIA	712.7	140.2	852.9	195.1	0.0	199.5	55.0	2.9	178.4	15.8	194.2	153.8	1,653.4
DE LA COSTA	26.9	2.4	29.3	0.0	0.0	23.7	2.1	0.0	9.5	0.4	10.0	1.8	66.9
COMERCIO	542.4	95.2	637.6	4.8	0.0	171.1	129.4	0.1	108.5	33.6	142.1	78.6	1,163.7
CONSTRUCCION Y DESARROLLO	34.7	1.3	36.0	0.0	0.0	13.8	1.9	0.1	5.4	0.0	5.4	1.3	58.5
NATIONALE POUR LE COMERCE	109.7	6.7	116.4	0.0	0.0	8.0	28.9	0.2	4.9	0.5	5.5	9.8	149.6
ESTADO	61.5	5.6	67.2	1.5	0.0	19.0	9.7	0.2	12.8	0.0	12.8	6.8	117.1
GANADERO	109.3	10.1	119.4	0.0	0.0	51.0	50.3	0.0	94.3	1.0	95.3	16.8	332.8
INDUSTRIAL COLOMBIANO	270.7	43.6	314.4	16.7	0.0	72.9	48.0	0.9	46.5	9.1	55.6	55.4	564.0
FIRST NATIONAL CITY BANK	98.8	11.5	110.4	0.0	0.0	30.4	54.2	0.6	5.1	6.6	11.7	11.8	219.0
SABANA	9.5	1.5	11.0	0.0	0.0	2.4	0.0	0.0	2.1	0.0	2.1	0.4	15.9
POPULAR	424.8	84.0	508.9	86.5	0.0	42.5	33.7	2.0	52.1	2.3	54.3	79.0	806.9
ROYAL BANK OF CANADA	63.6	10.6	74.2	0.0	0.0	13.1	7.8	0.4	0.0	6.0	6.0	10.8	112.3
SANTANDER	59.6	7.2	66.8	0.0	0.0	7.9	11.8	0.1	30.3	0.3	30.6	8.2	125.4
FRANCES E ITALIANO	126.1	10.9	137.0	0.0	0.0	49.1	77.9	0.4	18.4	0.5	18.9	11.9	295.3
ANDES	125.5	13.9	139.4	0.0	0.0	64.0	32.2	0.8	13.7	3.1	16.8	11.4	264.5
AMERICA LATINA	18.6	0.6	19.2	0.0	0.0	2.5	0.6	0.0	3.5	0.0	3.5	1.1	26.8
PANAMERICANO	11.4	0.3	11.6	0.0	0.0	9.8	1.4	0.0	0.7	0.0	0.7	0.4	23.9
GRANCOLOMBIANO	82.8	4.3	87.1	0.0	0.0	60.6	46.5	0.2	19.7	4.1	23.8	8.8	226.9
BANANERO DEL MAGDALENA	19.6	3.9	23.5	0.0	0.0	6.6	1.5	0.5	6.7	0.0	6.7	2.3	41.0
COMERCIAL DE BARRANQUILLA	22.5	1.8	24.3	0.0	0.0	6.4	0.6	0.1	7.1	0.0	7.1	1.9	40.3
TOTAL	4,940.0	715.1	5,655.1	496.5	0.0	1,725.7	1,050.2	26.5	1,211.9	157.6	1,369.5	855.2	11,178.7

FUENTE: Balances de los Bancos publicados por la Superintendencia Bancaria

- 1/ Incluye Otros depósitos y exigibilidades antes de treinta días.
- 2/ Incluye Otros depósitos y exigibilidades después de treinta días y responsabilidad por avales y garantías.
- 3/ Incluye Corresponsales extranjeros y contratos en divisas
- 4/ Incluye Descuentos cupo ordinario y descuentos cupos especiales
- 5/ Incluye Suministros con fondos del FIP.
- 6/ Incluye Sucursales y agencias, Cesantías consolidadas, pasivos diferidos, pasivos estimados y provisiones, reservas de cartera, responsabilidad por avales y garantías y premios a devengar

NOTAS: - Se crea el Banco de América Latina
 - Se crea el Banco Panamericano
 - Se crea el Banco de la Sabana
 - Se fusiona el Banco de Oriente con el Banco Comercial Antioqueño

CUADRO 3
SISTEMA BANCARIO
PATRIMONIO
MILLONES DE PESOS

DICIEMBRE 1964

ASOCIACION BANCARIA DE COLOMBIA

B A N C O S	CAPITAL PAGADO	RESERVA LEGAL	RESERVAS EVENTUALES	BONOS		OTROS	UTILIDADES		TOTAL PATRIMONIO	TOTAL PASIVOS Y PATRIMONIO
				CONVERTIBLES EN ACCIONES	SUPERAVIT		ACUMULADAS	EJERCICIO		
				1/	2/		3/	4/		
LONDRES Y MONTREAL LTDO.	11.5	2.5	1.3	0.0	2.8	0.0	0.0	1.1	19.2	156.1
BOGOTA	90.0	67.1	67.2	0.0	36.1	0.0	0.0	17.0	277.5	1,977.4
CAFETERO	138.5	62.0	105.0	0.0	253.1	0.0	0.0	12.7	571.3	2,425.7
CIAL. ANTIOQUEÑO	88.1	88.8	113.2	0.0	8.6	0.0	0.0	14.7	313.4	1,476.6
COLOMBIA	68.9	76.5	308.6	0.0	7.5	0.0	0.0	12.8	474.4	2,127.8
DE LA COSTA	5.3	0.1	0.0	0.0	1.9	0.0	0.0	0.0	7.3	74.3
COMERCIO	95.5	13.2	75.0	0.0	13.9	0.0	0.0	10.1	207.8	1,371.5
CONSTRUCCION Y DESARROLLO	5.0	0.0	0.3	0.0	2.1	0.0	0.0	0.5	7.9	66.5
NATIONALE POUR LE COMERCE	14.0	1.5	47.7	0.0	0.2	0.0	0.0	3.6	67.1	236.7
ESTADO	10.0	1.0	17.7	0.0	1.4	0.0	0.0	1.0	31.0	148.1
GANADERO	79.3	6.5	6.6	0.0	7.6	0.0	0.0	4.0	104.0	436.7
INDUSTRIAL COLOMBIANO	41.6	10.8	2.8	0.0	6.7	0.0	0.0	4.0	65.9	629.9
FIRST NATIONAL CITY BANK	15.7	7.9	0.0	0.0	2.1	0.0	0.0	2.9	28.7	247.7
SABANA	4.3	0.0	0.0	0.0	0.0	0.0	0.0	0.0	4.3	20.2
POPULAR	84.3	3.1	25.4	0.0	59.7	0.0	0.0	1.3	173.8	980.7
ROYAL BANK OF CANADA	9.5	4.4	14.0	0.0	0.1	0.0	0.0	1.5	29.6	141.8
SANTANDER	9.0	0.2	0.9	0.0	14.6	0.0	0.0	0.7	25.4	150.8
FRANCES E ITALIANO	20.0	5.0	16.8	0.0	7.1	0.0	0.0	1.9	50.8	346.1
ANDES	16.6	12.5	7.4	0.0	53.1	0.0	0.0	2.6	92.2	356.8
AMERICA LATINA	5.0	0.0	0.0	0.0	0.1	0.0	0.0	0.0	5.1	31.8
PANAMERICANO	5.0	0.0	0.0	0.0	0.1	0.0	0.0	0.0	5.1	29.0
GRANCOLOMBIANO	13.8	0.8	52.7	0.0	0.0	0.0	0.0	1.1	68.4	295.3
BANANERO DEL MAGDALENA	8.0	0.3	0.1	0.0	3.4	0.0	0.0	0.4	12.2	53.2
COMERCIAL DE BARRANQUILLA	4.4	1.5	0.1	0.0	1.8	0.0	0.0	0.3	8.0	48.4
TOTAL	843.4	365.6	862.8	0.0	484.1	0.0	0.0	94.3	2,650.2	13,829.0

FUENTE: Balances de los Bancos publicados por la Superintendencia Bancaria

1/ Incluye Superávit neto y Ajuste de Cambios.

2/ Incluye utilidades por remesar

3/ Incluye utilidades o pérdidas de ejercicios anteriores.

4/ Incluye utilidades o pérdidas del ejercicio en curso.

NOTAS: - Se crea el Banco de América Latina

- Se crea el Banco Panamericano

- Se crea el Banco de la Sabana

- Se fusiona el Banco de Oriente con el Banco Comercial Antioqueño

1965



CUADRO I
SISTEMA BANCARIO
ACTIVOS
MILLONES DE PESOS

DICIEMBRE 1965

BANCOS	ASOCIACION BANCARIA DE COLOMBIA															
	CAJA Y DEPOSITOS BCO. REP.	OTRAS ESPECIES REDUCIDAS A M/LEGAL	I N V E R S I O N E S				PRESTAMOS Y DESCUENTOS	DEUDORES VARIOS M/LEGAL	DEUDORES VARIOS M/EXTR.	TOTAL DEUDORES VARIOS	DEUDAS DUDOSO RECAUDO	PROVISION DEUDAS DUD. RECAUDO	BIENES RECIBIDOS EN PAGO	ACTIVOS FIJOS	OTROS ACTIVOS	TOTAL ACTIVOS
			OBLIGAT.	VOLUNT.	DEL ENCAJE	TOTAL										
LONDRES Y MONTREAL LTDD.	19.4	10.7	11.6	3.9	6.9	22.4	78.5	8.7	14.3	23.0	0.2	0.0	0.0	7.7	35.0	197.0
BOGOTA	206.9	64.0	191.6	57.3	62.2	311.1	917.3	151.1	309.0	460.1	10.8	0.0	3.3	106.8	454.4	2,534.6
CALDAS	2.4	0.3	0.5	1.2	0.0	1.6	10.9	3.2	0.1	3.2	0.0	0.0	0.0	(0.4)	0.7	18.8
CAFETERO	103.7	147.6	142.8	57.0	73.5	273.3	748.9	408.1	495.7	903.8	52.4	0.0	19.5	106.6	179.2	2,534.9
CIAL. ANTIQUERO	109.9	31.0	78.6	65.3	59.1	203.0	764.8	85.6	206.0	291.6	5.6	0.0	1.3	86.1	302.1	1,795.5
COLOMBIA	136.6	59.7	234.3	51.8	18.4	304.5	744.6	192.2	228.2	420.4	8.0	0.0	1.0	83.4	430.1	2,188.3
DE LA COSTA	7.8	1.8	4.0	2.7	0.3	7.0	28.4	22.5	8.5	31.1	0.4	0.0	0.2	5.2	4.8	86.7
COMERCIO	156.6	49.7	83.1	42.5	33.0	158.7	500.6	154.5	304.4	458.8	9.4	0.0	1.6	62.8	275.1	1,673.3
CONSTRUCCION Y DESARROLLO	7.4	1.0	3.6	1.0	0.6	5.2	31.6	39.3	13.4	52.6	1.5	0.0	0.0	2.5	4.5	106.2
NATIONALE POUR LE COMERCE	17.0	35.5	13.8	19.2	21.1	54.0	69.9	18.4	40.1	58.5	0.8	0.0	0.0	3.6	25.0	264.3
ESTADO	15.4	4.5	8.6	3.7	7.3	19.5	51.2	21.6	8.5	30.2	0.6	0.0	0.1	12.2	14.1	147.7
GANADERO	16.8	21.3	4.7	17.7	18.3	40.6	290.0	58.9	103.0	161.9	1.5	0.0	0.1	26.8	36.4	595.3
INDUSTRIAL COLOMBIANO	41.6	13.8	48.4	15.8	6.9	71.1	319.0	72.7	82.2	154.9	1.8	0.0	0.1	50.0	57.6	709.8
FIRST NATIONAL CITY BANK	33.2	20.5	24.2	12.9	2.2	39.3	126.5	11.6	22.4	34.0	0.0	0.0	0.0	9.1	55.7	318.4
SABANA	2.0	0.8	3.0	0.9	0.4	4.4	35.0	15.9	5.6	21.4	0.0	0.0	0.0	1.4	5.3	70.3
OCCIDENTE	3.7	2.7	1.7	1.1	0.0	2.7	16.4	10.9	1.2	12.1	0.0	0.0	0.0	3.3	1.6	42.5
POPULAR	86.4	18.1	0.0	7.1	62.1	69.2	484.6	50.3	66.8	117.2	36.2	0.0	6.8	69.9	155.6	1,044.0
ROYAL OF CANADA	12.9	45.2	14.5	6.7	0.0	21.2	53.3	14.0	10.4	24.3	0.8	0.0	0.0	5.5	33.1	196.4
SANTANDER	12.9	5.4	7.1	4.3	3.6	15.1	63.7	17.5	13.9	31.3	1.5	0.0	0.0	5.3	12.9	148.2
FRANCES E ITALIANO	26.5	19.6	16.0	12.3	20.8	49.1	127.1	44.4	68.6	113.0	2.3	0.0	0.0	24.3	32.7	394.6
ANDES	16.5	17.3	16.5	14.1	2.4	33.0	127.2	61.5	66.1	127.6	0.2	0.0	0.1	16.8	19.5	358.2
AMERICA LATINA	2.5	2.7	4.2	1.1	0.8	6.1	35.9	6.2	11.7	17.9	0.0	0.0	0.0	1.4	3.5	69.9
PANAMERICANO	4.8	2.3	3.5	0.5	0.2	4.2	15.5	13.6	0.7	14.4	0.0	0.0	0.0	2.6	2.5	46.3
GRANCOLOMBIANO	13.8	25.1	9.3	4.5	8.5	22.4	65.8	80.1	59.4	139.5	3.6	0.0	0.6	10.2	48.0	329.0
BANANERO DEL MAGDALENA	3.2	1.0	3.5	2.3	0.0	5.9	35.7	12.2	1.5	13.7	0.3	0.0	0.0	5.9	5.9	71.7
COMERCIAL DE BARRANQUILLA	3.2	1.9	3.2	1.9	0.0	5.0	29.1	10.8	1.9	12.8	2.2	0.0	1.4	1.4	3.1	60.1
TOTAL	1,063.1	603.5	932.3	408.9	408.6	1,749.8	5,771.5	1,585.5	2,143.6	3,729.1	140.0	0.0	36.1	710.5	2,198.4	16,002.0

FUENTE: Balances de los Bancos publicados por la Superintendencia Bancaria

1/ Incluye Acciones en el Banco de la República, Acciones suscritas por pagar y Documentos Nacionales Deuda Pública Res. 18/63

2/ Incluye Préstamos descontados, descontables, no descontables, concedidos por pagar, amortización gradual, suministros con recursos del FIP, préstamos educativos por pagar, préstamos Fondo Financiero Agropecuario

3/ Incluye avales y garantías otorgados en moneda nacional

4/ Incluye avales y garantías otorgados en moneda extranjera

5/ Incluye Depósitos en otros bancos del país, Remesas en tránsito, Aportes de Capital en sucursales extranjeras, Sucursales y agencias, Diferidos, Valorizaciones netas de activos, Depósitos Res. 53/64, Contratos en divisas, prenos por pagar, ajuste de cambios, pérdidas y Otros activos.

NOTAS: - Se crea el Banco de Caldas

- Se crea el Banco de Occidente

- El Banco Cafetero presenta una diferencia de 450 millones en sus activos respecto del valor publicado por la Superintendencia Bancaria

CUADRO 2
SISTEMA BANCARIO
PASIVOS
MILLONES DE PESOS

DICIEMBRE 1965

ASOCIACION BANCARIA DE COLOMBIA

BANCOS	DEPOSITOS	DEPOSITOS	TOTAL	DEPOSITOS	CERTIFICADOS	OTRAS	EXIGIB. EN	DEPOSITOS	BANCO DE LA REPUBLICA			OTROS	TOTAL
	EN CUENTA	A LA	DEPOSITOS	DE	DE	EXIGIBILID.	OTRAS ESP.	Y	-----			PASIVOS	PASIVOS
	CORRIENTE	VISTA	EN CUENTA	AHORRO	DEPOSITO	EN	REDUCID. A	ACREEDORES	CUPOS	REDESCUENTO	TOTAL		
	1/	A LA VISTA	CORRIENTE Y A LA VISTA		A TERMINO	M/LEGAL	A M/LEGAL	FIDUCIARIOS	4/	5/		6/	
LONDRES Y MONTREAL LTDO.	88.8	9.0	97.8	0.0	0.0	17.5	13.2	1.4	13.0	0.4	13.4	29.0	172.3
BOGOTA	955.2	110.2	1,065.5	126.0	0.0	282.4	141.6	0.4	177.0	53.9	230.9	258.5	2,105.2
CALDAS	9.2	0.3	9.5	0.0	0.0	1.9	0.2	0.0	2.3	0.0	2.3	0.2	14.1
CAFETERO	634.7	119.8	754.5	87.8	0.0	611.6	416.1	51.8	170.9	14.6	185.5	143.3	2,250.6
CIAL. ANTIOQUEÑO	666.6	54.4	721.1	0.0	0.0	169.8	154.6	9.5	207.2	24.9	232.0	213.7	1,500.8
COLOMBIA	763.7	150.1	913.8	214.0	0.0	186.0	138.3	1.1	150.8	28.9	179.8	197.1	1,830.0
DE LA COSTA	37.0	3.4	40.4	0.0	0.0	22.8	3.5	0.2	6.8	0.4	7.2	3.4	77.6
COMERCIO	617.3	90.3	707.6	22.6	0.0	223.0	206.9	1.0	97.7	40.4	138.1	168.9	1,468.2
CONSTRUCCION Y DESARROLLO	33.0	8.0	40.9	0.0	0.0	43.3	5.2	1.1	3.0	0.0	3.0	5.8	99.3
NATIONALE POUR LE COMERCE	126.0	5.5	131.5	0.0	0.0	14.1	59.4	3.7	3.9	0.4	4.3	30.2	243.3
ESTADO	76.0	5.8	81.8	1.6	0.0	28.9	5.4	0.5	7.7	0.0	7.7	6.9	132.8
GANADERO	159.0	15.2	174.2	0.0	0.0	85.7	56.2	1.3	86.9	1.9	98.7	65.7	471.9
INDUSTRIAL COLOMBIANO	284.2	28.2	312.4	19.9	0.0	93.9	58.7	3.7	71.5	7.5	78.9	77.4	645.0
FIRST NATIONAL CITY BANK	139.7	14.8	154.5	0.0	0.0	17.5	39.9	6.4	13.0	5.8	18.8	51.5	288.6
SABANA	37.2	1.0	38.2	0.0	0.0	18.7	1.7	0.1	2.9	0.0	2.9	2.9	64.6
OCCIDENTE	17.9	0.4	18.2	0.0	0.0	9.5	3.9	0.2	2.2	0.0	2.2	1.6	35.7
POPULAR	481.6	93.9	575.5	150.8	0.0	41.7	20.4	2.0	27.1	2.3	29.4	111.2	931.0
ROYAL OF CANADA	67.6	15.4	83.0	0.0	0.0	9.0	52.4	0.4	0.0	5.0	5.0	29.6	179.4
SANTANDER	73.8	5.9	79.7	0.0	0.0	22.7	12.2	0.1	10.0	0.3	10.3	8.7	133.6
FRANCES E ITALIANO	150.7	9.1	159.7	0.0	0.0	51.6	74.8	0.2	22.9	2.3	25.2	44.2	355.6
ANDES	117.0	6.9	123.9	0.0	0.0	82.4	61.7	2.3	22.4	4.2	26.6	25.8	322.8
AMERICA LATINA	38.4	0.7	39.1	0.0	0.0	7.2	10.8	0.0	3.2	0.0	3.2	3.2	63.4
PANAMERICANO	23.4	1.1	24.4	0.0	0.0	12.5	1.3	0.0	1.2	0.0	1.2	1.6	41.1
GRANCOLOMBIANO	97.3	4.1	101.4	0.0	0.0	92.7	34.5	1.2	19.8	4.0	23.8	25.9	279.4
BANANERO DEL MAGDALENA	18.6	3.7	22.2	0.0	0.0	7.8	2.5	0.0	17.5	0.0	17.5	10.4	60.5
COMERCIAL DE BARRANQUILLA	25.7	1.7	27.4	0.0	0.0	10.8	0.5	0.1	11.2	0.0	11.2	2.7	52.7
TOTAL	5,739.5	758.9	6,498.4	622.8	0.0	2,165.0	1,575.9	88.7	1,152.2	197.0	1,349.2	1,519.5	13,819.6

FUENTE: Balances de los Bancos publicados por la Superintendencia Bancaria

1/ Incluye Otros depósitos y exigibilidades antes de treinta días.

2/ Incluye Otros depósitos y exigibilidades después de treinta días y responsabilidad por avales y garantías.

3/ Incluye Contratos en divisas.

4/ Incluye Descuentos cupo ordinario y descuentos cupos especiales

5/ Incluye Préstamos Banco República Fondo Financiero Agrario y Suministros con fondo FIP.

6/ Incluye Certificados de cambio en administración, Financiaciones AID, Créditos de compensación, Suministros y empréstitos AID, Sucursales y agencias, Cesantías consolidadas, pasivos diferidos, pasivos estimados y provisiones, reservas de cartera, responsabilidades por avales y garantías, contratos en divisas, premios a devengar.

NOTAS: - Se crea el Banco de Caldas

- Se crea el Banco de Occidente

CUADRO 3
SISTEMA BANCARIO
PATRIMONIO
MILLONES DE PESOS

DICIEMBRE 1965

ASOCIACION BANCARIA DE COLOMBIA

B A N C O S	CAPITAL PAGADO	RESERVA LEGAL	RESERVAS EVENTUALES	BONOS		OTROS	UTILIDADES		TOTAL PATRIMONIO	TOTAL PASIVOS Y PATRIMONIO
				CONVERTIBLES EN ACCIONES	SUPERAVIT		ACUMULADAS	EJERCICIO		
				1/	2/		3/	4/		
LONDRES Y MONTREAL LTDO.	13.0	2.5	2.9	0.0	4.2	0.0	0.0	2.1	24.6	197.0
BOGOTA	104.0	87.6	211.0	0.0	7.3	0.0	0.0	19.5	429.3	2,534.6
CALDAS	5.3	0.0	0.0	0.0	0.0	0.0	0.0	0.0	5.3	19.5
CAFETERO	142.5	77.5	81.1	0.0	17.1	0.0	0.0	16.1	334.3	2,584.9
CIAL. ANTIOQUEÑO	100.4	101.2	61.5	0.0	15.9	0.0	0.0	15.8	294.7	1,795.5
COLOMBIA	68.9	76.5	192.0	0.0	7.7	0.0	0.0	13.2	358.3	2,188.3
DE LA COSTA	8.4	0.1	0.0	0.0	0.6	0.0	0.0	0.1	9.1	86.7
COMERCIO	95.5	15.3	68.9	0.0	15.2	0.0	0.0	10.3	205.2	1,673.3
CONSTRUCCION Y DESARROLLO	5.0	0.1	0.5	0.0	1.1	0.0	0.0	0.1	6.8	106.2
NATIONALE POUR LE COMERCE	14.0	2.1	3.4	0.0	0.3	0.0	0.0	1.4	21.1	264.3
ESTADO	10.6	1.2	2.1	0.0	0.1	0.0	0.0	0.9	14.9	147.7
GANADERO	91.5	6.9	5.2	0.0	14.1	0.0	0.0	5.7	123.4	595.3
INDUSTRIAL COLOMBIANO	45.0	12.0	3.1	0.0	0.5	0.0	0.0	4.2	64.8	709.8
FIRST NATIONAL CITY BANK	15.7	7.9	0.0	0.0	3.4	0.0	0.0	2.6	29.7	318.4
SABANA	5.0	0.0	0.2	0.0	0.0	0.0	0.0	0.5	5.7	70.3
OCCIDENTE	6.5	0.0	0.0	0.0	0.0	0.0	0.0	0.2	6.7	42.4
POPULAR	84.3	3.5	18.2	0.0	3.0	0.0	0.8	3.2	113.0	1,044.0
ROYAL OF CANADA	9.5	5.5	0.0	0.0	0.2	0.0	1.5	0.3	17.1	196.4
SANTANDER	10.3	0.5	0.5	0.0	2.5	0.0	0.0	0.8	14.6	148.2
FRANCES E ITALIANO	24.0	5.0	0.0	0.0	7.4	0.0	0.0	2.5	39.0	394.6
ANDES	16.6	12.6	1.3	0.0	2.0	0.0	0.0	2.8	35.4	358.2
AMERICA LATINA	5.8	0.0	0.0	0.0	0.0	0.0	0.0	0.7	6.5	69.9
PANAMERICANO	3.9	0.2	1.0	0.0	0.0	0.0	0.0	0.2	5.2	46.3
GRANCOLOMBIANO	16.4	1.2	30.7	0.0	0.0	0.0	0.0	1.2	49.5	329.0
BANANERO DEL MAGDALENA	10.3	0.3	0.0	0.0	0.0	0.0	0.0	0.5	11.2	71.7
COMERCIAL DE BARRANGUILLA	4.5	1.5	0.1	0.0	1.0	0.0	0.0	0.3	7.4	60.1
TOTAL	916.9	421.2	683.7	0.0	103.7	0.0	2.3	105.3	2,233.1	16,052.6

FUENTE: Balances de los Bancos publicados por la Superintendencia Bancaria

1/ Incluye Superávit neto y Ajuste de Cambios.

2/ Incluye utilidades por remesar

3/ Incluye utilidades o pérdidas de ejercicios anteriores.

4/ Incluye utilidades o pérdidas del ejercicio en curso.

NOTAS: - Se crea el Banco de Caldas

- Se crea el Banco de Occidente

1966



CUADRO 1
SISTEMA BANCARIO
ACTIVOS
MILLONES DE PESOS

DICIEMBRE 1966

ASOCIACION BANCARIA DE COLOMBIA

BANCOS	CAJA Y DEPOSITOS BCO. REP.	OTRAS ESPECIES REDUCIDAS A M/LEGAL	I N V E R S I O N E S				PRESTAMOS Y DESCUENTOS	DEUDORES VARIOS M/LEGAL	DEUDORES VARIOS M/EXTR.	TOTAL DEUDORES VARIOS	DEUDAS DUDOSO RECAUDO	PROVISION DEUDAS DUD. RECAUDO	BIENES RECIBIDOS EN PAGO	ACTIVOS FIJOS	OTROS ACTIVOS	TOTAL ACTIVOS
			OBLIGAT.	VOLUNT.	DEL ENCAJE	TOTAL										
			1/	2/	3/	4/										5/
LONDRES Y MONTREAL LTDO.	13.3	11.8	11.5	10.4	11.9	33.8	83.5	11.7	31.1	42.7	0.1	0.0	0.0	8.5	41.8	235.7
BOGOTA	230.8	54.7	245.7	69.9	56.5	372.1	1,151.9	197.2	333.8	531.0	13.4	0.0	51.1	117.3	386.2	2,908.5
CALDAS	28.6	0.6	3.3	4.3	2.5	10.1	30.1	7.8	0.8	8.6	0.3	0.0	0.2	1.1	19.8	99.4
CAFETERO	92.5	111.2	158.3	74.2	101.2	333.7	792.8	436.4	520.8	957.2	57.4	0.0	52.6	120.3	226.7	2,744.2
CIAL. ANTIOQUEÑO	174.9	21.8	88.4	60.6	36.2	185.2	774.7	107.0	213.7	320.7	3.3	0.0	0.5	91.4	278.3	1,850.6
COLOMBIA	170.5	33.8	274.9	54.0	50.3	379.2	830.5	223.7	237.2	461.0	11.3	0.0	1.6	93.2	374.0	2,355.1
DE LA COSTA	4.1	1.2	5.7	2.3	0.0	8.0	41.5	19.0	13.0	32.0	0.4	0.0	0.2	5.7	6.0	99.2
COMERCIO	132.2	36.2	115.6	42.9	29.3	187.8	566.9	140.4	331.1	471.5	8.6	0.0	1.7	85.4	262.0	1,752.6
CONSTRUCCION Y DESARROLLO	1.4	0.7	3.9	1.0	0.6	5.5	24.7	24.2	8.3	32.5	1.4	0.0	0.0	3.1	2.0	71.3
NACIONALE DE PARIS	24.3	18.9	15.1	4.4	12.9	32.4	83.1	41.9	76.4	118.2	1.0	0.0	0.0	5.0	50.4	333.4
ESTADO	11.3	3.1	13.4	2.6	5.1	21.1	63.7	15.4	15.0	30.4	1.2	0.0	0.5	14.1	15.9	161.3
GANADERO	25.0	3.4	4.8	21.7	8.6	35.1	383.9	56.7	76.6	133.3	1.7	0.0	0.4	46.2	43.8	672.8
INDUSTRIAL COLOMBIANO	64.4	22.1	56.8	14.5	16.9	88.2	283.5	69.9	95.0	164.9	2.5	0.0	0.1	52.2	95.9	773.8
FIRST NATIONAL CITY BANK	23.8	10.1	23.7	5.8	9.2	38.7	126.4	23.6	33.6	57.3	0.1	0.0	0.0	9.1	77.3	342.6
SABANA	8.3	0.6	4.5	1.8	0.4	6.7	26.2	9.7	10.8	20.5	0.1	0.0	0.0	2.8	2.9	68.2
OCCIDENTE	12.0	1.1	5.9	1.9	1.3	9.2	30.8	14.3	9.8	24.1	0.0	0.0	0.0	6.4	6.7	90.3
POPULAR	83.5	21.0	0.0	7.1	70.6	77.7	746.6	61.7	141.7	203.3	39.7	0.0	6.8	87.8	183.6	1,450.1
ROYAL OF CANADA	25.3	34.1	13.7	7.0	0.0	20.6	51.8	20.4	12.9	33.3	1.0	0.0	0.0	6.0	35.2	207.2
SANTANDER	12.6	2.0	8.7	3.7	1.5	13.9	62.2	22.3	22.4	44.7	1.2	0.0	0.0	8.0	18.8	163.4
FRANCES E ITALIANO	25.7	11.4	20.5	6.7	20.2	47.4	140.5	69.6	127.4	197.1	2.8	0.0	0.0	26.3	73.9	525.1
ANDES	23.5	3.9	18.1	11.2	6.4	35.7	123.7	39.5	34.1	73.7	0.2	0.0	0.1	16.3	19.6	296.8
AMERICA LATINA	7.7	2.8	4.3	1.4	0.7	6.5	36.3	5.3	12.1	17.4	0.1	0.0	0.0	2.4	8.7	81.9
PANAMERICANO	4.3	2.5	4.4	1.3	0.8	6.5	26.5	9.1	4.1	13.2	0.5	0.0	0.0	3.7	2.2	59.5
GRANCOLOMBIANO	21.4	6.8	13.2	6.9	4.8	24.8	77.9	67.8	39.8	107.6	16.7	0.0	9.4	3.1	13.1	280.9
COMERCIAL DE BARRANQUILLA	0.5	0.1	2.6	1.8	0.2	4.6	24.5	5.3	5.7	11.1	3.9	0.0	3.3	1.4	3.2	52.6
TOTAL	1,222.1	415.8	1,117.1	419.2	448.2	1,984.5	6,584.0	1,700.2	2,407.1	4,107.3	169.0	0.0	128.5	817.2	2,248.1	17,676.5

FUENTE: Balances de los Bancos Publicados por la Superintendencia Bancaria

1/ Incluye Acciones en el Banco de la Republica, Acciones suscritas por pagar y Documentos Nacionales Deuda Pública Res. 18/63

2/ Incluye Préstamos descontados, descontables, no descontables, concedidos por pagar, amortización gradual, suministros con recursos del FIP, préstamos educativos por pagar y préstamos Fondo Financiero Agropecuario

3/ Incluye avales y garantías otorgados en moneda nacional

4/ Incluye avales y garantías otorgados en moneda extranjera

5/ Incluye Depósitos en otros bancos del país, Remesas en tránsito, Aportes de Capital en sucursales extranjeras, Sucursales y agencias, Diferidos, Valorizaciones netas de activos, Depósitos Res. 53/64, Contratos en divisas, premios por pagar, ajuste de cambios, pérdidas y Otros activos.

CUADRO 2
SISTEMA BANCARIO
PASIVOS
MILLONES DE PESOS

DICIEMBRE 1966

ASOCIACION BANCARIA DE COLOMBIA

BANCOS	DEPOSITOS	DEPOSITOS	TOTAL	DEPOSITOS	CERTIFICADOS	OTRAS	EXIGIB. EN	DEPOSITOS	BANCO DE LA REPUBLICA			OTROS	TOTAL
	EN CUENTA CORRIENTE	A LA VISTA	DEPOSITOS EN CUENTA CORRIENTE Y A LA VISTA	DE AHORRO	DE DEPOSITO A TERMINO	EXIGIBILID. EN M/LEGAL	OTRAS ESP. REDUCID. A M/LEGAL	Y ACREEDORES FIDUCIARIOS	CUPOS	REDESCUENTO	TOTAL	PASIVOS	PASIVOS
	1/					2/	3/	4/	5/		6/		
LONDRES Y MONTREAL LTDO.	96.4	10.2	106.6	0.0	0.0	26.8	24.4	0.9	9.0	0.3	9.2	45.5	213.5
BOGOTA	1,087.6	155.5	1,243.1	151.9	0.0	259.6	206.0	0.6	227.1	106.8	333.9	345.2	2,540.2
CALDAS	72.2	1.9	74.2	0.0	0.0	6.9	1.2	0.6	0.2	0.0	0.2	6.5	89.5
CAFETERO	699.3	111.3	810.6	97.7	0.0	490.9	490.0	21.6	129.3	35.9	165.2	262.7	2,338.7
CIAL. ANTIQUEÑO	752.6	68.7	821.3	0.0	0.0	151.6	138.3	4.2	176.8	43.4	220.2	280.0	1,615.7
COLOMBIA	866.4	106.1	972.5	250.9	0.0	166.4	160.8	1.0	146.1	108.4	254.4	223.8	2,029.7
DE LA COSTA	48.8	3.4	52.1	0.0	0.0	15.5	7.1	0.1	4.0	0.3	4.4	7.7	86.8
COMERCIO	642.5	85.9	728.4	41.9	0.0	218.1	200.8	0.9	112.6	59.6	172.2	179.7	1,542.1
CONSTRUCCION Y DESARROLLO	30.3	2.2	32.5	0.0	0.0	18.7	4.1	0.0	1.5	0.0	1.5	3.3	60.1
NACIONALE DE PARIS	117.2	11.0	128.1	0.0	0.0	40.0	68.1	1.8	3.2	0.7	4.0	66.9	308.7
ESTADO	95.3	4.2	99.4	2.1	0.0	16.7	9.4	1.7	8.3	0.6	8.9	8.2	146.3
GANADERO	215.7	18.7	234.4	0.0	0.0	46.9	27.9	0.0	81.6	12.9	94.5	126.6	530.2
INDUSTRIAL COLOMBIANO	301.8	28.0	329.9	24.6	0.0	81.2	77.5	1.5	52.8	19.9	72.8	119.4	706.9
FIRST NATIONAL CITY BANK	143.5	12.0	155.5	0.0	0.0	15.2	36.5	1.4	19.9	4.5	24.4	79.7	312.8
SABANA	31.6	4.8	36.4	0.0	0.0	13.0	3.1	0.0	5.6	0.0	5.6	3.4	61.6
OCCIDENTE	45.1	2.2	47.3	3.6	0.0	11.1	8.4	0.0	0.0	2.8	2.8	6.1	79.3
POPULAR	659.8	115.0	774.8	220.5	0.0	42.9	71.3	0.5	36.7	2.1	38.8	149.4	1,298.2
ROYAL OF CANADA	79.6	11.0	90.6	0.0	0.0	11.2	42.2	0.6	0.0	3.6	3.6	41.2	189.4
SANTANDER	81.0	6.3	87.3	0.0	0.0	14.9	11.2	0.1	8.8	1.3	10.2	23.1	146.7
FRANCES E ITALIANO	164.4	10.4	174.8	0.0	0.0	52.5	104.5	0.1	13.4	3.6	17.0	132.8	481.6
ANDES	130.1	5.6	135.7	0.0	0.0	32.1	26.4	1.4	20.8	9.5	30.3	28.0	253.9
AMERICA LATINA	31.3	1.2	32.5	0.0	0.0	13.4	11.7	0.0	4.4	0.0	4.4	12.6	74.7
PANAMERICANO	38.7	1.8	40.5	0.0	0.0	6.2	3.0	0.0	1.2	0.0	1.2	2.9	53.8
GRANCOLOMBIANO	111.5	16.8	128.3	0.0	0.0	66.1	24.3	0.0	15.8	3.4	19.2	21.9	259.8
COMERCIAL DE BARRANQUILLA	18.1	1.2	19.3	0.0	0.0	10.2	0.8	0.1	10.3	0.0	10.3	4.2	45.0
TOTAL	6,560.8	795.5	7,356.2	793.3	0.0	1,828.0	1,759.1	39.2	1,089.4	419.5	1,509.0	2,180.6	15,465.3

FUENTE: Balances de los Bancos Publicados por la Superintendencia Bancaria

1/ Incluye Otros depósitos y exigibilidades antes de treinta días.

2/ Incluye Otros depósitos y exigibilidades después de treinta días y responsabilidad por avales y garantías.

3/ Incluye Contratos en divisas.

4/ Incluye Descuentos cupo ordinario y descuentos cupos especiales

5/ Incluye Préstamos Banco República Fondo Financiero Agrario y Suministros con fondo FIP.

6/ Incluye Certificados de cambio en administración, Financiaciones AID, Créditos de compensación, Suministros y empréstitos AID, Sucursales y agencias, Cesantías consolidadas, pasivos diferidos, pasivos estimados y provisiones, reservas de cartera, responsabilidades por avales y garantías, contratos en divisas, premios a devengar.

CUADRO 3
SISTEMA BANCARIO
PATRIMONIO
MILLONES DE PESOS

DICIEMBRE 1966

ASOCIACION BANCARIA DE COLOMBIA

B A N C O S	CAPITAL PAGADO	RESERVA LEGAL	RESERVAS EVENTUALES	BONDOS		UTROS	UTILIDADES		TOTAL PATRIMONIO	TOTAL PASIVOS Y PATRIMONIO
				CONVERTIBLES	SUPERAVIT		ACUMULADAS	EJERCICIO		
				EN ACCIONES			3/	4/		
			1/		2/					
LONDRES Y MONTREAL LTDO.	14.0	3.0	0.2	0.0	3.6	0.0	0.0	1.4	22.2	235.7
BOGOTA	110.7	97.4	121.1	0.0	14.1	0.0	0.0	25.0	368.2	2,908.5
CALDAS	9.7	0.0	0.0	0.0	0.0	0.0	0.0	0.1	9.8	99.4
CAFETERO	200.0	99.7	67.2	0.0	21.4	0.0	0.0	17.1	405.5	2,744.2
CIAL. ANTIOQUEÑO	100.6	101.3	4.0	0.0	11.3	0.0	0.0	17.8	234.9	1,850.6
COLOMBIA	76.1	84.5	129.5	0.0	17.3	0.0	0.0	18.0	325.4	2,355.1
DE LA COSTA	8.4	0.1	3.4	0.0	0.1	0.0	0.0	0.3	12.4	99.2
COMERCIO	95.5	17.4	71.3	0.0	15.4	0.0	0.0	11.0	210.5	1,752.6
CONSTRUCCION Y DESARROLLO	9.6	0.3	0.5	0.0	0.9	0.0	(0.0)	0.0	11.2	71.3
NATIONALE DE PARIS	18.6	2.3	0.0	0.0	0.4	0.0	1.7	1.8	24.7	333.4
ESTADO	12.2	1.5	0.1	0.0	0.1	0.0	0.0	1.0	14.9	161.3
GANADERO	115.5	7.5	2.1	0.0	11.3	0.0	0.0	5.7	142.6	672.8
INDUSTRIAL COLOMBIANO	45.0	12.9	3.5	0.0	0.6	0.0	0.0	5.0	67.0	773.8
FIRST NATIONAL CITY BANK	15.7	7.9	0.0	0.0	3.8	0.0	0.0	2.4	29.8	342.6
SABANA	6.2	0.2	0.2	0.0	0.0	0.0	0.0	0.1	6.6	68.2
OCCIDENTE	9.8	0.1	0.7	0.0	0.0	0.0	0.0	0.5	11.0	90.3
POPULAR	90.5	6.8	19.7	0.0	8.3	0.0	9.3	17.3	151.9	1,450.1
ROYAL OF CANADA	10.8	5.5	0.0	0.0	0.2	0.0	1.3	0.0	17.8	207.2
SANTANDER	11.4	0.8	0.7	0.0	3.0	0.0	0.0	0.8	16.7	163.4
FRANCES E ITALIANO	26.0	6.0	0.0	0.0	8.0	0.0	0.0	3.4	43.4	525.1
ANDES	20.7	14.9	1.6	0.0	2.3	0.0	0.0	3.4	42.9	296.8
AMERICA LATINA	6.0	1.2	0.0	0.0	0.0	0.0	0.0	0.0	7.2	81.9
PANAMERICANO	5.1	0.4	0.0	0.0	0.0	0.0	0.0	0.2	5.7	59.5
GRANCOLOMBIANO	17.8	1.3	0.0	0.0	0.0	0.0	0.0	1.8	21.0	280.9
COMERCIAL DE BARRANQUILLA	4.5	1.5	0.0	0.0	1.7	0.0	0.0	0.0	7.6	52.6
TOTAL	1,040.3	474.5	425.8	0.0	124.3	0.0	12.2	134.1	2,211.2	17,676.5

FUENTE: Balances de los Bancos Publicados por la Superintendencia Bancaria

1/ Incluye Superávit neto y Ajuste de Cambios.

2/ Incluye utilidades por remesar

3/ Incluye utilidades o pérdidas de ejercicios anteriores.

4/ Incluye utilidades o pérdidas del ejercicio en curso.

1967



CUADRO 1
SISTEMA BANCARIO
ACTIVOS
MILLONES DE PESOS

DICIEMBRE 1967

BANCOS	ASOCIACION BANCARIA DE COLOMBIA															
	CAJA Y DEPOSITOS BCO. REP.	OTRAS ESPECIES REDUCIDAS A M/LEGAL	I N V E R S I O N E S				PRESTAMOS Y DESCUENTOS	DEUDORES VARIOS M/LEGAL	DEUDORES VARIOS M/EXTR.	TOTAL DEUDORES VARIOS	DEUDAS DUDOSO RECAUDO	PROVISION DEUD. RECAUDO	BIENES RECIBIDOS EN PAGO	ACTIVOS FIJOS	OTROS ACTIVOS	TOTAL ACTIVOS
			OBLIGAT.	VOLUNT.	DEL ENCAJE	TOTAL										
			1/	2/	3/	4/									5/	
LONDRES Y MONTREAL LTDD.	24.8	4.9	14.3	6.5	13.2	33.9	93.8	6.5	66.8	73.3	0.4	0.0	0.0	8.5	39.5	279.2
BOGOTA	242.0	18.2	282.5	86.9	154.8	524.1	1,262.9	225.5	412.3	637.7	19.6	0.0	51.0	139.9	326.2	3,221.7
CALDAS	27.3	0.4	9.3	3.5	2.4	15.2	53.3	14.5	12.5	27.0	1.8	0.0	0.2	4.7	15.3	145.2
CAFETERO	223.1	65.2	174.4	83.2	107.1	364.6	927.0	391.1	448.6	839.7	69.4	0.0	52.9	135.7	139.5	2,817.2
CIAL. ANTIQUERO	200.6	13.0	96.0	64.7	38.6	199.4	837.8	70.2	314.7	384.9	3.6	0.0	0.4	99.1	195.3	1,934.1
COLOMBIA	186.3	42.9	310.3	44.9	114.8	476.0	885.3	186.0	227.4	413.4	20.5	0.0	7.8	113.3	293.7	2,433.1
DE AMERICA	30.1	0.1	3.0	3.7	0.9	7.6	13.0	0.5	1.7	2.2	0.0	0.0	0.0	18.8	6.9	78.6
DE LA COSTA	5.6	2.0	9.4	4.7	0.0	14.2	70.4	18.8	13.7	32.5	2.0	0.0	0.3	9.0	9.0	145.0
COMERCIO	133.5	16.7	125.2	59.5	89.3	274.0	711.5	116.2	350.7	466.9	16.4	0.0	2.1	102.3	290.5	2,013.8
CONSTRUCCION Y DESARROLLO	8.3	1.3	6.8	1.6	1.5	9.9	29.3	12.8	3.7	16.5	5.7	0.0	0.2	3.6	3.1	77.9
NATIONALE DE PARIS	15.0	3.0	18.1	14.4	16.3	48.8	109.1	139.1	95.6	234.7	0.9	0.0	0.5	4.8	40.7	457.5
ESTADO	13.3	7.7	15.9	3.8	4.8	24.5	77.5	10.2	15.6	25.9	2.0	0.0	0.5	15.4	16.2	183.0
GANADERO	58.0	2.7	0.5	24.5	30.9	55.9	550.9	44.8	43.4	88.2	4.8	0.0	5.5	75.4	46.5	887.9
INDUSTRIAL COLOMBIANO	67.3	3.9	67.5	18.4	16.5	102.4	300.2	41.7	100.6	142.3	3.5	0.0	0.5	52.6	84.4	757.0
FIRST NATIONAL CITY BANK	46.4	3.6	38.1	6.3	22.4	66.7	140.4	21.4	47.8	69.1	0.0	0.0	0.0	10.9	50.5	387.6
SABANA	13.1	0.6	5.6	6.8	6.0	18.4	37.3	9.8	11.6	21.4	0.4	0.0	0.1	5.6	4.2	101.1
OCCIDENTE	25.3	0.6	12.0	2.7	4.1	18.9	74.7	18.8	26.7	45.5	0.0	0.0	0.0	9.5	18.8	193.3
POPULAR	120.8	9.1	0.0	30.6	108.6	139.2	1,100.8	78.3	115.0	193.3	46.4	0.0	7.4	105.5	183.0	1,905.4
ROYAL BANK OF CANADA	32.7	0.8	14.3	6.7	0.0	21.0	57.2	12.7	16.8	29.5	0.9	0.0	0.0	8.8	32.0	182.8
SANTANDER	24.9	4.0	13.5	4.4	5.4	23.4	65.8	19.5	21.8	41.3	1.2	0.0	0.3	9.2	18.4	188.6
FRANCES E ITALIANO	53.0	8.4	28.2	9.5	24.2	61.9	168.0	72.9	126.3	199.3	1.9	0.0	0.0	27.2	40.2	559.9
ANDES	18.0	0.1	18.9	11.9	16.4	47.2	133.8	36.6	34.0	70.7	0.2	0.0	0.7	16.3	11.5	298.5
AMERICA LATINA	6.9	0.1	3.1	2.1	1.6	6.8	27.4	3.0	6.4	9.5	1.2	0.0	0.0	2.2	2.3	56.4
PANAMERICANO	24.1	0.9	5.4	0.9	0.7	7.0	31.7	4.5	4.6	9.1	0.5	0.0	0.0	3.6	1.7	78.5
GRANCOLOMBIANO	35.5	8.0	17.2	7.5	6.4	31.1	88.5	55.9	28.4	84.4	18.9	0.0	11.2	3.1	18.5	299.0
TOTAL	1,635.6	218.4	1,289.5	509.7	786.8	2,586.1	7,847.3	1,611.4	2,546.7	4,158.1	222.2	0.0	141.7	985.1	1,888.0	19,682.4

FUENTE: Balances de los Bancos

1/ Incluye Acciones en el Banco de la República, Acciones suscritas por pagar y Documentos Nacionales Deuda Pública Res. 18/63

2/ Incluye Préstamos descontados, descontables, no descontables, concedidos por pagar, amortización gradual, suministros con recursos del FIP, préstamos educativos por pagar, préstamos Fondo Financiero Agropecuario y Préstamos Decreto 687/67

3/ Incluye avales y garantías otorgados en moneda nacional

4/ Incluye avales y garantías otorgados en moneda extranjera

5/ Incluye Depósitos en otros bancos del país, Remesas en tránsito, Aportes de Capital en sucursales extranjeras, Sucursales y agencias, Diferidos, Valorizaciones netas de activos, Depósitos Res. 53/64, Contratos en divisas, premios por pagar, ajuste de cambios, pérdidas y Otros activos.

NOTAS: - Se crea el Bank of America

CUADRO 2
SISTEMA BANCARIO
PASIVOS
MILLONES DE PESOS

DICIEMBRE 1967

ASOCIACION BANCARIA DE COLOMBIA

BANCOS	DEPOSITOS	DEPOSITOS	TOTAL	DEPOSITOS	CERTIFICADOS	OTRAS	EXIGIB. EN	DEPOSITOS	BANCO DE LA REPUBLICA			OTROS	TOTAL
	EN CUENTA CORRIENTE	A LA VISTA	DEPOSITOS EN CUENTA CORRIENTE Y A LA VISTA	DE AHORRO	DE DEPOSITO A TERMINO	EXIGIBILID. EN M/LEGAL	OTRAS ESP. REDUCID. A M/LEGAL	Y ACREEDORES FIDUCIARIOS	CUPOS	REDESCUENTO	TOTAL	PASIVOS	PASIVOS
		1/				2/	3/		4/	5/		6/	
LONDRES Y MONTREAL LTDD.	115.6	5.8	121.4	0.0	0.0	54.2	15.3	4.4	12.5	0.3	12.8	43.6	251.8
BOGOTA	1,397.1	185.3	1,582.4	175.3	0.0	355.2	202.5	0.8	183.1	108.2	291.3	272.8	2,880.4
CALDAS	96.0	2.2	98.2	0.0	0.0	9.4	2.9	0.1	2.0	1.1	3.1	17.5	131.2
CAFETERO	906.8	147.3	1,054.1	119.0	0.0	493.9	267.3	58.1	141.0	41.4	182.5	293.4	2,468.3
CIAL. ANTIOQUEÑO	824.6	64.8	889.5	0.0	0.0	195.6	151.9	8.5	132.5	46.0	178.5	222.2	1,646.2
COLOMBIA	997.8	154.9	1,152.7	291.8	0.0	173.6	246.4	1.2	158.9	75.3	234.1	125.3	2,225.2
OF AMERICA	46.8	0.6	47.5	0.0	0.0	0.2	0.3	0.0	0.0	0.0	0.0	6.7	54.6
DE LA COSTA	87.7	5.3	93.1	0.0	0.0	19.4	1.8	0.2	5.5	0.4	5.9	9.0	129.4
COMERCIO	806.3	115.5	921.7	53.3	0.0	221.0	222.4	1.5	99.5	59.0	158.5	221.1	1,799.5
CONSTRUCCION Y DESARROLLO	45.7	3.4	49.1	0.0	0.0	10.5	0.1	0.1	1.5	0.0	1.5	5.6	66.9
NATIONALE DE PARIS	150.7	11.8	162.5	0.0	0.0	146.0	45.9	3.7	8.1	1.3	9.3	59.8	427.1
ESTADO	110.1	9.4	119.5	2.6	0.0	13.3	11.8	0.9	3.4	2.2	5.6	11.9	165.6
GANADERO	250.3	27.7	278.0	0.0	0.0	37.1	14.7	7.1	131.8	45.9	177.8	191.7	706.3
INDUSTRIAL COLOMBIANO	343.6	33.7	377.3	29.4	0.0	84.7	24.2	6.0	36.3	28.7	64.9	98.4	684.9
FIRST NATIONAL CITY BANK	199.0	11.9	210.9	9.7	0.0	26.0	27.4	1.9	3.5	3.3	6.8	62.9	345.7
SABANA	65.8	1.4	67.2	0.0	0.0	15.6	2.3	0.0	0.0	0.0	0.0	4.8	90.0
OCCIDENTE	107.4	2.4	109.8	1.9	0.0	36.0	9.3	0.1	0.9	4.2	5.1	15.0	177.2
POPULAR	930.6	143.0	1,073.6	312.8	0.0	46.8	53.5	6.4	53.9	8.5	62.5	162.1	1,717.6
ROYAL BANK OF CANADA	91.6	10.9	102.5	0.0	0.0	10.8	6.5	0.7	1.4	3.7	5.1	40.7	166.3
SANTANDER	106.6	10.7	117.3	0.0	0.0	14.9	6.5	0.1	7.0	1.0	8.1	21.6	168.4
FRANCES E ITALIANO	230.1	9.3	239.5	0.0	0.0	103.5	59.4	3.2	6.1	6.2	12.3	94.6	512.5
ANDES	134.8	6.6	141.4	0.0	0.0	36.3	12.4	1.5	22.3	18.1	40.3	23.0	254.9
AMERICA LATINA	25.6	1.3	26.9	0.0	0.0	8.5	2.3	0.0	4.6	0.0	4.6	5.8	48.2
PANAMERICANO	59.0	1.4	60.4	0.0	0.0	6.3	1.8	1.0	0.0	0.0	0.0	2.7	72.3
GRANCOLOMBIANO	150.9	11.0	161.9	0.0	0.0	45.2	27.4	0.8	10.4	3.6	14.0	23.7	273.1
TOTAL	8,280.7	977.6	9,258.4	995.8	0.0	2,164.1	1,416.2	108.4	1,026.4	458.3	1,484.7	2,035.9	17,463.4

FUENTE: Balances de los Bancos

1/ Incluye Otros depósitos y exigibilidades antes de treinta días.

2/ Incluye Otros depósitos y exigibilidades después de treinta días y responsabilidad por avales y garantías.

3/ Incluye Contratos en divisas.

4/ Incluye Descuentos cupo ordinario y descuentos cupos especiales

5/ Incluye Préstamos Banco República Fondo Financiero Agrario, Fondo de Promoción de Exportaciones y Suministros con fondo FIP.

6/ Incluye Certificados de cambio en administración, Financiaciones AID, Créditos de compensación, Suministros y empréstitos AID, Sucursales y agencias, Cesantías consolidadas, pasivos diferidos, pasivos estimados y provisiones, reservas de cartera, responsabilidades por avales y garantías, contratos en divisas, premios a devengar.

NOTAS: - Se crea el Bank of America

CUADRO 3
SISTEMA BANCARIO
PATRIMONIO
MILLONES DE PESOS

DICIEMBRE 1967

ASOCIACION BANCARIA DE COLOMBIA

BANCOS	CAPITAL PAGADO	RESERVA LEGAL	RESERVAS EVENTUALES	BONOS		OTROS	UTILIDADES		TOTAL PATRIMONIO	TOTAL PASIVOS Y PATRIMONIO
				CONVERTIBLES	SUPERAVIT		ACUMULADAS	EJERCICIO		
				EN ACCIONES			3/	4/		
			1/	2/						
LONDRES Y MONTREAL LTDO.	16.5	3.5	1.7	0.0	4.0	0.0	0.0	1.7	27.4	279.2
BOGOTA	140.9	131.3	10.7	0.0	31.3	0.0	0.0	27.0	341.3	3,221.7
CALDAS	11.8	0.0	0.1	0.0	0.0	0.0	0.0	2.1	14.0	145.2
CAFETERO	200.0	109.7	5.4	0.0	15.9	0.0	0.0	17.9	348.9	2,817.2
CIAL. ANTIOQUEÑO	125.7	124.7	2.0	0.0	14.0	0.0	0.0	21.5	287.9	1,934.1
COLOMBIA	78.5	88.1	7.5	0.0	17.2	0.0	0.0	16.2	207.7	2,432.9
OF AMERICA	24.1	0.0	0.0	0.0	0.0	0.0	0.0	0.0	24.1	78.6
DE LA COSTA	14.5	0.3	0.0	0.0	0.1	0.0	0.0	0.6	15.6	145.0
COMERCIO	150.0	32.0	4.7	0.0	15.5	0.0	0.0	12.2	214.3	2,013.8
CONSTRUCCION Y DESARROLLO	9.6	0.3	0.0	0.0	0.9	0.0	0.0	0.2	11.0	77.9
NATIONALE DE PARIS	21.8	2.7	0.0	0.0	2.1	0.0	1.3	2.6	30.4	457.5
ESTADO	15.0	1.8	0.0	0.0	0.1	0.0	0.0	0.4	17.4	183.0
GANADERO	160.0	8.1	2.3	0.0	6.2	0.0	0.0	5.0	181.6	887.9
INDUSTRIAL COLOMBIANO	45.0	18.3	1.9	0.0	0.9	0.0	0.0	6.0	72.2	757.0
FIRST NATIONAL CITY BANK	21.2	10.6	0.0	0.0	5.7	0.0	0.0	4.4	41.9	387.6
SABANA	10.0	0.5	0.0	0.0	0.0	0.0	0.0	0.7	11.2	101.2
OCCIDENTE	14.6	0.3	0.2	0.0	0.0	0.0	0.0	1.0	16.1	193.3
POPULAR	90.5	27.5	5.8	0.0	15.2	0.0	0.0	48.8	187.8	1,905.4
ROYAL BANK OF CANADA	10.8	5.5	0.0	0.0	0.2	0.0	0.0	0.0	16.6	182.8
SANTANDER	14.8	1.2	0.7	0.0	2.4	0.0	0.0	1.1	20.2	188.6
FRANCES E ITALIANO	28.3	6.0	0.0	0.0	8.7	0.0	0.0	4.5	47.4	559.9
ANDES	20.7	14.9	1.8	0.0	2.6	0.0	0.0	3.6	43.6	298.5
AMERICA LATINA	6.5	1.4	0.0	0.0	0.0	0.0	0.0	0.3	8.2	56.4
PANAMERICANO	5.3	0.7	0.0	0.0	0.0	0.0	0.0	0.2	6.3	78.5
GRANCOLOMBIANO	21.4	1.8	0.5	0.0	0.1	0.0	0.0	2.2	25.9	299.0
TOTAL	1,257.6	591.4	45.3	0.0	143.3	0.0	1.3	179.9	2,218.8	19,682.2

FUENTE: Balances de los Bancos

1/ Incluye Superávit neto y Ajuste de Cambios.

2/ Incluye utilidades por remesar

3/ Incluye utilidades o pérdidas de ejercicios anteriores.

4/ Incluye utilidades o pérdidas del ejercicio en curso.

NOTAS: - Se crea el Bank of America

1968



CUADRO 1
SISTEMA BANCARIO
ACTIVOS
MILLONES DE PESOS

DICIEMBRE 1968

BANCOS	ASOCIACION BANCARIA DE COLOMBIA															
	CAJA Y DEPOSITOS BCD. REP.	OTRAS ESPECIES REDUCIDAS A M/LEGAL	I N V E R S I O N E S				PRESTAMOS Y DESCUENTOS	DEUDORES VARIOS M/LEGAL	DEUDORES VARIOS M/EXTR.	TOTAL DEUDORES VARIOS	DEUDAS DUDOSO RECAUDO	PROVISION DEUDAS DUD. RECAUDO	BIENES RECIBIDOS EN PAGO	ACTIVOS FIJOS	OTROS ACTIVOS	TOTAL ACTIVOS
			OBLIGAT.	VOLUNT.	DEL ENCAJE	TOTAL										
LONDRES Y MONTREAL LTDO.	31.5	0.5	18.4	4.3	1.2	23.9	88.9	7.9	55.8	63.7	0.5	0.0	0.0	9.9	36.0	255.1
BOGOTA	659.4	25.9	389.6	112.6	16.2	518.4	1,325.2	149.9	580.3	730.2	32.0	0.0	50.1	173.2	262.1	3,776.6
CALDAS	20.7	1.5	15.0	6.5	0.0	21.5	82.3	21.6	16.5	38.1	0.7	0.0	0.5	7.3	12.7	185.3
CAFETERO	220.2	54.1	239.7	82.5	47.0	369.1	1,011.2	427.6	658.5	1,086.1	55.2	0.0	69.6	150.3	198.6	3,214.3
CIAL. ANTIOQUEÑO	284.0	12.3	131.8	69.4	41.4	242.6	1,001.7	60.9	361.8	422.7	4.0	0.0	0.2	104.7	274.7	2,346.8
COLOMBIA	340.7	27.1	400.3	60.0	10.3	470.5	979.0	193.2	338.3	531.5	15.6	0.0	6.6	124.1	250.8	2,746.0
DE AMERICA	19.0	0.3	4.6	3.9	0.9	9.4	20.2	5.1	9.4	14.4	0.0	0.0	0.0	20.7	6.5	90.7
DE LA COSTA	7.5	1.2	13.4	9.2	0.0	22.5	56.3	18.5	14.8	33.3	1.6	0.0	0.9	8.6	10.5	142.4
COMERCIO	306.8	90.4	171.8	76.8	8.6	257.2	775.9	110.3	574.9	685.2	22.7	0.0	6.7	112.2	288.2	2,545.3
CONSTRUCCION Y DESARROLLO	17.3	0.6	9.8	1.6	0.6	11.9	41.2	15.0	11.6	26.6	1.9	0.0	0.0	5.5	5.6	110.7
NATIONALE DE PARIS	50.0	0.6	25.4	15.7	9.0	50.1	125.3	134.2	146.0	280.2	1.9	0.0	0.0	5.4	37.7	551.0
ESTADO	37.4	5.3	22.8	3.3	5.4	31.5	80.2	13.3	23.1	36.5	1.7	0.0	0.6	15.1	20.7	229.0
GANADERO	90.2	0.7	0.5	49.7	15.5	65.7	709.6	39.0	61.2	100.2	7.3	0.0	2.5	99.4	85.8	1,161.4
INDUSTRIAL COLOMBIANO	131.9	3.8	84.8	21.5	20.4	126.7	396.4	59.1	143.9	203.0	4.5	0.0	1.0	54.1	107.7	1,028.9
FIRST NATIONAL CITY BANK	101.7	3.0	42.1	5.7	11.1	58.9	168.7	20.1	107.8	128.0	0.0	0.0	0.0	13.7	76.3	550.2
SABANA	10.2	4.5	12.1	4.2	1.0	17.3	54.6	12.2	24.4	36.6	0.9	0.0	0.2	15.5	6.2	146.0
OCCIDENTE	50.0	5.4	24.2	9.2	0.0	33.5	127.2	31.6	76.2	107.8	0.4	0.0	0.4	13.8	27.8	366.2
POPULAR	374.8	16.9	0.0	44.4	43.1	87.5	1,271.9	80.8	157.1	237.9	52.0	0.0	8.2	115.0	139.3	2,303.6
ROYAL BANK OF CANADA	37.1	0.8	18.3	2.6	1.1	22.0	61.7	8.1	16.0	24.1	0.6	0.0	0.0	8.5	33.0	187.8
SANTANDER	51.5	6.6	20.9	5.0	6.8	32.6	82.8	22.0	46.0	68.0	1.3	0.0	0.4	11.2	18.6	273.0
FRANCES E ITALIANO	88.1	3.1	41.9	15.5	10.5	67.9	164.8	35.8	151.3	187.1	1.3	0.0	0.0	27.1	39.1	578.4
AMERICA LATINA	11.6	0.2	4.9	2.8	1.5	9.2	29.4	5.0	9.2	14.2	0.9	0.0	0.0	2.0	5.1	72.6
PANAMERICANO	22.0	1.0	7.1	1.0	0.0	8.1	34.1	4.6	3.6	8.2	0.7	0.0	0.2	3.4	2.1	79.7
GRANCOLOMBIANO	36.2	12.1	33.8	15.6	1.5	50.8	129.7	48.8	61.5	110.4	12.8	0.0	13.6	3.0	17.2	385.8
TOTAL	2,999.9	277.7	1,732.8	623.0	253.1	2,608.8	8,818.4	1,524.7	3,649.1	5,173.8	220.5	0.0	161.6	1,103.5	1,962.4	23,326.7

FUENTE: Balances de los Bancos Publicados por la Superintendencia Bancaria

1/ Incluye Acciones en el Banco de la República, Acciones suscritas por pagar y Documentos Nacionales Deuda Pública Res. 18/63

2/ Incluye Préstamos descontados, descontables, no descontables, concedidos por pagar, amortización gradual, suministros con recursos del FIP, préstamos educativos por pagar, préstamos Fondo Financiero Agropecuario y Préstamos Decreto 687/67

3/ Incluye avales y garantías otorgados en moneda nacional

4/ Incluye avales y garantías otorgados en moneda extranjera

5/ Incluye Depósitos en otros bancos del país, Remesas en tránsito, Aportes de Capital en sucursales extranjeras, Sucursales y agencias, Diferidos, Valorizaciones netas de activos, Depósitos Res. 53/64, Contratos en divisas, premios por pagar, ajuste de cambios, pérdidas y Otros activos.

NOTAS: - El Banco de los Andes se fusiona con el Banco de Bogotá

CUADRO 2
SISTEMA BANCARIO
PASIVOS
MILLONES DE PESOS

DICIEMBRE 1968

ASOCIACION BANCARIA DE COLOMBIA

BANCOS	DEPOSITOS EN CUENTA CORRIENTE	DEPOSITOS A LA VISTA	TOTAL DEPOSITOS EN CUENTA CORRIENTE Y A LA VISTA	DEPOSITOS DE AHORRO	CERTIFICADOS DE DEPOSITO A TERMINO	OTRAS EXIGIBILID. EN M/LEGAL	EXIGIB.EN OTRAS ESP. REDUCID. A M/LEGAL	DEPOSITOS Y ACREEDORES FIDUCIARIOS	BANCO DE LA REPUBLICA			OTROS PASIVOS	TOTAL PASIVOS
									CUPOS	REDESCUENTO	TOTAL		
	1/					2/	3/		4/	5/		6/	
LONDRES Y MONTREAL LTDO.	121.0	9.2	130.2	0.0	0.0	47.1	10.0	0.6	6.7	0.0	6.7	36.0	230.7
BOGOTA	1,535.4	282.9	1,818.3	203.6	0.0	301.2	333.3	10.0	321.3	115.1	436.3	283.2	3,386.1
CALDAS	120.8	3.8	124.5	0.0	0.0	12.7	9.8	0.2	0.8	0.0	0.8	13.7	161.6
CAFETERO	970.4	188.5	1,158.8	156.0	0.0	575.4	376.0	38.1	171.0	61.2	232.2	311.5	2,848.2
CIAL. ANTIOQUEÑO	942.4	55.1	997.5	0.0	0.0	156.6	226.4	7.0	221.1	59.0	280.1	306.1	1,973.7
COLOMBIA	1,171.8	153.4	1,325.3	342.6	0.0	143.1	282.4	12.3	131.2	85.5	216.6	184.2	2,506.5
OF AMERICA	44.7	0.2	45.0	0.3	0.0	3.2	4.4	0.0	0.0	0.0	0.0	7.2	60.1
DE LA COSTA	88.1	4.5	92.5	0.0	0.0	20.5	4.0	0.1	0.0	0.0	0.0	8.0	125.1
COMERCIO	856.4	194.9	1,051.3	69.6	0.0	231.2	410.4	2.9	171.1	67.6	238.7	317.8	2,321.9
CONSTRUCCION Y DESARROLLO	58.2	4.0	62.2	0.0	0.0	17.3	3.0	0.3	5.9	0.0	5.9	10.2	98.9
NATIONALE DE PARIS	192.0	13.2	205.3	0.0	0.0	148.2	76.0	1.2	6.0	1.1	7.1	79.8	517.6
ESTADO	133.1	12.9	146.0	3.0	0.0	14.1	14.1	1.6	14.0	3.8	17.8	12.8	209.4
GANADERO	365.5	30.3	395.8	0.0	0.0	36.6	27.2	9.3	154.6	12.6	167.3	295.2	931.4
INDUSTRIAL COLOMBIANO	453.6	65.2	518.8	35.3	0.0	101.3	64.9	2.1	58.1	40.2	98.3	114.7	935.4
FIRST NATIONAL CITY BANK	271.5	15.7	287.2	14.3	0.0	21.2	68.8	3.2	7.8	3.2	11.0	97.6	503.3
SABANA	83.7	2.0	85.7	1.2	0.0	15.4	12.8	0.2	0.0	0.0	0.0	12.4	127.7
OCCIDENTE	182.0	6.6	188.6	3.6	0.0	36.2	56.8	0.3	7.5	5.4	12.9	34.4	332.8
POPULAR	1,028.2	170.7	1,198.9	341.1	0.0	63.3	91.3	12.5	176.9	15.4	192.3	172.8	2,072.1
ROYAL BANK OF CANADA	104.2	8.9	113.1	0.0	0.0	4.3	7.8	0.5	0.0	3.0	3.0	38.6	167.3
SANTANDER	144.2	11.2	155.3	0.0	0.0	24.8	21.5	0.9	21.0	1.4	22.4	22.0	246.9
FRANCES E ITALIANO	241.1	8.3	249.4	0.0	0.0	56.4	99.5	3.3	23.1	7.5	30.6	86.8	526.0
AMERICA LATINA	30.9	3.8	34.6	0.0	0.0	10.9	3.2	0.0	6.2	0.2	6.3	7.9	63.0
PANAMERICANO	59.9	1.9	61.8	0.0	0.0	3.8	1.2	0.0	2.4	0.0	2.4	3.2	72.3
GRANCOLOMBIANO	207.5	6.4	213.9	0.0	0.0	27.8	56.7	0.2	19.0	3.4	22.4	28.4	349.4
TOTAL	9,406.6	1,253.5	10,660.1	1,170.7	0.0	2,072.8	2,261.4	106.7	1,525.7	485.5	2,011.2	2,484.3	20,767.2

FUENTE: Balances de los Bancos Publicados por la Superintendencia Bancaria

1/ Incluye Otros depósitos y exigibilidades antes de treinta días.

2/ Incluye Otros depósitos y exigibilidades después de treinta días y responsabilidad por avales y garantías.

3/ Incluye Contratos en divisas.

4/ Incluye Descuentos cupo ordinario y descuentos cupos especiales

5/ Incluye Préstamos Banco República Fondo Financiero Agrario, Fondo de Promoción de Exportaciones y Suministros con fondo FIP.

6/ Incluye Certificados de cambio en administración, Financiaciones AID, Créditos de compensación, Suministros y empréstitos AID, Sucursales y agencias, Cesantías consolidadas, pasivos diferidos, pasivos estimados y provisiones, reservas de cartera, responsabilidades por avales y garantías, contratos en divisas, premios a devengar.

NOTAS: - El Banco de los Andes se fusiona con el Banco de Bogotá

CUADRO 3
SISTEMA BANCARIO
PATRIMONIO
MILLONES DE PESOS

DICIEMBRE 1968

ASOCIACION BANCARIA DE COLOMBIA

BANCOS	CAPITAL PAGADO	RESERVA LEGAL	BONOS			OTROS	UTILIDADES		TOTAL PATRIMONIO	TOTAL PASIVOS Y PATRIMONIO
			RESERVAS EVENTUALES	CONVERTIBLES EN ACCIONES	SUPERAVIT		ACUMULADAS	EJERCICIO		
LONDRES Y MONTREAL LTDD.	16.5	3.5	0.0	0.0	4.2	0.0	0.0	0.2	24.4	255.1
BOGOTA	172.2	161.2	12.8	0.0	10.9	0.0	0.0	33.4	390.5	3,776.6
CALDAS	19.5	1.8	0.1	0.0	0.0	0.0	0.0	2.3	23.6	185.3
CAFETERO	200.0	113.7	5.4	0.0	22.9	0.0	0.0	24.1	366.1	3,214.3
CIAL. ANTIOQUEÑO	158.1	158.0	3.6	0.0	26.3	0.0	0.0	27.9	373.9	2,347.6
COLOMBIA	90.0	103.1	7.1	0.0	18.4	0.0	0.0	20.9	239.5	2,746.0
DE AMERICA	30.6	0.0	0.0	0.0	0.0	0.0	0.0	0.0	30.6	90.7
DE LA COSTA	15.7	0.5	0.8	0.0	0.2	0.0	0.0	0.1	17.3	142.4
COMERCIO	150.0	34.8	5.0	0.0	16.2	0.0	0.0	17.3	223.4	2,545.3
CONSTRUCCION Y DESARROLLO	10.0	0.8	0.0	0.0	0.4	0.0	0.0	0.7	11.9	110.7
NATIONALE DE PARIS	24.5	3.3	0.0	0.0	2.2	0.0	0.0	3.5	33.4	551.0
ESTADO	15.9	2.1	0.0	0.0	0.1	0.0	0.0	1.5	19.6	229.0
GANADERO	207.5	12.4	2.2	0.0	1.7	0.0	0.0	6.2	230.0	1,161.4
INDUSTRIAL COLOMBIANO	59.2	24.1	1.9	0.0	0.8	0.0	0.0	7.5	93.5	1,028.9
FIRST NATIONAL CITY BANK	26.6	13.3	0.0	0.0	6.0	0.0	0.0	1.1	46.9	550.2
SABANA	15.0	2.1	0.3	0.0	0.0	0.0	0.0	1.0	18.3	146.0
OCCIDENTE	30.0	0.6	0.0	0.0	0.1	0.0	0.0	2.7	33.4	366.2
POPULAR	89.5	90.6	5.5	0.0	15.5	0.0	0.0	30.3	231.5	2,303.6
ROYAL BANK OF CANADA	13.5	6.5	0.0	0.0	0.3	0.0	0.0	0.3	20.5	187.8
SANTANDER	20.0	1.6	0.7	0.0	1.8	0.0	0.0	2.1	26.1	273.0
FRANCES E ITALIANO	31.0	7.0	0.0	0.0	9.1	0.0	0.0	5.3	52.4	578.4
AMERICA LATINA	7.0	1.8	0.2	0.0	0.0	0.0	0.0	0.5	9.5	72.6
PANAMERICANO	6.2	0.9	0.0	0.0	0.0	0.0	0.0	0.2	7.4	79.7
GRANCOLOMBIANO	30.0	3.0	0.1	0.0	0.1	0.0	0.0	3.2	36.4	385.8
TOTAL	1,438.4	746.7	45.8	0.0	137.3	0.0	0.0	192.2	2,560.3	23,327.5

FUENTE: Balances de los Bancos Publicados por la Superintendencia Bancaria

1/ Incluye Superávit neto y Ajuste de Cambios.

2/ Incluye utilidades por renesar

3/ Incluye utilidades o pérdidas de ejercicios anteriores.

4/ Incluye utilidades o pérdidas del ejercicio en curso.

NOTAS: - El Banco de los Andes se fusiona con el Banco de Bogotá

1969



CUADRO 1
SISTEMA BANCARIO
ACTIVOS
MILLONES DE PESOS

DICIEMBRE 1969

ASOCIACION BANCARIA DE COLOMBIA

B A N C O S	CAJA Y DEPOSITOS BCO. REP.	OTRAS ESPECIES REDUCIDAS A M/LEGAL	I N V E R S I O N E S				PRESTAMOS Y DESCUENTOS	DEUDORES VARIOS M/LEGAL	DEUDORES VARIOS M/EXTR.	TOTAL DEUDORES VARIOS	DEUDAS DUDOSO RECAUDO	PROVISIÓN DEUDAS DUD. RECAUDO	BIENES RECIBIDOS EN PAGO	ACTIVOS FIJOS	OTROS ACTIVOS	TOTAL ACTIVOS					
			OBLIGAT.	VOLUNT.	DEL ENCAJE	TOTAL											1/	2/	3/	4/	5/
LONDRES Y MONTREAL LTDD.	46.4	13.5	29.1	4.3	1.8	35.2	106.3	20.3	84.1	104.4	0.5	0.0	0.0	10.1	42.9	359.2					
BOGOTÁ	725.3	36.1	442.2	123.6	21.2	587.0	1,365.8	244.0	651.7	895.8	27.5	0.0	37.3	179.3	314.4	4,168.5					
CALDAS	35.6	0.2	19.2	7.2	0.0	26.4	68.3	33.6	41.4	75.0	1.6	0.0	5.1	7.5	20.0	239.7					
CAFETERO	545.8	116.3	324.9	104.5	8.0	437.3	1,065.4	480.7	861.6	1,342.3	51.2	0.0	37.1	174.7	175.9	3,946.1					
CIAL. ANTIOQUEÑO	364.5	10.8	167.2	72.8	11.0	251.0	1,006.4	100.2	379.7	479.9	3.0	0.0	0.3	81.2	262.1	2,459.2					
COLOMBIA	563.1	17.3	486.9	69.5	14.0	570.4	1,115.3	254.9	713.0	967.9	12.8	0.0	6.5	132.3	287.4	3,673.1					
DE AMERICA	40.9	0.5	14.0	3.9	0.9	18.8	94.9	7.6	52.3	59.9	0.0	0.0	0.0	24.1	28.1	267.2					
DE LA COSTA	14.7	1.6	16.0	3.7	0.0	19.7	68.0	12.6	20.0	32.6	8.7	0.0	1.7	8.3	11.3	166.7					
COMERCIO	432.6	28.3	231.0	55.6	12.1	298.8	779.1	103.8	735.9	839.7	24.2	0.0	5.8	129.4	216.8	2,754.7					
CONSTRUCCION Y DESARROLLO	25.4	0.4	12.3	1.6	1.0	14.9	51.1	20.5	26.0	46.5	1.1	0.0	0.0	4.8	13.0	157.1					
NATIONALE DE PARIS	73.9	0.4	34.7	27.0	2.4	64.1	135.8	170.0	165.0	335.1	7.5	0.0	0.0	4.9	39.7	661.5					
ESTADO	51.9	0.6	24.7	3.2	1.3	29.2	83.6	30.6	34.8	65.3	4.7	0.0	0.6	14.8	16.2	267.0					
GANADERO	191.1	4.0	0.5	57.7	4.5	62.8	991.6	56.8	152.2	209.0	16.9	0.0	2.0	120.2	73.8	1,671.5					
INDUSTRIAL COLOMBIANO	224.4	6.2	111.2	22.3	6.1	139.6	484.0	72.4	175.5	248.0	6.2	0.0	0.7	56.1	113.8	1,279.1					
FIRST NATIONAL CITY BANK	138.6	3.0	68.8	5.6	4.5	79.0	259.2	46.8	196.9	243.7	0.0	0.0	0.0	25.0	98.7	847.1					
SABANA	48.3	4.4	20.2	3.6	1.3	25.2	70.0	19.0	52.4	71.4	0.8	0.0	0.2	16.4	17.5	254.1					
OCCIDENTE	82.4	17.1	40.2	12.3	0.0	52.5	176.9	66.1	190.2	256.3	0.9	0.0	0.2	18.8	47.1	652.2					
POPULAR	520.1	16.1	0.0	74.9	3.1	78.0	1,422.1	81.3	215.8	297.1	56.4	0.0	7.4	123.8	154.4	2,675.4					
ROYAL BANK OF CANADA	34.7	1.3	17.5	3.7	1.4	22.5	70.8	19.6	23.6	43.3	0.3	0.0	0.0	8.5	36.3	217.7					
SANTANDER	52.6	3.4	26.4	4.7	1.8	32.9	99.5	37.9	98.1	136.0	1.3	0.0	2.0	12.3	39.1	379.3					
FRANCES E ITALIANO	96.7	6.6	53.3	22.8	2.8	78.9	174.8	60.7	183.5	244.3	1.3	0.0	0.0	29.5	41.3	673.3					
AMERICA LATINA	14.5	1.3	5.5	3.7	0.4	9.5	31.3	13.9	36.1	49.9	2.0	0.0	0.0	1.8	3.3	113.7					
PANAMERICANO	28.1	0.1	9.2	1.0	0.0	10.2	30.1	1.9	3.5	5.4	5.2	0.0	0.1	3.3	0.8	83.4					
GRANCOLOMBIANO	61.6	20.1	37.1	10.0	2.3	49.4	141.0	54.3	174.6	228.9	14.9	0.0	10.8	22.1	32.8	581.7					
TOTAL	4,413.2	309.7	2,192.3	699.2	101.8	2,993.3	9,891.3	2,009.6	5,268.1	7,277.6	249.1	0.0	118.1	1,209.4	2,086.8	28,548.5					

FUENTE: Balances de los Bancos Publicados por la Superintendencia Bancaria

1/ Incluye Acciones en el Banco de la República, Acciones suscritas por pagar y Documentos Nacionales Deuda Pública Res. 18/63

2/ Incluye Préstamos descontados, descontables, no descontables, concedidos por pagar, amortización gradual, suministros con recursos del FIP, préstamos educativos por pagar, préstamos Fondo Financiero Agropecuario y Préstamos Decreto 687/67

3/ Incluye avales y garantías otorgados en moneda nacional

4/ Incluye avales y garantías otorgados en moneda extranjera

5/ Incluye Depósitos en otros bancos del país, Remesas en tránsito, Aportes de Capital en sucursales extranjeras, Sucursales y agencias, Diferidos, Valorizaciones netas de activos, Depósitos Res. 53/64, Contratos en divisas, premios por pagar, ajuste de cambios, pérdidas y Otros activos.

CUADRO 2
SISTEMA BANCARIO
PASIVOS
MILLONES DE PESOS

DICIEMBRE 1969

ASOCIACION BANCARIA DE COLOMBIA

BANCOS	DEPOSITOS	DEPOSITOS	TOTAL	DEPOSITOS	CERTIFICADOS	OTRAS	EXIGIB. EN	DEPOSITOS	BANCO DE LA REPUBLICA			OTROS	TOTAL
	EN CUENTA CORRIENTE	A LA VISTA	DEPOSITOS EN CUENTA CORRIENTE Y A LA VISTA	DE AHORRO	DE DEPOSITO A TERMINO	EXIGIBILID. EN M/LEGAL	OTRAS ESP. REUCID. A M/LEGAL	Y ACREEDORES FIDUCIARIOS	CUPOS	REDESCUENTO	TOTAL	PASIVOS	PASIVOS
	1/					2/	3/		4/	5/		6/	
LONDRES Y MONTREAL LTDO.	155.0	11.0	166.0	4.2	0.0	63.2	36.0	1.1	10.4	0.8	11.2	48.8	330.4
BOGOTA	1,798.7	595.2	2,393.9	231.8	0.0	22.4	309.1	8.5	299.1	141.9	441.0	303.3	3,710.0
CALDAS	129.9	27.8	157.8	0.0	0.0	1.5	25.3	0.2	9.1	0.0	9.1	17.9	211.7
CAFETERO	1,233.9	1,108.2	2,342.1	179.8	0.0	41.4	407.3	27.8	197.1	77.7	274.8	307.0	3,580.2
CIAL. ANTIOQUEÑO	988.2	79.6	1,067.8	0.0	0.0	142.9	250.1	7.0	232.9	76.6	309.5	306.8	2,084.1
COLOMBIA	1,371.7	175.3	1,546.9	400.1	0.0	253.8	589.7	11.0	220.4	103.2	323.6	250.8	3,375.9
OF AMERICA	86.5	0.6	87.1	1.3	0.0	16.0	63.0	0.6	16.1	0.0	16.1	49.6	233.7
DE LA COSTA	99.7	6.7	106.3	0.0	0.0	15.0	7.6	0.1	0.0	0.0	0.0	11.9	140.9
COMERCIO	953.3	222.6	1,175.9	82.1	0.0	262.0	447.1	17.8	169.5	61.8	231.3	308.6	2,524.8
CONSTRUCCION Y DESARROLLO	84.7	2.9	87.6	0.0	0.0	22.1	12.9	0.2	4.7	0.4	5.2	16.3	144.4
NATIONALE DE PARIS	210.4	197.9	408.3	0.0	0.0	7.4	89.4	5.6	18.7	6.7	25.4	82.6	618.7
ESTADO	143.1	14.0	157.2	4.1	0.0	32.3	22.4	7.7	5.1	3.2	8.3	12.4	244.4
GANADERO	480.9	59.2	540.0	0.0	0.0	47.0	123.6	9.4	250.4	30.3	280.8	378.9	1,379.7
INDUSTRIAL COLOMBIANO	539.5	76.9	616.3	39.3	0.0	108.2	115.0	1.5	79.8	76.9	156.7	118.4	1,155.4
FIRST NATIONAL CITY BANK	359.5	19.3	378.8	25.3	0.0	47.6	155.2	5.0	37.6	20.8	58.4	114.4	784.6
SABANA	143.0	3.0	146.0	3.8	0.0	28.9	22.3	0.1	1.7	2.3	4.0	28.5	233.5
OCCIDENTE	251.2	8.5	259.7	7.1	0.0	99.4	138.6	0.7	23.7	16.1	39.8	58.6	603.8
POPULAR	1,317.6	204.5	1,522.1	325.2	0.0	80.5	127.1	11.8	65.4	79.2	144.5	197.5	2,408.7
ROYAL BANK OF CANADA	107.3	7.9	115.3	0.0	0.0	8.9	11.1	0.6	11.3	1.7	13.0	47.4	196.3
SANTANDER	167.5	12.5	179.9	0.0	0.0	43.3	61.0	0.1	15.2	1.6	16.8	44.7	345.8
FRANCES E ITALIANO	257.4	22.4	279.8	0.0	0.0	90.5	124.9	5.2	5.1	11.3	16.4	96.3	613.0
AMERICA LATINA	41.0	2.2	43.2	0.0	0.0	31.5	10.8	0.0	3.8	0.7	4.4	12.5	102.4
PANAMERICANO	68.5	1.5	70.1	0.0	0.0	1.9	1.1	0.0	0.0	0.0	0.0	2.8	75.8
GRANCOLOMBIANO	252.0	12.6	264.6	0.0	0.0	44.7	142.2	0.3	24.2	3.9	28.1	56.4	536.4
TOTAL	11,240.5	2,872.2	14,112.7	1,304.1	0.0	1,512.4	3,292.5	122.3	1,701.5	717.0	2,418.5	2,872.3	25,634.8

FUENTE: Balances de los Bancos Publicados por la Superintendencia Bancaria

1/ Incluye Otros depósitos y exigibilidades antes de treinta días.

2/ Incluye Otros depósitos y exigibilidades después de treinta días y responsabilidad por avales y garantías.

3/ Incluye Contratos en divisas.

4/ Incluye Descuentos cupo ordinario y descuentos cupos especiales

5/ Incluye Préstamos Banco República Fondo Financiero Agrario, Fondo de Promoción de Exportaciones y Suministros con fondo FIP.

6/ Incluye Certificados de cambio en administración, Financiaciones AID, Créditos de compensación, Suministros y empréstitos AID, Sucursales y agencias, Cesantías consolidadas, pasivos diferidos, pasivos estimados y provisiones, reservas de cartera, responsabilidades por avales y garantías, contratos en divisas, premios a devengar.

CUADRO 3
SISTEMA BANCARIO
PATRIMONIO
MILLONES DE PESOS

DICIEMBRE 1969

ASOCIACION BANCARIA DE COLOMBIA

B A N C O S	CAPITAL PAGADO	RESERVA LEGAL	RESERVAS		OTROS	UTILIDADES		TOTAL PATRIMONIO	TOTAL PASIVOS Y PATRIMONIO	
			EVENTUALES	CONVERTIBLES EN ACCIONES		SUPERAVIT	ACUMULADAS			EJERCICIO
LONDRES Y MONTREAL LTDO.	19.5	3.6	0.0	0.0	4.5	0.0	0.0	1.2	28.8	359.2
BOGOTA	195.3	189.3	10.4	0.0	26.3	0.0	1.2	36.0	458.5	4,168.5
CALDAS	21.6	3.4	0.5	0.0	0.0	0.0	0.0	2.3	27.9	239.7
CAFETERO	200.0	113.7	14.7	0.0	22.5	0.0	0.0	14.9	366.0	3,946.2
CIAL. ANTIOQUEÑO	158.2	158.1	4.2	0.0	23.8	0.0	0.0	30.9	375.2	2,459.3
COLOMBIA	110.4	137.1	5.9	0.0	14.5	0.0	0.0	29.3	297.2	3,673.1
OF AMERICA	30.6	0.0	0.0	0.0	0.1	0.0	0.0	2.9	33.5	267.2
DE LA COSTA	24.8	0.5	0.0	0.0	0.1	0.0	0.0	0.3	25.8	166.7
COMERCIO	150.0	36.5	3.7	0.0	16.7	0.0	0.0	22.9	229.8	2,754.7
CONSTRUCCION Y DESARROLLO	10.0	2.2	0.0	0.0	0.2	0.0	0.0	0.3	12.7	157.1
NACIONALE DE PARIS	29.3	5.9	0.0	0.0	2.2	0.0	0.0	5.5	42.8	661.5
ESTADO	17.9	2.5	0.0	0.0	0.2	0.0	0.0	2.1	22.6	267.0
GANADERO	263.5	17.4	2.5	0.0	0.3	0.0	0.0	8.0	291.8	1,671.5
INDUSTRIAL COLOMBIANO	74.4	32.8	3.4	0.0	2.8	0.0	0.0	10.3	123.7	1,279.1
FIRST NATIONAL CITY BANK	38.8	13.3	0.0	0.0	5.4	0.0	0.0	4.9	62.4	847.1
SABANA	16.5	2.3	0.3	0.0	0.0	0.0	0.0	1.6	20.6	254.1
OCCIDENTE	42.5	1.3	0.0	0.0	0.0	0.0	0.9	4.5	48.3	652.2
POPULAR	89.6	135.8	5.1	0.0	13.0	0.0	0.0	23.1	266.7	2,675.4
ROYAL BANK OF CANADA	13.5	6.5	0.0	0.0	0.3	0.0	0.0	1.1	21.4	217.7
SANTANDER	25.0	2.3	3.0	0.0	0.0	0.0	0.0	3.1	33.5	379.3
FRANCES E ITALIANO	35.0	8.0	0.0	0.0	10.6	0.0	0.0	6.7	60.3	673.3
AMERICA LATINA	8.6	1.9	0.1	0.0	0.0	0.0	0.0	0.7	11.3	113.7
PANAMERICANO	6.3	1.1	0.0	0.0	0.0	0.0	0.0	0.2	7.6	83.5
GRANCOLOMBIANO	34.7	5.6	0.1	0.0	0.2	0.0	0.0	4.7	45.3	581.7
TOTAL	1,615.9	881.2	54.0	0.0	143.8	0.0	1.2	217.8	2,913.9	28,548.7

FUENTE: Balances de los Bancos Publicados por la Superintendencia Bancaria

1/ Incluye Superávit neto y Ajuste de Cambios.

2/ Incluye utilidades por remesar

3/ Incluye utilidades o pérdidas de ejercicios anteriores.

4/ Incluye utilidades o pérdidas del ejercicio en curso.

1970



CUADRO 1
SISTEMA BANCARIO
ACTIVOS
MILLONES DE PESOS

DICIEMBRE 1970

ASOCIACION BANCARIA DE COLOMBIA

BANCOS	CAJA Y DEPOSITOS BCD. REP.	OTRAS ESPECIES REDUCIDAS A M/LEGAL	I N V E R S I O N E S				PRESTAMOS Y DESCUENTOS	DEUDORES VARIOS M/LEGAL	DEUDORES VARIOS M/EXTR.	TOTAL DEUDORES VARIOS	DEUDAS DUDOSO RECAUDO	PROVISION DEUDAS DUD. RECAUDO	BIENES RECIBIDOS EN PAGO	ACTIVOS FIJOS	OTROS ACTIVOS	TOTAL ACTIVOS
			OBLIGAT.	VOLUNT.	DEL ENCAJE	TOTAL										
LONDRES Y MONTREAL LTDD.	51	16	31	3	0	35	103	8	54	62	1	0	0	12	47	327
BOGOTA	838	91	511	105	0	616	1,573	145	693	838	37	0	13	198	450	4,654
CALDAS	58	3	24	4	0	28	79	26	47	72	1	0	5	13	25	284
CAFETERO	610	44	355	74	0	429	1,307	226	496	721	52	0	37	179	275	3,654
CIAL. ANTIOQUEÑO	421	10	185	55	0	240	1,185	74	219	293	4	0	0	94	338	2,585
COLOMBIA	692	14	591	106	0	698	1,316	174	722	897	13	0	7	121	392	4,149
DE AMERICA	47	3	18	2	0	20	153	4	49	52	0	0	0	23	53	351
DE LA COSTA	63	1	25	5	0	30	77	26	31	58	16	0	3	8	21	276
COMERCIO	438	20	241	55	0	296	740	84	658	743	45	0	3	143	206	2,633
CONSTRUCCION Y DESARROLLO	21	2	16	3	0	19	66	17	24	40	1	0	0	7	19	176
NACIONALE DE PARIS	97	1	37	30	0	67	174	39	168	207	9	0	0	5	46	605
ESTADO	40	5	30	2	0	32	98	13	39	53	6	0	1	14	27	274
GANADERO	239	3	0	42	0	42	1,223	103	203	307	16	0	2	137	128	2,096
INDUSTRIAL COLOMBIANO	154	10	122	29	0	152	536	56	177	233	9	0	4	57	173	1,328
FIRST NATIONAL CITY BANK	176	8	96	8	0	103	301	53	232	285	0	0	1	33	121	1,027
NACIONAL DE LA SABANA	36	4	29	4	0	33	109	17	67	84	1	0	0	23	33	322
OCCIDENTE	112	13	49	13	0	62	205	42	171	213	2	0	0	22	58	687
POPULAR	701	42	0	84	0	84	1,951	92	242	334	62	0	8	130	167	3,479
ROYAL BANK OF CANADA	51	1	20	3	0	23	86	22	39	61	0	0	0	10	29	260
SANTANDER	97	3	37	6	0	43	121	44	112	156	1	0	2	13	40	475
FRANCES E ITALIANO	103	4	57	9	0	66	205	23	201	224	1	0	0	31	51	686
AMERICA LATINA	26	1	7	2	0	9	34	12	26	37	3	0	0	6	6	121
PANAMERICANO	38	1	10	1	0	10	38	3	3	7	7	0	0	4	2	107
GRANCOLOMBIANO	102	13	39	8	0	47	158	27	222	249	17	0	15	23	28	651
TOTAL	5,210	314	2,531	650	0	3,181	11,838	1,329	4,895	6,224	305	0	100	1,304	2,733	31,207

FUENTE: Balances de los Bancos

1/ Incluye Préstamos descontados y otros de las secciones comercial y de ahorros.

2/ Incluye Depósitos en otros bancos del país, Remesas en tránsito, créditos interbancarios otorgados, Depósitos provisionales, Aportes de Capital en sucursales extranjeras, Sucursales y agencias, Diferidos, Valorizaciones netas y Otros activos.

NOTAS: - Cambia de razón social el Banco de la Sabana, que a partir de la fecha opera como Nacional de la Sabana.

CUADRO 2
SISTEMA BANCARIO
PASIVOS
MILLONES DE PESOS

DICIEMBRE 1970

ASOCIACION BANCARIA DE COLOMBIA

BANCOS	DEPOSITOS	DEPOSITOS	TOTAL	DEPOSITOS	CERTIFICADOS	OTRAS	EXIGIB.	DEPOSITOS	BANCO DE LA REPUBLICA			OTROS	TOTAL
	EN CUENTA CORRIENTE	A LA VISTA	DEPOSITOS EN CUENTA CORRIENTE Y A LA VISTA	DE AHORRO	DE DEPOSITO A TERMINO	EXIGIBILID. EN M/LEGAL	EN OTRAS ESPECIES REDUCIDAS A M/LEGAL	EN OTRAS Y ACREEDORES FIDUCIARIOS	CUPOS	REDESCUENTO	TOTAL	PASIVOS	PASIVOS
		1/				2/			3/	4/		5/	
LONDRES Y MONTREAL LTDO.	159	9	167	8	1	1	55	1	9	6	15	43	292
BOGOTA	2,056	102	2,158	281	6	90	640	12	379	150	529	435	4,149
CALDAS	169	5	174	0	1	2	40	0	20	1	21	19	257
CAFETERO	1,505	63	1,567	231	31	118	506	30	324	102	426	277	3,185
CIAL. ANTIOQUEÑO	1,125	40	1,164	0	1	31	186	6	320	99	419	293	2,101
COLOMBIA	1,517	101	1,618	530	6	48	713	13	301	173	474	300	3,701
OF AMERICA	97	4	101	2	2	0	114	17	15	0	15	70	321
DE LA COSTA	136	3	139	0	3	4	25	0	42	0	42	36	250
COMERCIO	994	53	1,047	101	7	125	650	3	180	56	236	200	2,367
CONSTRUCCION Y DESARROLLO	109	2	110	0	0	0	19	1	2	6	8	20	160
NACIONALE DE PARIS	270	10	281	0	3	6	142	1	12	6	19	93	544
ESTADO	158	4	161	6	0	9	41	3	5	3	8	20	247
GANADERO	623	19	643	0	20	31	202	16	204	34	238	556	1,705
INDUSTRIAL COLOMBIANO	556	21	577	47	0	16	144	2	79	75	154	166	1,108
FIRST NATIONAL CITY BANK	442	18	461	39	0	16	224	3	35	38	73	138	952
NACIONAL DE LA SABANA	172	7	179	7	0	3	58	6	4	6	10	28	292
OCCIDENTE	289	11	300	10	2	5	155	1	42	20	62	80	613
POPULAR	1,582	222	1,804	431	12	24	221	22	243	65	308	327	3,148
ROYAL BANK OF CANADA	131	7	138	0	0	4	32	1	19	1	20	40	234
SANTANDER	235	9	244	0	2	7	90	0	29	4	33	59	435
FRANCES E ITALIANO	267	12	278	0	0	2	197	1	21	20	42	94	612
AMERICA LATINA	50	2	52	0	2	3	17	0	10	2	13	18	103
PANAMERICANO	87	1	88	0	1	1	3	0	0	0	0	6	98
GRANCOLOMBIANO	255	13	268	0	0	0	213	1	23	4	27	85	595
TOTAL	12,982	736	13,718	1,693	98	546	4,685	138	2,319	871	3,189	3,401	27,468

FUENTE: Balances de los Bancos

1/ Incluye Otros depósitos y exigibilidades antes de treinta días.

2/ Incluye Depósitos a la vista, Depósitos de otros bancos del país, Otros depósitos y exigibilidades después de treinta días y Cartera negociada.

3/ Incluye Préstamos recibidos del Banco de la Republica (ordinario y extraordinario) y líneas transitorias de crédito

4/ Incluye FFAP, FFI, FIP, FDU, FDE, FOOP y Fondo de Promoción de Exportaciones

5/ Incluye Certificados de cambio en administración, Depósitos especiales Fondo Rotatorio Crédito Agropecuario, Créditos UPAC, Créditos interbancarios recibidos, Financiaciones AID, Créditos de compensación, Suministros y empréstitos AID, CAF, Incora, Sucursales y Agencias, Cesantías consolidadas, pasivos diferidos, pasivos estimados y provisiones.

NOTAS: - Cambio de razón social el Banco de la Sabana, que a partir de la fecha opera como Nacional de la Sabana.

CUADRO 3
SISTEMA BANCARIO
PATRIMONIO
MILLONES DE PESOS

DICIEMBRE 1970

ASOCIACION BANCARIA DE COLOMBIA

BANCOS	CAPITAL PAGADO	RESERVA LEGAL	RESERVAS EVENTUALES	BONDS		OTROS	UTILIDADES		TOTAL PATRIMONIO	TOTAL PASIVOS Y PATRIMONIO
				CONVERTIBLES	SUPERAVIT		ACUMULADAS	EJERCICIO		
				EN ACCIONES			3/	4/		
				1/	2/					
LONDRES Y MONTREAL LTDD.	22	5	0	0	7	0	0	0	34	325
BOGOTA	218	222	11	0	6	0	0	46	504	4,654
CALDAS	22	4	1	0	0	0	0	1	28	284
CAFETERO	250	114	24	0	30	0	0	52	469	3,654
CIAL. ANTIOQUEÑO	196	211	6	0	34	0	0	37	484	2,585
COLOMBIA	117	153	12	0	60	0	0	107	448	4,149
DE AMERICA	31	0	0	0	7	0	0	3	41	362
DE LA COSTA	0	25	1	0	(0)	0	0	1	26	277
COMERCIO	150	58	24	0	6	0	0	27	265	2,632
CONSTRUCCION Y DESARROLLO	10	4	0	0	0	0	0	2	16	176
NATIONALE DE PARIS	38	8	0	0	2	0	0	13	61	605
ESTADO	20	3	1	0	0	0	0	3	27	274
GANADERO	345	24	5	0	1	0	0	17	391	2,096
INDUSTRIAL COLOMBIANO	112	55	4	0	34	0	0	16	221	1,328
FIRST NATIONAL CITY BANK	49	13	0	0	8	0	0	5	75	1,027
NACIONAL DE LA SABANA	24	4	1	0	0	0	0	3	31	323
OCCIDENTE	60	4	1	0	2	0	0	8	74	686
POPULAR	90	178	5	0	8	0	0	50	331	3,479
ROYAL BANK OF CANADA	14	11	0	0	0	0	0	0	25	259
SANTANDER	30	3	4	0	0	0	0	5	41	476
FRANCES E ITALIANO	45	10	0	0	11	0	0	8	74	686
AMERICA LATINA	14	3	0	0	0	0	0	1	18	121
PANAMERICANO	7	1	0	0	0	0	0	0	9	107
GRANCOLOMBIANO	40	9	1	0	0	0	0	6	56	651
TOTAL	1,904	1,120	98	0	217	0	0	409	3,748	31,216

FUENTE: Balances de los Bancos

1/ Incluye Superávit neto y Ajuste de Cambios.

2/ Incluye Capital garantía Decreto 2008/86

3/ Incluye utilidades o pérdidas de ejercicios anteriores.

4/ Incluye utilidades o pérdidas del ejercicio en curso.

NOTAS: - Cambia de razón social el Banco de la Sabana, que a partir de la fecha opera como Nacional de la Sabana.

1971



CUADRO 1
SISTEMA BANCARIO
ACTIVOS
MILLONES DE PESOS

DICIEMBRE 1971

B A N C O S	ASOCIACION BANCARIA DE COLOMBIA															
	CAJA Y DEPOSITOS BCD. REP.	OTRAS ESPECIES REDUCIDAS A M/LEGAL	I N V E R S I O N E S				PRESTAMOS Y DESCUENTOS	DEUDOS VARIOS M/LEGAL	DEUDOS VARIOS M/EXTR.	TOTAL DEUDOS VARIOS	DEUDAS DUBIOSO RECAUDO	PROVISION DEUDAS DUB. RECAUDO	BIENES RECIBIDOS EN PAGO	ACTIVOS FIJOS	OTROS ACTIVOS	TOTAL ACTIVOS
			OBLIGAT.	VOLUNT.	DEL ENCAJE	TOTAL										
						1/									2/	
LONDRES Y AMERICA DEL SUD	52	14	37	4	0	41	131	7	51	58	2	0	0	20	40	357
BOGOTA	959	96	571	128	0	699	1,748	260	815	1,076	30	0	7	216	474	5,306
BALDAS	119	2	25	6	0	30	88	43	77	120	4	0	4	12	39	419
CAFETERO	409	41	407	81	0	488	1,585	219	940	1,159	58	0	31	202	253	4,226
CIAL. ANTIOQUEÑO	414	11	247	59	0	306	1,367	98	230	328	5	0	0	168	427	2,965
COLOMBIA	660	62	686	117	0	803	1,514	199	1,063	1,262	26	0	7	129	429	4,882
DE AMERICA	55	3	22	6	0	28	106	5	77	82	0	0	0	23	28	325
DE LA COSTA	72	5	32	2	0	34	98	20	56	75	6	0	3	15	25	334
COMERCIO	476	6	258	61	0	319	812	164	907	1,071	41	0	3	102	250	3,080
CONSTRUCCION Y DESARROLLO	40	2	21	4	0	26	97	18	31	49	1	0	0	10	18	242
NACIONALE DE PARIS	81	1	48	28	0	76	248	36	178	214	11	0	0	6	48	664
ESTADO	51	7	31	3	0	34	94	25	39	63	3	0	0	19	28	300
GANADERO	299	10	16	34	0	50	1,417	135	351	486	42	0	1	168	148	2,621
INDUSTRIAL COLOMBIANO	168	17	129	37	0	166	530	90	227	317	9	0	5	65	185	1,461
FIRST NATIONAL CITY BANK	246	13	110	11	0	122	429	65	60	125	1	0	1	35	243	1,212
NACIONAL	81	10	37	5	0	42	124	28	87	115	5	0	8	18	37	439
OCCIDENTE	98	13	54	16	0	70	203	44	160	204	14	0	5	21	62	691
POPULAR	751	49	0	111	0	111	2,545	124	475	599	64	0	6	158	170	4,455
ROYAL OF CANADA	48	1	24	3	0	27	104	17	56	73	0	0	1	10	45	309
SANTANDER	48	10	42	8	0	50	125	58	97	155	5	0	5	21	84	504
FRANCES E ITALIANO	141	7	50	11	0	61	220	15	207	222	2	0	0	34	63	750
AMERICA LATINA	7	3	10	2	0	12	45	21	19	39	5	0	1	7	18	136
PANAMERICANO	19	1	12	1	0	13	40	4	3	7	5	0	0	4	2	92
GRANCOLOMBIANO	113	10	48	14	0	62	171	41	288	329	14	0	14	23	51	788
TOTAL	5,405	393	2,919	751	0	3,669	13,841	1,734	6,496	8,230	351	0	103	1,418	3,165	36,575

FUENTE: Balances de los Bancos

1/ Incluye Préstamos descontados y otros de las secciones comercial y de ahorros.

2/ Incluye Depósitos en otros bancos del país, Remesas en tránsito, créditos interbancarios otorgados, Depósitos provisionales, Aportes de Capital en sucursales extranjeras, Sucursales y agencias, Diferidos, Valorizaciones netas y Otros activos.

NOTAS: - Cambia de razón social el Banco Nacional de la Sabana, que a partir de la fecha opera como Nacional.

CUADRO 2
SISTEMA BANCARIO
PASIVOS
MILLONES DE PESOS

DICIEMBRE 1971

ASOCIACION BANCARIA DE COLOMBIA

BANCOS	DEPOSITOS EN CUENTA CORRIENTE	DEPOSITOS A LA VISTA	TOTAL DEPOSITOS EN CUENTA CORRIENTE Y A LA VISTA	DEPOSITOS DE AHORRO	CERTIFICADOS DE DEPOSITO A TERMINO	OTRAS EXIGIBILID. EN M/LEGAL	EXIGIB. EN OTRAS ESPECIES REDUCIDAS A M/LEGAL	DEPOSITOS Y ACREEDORES FIDUCIARIOS	BANCO DE LA REPUBLICA			OTROS PASIVOS	TOTAL PASIVOS
									CUPOS	REDESCUENTO	TOTAL		
		1/				2/			3/	4/		5/	
LONDRES Y AMERICA DEL SUR	178	10	188	12	1	1	62	10	7	1	9	36	316
BOGOTA	2,210	101	2,311	316	24	91	874	5	521	163	684	407	4,712
CALDAS	224	10	234	0	3	32	67	0	15	2	17	35	388
CAFETERO	1,476	68	1,544	241	1	113	925	31	230	124	354	429	3,636
CIAL. ANTIOQUEÑO	1,208	50	1,258	67	13	20	296	6	384	114	498	334	2,492
COLOMBIA	1,708	109	1,816	629	10	38	1,126	25	274	187	460	301	4,406
DE AMERICA	92	4	96	2	0	0	114	1	24	0	24	46	283
DE LA COSTA	178	4	182	0	1	5	58	0	28	0	28	31	305
COMERCIO	1,103	47	1,150	111	5	95	930	3	184	72	256	214	2,763
CONSTRUCCION Y DESARROLLO	139	2	140	0	1	0	33	0	4	22	26	20	221
NATIONALE DE PARIS	278	12	290	0	1	3	169	1	38	6	44	82	589
ESTADO	162	5	167	6	1	6	36	3	18	5	23	21	264
GANADERO	758	20	778	36	19	38	361	20	175	37	212	694	2,156
INDUSTRIAL COLOMBIANO	608	25	633	53	0	24	228	4	89	73	162	118	1,222
FIRST NATIONAL CITY BANK	568	28	596	38	1	4	512	3	62	53	115	140	1,408
NACIONAL	186	6	192	9	0	19	96	2	56	5	61	24	403
OCCIDENTE	304	10	314	12	3	12	173	1	15	16	31	63	609
POPULAR	1,962	340	2,302	539	9	33	470	6	211	83	293	353	4,004
ROYAL OF CANADA	142	12	154	0	6	0	55	0	15	0	15	48	279
SANTANDER	257	9	265	2	3	4	104	0	14	5	19	43	441
FRANCES E ITALIANO	290	12	301	0	0	5	211	0	33	21	53	92	663
AMERICA LATINA	67	1	69	0	2	2	18	0	10	1	11	14	115
PANAMERICANO	71	0	71	0	1	0	4	0	0	0	0	5	81
GRANCOLOMBIANO	319	9	328	0	0	1	292	0	32	3	35	63	718
TOTAL	14,487	892	15,379	2,073	104	544	7,210	123	2,439	991	3,430	3,611	32,472

FUENTE: Balances de los Bancos

1/ Incluye Otros depósitos y exigibilidades antes de treinta días.

2/ Incluye Depósitos a la vista, Depósitos de otros bancos del país, Otros depósitos y exigibilidades después de treinta días y Cartera negociada.

3/ Incluye Préstamos recibidos del Banco de la Republica (ordinario y extraordinario) y líneas transitorias de crédito

4/ Incluye FFAP, FFI, FIP, FDU, FDE, FDOOP y Fondo de Promoción de Exportaciones

5/ Incluye Certificados de cambio en administración, Depósitos especiales Fondo Rotatorio Crédito Agropecuario, Créditos UPAC, Créditos interbancarios recibidos, Financiaciones AID, Créditos de compensación, Suministros y empréstitos AID, CAF, Incora, Sucursales y Agencias, Cesantías consolidadas, pasivos diferidos, pasivos estimados y provisiones.

NOTAS: - Cambia de razón social el Banco Nacional de la Sabana, que a partir de la fecha opera como Nacional.

CUADRO 3
SISTEMA BANCARIO
PATRIMONIO
MILLONES DE PESOS

DICIEMBRE 1971

ASOCIACION BANCARIA DE COLOMBIA

BANCOS	CAPITAL PAGADO	RESERVA LEGAL	RESERVAS EVENTUALES	BONOS		OTROS	UTILIDADES		TOTAL PATRIMONIO	TOTAL PASIVOS Y PATRIMONIO
				CONVERTIBLES EN ACCIONES	SUPERAVIT 1/		ACUMULADAS 3/	EJERCICIO 4/		
LONDRES Y AMERICA DEL SUD	26	5	0	0	7	0	0	2	41	357
BOGOTÁ	224	244	16	0	24	0	0	87	595	5,306
CALDAS	23	4	1	0	0	0	0	3	31	419
CAFETERO	350	130	40	0	19	0	0	51	590	4,226
CIAL. ANTIOQUEÑO	196	211	13	0	35	0	0	47	502	2,994
COLOMBIA	117	224	14	0	61	0	0	60	475	4,881
OF AMERICA	31	1	0	0	8	0	0	1	40	324
DE LA COSTA	25	2	0	0	1	0	0	2	29	334
COMERCIO	174	74	37	0	7	0	0	24	316	3,079
CONSTRUCCION Y DESARROLLO	10	8	0	0	1	0	0	3	22	242
NACIONALE DE PARIS	38	9	0	0	3	0	0	15	65	654
ESTADO	25	4	1	0	3	0	0	4	36	300
GANADERO	402	29	11	0	3	0	0	19	464	2,621
INDUSTRIAL COLOMBIANO	121	61	6	0	36	0	0	16	240	1,461
FIRST NATIONAL CITY BANK	80	13	0	0	9	0	0	10	112	1,520
NACIONAL	25	6	0	0	2	0	0	2	36	439
OCCIDENTE	67	7	3	0	4	0	0	2	82	691
POPULAR	90	284	5	0	7	0	0	65	451	4,455
ROYAL OF CANADA	14	11	0	0	0	0	0	5	30	309
SANTANDER	45	4	8	0	1	0	0	5	63	503
FRANCES E ITALIANO	50	10	0	0	10	0	0	9	79	741
AMERICA LATINA	15	3	1	0	0	0	0	2	20	136
PANAMERICANO	8	2	0	0	1	0	0	1	12	92
GRANCOLOMBIANO	45	13	2	0	3	0	0	7	69	787
TOTAL	2,199	1,360	156	0	242	0	0	440	4,397	36,869

FUENTE: Balances de los Bancos

1/ Incluye Superávit neto y Ajuste de Cambios.

2/ Incluye Capital garantía Decreto 2008/86

3/ Incluye utilidades o pérdidas de ejercicios anteriores.

4/ Incluye utilidades o pérdidas del ejercicio en curso.

NOTAS: - Cambia de razón social el Banco Nacional de la Sabana, que a partir de la fecha opera como Nacional.

1972



DICIEMBRE 1972

CUADRO 1
SISTEMA BANCARIO
ACTIVOS
MILLONES DE PESOS

ASOCIACION BANCARIA DE COLOMBIA

BANCOS	CAJA Y DEPOSITOS RCD. REP.	OTRAS ESPECIES REDUCIDAS A M/LEGAL	I N V E R S I O N E S				PRESTAMOS Y DESCUENTOS	DEUDORES VARIOS M/LEGAL	DEUDORES VARIOS M/EXTR.	TOTAL DEUDORES VARIOS	DEUDAS DUDOSO RECAUDO	PROVISION DEUDAS DUD. RECAUDO	BIENES RECIBIDOS EN PAGO	ACTIVOS FIJOS	OTROS ACTIVOS	TOTAL ACTIVOS
			OBLIGAT.	VLUNT.	DEL ENCAJE	TOTAL										
						1/								2/		
LONDRES Y MONTREAL LTDO.	60.5	6.4	40.4	5.1	0.0	45.5	148.9	13.8	60.1	73.9	1.4	0.0	0.0	22.6	55.9	415.1
BOGOTA	1029.4	165.8	682.9	202.0	0.0	884.9	2070.0	285.8	1207.3	1493.1	39.9	0.0	8.8	256.3	561.1	6509.3
CALDAS	88.4	4.5	30.4	6.0	0.0	36.4	99.4	47.2	98.4	145.6	5.6	0.0	4.5	12.3	34.7	431.4
CAFETERO	864.5	35.7	486.9	129.3	0.0	616.2	1966.8	250.6	965.9	1216.5	65.4	0.0	27.9	223.6	328.7	5345.3
CIAL. ANTIOQUEÑO	412.7	17.7	355.4	76.4	0.0	431.8	1595.6	95.6	322.5	418.1	5.8	0.0	0.3	124.1	364.5	3370.6
COLOMBIA	862.8	161.8	850.0	472.2	0.0	1022.2	2165.2	275.2	1519.2	1794.4	29.3	0.0	2.0	129.5	575.5	6742.7
OF AMERICA	41.6	14.7	23.2	4.3	0.0	27.5	104.5	6.4	75.8	82.2	0.0	0.0	0.0	22.6	26.1	319.2
DE LA COSTA	78.0	9.7	37.8	6.5	0.0	44.3	116.7	19.7	104.3	124.0	5.8	0.0	1.3	16.9	39.3	436.0
COMERCIO	505.5	7.4	272.7	100.5	0.0	373.2	888.7	193.4	1047.3	1240.7	38.9	0.0	5.1	135.2	249.5	3444.2
CONSTRUCCION Y DESARROLLO NACIONALE DE PARIS	35.1	6.0	23.7	5.6	0.0	29.3	116.2	12.0	32.0	44.0	0.7	0.0	0.0	13.4	29.1	273.8
ESTADO	74.0	7.3	40.1	5.5	0.0	45.6	107.8	26.8	36.9	63.7	3.3	0.0	0.0	24.7	24.5	350.9
GANADERO	418.0	27.0	44.6	40.9	0.0	85.5	1404.0	173.9	338.4	512.3	68.9	0.0	2.9	188.9	133.7	2841.2
INDUSTRIAL COLOMBIANO	295.0	20.9	167.1	45.1	0.0	212.2	644.4	100.1	322.1	422.2	11.9	0.0	5.5	82.7	199.9	1894.7
FIRST NATIONAL CITY BANK	312.2	50.3	132.1	19.8	0.0	151.9	477.2	92.6	393.2	485.8	1.2	0.0	0.5	33.2	306.3	1818.6
NACIONAL	58.4	12.2	40.3	6.3	0.0	46.6	125.0	16.6	46.5	63.1	13.0	0.0	2.1	17.0	34.1	371.5
OCCIDENTE	119.9	27.8	60.9	24.6	0.0	85.5	218.1	30.8	190.7	221.5	28.9	0.0	5.3	21.1	69.7	797.8
POPULAR	725.9	56.8	65.0	169.9	0.0	234.9	2985.2	120.7	413.2	533.9	99.7	0.0	13.8	201.3	309.9	5161.4
ROYAL BANK OF CANADA	79.8	7.5	28.0	4.7	0.0	32.7	121.0	15.0	78.9	93.9	0.5	0.0	0.4	11.3	39.0	386.1
SANTANDER	133.9	16.5	56.5	9.4	0.0	65.9	153.8	67.8	125.2	193.0	5.8	0.0	0.3	25.4	94.2	688.8
FRANCES E ITALIANO	148.4	3.7	62.5	14.0	0.0	76.5	254.9	12.2	193.8	206.0	13.3	0.0	0.0	37.5	72.2	812.5
AMERICA LATINA	80.0	6.0	28.7	5.9	0.0	34.6	86.2	38.0	31.3	69.3	4.3	0.0	1.0	9.4	15.7	306.5
PANAMERICANO	33.6	1.0	8.4	1.6	0.0	10.0	29.9	6.9	7.1	14.0	5.8	0.0	0.8	3.7	3.0	101.8
GRANCOLOMBIANO	148.7	4.4	52.9	23.1	0.0	76.0	184.6	46.4	242.7	289.1	12.7	0.0	8.7	23.2	42.3	789.7
TOTAL	6,744	672	3,651	1,112	0	4,763	16,303	1,985	8,048	10,033	476	0	91	1,643	3,700	44,425

FUENTE: Balances de los Bancos

1/ Incluye Préstamos descontados y otros de las secciones comercial y de ahorros.

2/ Incluye Depósitos en otros bancos del país, Remesas en tránsito, créditos interbancarios otorgados, Depósitos provisionales, Aportes de Capital en sucursales extranjeras, Sucursales y agencias, Diferidos, Valorizaciones netas y Otros activos.

CUADRO 2
SISTEMA BANCARIO
PASIVOS
MILLONES DE PESOS

DICIEMBRE 1972

ASOCIACION BANCARIA DE COLOMBIA

BANCOS	DEPOSITOS	DEPOSITOS	TOTAL	DEPOSITOS	CERTIFICADOS	OTRAS	EXIGIB.	DEPOSITOS	BANCO DE LA REPUBLICA			OTROS	TOTAL
	EN CUENTA	A LA	DEPOSITOS	DE	DE	EXIGIBILID.	EN OTRAS	Y	CUPOS	REDESCUENTO	TOTAL	PASIVOS	PASIVOS
	CORRIENTE	VISTA	EN CUENTA	AHORRO	DEPOSITO	EN	REDUCIDAS	ACREEDORES					
	1/	A LA VISTA	CORRIENTE Y		A TERMINO	M/LEGAL	A M/LEGAL	FIDUCIARIOS	3/	4/		5/	
LONDRES Y MONTREAL LTDD.	214.9	6.2	221.1	11.2	0.0	2.5	56.0	5.6	13.6	14.5	28.1	49.1	373.6
BOGOTA	2690.1	140.7	2830.8	473.8	21.2	135.6	1247.4	8.5	327.8	353.3	681.1	486.0	5884.4
CALDAS	213.9	8.5	222.4	7.0	6.3	1.7	75.7	0.1	12.4	16.2	28.6	51.1	392.9
CAFETERO	2206.6	109.0	2315.6	324.2	0.4	154.6	853.3	117.9	216.4	192.3	408.7	455.0	4629.7
CIAL. ANTIQUEÑO	1400.1	49.0	1449.1	175.5	0.1	53.0	358.4	9.2	347.4	197.7	545.1	262.3	2852.7
COLOMBIA	2177.2	126.5	2303.7	997.9	6.7	40.1	1705.0	9.1	295.2	399.8	695.0	362.9	5120.4
OF AMERICA	107.0	2.7	109.7	5.0	0.0	0.5	108.6	8.9	22.0	4.3	26.3	32.1	291.1
DE LA COSTA	212.2	8.2	220.4	4.2	1.2	6.8	113.7	0.7	9.5	2.6	12.1	41.1	400.2
COMERCIO	1359.8	62.7	1422.5	156.8	2.7	70.3	968.2	5.2	59.2	198.3	257.5	198.3	3081.5
CONSTRUCCION Y DESARROLLO	151.8	4.3	156.1	0.0	0.0	0.1	33.6	0.0	8.4	23.0	31.4	22.9	244.1
NATIONALE DE PARIS	318.3	15.8	334.1	0.0	0.7	34.9	187.9	11.6	31.3	9.9	41.2	121.8	732.2
ESTADO	195.3	5.9	201.2	10.9	1.8	11.2	49.0	7.0	7.7	7.3	15.0	17.8	313.9
GANADERO	837.6	35.8	873.4	65.6	8.7	51.4	360.5	19.3	181.4	35.7	217.1	716.0	2312.0
INDUSTRIAL COLOMBIANO	729.0	41.1	770.1	82.1	0.0	52.0	291.7	14.0	135.6	147.7	283.3	158.9	1652.1
FIRST NATIONAL CITY BANK	630.6	49.4	680.0	30.6	1.9	1.3	496.9	10.8	82.4	86.2	168.6	273.3	1663.4
NACIONAL	215.5	3.7	219.2	13.8	0.3	17.8	57.8	0.7	10.6	5.9	16.5	20.2	346.3
OCCIDENTE	352.1	7.2	359.3	16.7	2.3	4.6	212.8	2.8	20.9	33.5	54.4	64.0	716.9
POPULAR	2443.8	359.7	2803.5	695.2	1.2	43.1	353.2	25.9	44.5	197.1	241.6	367.1	4530.8
ROYAL BANK OF CANADA	193.5	18.7	212.2	0.0	4.0	0.3	77.1	0.8	8.9	0.1	9.0	43.7	347.1
SANTANDER	336.3	15.2	351.5	8.2	1.2	13.1	135.2	0.4	40.7	12.1	52.8	54.7	617.1
FRANCES E ITALIANO	313.1	12.7	325.8	0.0	0.0	1.8	164.4	0.6	53.5	43.3	96.8	122.3	711.7
AMERICA LATINA	171.9	3.8	175.7	10.6	0.0	1.0	37.1	0.0	26.0	8.8	34.8	19.5	278.7
PANAMERICANO	72.3	0.5	72.8	0.1	1.6	0.3	7.7	0.0	1.2	0.0	1.2	5.5	89.2
GRANCOLOMBIANO	335.5	6.0	341.5	10.7	0.1	1.2	243.7	0.8	50.1	6.6	56.7	50.4	705.1
TOTAL	17,878	1,093	18,972	3,100	62	699	8,195	260	2,007	1,996	4,003	3,996	39,287

FUENTE: Balances de los Bancos

1/ Incluye Otros depósitos y exigibilidades antes de treinta días.

2/ Incluye Depósitos a la vista, Depósitos de otros bancos del país, Otros depósitos y exigibilidades después de treinta días y Cartera negociada.

3/ Incluye Préstamos recibidos del Banco de la Republica (ordinario y extraordinario) y líneas transitorias de crédito

4/ Incluye FFAP, FFI, FIP, FDU, FDE, FDDP y Fondo de Promoción de Exportaciones

5/ Incluye Certificados de cambio en administración, Depósitos especiales Fondo Rotatorio Crédito Agropecuario, Créditos UPAC, Créditos interbancarios recibidos, Financiaciones AID, Créditos de compensación, Suministros y empréstitos AID, CAF, Incora, Sucursales y Agencias, Cesantías consolidadas, pasivos diferidos, pasivos estimados y provisiones.

CUADRO 3
SISTEMA BANCARIO
PATRIMONIO
MILLONES DE PESOS

DICIEMBRE 1972

ASOCIACION BANCARIA DE COLOMBIA

BANCOS	CAPITAL PAGADO	RESERVA LEGAL	RESERVAS EVENTUALES	BONOS		OTROS	UTILIDADES		TOTAL PATRIMONIO	TOTAL PASIVOS Y PATRIMONIO
				CONVERTIBLES EN ACCIONES	SUPERAVIT		ACUMULADAS	EJERCICIO		
					1/	2/	3/	4/		
LONDRES Y MONTREAL LTDD.	26.0	5.2	0.0	0.0	7.3	0.0	0.0	3.2	41.7	415.3
BOGOTA	223.8	244.4	12.9	0.0	26.5	0.0	0.0	116.9	624.5	6508.9
CALDAS	27.6	4.0	2.0	0.0	0.5	0.0	0.0	5.1	39.2	432.1
CAFETERO	400.0	165.0	58.9	0.0	41.6	0.0	0.0	50.4	715.9	5345.6
CIAL. ANTIOQUEÑO	196.1	211.3	32.6	0.0	49.5	0.0	0.0	47.0	536.5	3389.2
COLOMBIA	143.8	310.8	17.0	0.0	82.1	0.0	0.0	68.7	622.4	6742.8
OF AMERICA	30.5	0.9	0.0	0.0	4.4	0.0	0.0	0.7	36.5	327.6
DE LA COSTA	26.8	3.1	0.8	0.0	1.9	0.0	0.0	3.1	35.7	435.9
COMERCIO	180.0	83.9	54.4	0.0	11.8	0.0	0.0	32.2	362.3	3443.8
CONSTRUCCION Y DESARROLLO	10.0	14.2	0.0	0.0	1.7	0.0	0.0	2.6	28.5	272.6
NATIONALE DE PARIS	52.1	10.9	0.0	0.0	2.6	0.0	0.0	17.7	83.3	815.5
ESTADO	25.0	4.5	1.1	0.0	3.2	0.0	0.0	3.7	37.5	351.4
GANADERO	448.5	40.1	17.8	0.0	2.9	0.0	0.0	15.1	524.4	2836.4
INDUSTRIAL COLOMBIANO	120.9	62.3	8.3	0.0	32.6	0.0	0.0	19.5	243.6	1895.7
FIRST NATIONAL CITY BANK	88.5	14.3	0.0	0.0	14.0	0.0	8.1	24.8	149.7	1813.1
NACIONAL	25.0	5.9	0.4	0.0	2.4	0.0	-2.3	-6.5	24.9	371.2
OCCIDENTE	67.0	7.7	7.6	0.0	1.4	0.0	0.0	-3.3	80.4	797.3
POPULAR	90.6	424.7	5.1	0.0	37.8	0.0	0.0	70.8	629.0	5159.8
ROYAL BANK OF CANADA	15.0	19.0	0.0	0.0	0.6	0.0	0.0	4.2	38.8	385.9
SANTANDER	48.3	4.5	5.4	0.0	-0.4	0.0	0.0	14.7	72.5	689.6
FRANCES E ITALIANO	57.0	20.6	0.0	0.0	12.4	0.0	0.0	10.9	100.9	812.6
AMERICA LATINA	18.0	6.9	0.0	0.0	0.0	0.0	0.0	2.6	27.5	306.2
PANAMERICANO	7.6	2.8	0.0	0.0	1.2	0.0	0.0	0.6	12.2	101.4
GRANCOLOMBIANO	44.8	20.3	2.9	0.0	3.6	0.0	0.0	13.1	84.7	789.8
TOTAL	2,373	1,687	227	0	342	0	6	518	5,153	44,440

FUENTE: Balances de los Bancos

1/ Incluye Superávit neto y Ajuste de Cambios.

2/ Incluye Capital garantía Decreto 2908/86

3/ Incluye utilidades o pérdidas de ejercicios anteriores.

4/ Incluye utilidades o pérdidas del ejercicio en curso.

1973



CUADRO 1
SISTEMA BANCARIO
ACTIVOS
MILLONES DE PESOS

DICIEMBRE 1973

B A N C O S	ASOCIACION BANCARIA DE COLOMBIA															
	CAJA Y DEPOSITOS BCO. REP.	OTRAS ESPECIES REDUCIDAS A M/LEGAL	I N V E R S I O N E S				PRESTAMOS Y DESCUENTOS	DEUDORES VARIOS M/LEGAL	DEUDORES VARIOS M/EXTR.	TOTAL DEUDORES VARIOS	DEUDAS DUDOSAS RECAUDO	PROVISION DEUDAS DUD. RECAUDO	BIENES RECIBIDOS EN PAGO	ACTIVOS FIJOS	OTROS ACTIVOS	TOTAL ACTIVOS
			OBLIGAT.	VOLUNT.	DEL ENCAJE	TOTAL										
			1/										2/			
LONDRES Y MONTREAL LTDD.	98	12	49	5	0	54	174	8	50	58	2	0	0	37	66	499
BOGOTA	1,858	618	1,059	239	0	1,298	2,807	335	735	1,070	38	0	18	282	728	8,716
CALDAS	97	6	49	6	0	55	207	88	109	197	10	0	5	25	39	642
CAFETERO	1,100	125	664	144	0	808	2,859	327	653	979	224	0	30	286	425	6,836
CIAL. ANTIOQUEÑO	762	25	517	113	0	631	1,653	117	334	451	6	0	0	132	502	4,162
COLOMBIA	1,469	255	1,413	199	0	1,611	3,118	476	1,656	2,132	40	0	20	259	861	9,765
OF AMERICA	77	9	29	4	0	33	181	18	48	66	0	0	0	22	37	426
DE LA COSTA	116	27	46	13	0	59	157	21	126	148	8	0	2	18	39	573
COMERCIO	1,097	49	438	123	0	561	1,504	388	1,254	1,642	53	0	9	151	439	5,502
CONSTRUCCION Y DESARROLLO	67	3	33	6	0	39	130	27	54	81	4	0	0	13	32	367
FRANCO COLOMBIANO	278	6	78	38	0	116	280	77	295	372	14	0	0	12	98	1,175
ESTADO	140	11	63	8	0	70	150	39	42	81	5	0	1	47	44	549
GANADERO	508	53	73	62	0	135	1,526	195	220	415	84	0	5	241	154	3,119
INDUSTRIAL COLOMBIANO	358	26	272	87	0	359	934	117	325	442	14	0	4	95	285	2,518
FIRST NATIONAL CITY BANK	308	151	181	23	0	204	609	176	395	570	23	0	0	41	198	2,104
NACIONAL	128	12	54	17	0	71	123	35	31	66	15	0	2	16	50	483
OCCIDENTE	221	24	94	28	0	122	491	104	214	318	14	0	15	39	102	1,346
POPULAR	1,505	57	284	143	0	426	3,466	216	475	690	123	0	13	258	319	6,857
ROYAL BANK OF CANADA	99	2	38	12	0	49	140	16	98	114	1	0	0	18	73	495
SANTANDER	160	15	72	17	0	89	140	119	166	285	28	0	0	27	58	804
FRANCO E ITALIANO	164	6	85	48	0	132	325	27	198	225	15	0	0	43	69	980
AMERICA LATINA	58	3	35	6	0	41	102	46	41	87	7	0	2	11	43	353
PANAMERICANO	33	6	14	2	0	16	65	12	12	24	9	0	4	4	6	166
TOTAL	10,697	1,501	5,637	1,342	0	6,980	21,141	2,982	7,528	10,510	735	0	130	2,076	4,865	58,435

FUENTE: Balances de los Bancos

1/ Incluye Préstamos descontados y otros de las secciones comercial y de ahorros.

2/ Incluye Depósitos en otros bancos del país, Remesas en tránsito, créditos interbancarios otorgados, Depósitos provisionales, Aportes de Capital en sucursales extranjeras, Sucursales y agencias, Diferidos, Valorizaciones netas y Otros activos,

NOTAS: - Se fusiona el Banco Grancolombiano con el Banco de Colombia

- Cambia de razón social el Banque Nationale de Paris, que a partir de la fecha opera como Franco Colombiano.

DICIEMBRE 1973

CUADRO 2
SISTEMA BANCARIO
PASIVOS
MILLONES DE PESOS

ASOCIACION BANCARIA DE COLOMBIA

BANCOS	DEPOSITOS	DEPOSITOS	TOTAL	DEPOSITOS	CERTIFICADOS	OTRAS	EXIGIB.	DEPOSITOS	BANCO DE LA REPUBLICA			OTROS	TOTAL
	EN CUENTA CORRIENTE	A LA VISTA	DEPOSITOS EN CUENTA CORRIENTE Y A LA VISTA	DE AHORRO	DE DEPOSITO A TERMINO	EXIGIBILID. EN M/LEGAL	EN OTRAS ESPECIES REDUCIDAS A M/LEGAL	Y ACREEDORES FIDUCIARIOS	CUPOS	REDESCUENTO	TOTAL	PASIVOS	PASIVOS
		1/				2/			3/	4/		5/	
LONDRES Y MONTREAL LTDD.	272	9	281	10	0	0	55	9	18	16	33	53	443
BOGOTA	3,796	237	4,033	695	17	120	1,268	23	697	506	1,203	521	7,880
CALDAS	290	13	302	6	5	5	113	0	56	38	94	47	572
CAFETERO	2,757	147	2,904	420	1	117	835	128	796	331	1,126	519	6,050
CIAL. ANTIOQUERO	1,785	67	1,853	235	0	19	376	10	490	250	741	342	3,576
COLOMBIA	3,352	244	3,596	1,467	6	125	1,763	14	730	756	1,486	477	6,932
OF AMERICA	159	14	173	0	5	1	97	0	15	54	69	50	394
DE LA COSTA	269	10	279	5	0	3	133	1	8	27	35	73	529
COMERCIO	2,253	76	2,329	223	2	82	1,250	9	327	553	880	324	5,098
CONSTRUCCION Y DESARROLLO	153	5	157	2	1	0	53	27	36	29	65	24	329
FRANCO COLOMBIANO	472	43	515	0	0	49	302	2	23	40	63	142	1,073
ESTADO	313	10	322	15	3	12	57	3	33	21	54	23	489
GANADERO	1,044	57	1,101	85	9	63	275	17	128	92	220	737	2,507
INDUSTRIAL COLOMBIANO	975	39	1,014	115	0	15	308	5	203	293	496	266	2,219
FIRST NATIONAL CITY BANK	834	83	917	21	2	12	503	10	50	166	216	227	1,907
NACIONAL	313	6	318	16	0	4	50	1	8	14	22	40	451
OCCIDENTE	674	13	687	23	0	6	227	3	33	173	206	95	1,247
POPULAR	3,276	495	3,770	958	8	52	496	40	210	154	364	468	6,156
ROYAL BANK OF CANADA	219	27	246	0	5	0	98	2	25	3	28	69	449
SANTANDER	367	24	391	12	0	4	184	17	38	32	70	57	734
FRANCES E ITALIANO	439	19	458	0	0	2	196	1	16	92	108	110	875
AMERICA LATINA	183	5	188	6	0	1	44	1	25	13	38	33	310
PANAMERICANO	89	2	91	0	1	0	18	0	0	32	32	9	151
TOTAL	24,281	1,646	25,927	4,316	63	690	8,698	321	3,964	3,685	7,649	4,707	52,370

FUENTE: Balances de los Bancos

1/ Incluye Otros depósitos y exigibilidades antes de treinta días.

2/ Incluye Depósitos a la vista, Depósitos de otros bancos del país, Otros depósitos y exigibilidades después de treinta días y Cartera negociada.

3/ Incluye Préstamos recibidos del Banco de la Republica (ordinario y extraordinario) y líneas transitorias de crédito

4/ Incluye FFAP, FFI, FIP, FDU, FDE, FOOP y Fondo de Promoción de Exportaciones

5/ Incluye Certificados de cambio en administración, Depósitos especiales Fondo Rotatorio Crédito Agropecuario, Créditos UPAC, Créditos interbancarios recibidos, Financiaciones

AID, Créditos de compensación, Suministros y empréstitos AID, CAF, Incora, Sucursales y Agencias, Cesantías consolidadas, pasivos diferidos, pasivos estimados y provisiones.

NOTAS: - Se fusiona el Banco Grancolombiano con el Banco de Colombia

- Cambia de razón social el Banque Nationale de Paris, que a partir de la fecha opera como Franco Colombiano.

CUADRO 3
SISTEMA BANCARIO
PATRIMONIO
MILLONES DE PESOS

DICIEMBRE 1973

ASOCIACION BANCARIA DE COLOMBIA

BANCOS	CAPITAL PAGADO	RESERVA LEGAL	RESERVAS EVENTUALES	BONOS		SUPERAVIT	OTROS	UTILIDADES		TOTAL PATRIMONIO	TOTAL PASIVOS Y PATRIMONIO
				CONVERTIBLES EN ACCIONES				ACUMULADAS	EJERCICIO		
						1/	2/	3/	4/		
LONDRES Y MONTREAL LTDO.	29	6	0	0	7	0	0	(1)	14	55	497
BOGOTA	256	374	22	0	74	0	0	0	103	829	8,709
CALDAS	50	11	2	0	1	0	0	0	8	72	644
CAFETERO	400	205	68	0	49	0	0	0	64	786	6,836
CIAL. ANTIOQUEÑO	196	211	13	0	72	0	0	0	95	587	4,163
COLOMBIA	179	450	27	0	89	(20)	0	0	95	819	9,752
DE AMERICA	31	1	0	0	6	0	0	3	3	43	437
DE LA COSTA	33	4	0	0	1	0	0	0	8	46	575
COMERCIO	180	121	39	0	22	0	0	0	44	406	5,504
CONSTRUCCION Y DESARROLLO	10	20	0	0	2	0	0	0	3	35	364
FRANCO COLOMBIANO	87	1	1	0	0	0	0	0	12	102	1,175
ESTADO	31	18	1	0	7	0	0	0	4	61	551
GANADERO	494	50	21	0	5	0	0	0	42	612	3,119
INDUSTRIAL COLOMBIANO	159	75	7	0	35	0	0	0	26	301	2,520
FIRST NATIONAL CITY BANK	110	25	0	0	16	0	0	22	38	212	2,119
NACIONAL	25	6	0	0	2	0	0	(9)	3	28	479
OCCIDENTE	67	19	0	0	5	0	0	0	10	102	1,349
POPULAR	91	533	5	0	13	0	0	0	55	697	6,853
ROYAL BANK OF CANADA	15	19	0	0	2	0	0	0	10	46	495
SANTANDER	50	6	7	0	1	0	0	0	6	70	804
FRANCES E ITALIANO	57	21	0	0	15	0	0	0	11	104	979
AMERICA LATINA	26	10	0	0	1	0	0	0	3	39	349
PANAMERICANO	8	4	0	0	1	0	0	0	1	14	165
TOTAL	2,583	2,188	213	0	428	(20)	14	659	6,064	58,435	

FUENTE: Balances de los Bancos

1/ Incluye Superávit neto y Ajuste de Cambios.

2/ Incluye Capital garantía Decreto 2009/86

3/ Incluye utilidades o pérdidas de ejercicios anteriores.

4/ Incluye utilidades o pérdidas del ejercicio en curso.

NOTAS: - Se fusiona el Banco Grancolombiano con el Banco de Colombia

- Cambia de razón social el Banque Nationale de Paris, que a partir de la fecha opera como Franco Colombiano.

1974



CUADRO 1
SISTEMA BANCARIO
ACTIVOS
MILLONES DE PESOS

DICIEMBRE 1974

ASOCIACION BANCARIA DE COLOMBIA

BANCOS	CAJA Y DEPOSITOS BCO. REP.	OTRAS ESPECIES REDUCIDAS A N/LEGAL	I N V E R S I O N E S				PRESTAMOS Y DESCUENTOS	DEUDORES VARIOS M/LEGAL	DEUDORES VARIOS M/EXTR.	TOTAL DEUDORES VARIOS	DEUDAS DUDOSO RECAUDO	PROVISION DEUDAS DUD. RECAUDO	BIENES RECIBIDOS EN PAGO	ACTIVOS FIJOS	OTROS ACTIVOS	TOTAL ACTIVOS
			OBLIGAT.	VOLUNT.	DEL ENCAJE	TOTAL										
							1/									2/
LONDRES Y AMERICA DEL SUD	120	15	98	7	0	105	219	17	77	93	2	0	0	39	88	681
BOGOTA	2,400	897	1,935	315	0	2,250	4,543	439	1,665	2,105	58	0	12	336	1,311	13,911
CALDAS	160	47	98	12	0	110	284	65	236	301	20	0	8	41	58	1,031
CAFETERO	1,344	396	773	262	0	1,035	3,448	424	1,475	1,898	211	0	32	396	779	9,539
CIAL. ANTIOQUEÑO	666	23	714	131	0	845	2,067	104	572	676	8	0	1	186	630	5,101
COLOMBIA	1,404	374	2,226	291	0	2,517	4,666	654	4,445	5,100	59	0	27	327	1,336	15,809
OF AMERICA	84	11	62	0	0	63	232	23	130	153	3	0	0	22	46	614
DE LA COSTA	150	44	86	13	0	99	283	30	188	219	9	0	3	24	65	896
COMERCIO	1,390	408	804	180	0	984	2,433	400	2,787	3,188	80	0	8	196	921	9,608
CONSTRUCCION Y DESARROLLO	77	5	66	10	0	76	215	28	54	82	7	0	0	13	26	502
FRANCO COLOMBIANO	220	3	111	102	0	214	378	43	392	435	22	0	0	58	100	1,429
ESTADO	129	49	91	10	0	101	274	49	188	237	6	0	3	56	84	940
GANADERO	517	26	158	205	0	364	2,050	219	201	421	82	0	4	250	219	3,932
INDUSTRIAL COLOMBIANO	392	22	421	99	0	520	1,106	135	418	553	16	0	4	123	381	3,117
FIRST NATIONAL CITY BANK	589	53	331	34	0	365	827	429	301	730	26	0	0	40	519	3,147
NACIONAL	88	17	107	23	0	130	240	52	79	130	15	0	4	24	70	717
OCCIDENTE	336	23	245	67	0	311	768	120	261	381	28	0	3	78	156	2,084
POPULAR	1,685	324	658	217	0	875	4,078	330	689	1,019	127	0	10	317	436	8,869
ROYAL BANK OF CANADA	118	5	69	5	0	74	209	20	112	132	3	0	0	21	102	661
SANTANDER	119	18	111	13	0	124	304	58	327	385	54	0	3	26	73	1,105
FRANCES E ITALIANO	237	34	138	14	0	152	408	44	345	389	11	0	0	49	196	1,475
TRABAJADORES	20	0	5	3	0	7	40	2	0	2	0	0	0	9	16	93
AMERICA LATINA	38	12	73	6	0	79	227	56	81	137	13	0	10	18	25	558
PANAMERICANG	47	7	31	4	0	35	183	16	52	68	13	0	5	9	8	375
TOTAL	12,329	2,814	9,412	2,022	0	11,435	29,481	3,756	15,076	18,832	869	0	135	2,657	7,642	86,193

FUENTE: Balances de los Bancos

1/ Incluye Préstamos descontados y otros de las secciones comercial y de ahorros.

2/ Incluye Depósitos en otros bancos del país, Remesas en tránsito, créditos interbancarios otorgados, Depósitos provisionales, Aportes de Capital en sucursales extranjeras, Sucursales y agencias. Diferidos, Valorizaciones netas y Otros activos.

NOTAS: - Se crea el Banco de los Trabajadores

CUADRO 2
SISTEMA BANCARIO
PASIVOS
MILLONES DE PESOS

ASOCIACION BANCARIA DE COLOMBIA

BANCOS	DEPOSITOS	DEPOSITOS	TOTAL	DEPOSITOS	CERTIFICADOS	OTRAS	EXIGIB.	DEPOSITOS	BANCO DE LA REPUBLICA			OTROS	TOTAL
	EN CUENTA CORRIENTE	A LA VISTA	DEPOSITOS EN CUENTA CORRIENTE Y A LA VISTA	DE AHORRO	DE DEPOSITO A TERMINO	EXIGIBILID. EN M/LEGAL	EN OTRAS REDUCIDAS A M/LEGAL	Y ACREEDORES FIDUCIARIOS	CUPOS	REDESCUENTO	TOTAL	PASIVOS	PASIVOS
	1/					2/			3/	4/		5/	
LONDRES Y AMERICA DEL SUD	329	23	352	10	0	0	91	12	21	36	57	95	616
BOGOTA	4,406	258	4,663	1,103	359	169	2,436	10	1,290	1,273	2,562	1,547	12,848
CALDAS	389	17	406	12	51	28	282	0	31	60	92	84	954
CAFETERO	2,911	171	3,083	480	322	121	1,573	231	767	798	1,564	1,239	8,612
CIAL. ANTIOQUEÑO	2,061	93	2,154	258	225	32	582	11	252	268	519	541	4,321
COLOMBIA	3,981	322	4,303	1,859	445	67	4,689	9	642	1,527	2,169	1,217	14,756
DE AMERICA	175	26	200	5	28	1	154	20	34	67	102	64	574
DE LA COSTA	338	26	364	8	21	9	218	1	19	90	109	107	836
COMERCIO	2,670	113	2,783	276	517	146	3,478	33	520	614	1,134	640	9,006
CONSTRUCCION Y DESARROLLO	215	7	221	5	21	0	65	10	40	59	98	40	459
FRANCO COLOMBIANO	491	46	537	0	7	40	411	1	38	86	124	186	1,306
ESTADO	384	15	399	15	21	14	217	4	6	79	85	122	877
GANADERO	1,294	92	1,386	97	64	84	236	17	51	481	532	813	3,230
INDUSTRIAL COLOMBIANO	1,137	58	1,195	116	183	59	440	15	75	173	248	311	2,566
FIRST NATIONAL CITY BANK	1,022	135	1,157	20	88	14	655	49	156	311	467	372	2,822
NACIONAL	351	13	364	17	41	8	95	9	16	68	84	51	668
OCCIDENTE	871	26	897	205	79	43	307	2	52	187	239	140	1,911
POPULAR	3,604	585	4,190	883	60	21	938	39	803	318	1,120	769	8,020
ROYAL OF CANADA	301	33	334	0	18	0	109	4	5	27	31	105	601
SANTANDER	380	28	408	16	48	6	362	1	20	62	83	72	996
FRANCES E ITALIANO	573	27	600	0	39	22	356	4	24	62	86	231	1,337
TRABAJADORES	55	1	56	2	1	0	0	0	0	0	0	1	61
AMERICA LATINA	164	16	180	24	27	0	78	5	34	92	126	69	508
PANAMERICANO	89	10	99	1	22	14	64	4	7	109	115	32	351
TOTAL	28,189	2,141	30,330	5,410	2,687	897	17,834	489	4,901	6,844	11,745	8,847	78,238

FUENTE: Balances de los Bancos

1/ Incluye Otros depósitos y exigibilidades antes de treinta días.

2/ Incluye Depósitos a la vista, Depósitos de otros bancos del país, Otros depósitos y exigibilidades después de treinta días y Cartera negociada.

3/ Incluye Préstamos recibidos del Banco de la República (ordinario y extraordinario) y líneas transitorias de crédito

4/ Incluye FFAP, FFI, FIP, FDU, FDE, FOOP y Fondo de Promoción de Exportaciones

5/ Incluye Certificados de cambio en administración, Depósitos especiales Fondo Rotatorio Crédito Agropecuario, Créditos UPAC, Créditos interbancarios recibidos, Financiaciones

AID, Créditos de compensación, Suministros y empréstitos AID, CAF, Incora, Sucursales y Agencias, Cesantías consolidadas, pasivos diferidos, pasivos estimados y provisiones.

NOTAS: - Se crea el Banco de los Trabajadores

CUADRO 3
SISTEMA BANCARIO
PATRIMONIO
MILLONES DE PESOS

DICIEMBRE 1974

ASOCIACION BANCARIA DE COLOMBIA

BANCOS	CAPITAL PAGADO	RESERVA LEGAL	RESERVAS EVENTUALES	BONOS		OTROS	UTILIDADES		TOTAL PATRIMONIO	TOTAL PASIVOS Y PATRIMONIO
				CONVERTIBLES EN ACCIONES	SUPERAVIT		ACUMULADAS	EJERCICIO		
				1/	2/		3/	4/		
LONDRES Y AMERICA DEL SUD	29	6	0	0	7	0	(6)	18	54	670
BOGOTA	288	495	30	0	138	0	0	111	1,062	13,910
CALDAS	50	12	4	0	1	0	0	10	77	1,031
CAFETERO	455	265	68	0	83	0	0	54	925	9,538
CIAL. ANTIOQUEÑO	235	252	8	0	117	0	0	123	735	5,056
COLOMBIA	195	540	46	0	94	0	0	178	1,052	15,809
DE AMERICA	31	2	0	0	8	0	0	(2)	38	612
DE LA COSTA	37	6	0	0	2	0	0	14	59	895
COMERCIO	280	182	36	0	29	0	0	75	602	9,608
CONSTRUCCION Y DESARROLLO	10	26	0	0	2	0	0	4	42	502
FRANCO COLOMBIANO	97	4	1	0	1	0	0	21	123	1,429
ESTADO	31	18	2	0	6	0	0	6	64	941
BANADERO	552	54	25	0	21	0	0	50	702	3,932
INDUSTRIAL COLOMBIANO	184	87	4	0	49	0	0	30	354	2,920
FIRST NATIONAL CITY BANK	200	26	0	0	9	0	40	49	324	3,146
NACIONAL	36	6	0	0	4	0	(5)	8	49	717
OCCIDENTE	74	43	2	0	11	0	0	26	155	2,066
POPULAR	91	685	5	0	19	0	0	50	849	8,869
ROYAL OF CANADA	15	19	0	0	2	0	0	24	60	661
SANTANDER	100	7	2	0	2	0	0	0	111	1,107
FRANCES E ITALIANO	57	21	0	0	52	0	0	29	158	1,495
TRABAJADORES	21	0	0	0	0	0	0	0	21	82
AMERICA LATINA	29	12	0	0	1	0	0	7	50	558
PANAMERICANO	11	11	0	0	0	0	0	2	24	375
TOTAL	3.107	2.778	232	0	657	0	30	887	7,691	85,929

FUENTE: Balances de los Bancos

1/ Incluye Superávit neto v Ajuste de Cambios.

2/ Incluye Capital garantía Decreto 2008/86

3/ Incluye utilidades o pérdidas de ejercicios anteriores.

4/ Incluye utilidades o pérdidas del ejercicio en curso.

NOTAS: - Se crea el Banco de los Trabajadores

ENERO - DICIEMBRE 1974

CUADRO 4
SISTEMA BANCARIO
INGRESOS Y EGRESOS
MILLONES DE PESOS

ASOCIACION BANCARIA DE COLOMBIA

BANCOS	INGRESOS FINANCIEROS			EGRESOS FINANCIEROS				MARGEN FINANCIERO BRUTO 1/	INGRESOS NO FINANCIEROS 2/	GASTOS ADMINISTRATIVOS			MARGEN FINANCIERO NETO 5/	PROVISION IMP RENTA	UTILIDAD NETA		
	INTERESES Y COMISIONES		RENDIMIENTO DE INVERS. FINANCIEROS	INTERESES Y COMISIONES		PROTECCION CARTERA	TOTAL EGRESOS FINANCIEROS			GASTOS LABORALES	OTROS GASTOS 3/	TOTAL GASTOS ADMINISTR. 4/				OTROS EGRESOS 4/	
	EN M/L.	REDOC A M/L		EN M/L.	REDOC A M/L												
LONDRES Y AMERICA DEL SUD	43	25	5	74	7	8	1	15	58	4	28	3	31	13	19	7	12
BOGOTA	826	370	114	1,309	231	218	25	474	836	85	364	47	410	197	313	72	241
CALDAS	67	39	6	112	23	23	14	60	52	6	24	3	27	16	15	5	10
CAFETERO	615	196	65	876	157	132	14	304	573	98	378	20	398	138	136	20	116
CIAL. ANTIOQUEÑO	359	125	62	547	102	74	0	175	372	46	188	24	212	54	152	29	123
COLOMBIA	941	458	150	1,549	323	409	10	742	807	118	322	28	350	200	375	38	337
OF AMERICA	53	23	4	80	17	6	2	24	55	7	20	3	22	15	25	13	12
DE LA COSTA	52	31	5	88	14	18	3	35	53	4	23	3	26	13	18	4	14
COMERCIO	248	255	28	531	103	175	11	289	242	26	122	14	135	53	79	3	76
CONSTRUCCION Y DESARROLLO	40	13	3	57	9	7	1	18	39	3	17	3	20	14	8	1	7
FRANCO COLOMBIANO	83	72	19	174	20	35	6	60	113	13	45	6	51	19	56	19	38
ESTADO	53	25	6	84	18	9	2	30	55	6	29	4	33	12	15	1	14
GANADERO	280	40	15	335	49	19	11	78	257	49	145	13	158	82	67	17	50
INDUSTRIAL COLOMBIANO	207	110	36	354	68	88	4	160	194	49	112	14	126	41	76	19	57
FIRST NATIONAL CITY BANK	312	106	20	438	17	55	8	80	357	48	68	26	95	84	227	137	91
NACIONAL	n.d.	n.d.	n.d.	n.d.	n.d.	n.d.	n.d.	n.d.	n.d.	n.d.	n.d.	n.d.	n.d.	n.d.	n.d.	n.d.	n.d.
OCCIDENTE	190	85	21	296	54	59	12	124	171	19	72	11	83	61	47	10	37
POPULAR	738	109	48	895	130	53	56	238	656	55	356	38	394	126	192	45	147
ROYAL OF CANADA	39	30	4	73	4	0	3	7	66	5	24	4	28	14	29	12	17
SANTANDER	57	39	7	103	17	21	19	57	46	16	40	5	45	17	1.	0	1
FRANCES E ITALIANO	84	58	10	151	10	22	1	33	118	16	55	11	66	18	50	22	29
TRABAJADORES	2	0	0	2	0	0	0	0	2	0	1	0	1	1	(0)	0	(0)
AMERICA LATINA	42	17	4	63	18	7	0	25	37	4	18	2	-20	11	11	4	7
PANAMERICANO	15	10	2	27	4	5	2	11	16	2	6	1	6	7	4	1	4
TOTAL	5,347	2,237	631	8,215	1,394	1,443	203	3,040	5,175	678	2,455	282	2,737	1,203	1,913	474	1,439

FUENTE: Balances de los Bancos

1/ Ingresos Financieros - Egresos Financieros.

2/ Incluye arrendamientos recibidos, ingresos varios, utilidades en venta de inmuebles, recuperación de cartera castigada, reintegros, utilidad en amortización y venta de valores mobiliarios, ingresos de inversiones en el exterior, utilidad en posición propia, ingresos en operaciones con tarjetas de crédito, ingresos extraordinarios y cambios.

3/ Incluye arrendamientos pagados, impuestos predial, de industria y comercio, etc., contribuciones a la Superbancaria y primas de seguros y autoseguros.

4/ Incluye egresos varios, amortización diferidos, ajuste de cambio, depreciación de activos, protección de valores mobiliarios, egresos por operaciones con tarjetas de crédito y pérdida de bienes recibidos en pago.

5/ Margen Financiero Bruto + Ingresos no financieros - Gastos administrativos - Otros egresos.

NOTAS: - Se crea el Banco de los Trabajadores

- n.d. No Disponible

1975



CUADRO 1
SISTEMA BANCARIO
ACTIVOS
MILLONES DE PESOS

DICIEMBRE 1975

BANCOS	CAJA Y DEPOSITOS BCG. REP.	OTRAS ESPECIES REDUCIDAS A M/LEGAL	I N V E R S I O N E S				PRESTAMOS Y DESCUENTOS	DEUDORES VARIOS M/LEGAL	DEUDORES VARIOS M/EXTR.	TOTAL DEUDORES VARIOS	DEUDAS DUDOSO RECAUDO	PROVISION DEUDAS DUD. RECAUDO	BIENES RECIBIDOS EN PAGO	ACTIVOS FIJOS	OTROS ACTIVOS	TOTAL ACTIVOS
			OBLIGAT.	VOLUNT.	DEL ENCAJE	TOTAL										
			1/													
LONDRES Y AMERICA DEL SUD	160	25	96	7	0	103	279	25	78	103	2	0	0	44	38	755
BOGOTA	2,094	849	2,132	359	0	2,491	5,363	538	1,863	2,402	94	0	19	426	1,090	14,828
CALDAS	163	17	136	21	0	157	458	81	178	259	32	0	12	54	78	1,228
CAFETERO	2,080	158	761	286	0	1,047	4,773	721	2,042	2,763	217	0	27	501	886	12,453
CIAL. ANTIQUEÑO	637	53	789	170	0	959	2,493	135	543	670	24	0	0	207	865	5,916
COLOMBIA	2,500	677	2,525	750	0	3,276	6,493	925	4,668	5,593	213	0	23	353	1,142	20,269
OF AMERICA	134	4	72	2	0	74	253	22	130	152	10	0	0	23	18	667
DE LA COSTA	45	61	95	13	0	108	311	71	292	362	7	0	2	28	97	1,021
COMERCIO	1,539	444	916	152	0	1,068	2,892	434	2,410	2,844	150	0	25	214	853	10,028
CONSTRUCCION Y DESARROLLO	20	3	69	12	0	82	284	17	85	102	3	0	0	13	21	527
FRANCO COLOMBIANO	214	6	132	64	0	196	458	54	313	367	19	0	0	63	61	1,384
ESTADO	131	19	112	17	0	128	343	54	189	242	13	0	3	96	75	1,049
GANADERO	954	16	66	393	0	459	2,764	293	356	649	136	0	10	270	253	5,511
INDUSTRIAL COLOMBIANO	543	142	473	128	0	601	1,408	142	505	647	14	0	5	144	332	3,835
FIRST NATIONAL CITY BANK	405	100	370	34	0	404	979	623	671	1,294	52	0	1	47	590	3,871
NACIONAL	85	7	95	36	0	131	288	60	150	210	25	0	9	48	94	895
OCCIDENTE	606	21	286	89	0	375	931	124	379	503	38	0	6	86	197	2,762
POPULAR	2,683	224	1,097	217	0	1,314	5,000	296	497	793	359	0	7	443	500	11,323
REAL S.A.	36	0	15	1	0	16	163	2	70	72	0	0	0	21	1	310
ROYAL BANK OF CANADA	85	5	64	6	0	70	229	22	88	110	1	0	0	30	83	614
SANTANDER	183	48	187	53	0	239	783	109	430	539	76	0	11	39	127	2,046
FRANCES E ITALIANO	348	57	172	15	0	187	602	68	412	480	12	0	0	48	132	1,867
TRABAJADORES	48	2	44	8	0	52	177	16	16	32	0	0	0	18	42	371
AMERICA LATINA	95	39	69	11	0	79	220	71	104	175	34	0	11	22	38	714
PANAMERICANO	100	8	45	3	0	48	170	20	152	172	9	0	4	14	20	544
TOTAL	15,887	2,986	10,816	2,847	0	13,663	38,114	4,921	16,622	21,543	1,541	0	174	3,249	7,633	104,787

FUENTE: Balances de los Bancos

1/ Incluye Préstamos descontados y otros de las secciones comercial y de ahorros.

2/ Incluye Depósitos en otros bancos del país, Remesas en tránsito, créditos interbancarios otorgados, Depósitos provisionales, Aportes de Capital en sucursales extranjeras, Sucursales y agencias, Diferidos, Valorizaciones netas y Otros activos,

NOTAS: - Aparece el Banco Real S.A.

CUADRO 2
SISTEMA BANCARIO
PASIVOS
MILLONES DE PESOS

DICIEMBRE 1975

ASOCIACION BANCARIA DE COLOMBIA

BANCOS	DEPOSITOS	DEPOSITOS	TOTAL	DEPOSITOS	CERTIFICADOS	OTRAS	EXIGIB.	DEPOSITOS	BANCO DE LA REPUBLICA			OTROS	TOTAL
	EN CUENTA CORRIENTE	A LA VISTA	DEPOSITOS EN CUENTA CORRIENTE Y A LA VISTA	DE AHORRO	DE DEPOSITO A TERMINO	EXIGIBILIDAD EN M/LEGAL	EN OTRAS ESPECIES REDUCIDAS A M/LEGAL	Y ACREEDORES FIDUCIARIOS	CUFOS	REDESCUENTO	TOTAL	PASIVOS	PASIVOS
		1/				2/			3/	4/		5/	
LONDRES Y AMERICA DEL SUD	353	41	394	11	0	2	138	14	24	74	98	25	683
BOGOTA	5,165	321	5,486	1,442	875	294	2,567	13	419	1,313	1,732	1,004	13,413
CALDAS	494	28	521	97	64	18	182	0	21	77	98	156	1,136
CAFETERO	3,894	289	4,183	772	593	163	2,280	208	890	1,017	1,907	1,156	11,262
CIAL. ANTIQUERO	2,281	104	2,384	296	433	30	573	15	257	456	713	669	5,114
COLOMBIA	5,072	445	5,518	2,309	804	85	5,384	17	1,018	2,133	3,151	1,536	18,805
OF AMERICA	227	22	249	5	33	0	142	27	8	68	76	78	608
DE LA COSTA	361	23	384	59	48	4	336	1	32	46	78	133	1,043
COMERCIO	3,019	147	3,166	371	443	105	3,250	18	503	707	1,210	712	9,275
CONSTRUCCION Y DESARROLLO	223	5	228	6	23	0	76	3	25	69	94	43	473
FRANCO COLOMBIANO	490	73	563	0	43	22	324	6	81	52	133	146	1,237
ESTADO	408	15	422	18	62	35	234	2	5	71	76	117	965
GANADERO	1,924	131	2,055	126	402	99	367	14	51	774	825	877	4,765
INDUSTRIAL COLOMBIANO	1,276	83	1,359	145	254	88	620	33	220	345	566	376	3,441
FIRST NATIONAL CITY BANK	1,009	121	1,130	22	125	15	983	279	89	296	385	490	3,429
NACIONAL	407	17	424	22	36	16	164	4	18	60	77	80	823
OCCIDENTE	1,195	42	1,237	294	74	22	365	2	20	202	221	296	2,512
POPULAR	5,249	767	6,016	1,023	304	24	808	23	898	304	1,202	912	10,310
REAL S.A.	64	12	76	0	69	0	64	0	0	20	20	14	244
ROYAL BANK OF CANADA	278	46	324	0	9	0	87	1	7	36	43	85	549
SANTANDER	651	35	686	38	307	19	454	1	21	115	136	179	1,819
FRANCES E ITALIANO	769	53	822	0	87	4	460	4	22	110	132	187	1,697
TRABAJADORES	186	6	192	15	27	7	16	0	5	26	31	21	309
AMERICA LATINA	248	10	258	11	62	0	152	1	31	62	92	80	657
PANAMERICANO	187	3	190	1	69	6	160	3	0	44	44	35	508
TOTAL	35,429	2,836	38,265	7,084	5,246	1,056	20,187	690	4,666	8,475	13,141	9,408	95,075

FUENTE: Balances de los Bancos

1/ Incluye Otros depósitos y exigibilidades antes de treinta días.

2/ Incluye Depósitos a la vista, Depósitos de otros bancos del país, Otros depósitos y exigibilidades después de treinta días y Cartera negociada.

3/ Incluye Préstamos recibidos del Banco de la Republica (ordinario y extraordinario) y líneas transitorias de crédito

4/ Incluye FFAP, FFI, FIP, FDU, FDE, FODP y Fondo de Promoción de Exportaciones

5/ Incluye Certificados de cambio en administración, Depósitos especiales Fondo Rotatorio Crédito Agropecuario, Créditos UPAC, Créditos interbancarios recibidos, Financiaciones

AID, Créditos de compensación, Suministros y empréstitos AID, CAF, Incora, Sucursales y Agencias, Cesantías consolidadas, pasivos diferidos, pasivos estimados y provisiones.

NOTAS: - Aparece el Banco Real S.A.

CUADRO 3
SISTEMA BANCARIO
PATRIMONIO
MILLONES DE PESOS

DICIEMBRE 1975

ASOCIACION BANCARIA DE COLOMBIA

BANCOS	CAPITAL PAGADO	RESERVA LEGAL	RESERVAS EVENTUALES	BONOS		OTROS	UTILIDADES		TOTAL PATRIMONIO	TOTAL PASIVOS Y PATRIMONIO
				CONVERTIBLES	SUPERAVIT		ACUMULADAS	EJERCICIO		
				EN ACCIONES						
				1/	2/	3/	4/			
LONDRES Y AMERICA DEL SUD	48	10	0	0	0	0	0	14	72	754
BOGOTA	339	654	30	0	200	0	0	191	1,415	14,828
CALDAS	57	13	5	0	0	0	0	17	93	1,229
CAFETERO	455	355	63	0	215	0	0	103	1,191	12,452
CIAL. ANTIOQUEÑO	242	257	14	0	159	0	0	130	802	5,916
COLOMBIA	240	843	33	0	141	0	0	209	1,464	20,269
OF AMERICA	31	4	0	0	4	0	0	27	65	673
DE LA COSTA	42	12	0	0	1	0	0	21	77	1,119
COMERCIO	347	231	57	0	29	0	0	90	754	10,028
CONSTRUCCION Y DESARROLLO	10	34	0	0	3	0	0	5	52	526
FRANCO COLOMBIANO	112	9	1	0	3	0	0	21	146	1,383
ESTADO	38	29	2	0	9	0	0	7	84	1,049
GANADERO	573	60	28	0	21	0	0	65	747	5,511
INDUSTRIAL COLOMBIANO	209	98	5	0	37	0	0	46	394	3,835
FIRST NATIONAL CITY BANK	200	45	0	0	9	0	169	19	442	3,871
NACIONAL	40	7	0	0	16	0	0	10	73	895
OCCIDENTE	106	64	2	0	15	0	0	54	240	2,753
POPULAR	91	813	5	0	59	0	0	46	1,013	11,323
REAL S.A.	59	0	0	0	0	0	0	6	65	309
ROYAL BANK OF CANADA	15	23	0	0	2	0	0	24	64	614
SANTANDER	200	7	2	0	2	0	0	16	227	2,046
FRANCES E ITALIANO	72	21	0	0	57	0	0	21	170	1,867
TRABAJADORES	56	1	1	0	3	0	0	3	63	372
AMERICA LATINA	30	20	0	0	2	0	0	5	57	714
PANAMERICANO	0	15	17	0	(3)	0	0	2	31	539
TOTAL	3,612	3,622	261	0	984	0	169	1,153	9,800	104,875

FUENTE: Balances de los Bancos

1/ Incluye Superávit neto y Ajuste de Cambios.

2/ Incluye Capital garantía Decreto 2008/86

3/ Incluye utilidades o pérdidas de ejercicios anteriores.

4/ Incluye utilidades o pérdidas del ejercicio en curso.

NOTAS: - Aparece el Banco Real S.A.

ENERO - DICIEMBRE 1975

CUADRO 4
SISTEMA BANCARIO
INGRESOS Y EGRESOS
MILLONES DE PESOS

ASOCIACION BANCARIA DE COLOMBIA

BANCOS	INGRESOS FINANCIEROS				EGRESOS FINANCIEROS				GASTOS ADMINISTRATIVOS					MARGEN		PROVISION IMP RENTA	UTILIDAD NETA
	INTERESES Y COMISIONES RENDIMIENTO		TOTAL INGRESOS FINANCIEROS	INTERESES Y COMISIONES		PROTECCION CARTERA	TOTAL EGRESOS FINANCIEROS	MARGEN		GASTOS LABORALES	OTROS GASTOS	TOTAL GASTOS ADMINISTR.	OTROS EGRESOS	MARGEN FINANCIERO NETO			
	DE INVERS.			FINANCIEROS				FINANCIERO	INGRESOS NO								
	EN M/L.	REDUC A M/L	FINANCIEROS	EN M/L.	REDUC A M/L	FINANCIERO	1/	2/	3/	4/	5/						
LONDRES Y AMERICA DEL SUD	57	32	8	97	11	10	2	23	74	17	37	5	41	16	33	10	23
BOGOTA	1,270	466	233	1,969	551	297	30	878	1,091	116	478	50	528	266	413	60	353
CALDAS	120	56	10	186	56	34	10	100	86	6	38	4	42	25	26	8	18
CAFETERO	1,083	354	86	1,525	433	226	33	692	833	156	563	28	591	196	202	51	151
CIAL. ANTIOQUERO	535	160	85	781	237	92	0	329	452	61	261	29	290	65	157	27	130
COLOMBIA	1,744	582	209	2,535	740	561	40	1,341	1,194	97	456	45	501	277	514	110	403
DE AMERICA	66	45	5	116	29	11	7	47	69	10	28	3	31	21	27	10	17
DE LA COSTA	79	60	8	147	25	29	6	61	87	5	37	4	42	21	29	8	21
COMERCIO	658	572	77	1,307	296	419	9	724	584	80	305	31	336	124	204	30	174
CONSTRUCCION Y DESARROLLO	63	21	3	87	21	12	1	35	53	18	25	4	29	22	19	2	17
FRANCO COLOMBIANO	105	89	21	215	28	36	2	66	149	14	63	7	70	24	69	25	45
ESTADO	82	38	9	129	30	20	6	56	73	7	37	3	40	19	20	4	17
GANADERO	427	59	49	534	150	19	21	189	345	43	198	15	213	93	81	17	64
INDUSTRIAL COLOMBIANO	332	127	47	506	153	74	3	230	276	57	154	15	169	52	111	32	79
FIRST NATIONAL CITY BANK	446	169	29	644	62	59	24	145	499	60	93	20	112	121	326	207	119
NACIONAL	n.d.	n.d.	n.d.	n.d.	n.d.	n.d.	n.d.	n.d.	n.d.	n.d.	n.d.	n.d.	n.d.	n.d.	n.d.	n.d.	n.d.
OCCIDENTE	330	133	50	512	115	71	19	205	307	16	112	16	128	76	121	38	83
POPULAR	942	133	82	1,157	244	139	59	443	714	64	420	42	462	162	155	26	129
REAL S.A.	26	2	0	28	6	0	0	6	22	1	4	1	4	4	15	5	10
ROYAL BANK OF CANADA	55	31	5	91	12	0	1	13	78	8	26	6	32	17	37	15	21
SANTANDER	124	87	11	223	59	37	32	128	94	18	54	7	61	29	22	6	16
FRANCES E ITALIANO	147	85	12	244	33	41	2	75	169	30	77	13	90	25	84	39	45
TRABAJADORES	23	1	3	27	6	0	0	6	21	0	9	1	9	6	5	1	4
AMERICA LATINA	67	27	6	99	32	10	11	53	46	9	25	4	29	16	10	6	5
PANAMERICANO	49	20	5	74	21	10	4	36	38	4	14	2	16	17	9	2	7
TOTAL	8,928	3,351	1,054	13,232	3,350	2,207	322	5,878	7,354	895	3,512	353	3,865	1,694	2,691	739	1,952

FUENTE: Balances de los Bancos

1/ Ingresos Financieros - Egresos Financieros.

2/ Incluye arrendamientos recibidos, ingresos varios, utilidades en venta de inmuebles, recuperación de cartera castigada, reintegros, utilidad en amortización y venta de valores mobiliarios, ingresos de inversiones en el exterior, utilidad en posición propia, ingresos en operaciones con tarjetas de crédito, ingresos extraordinarios y cambios.

3/ Incluye arrendamientos pagados, impuestos predial, de industria y comercio, etc., contribuciones a la Superbancaria y primas de seguros y autoseguros.

4/ Incluye egresos varios, amortización diferidos, ajuste de cambio, depreciación de activos, protección de valores mobiliarios, egresos por operaciones con tarjetas de crédito y pérdida de bienes recibidos en pago.

5/ Margen Financiero Bruto + Ingresos no financieros - Gastos administrativos - Otros egresos.

NOTAS: - Aparece el Banco Real S.A.

1976



CUADRO 1
SISTEMA BANCARIO
ACTIVOS
MILLONES DE PESOS

DICIEMBRE 1976

ASOCIACION BANCARIA DE COLOMBIA

BANCOS	CAJA Y DEPOSITOS ECG. REP.	OTRAS ESPECIES REDUCIDAS A M/LEGAL	I N V E R S I O N E S				PRESTAMOS Y DESCUENTOS	DEUDORES VARIOS M/LEGAL	DEUDORES VARIOS M/EXTR.	TOTAL DEUDORES VARIOS	DEUDAS DUDOSO RECAUDO	PROVISION DEUDAS DUD. RECAUDO	BIENES RECIBIDOS EN PAGO	ACTIVOS FIJOS	OTROS ACTIVOS	TOTAL ACTIVOS
			OBLIGAT.	VOLUNT.	DEL ENCAJE	TOTAL										
LONDRES Y AMERICA DEL SUD	154	134	117	7	0	124	355	26	85	111	4	0	0	44	85	1,011
BOGOTA	3,410	872	2,451	399	0	2,850	6,833	668	2,821	3,489	185	0	16	476	2,194	20,325
CALDAS	110	40	169	212	0	381	483	103	313	416	52	0	11	63	84	1,640
CAFETERO	2,678	126	1,106	481	0	1,588	7,172	1,030	3,350	4,380	430	0	28	580	1,076	18,059
CIAL. ANTIOQUEÑO	921	55	921	209	0	1,130	3,021	146	654	800	32	0	0	263	728	6,950
COLOMBIA	3,057	485	3,014	830	0	3,845	8,350	1,276	3,688	4,964	1,337	0	17	422	1,194	23,671
OF AMERICA	97	22	73	2	0	75	268	39	167	206	2	0	0	23	39	732
COLPATRIA Y DE LA COSTA	219	103	122	18	0	140	378	86	282	368	12	0	2	44	102	1,368
COMERCIO	2,513	600	1,086	191	0	1,277	3,406	500	3,579	4,079	233	0	47	235	859	13,247
CREDITO Y DESARROLLO	137	10	83	14	0	97	312	43	112	155	2	0	0	13	33	760
FRANCO COLOMBIANO	346	9	158	62	0	220	391	56	477	533	30	0	0	61	89	1,678
ESTADO	152	13	113	18	0	131	354	62	176	238	23	0	19	92	63	1,085
GANADERO	1,362	50	138	344	0	481	3,503	378	166	544	134	0	61	304	315	6,756
INDUSTRIAL COLOMBIANO	801	193	590	141	0	731	1,916	286	948	1,234	29	0	4	179	338	5,425
FIRST NATIONAL CITY BANK	427	76	410	36	0	446	1,584	339	1,014	1,353	133	0	9	57	248	4,333
NACIONAL	234	33	125	41	0	166	390	57	204	261	30	0	6	51	80	1,251
OCCIDENTE	748	11	368	131	0	500	1,155	142	539	681	33	0	14	100	248	3,488
POPULAR	3,253	183	1,051	233	0	1,284	4,879	316	818	1,134	525	0	6	547	380	12,191
REAL S.A.	85	11	31	1	0	32	216	28	81	109	2	0	0	29	6	491
ROYAL BANK OF CANADA	208	8	90	6	0	95	268	29	136	165	3	0	0	37	98	881
SANTANDER	1,221	87	310	55	0	365	1,492	245	1,198	1,443	92	0	15	62	217	4,994
FRANCES E ITALIANO	387	30	206	28	0	234	571	150	362	512	13	0	0	205	89	2,042
TEQUENDAMA	182	6	57	2	0	59	344	15	204	219	0	0	0	45	24	878
TRABAJADORES	79	8	73	8	0	82	239	36	51	87	3	0	2	34	78	610
AMERICA LATINA	116	12	85	10	0	95	255	68	101	169	55	0	15	33	62	811
PANAMERICANO	102	10	57	4	0	61	216	73	68	141	13	0	4	18	29	594
TOTAL	23,000	3,183	13,004	3,483	0	16,486	48,352	6,196	21,595	27,791	3,406	0	276	4,020	8,757	135,271

FUENTE: Balances de los Bancos

1/ Incluye Préstamos descontados y otros de las secciones comercial y de ahorros.

2/ Incluye Depósitos en otros bancos del país, Remesas en tránsito, créditos interbancarios otorgados, Depósitos provisionales, Aportes de Capital en sucursales extranjeras, Sucursales y agencias, Diferidos, Valorizaciones netas y Otros activos.

NOTAS: - Se crea el Banco Tequendama

- Cambia de razón social el Banco de la Costa, que a partir de la fecha opera como Colpatría y de la Costa

- Cambia de razón social el Banco de Construcción y Desarrollo, que a partir de la fecha opera como de Crédito y Desarrollo.

CUADRO 2
SISTEMA BANCARIO
PASIVOS
MILLONES DE PESOS

ASOCIACION BANCARIA DE COLOMBIA

BANCOS	DEPOSITOS	DEPOSITOS	TOTAL	DEPOSITOS	CERTIFICADOS	OTRAS	EXIGIB.	DEPOSITOS	BANCO DE LA REPUBLICA			OTROS	TOTAL
	EN CUENTA CORRIENTE	A LA VISTA	DEPOSITOS EN CUENTA CORRIENTE Y A LA VISTA	DE AHORRO	DE DEPOSITO A TERMINO	EXIGIBILID. EN. M/LEGAL	EN OTRAS ESPECIES REDUCIDAS A M/LEGAL	Y ACREEDORES FIDUCIARIOS	CUPOS	REDESCUENTO	TOTAL	PASIVOS	PASIVOS
		1/				2/			3/	4/		5/	
LONDRES Y AMERICA DEL SUD	367	48	415	21	28	1	28	15	45	84	129	266	903
BOGOTA	7,331	522	7,853	2,060	1,261	329	3,468	13	421	1,663	2,084	1,265	18,332
CALDAS	631	52	683	76	88	5	331	2	19	124	143	184	1,511
CAFETERO	5,680	318	5,998	1,351	1,044	319	3,382	865	295	1,704	1,999	1,453	16,410
CIAL. ANTIOQUEÑO	2,814	140	2,954	427	504	32	702	16	240	571	810	552	5,996
COLOMBIA	6,701	524	7,225	3,242	1,348	96	5,029	15	465	2,543	3,008	1,576	21,539
OF AMERICA	219	19	237	6	45	0	188	22	17	68	85	71	654
COLPATRIA Y DE LA COSTA	500	27	527	52	77	2	331	1	31	73	105	175	1,268
COMERCIO	4,467	206	4,673	546	608	98	4,302	21	495	957	1,452	685	12,384
CREDITO Y DESARROLLO	348	20	368	9	32	1	106	7	10	111	121	52	695
FRANCO COLOMBIANO	674	36	710	0	54	15	482	31	24	89	114	120	1,526
ESTADO	454	14	468	34	71	29	200	12	12	51	63	117	995
GANADERO	2,429	250	2,678	212	612	154	212	39	31	1,213	1,244	772	5,924
INDUSTRIAL COLOMBIANO	1,796	124	1,920	259	490	61	1,068	15	228	497	725	410	4,949
FIRST NATIONAL CITY BANK	1,051	119	1,169	33	716	209	959	259	28	445	472	357	4,174
NACIONAL	604	26	630	33	58	10	237	2	17	73	90	112	1,172
OCCIDENTE	1,627	70	1,697	350	84	4	479	10	8	195	203	317	3,144
POPULAR	5,417	1,020	6,438	1,039	709	40	1,074	29	599	328	926	810	11,064
REAL S.A.	141	13	154	0	99	1	83	0	2	22	25	45	405
ROYAL BANK OF CANADA	335	106	441	0	36	1	134	4	6	52	57	124	796
SANTANDER	1,760	73	1,833	72	912	13	1,268	1	57	239	295	226	4,622
FRANCES E ITALIANO	842	81	923	0	97	76	374	1	21	109	130	174	1,774
TEQUENDAMA	367	20	387	3	36	0	209	3	0	87	87	22	748
TRABAJADORES	269	9	278	29	84	3	59	0	5	36	41	21	514
AMERICA LATINA	317	13	330	15	86	0	121	6	5	78	83	101	741
PANAMERICANO	226	6	232	27	46	1	82	2	17	47	64	76	530
TOTAL	47,367	3,854	51,221	9,896	9,223	1,499	24,906	1,390	3,096	11,457	14,554	10,080	122,767

FUENTE: Balances de los Bancos

1/ Incluye Otros depósitos y exigibilidades antes de treinta días.

2/ Incluye Depósitos a la vista, Depósitos de otros bancos del país, Otros depósitos y exigibilidades después de treinta días y Cartera negociada.

3/ Incluye Préstamos recibidos del Banco de la Republica (ordinario y extraordinario) y líneas transitorias de crédito

4/ Incluye FFAP, FFI, FIP, FDU, FDE, FOOP y Fondo de Promoción de Exportaciones

5/ Incluye Certificados de cambio en administración, Depósitos especiales Fondo Rotatorio Crédito Agropecuario, Créditos UPAC, Créditos interbancarios recibidos, Financiaciones

AID, Créditos de compensación, Suministros y empréstitos AID, CAF, Incora, Sucursales y Agencias, Cesantías consolidadas, pasivos diferidos, pasivos estimados y provisiones.

NOTAS: - Se crea el Banco Tequendama

- Cambia de razón social el Banco de la Costa, que a partir de la fecha opera como Colpatría y de la Costa

- Cambia de razón social el Banco de Construcción y Desarrollo, que a partir de la fecha opera como de Crédito y Desarrollo.

CUADRO 3
SISTEMA BANCARIO
PATRIMONIO
MILLONES DE PESOS

DICIEMBRE 1976

ASOCIACION BANCARIA DE COLOMBIA

B A N C O S	CAPITAL PAGADO	RESERVA LEGAL	RESERVAS EVENTUALES	BONOS		OTROS	UTILIDADES		TOTAL PATRIMONIO	TOTAL PASIVOS Y PATRIMONIO				
				CONVERTIBLES EN ACCIONES	SUPERAVIT		ACUMULADAS	EJERCICIO						
											1/	2/	3/	4/
LONDRES Y AMERICA DEL SUD	48	10	0	0	44	0	0	7	108	1,011				
BOGOTA	471	955	35	0	316	0	0	217	1,994	20,325				
CALDAS	81	15	4	0	4	0	0	24	129	1,640				
CAFETERO	655	495	129	0	209	0	0	161	1,649	18,060				
CIAL. ANTIOQUEÑO	285	288	14	0	183	0	0	161	931	6,927				
COLOMBIA	368	1,302	43	0	186	0	0	234	2,133	23,671				
OF AMERICA	31	6	0	0	20	0	13	10	78	732				
COLPATRIA Y DE LA COSTA	54	31	0	0	4	0	0	11	100	1,368				
COMERCIO	351	306	53	0	46	0	0	101	856	13,240				
CREDITO Y DESARROLLO	10	47	0	0	3	0	0	5	65	760				
FRANCO COLOMBIANO	112	13	0	0	7	0	0	21	152	1,678				
ESTADO	53	30	0	0	4	0	0	4	90	1,085				
GANADERO	593	67	33	0	20	0	0	118	832	6,756				
INDUSTRIAL COLOMBIANO	250	120	6	0	41	0	0	51	467	5,415				
FIRST NATIONAL CITY BANK	200	54	0	0	10	0	110	90	464	4,637				
NACIONAL	50	10	0	0	18	0	0	2	80	1,251				
OCCIDENTE	167	93	15	0	18	0	0	51	344	3,488				
POPULAR	91	886	5	0	37	0	0	90	1,109	12,173				
REAL S.A.	59	7	0	0	0	0	19	0	85	491				
ROYAL BANK OF CANADA	15	23	0	0	24	0	0	23	86	882				
SANTANDER	300	24	2	0	1	0	0	46	372	4,994				
FRANCES E ITALIANO	269	0	0	0	0	0	0	2	271	2,044				
TEQUENDAMA	119	2	0	0	0	0	0	8	130	877				
TRABAJADORES	74	5	3	0	11	0	0	3	96	610				
AMERICA LATINA	39	25	0	0	3	0	0	3	70	811				
PANAMERICANO	28	31	0	0	3	0	0	2	64	594				
TOTAL	4,772	4,843	342	0	1,211	0	141	1,445	12,754	135,522				

FUENTE: Balances de los Bancos

1/ Incluye Superávit neto y Ajuste de Cambios.

2/ Incluye Capital garantía Decreto 2008/86

3/ Incluye utilidades o pérdidas de ejercicios anteriores.

4/ Incluye utilidades o pérdidas del ejercicio en curso.

NOTAS: - Se crea el Banco Tequendama

- Cambia de razón social el Banco de la Costa, que a partir de la fecha opera como Colpatría y de la Costa

- Cambia de razón social el Banco de Construcción y Desarrollo, que a partir de la fecha opera como de Crédito y Desarrollo.

CUADRO 4
SISTEMA BANCARIO
INGRESOS Y EGRESOS
MILLONES DE PESOS

ENERO - DICIEMBRE 1976

ASOCIACION BANCARIA DE COLOMBIA

BANCOS	INGRESOS FINANCIEROS			EGRESOS FINANCIEROS			GASTOS ADMINISTRATIVOS				MARGEN						
	INTERESES Y COMISIONES		TOTAL INGRESOS FINANCIEROS	INTERESES Y COMISIONES		TOTAL EGRESOS FINANCIEROS	MARGEN FINANCIERO BRUTO 1/	INGRESOS NO FINANCIEROS 2/	GASTOS LABORALES 3/	OTROS GASTOS ADMINISTR. 4/	TOTAL GASTOS EGRESOS 5/	MARGEN FINANCIERO NETO 5/	PROVISION IMP RENTA	UTILIDAD NETA			
	EN M/L.	REDUCA M/L		EN M/L.	REDUCA M/L												
LONDRES Y AMERICA DEL SUD	85	30	9	124	23	7	3	33	91	7	50	6	56	21	22	8	14
BOGOTA	1,649	457	258	2,363	717	242	39	997	1,366	186	614	60	674	356	521	94	427
CALDAS	175	50	16	241	102	27	5	133	108	15	50	5	55	32	36	12	24
CAFETERO	1,566	381	151	2,098	595	256	92	943	1,155	248	764	30	794	265	344	39	305
CIAL. ANTIOQUEÑO	679	138	117	933	307	68	0	375	559	73	309	38	347	79	206	45	161
COLOMBIA	2,094	594	329	3,016	1,020	516	17	1,553	1,463	186	602	57	659	369	621	155	466
DE AMERICA	75	45	6	125	37	5	2	44	81	24	37	6	42	21	42	21	21
COLPATRIA Y DE LA COSTA	105	65	10	180	43	28	3	73	106	9	52	5	57	26	32	11	21
COMERCIO	769	601	99	1,469	388	324	17	728	741	72	350	37	386	132	295	98	197
CREDITO Y DESARROLLO	71	17	5	92	23	9	1	33	59	23	32	5	37	18	29	8	21
FRANCO COLOMBIANO	119	84	18	221	33	34	0	68	153	20	77	8	94	28	61	20	41
ESTADO	94	31	10	135	53	37	15	105	30	35	48	4	52	19	(6)	4	(9)
GANADERO	647	89	67	803	262	21	36	319	484	75	253	18	271	113	174	56	118
INDUSTRIAL COLOMBIANO	451	129	62	642	226	64	3	293	350	66	201	18	219	68	130	38	92
FIRST NATIONAL CITY BANK	473	257	34	765	194	39	52	286	479	115	125	22	147	101	346	183	164
NACIONAL	n.d.	n.d.	n.d.	n.d.	n.d.	n.d.	n.d.	n.d.	n.d.	n.d.	n.d.	n.d.	n.d.	n.d.	n.d.	n.d.	n.d.
OCCIDENTE	309	95	44	447	88	40	23	151	296	30	99	14	113	74	139	45	94
POPULAR	893	129	99	1,121	270	73	21	364	758	143	530	45	576	188	136	18	118
REAL S.A.	30	12	1	43	12	4	2	18	25	1	6	1	6	6	14	3	11
ROYAL BANK OF CANADA	63	31	6	100	12	0	2	15	85	6	33	7	40	24	27	14	13
SANTANDER	290	138	22	450	174	57	12	242	207	16	83	10	93	66	64	18	46
FRANCES E ITALIANO	103	41	9	153	24	20	1	45	108	15	56	9	65	17	42	20	22
TEQUENDAMA	35	11	2	48	13	4	0	17	32	1	7	1	9	6	18	7	11
TRABAJADORES	65	6	5	76	26	1	0	27	49	3	25	3	28	16	9	4	5
AMERICA LATINA	n.d.	n.d.	n.d.	n.d.	n.d.	n.d.	n.d.	n.d.	n.d.	n.d.	n.d.	n.d.	n.d.	n.d.	n.d.	n.d.	n.d.
PANAMERICANO	66	15	4	85	31	6	3	40	45	2	17	2	19	24	4	2	2
TOTAL	10,902	3,445	1,382	15,730	4,672	1,882	348	6,901	8,829	1,371	4,417	409	4,826	2,070	3,305	919	2,385

FUENTE: Balances de los Bancos

1/ Ingresos Financieros - Egresos Financieros.

2/ Incluye arrendamientos recibidos, ingresos varios, utilidades en venta de inmuebles, recuperación de cartera castigada, reintegros, utilidad en amortización y venta de valores mobiliarios, ingresos de inversiones en el exterior, utilidad en posición propia, ingresos en operaciones con tarjetas de crédito, ingresos extraordinarios y cambios.

3/ Incluye arrendamientos pagados, impuestos predial, de industria y comercio, etc., contribuciones a la Superbanca y primas de seguros y autoseguros.

4/ Incluye egresos varios, amortización diferidos, ajuste de cambio, depreciación de activos, protección de valores mobiliarios, egresos por operaciones con tarjetas de crédito y pérdida de bienes recibidos en pago.

5/ Margen Financiero Bruto + Ingresos no financieros - Gastos administrativos - Otros egresos.

NOTAS: - Se crea el Banco Tequendama

- Cambia de razón social el Banco de la Costa, que a partir de la fecha opera como Colpatría y de la Costa

- Cambia de razón social el Banco de Construcción y Desarrollo, que a partir de la fecha opera como de Crédito y Desarrollo.

- n.d. No disponible

1977



CUADRO 1
SISTEMA BANCARIO
ACTIVOS
MILLONES DE PESOS

DICIEMBRE 1977

BANCOS	ASOCIACION BANCARIA DE COLOMBIA															
	CAJA Y DEPOSITOS BCO. REP.	OTRAS ESPECIES REDUCIDAS A M/LEGAL	I N V E R S I O N E S				PRESTAMOS Y DESCUENTOS	DEUDORES VARIOS M/LEGAL	DEUDORES VARIOS M/EXTR.	TOTAL DEUDORES VARIOS	DEUDAS DUDOSAS RECAUDO	PROVISION DEUDAS DUD. RECAUDO	BIENES RECIBIDOS EN PAGO	ACTIVOS FIJOS	OTROS ACTIVOS	TOTAL ACTIVOS
			OBLIGAT.	VOLUNT.	DEL ENCAJE	TOTAL										
			1/	2/												
ANGLO COLOMBIANO	269	16	138	56	0	194	729	48	179	227	4	0	9	87	60	1,585
BOGOTA	3,924	818	3,030	1,292	0	4,322	9,757	805	2,691	3,497	188	0	43	487	1,543	24,579
CALDAS	412	40	223	56	0	279	634	169	321	489	53	0	16	65	153	2,141
CAFETERO	5,364	834	545	1,231	0	1,776	10,406	1,127	2,924	4,052	570	0	39	1,018	687	24,745
CIAL. ANTIOQUEÑO	1,452	121	1,109	401	0	1,509	4,304	249	758	1,006	17	0	0	299	698	9,406
COLOMBIA	5,388	971	3,702	1,064	0	4,766	12,528	1,424	2,489	3,914	578	0	76	498	1,643	30,362
COLOMBO AMERICANO	180	17	90	28	0	118	502	47	139	185	2	0	41	26	1,070	1,070
COLPATRIA Y DE LA COSTA	244	80	155	30	0	185	424	98	187	285	20	0	2	49	81	1,369
COMERCIO	2,446	654	1,495	402	0	1,897	5,035	922	1,848	2,770	194	0	67	172	1,340	14,575
CREDITO Y DESARROLLO	87	8	88	31	0	119	450	46	100	146	2	0	0	14	36	861
FRANCO COLOMBIANO	366	52	211	72	0	283	402	64	328	392	38	0	0	62	75	1,670
ESTADO	327	16	228	82	0	310	1,032	204	198	402	128	0	29	161	228	2,634
GANADERO	1,513	20	153	313	0	466	5,342	353	425	777	214	0	58	370	254	9,016
INDUSTRIAL COLOMBIANO	1,282	79	737	353	0	1,090	3,350	356	1,030	1,387	23	0	3	197	489	7,898
INTERNACIONAL DE COLOMBIA	529	89	365	233	0	598	2,039	310	443	753	187	0	16	121	310	4,642
NACIONAL	235	34	160	59	0	219	473	102	109	211	33	0	5	49	88	1,346
OCCIDENTE	1,295	44	536	131	0	667	1,647	208	510	718	41	0	24	138	369	4,942
POPULAR	4,864	205	1,289	393	0	1,682	6,075	526	1,036	1,562	427	0	20	711	292	15,837
REAL DE COLOMBIA	94	34	55	19	0	73	345	22	124	146	13	0	2	39	19	766
ROYAL COLOMBIANO	225	16	107	19	0	126	350	32	143	175	4	0	3	58	83	1,039
SANTANDER	427	88	493	242	0	735	1,970	514	863	1,377	72	0	20	125	458	5,272
FRANCES E ITALIANO	322	43	253	87	0	340	891	110	412	522	14	0	0	191	130	2,453
TEQUENDAMA	116	92	119	14	0	133	539	43	414	457	0	0	0	71	216	1,624
TRABAJADORES	237	9	83	30	0	112	519	42	107	149	9	0	7	48	93	1,184
AMERICA LATINA	160	6	94	35	0	129	286	79	133	212	63	0	8	33	47	945
TOTAL	31,748	4,385	15,457	6,670	0	22,127	70,028	7,902	17,907	25,809	2,894	0	447	5,103	9,420	171,960

FUENTE: Balances de los Bancos

1/ Incluye Títulos Canjeables por Certificados de Cambio.

2/ Incluye Préstamos descontados y otros de las secciones comercial y de ahorros.

3/ Incluye Depósitos en otros bancos del país, Remesas en tránsito, créditos interbancarios otorgados, Depósitos provisionales, Aportes de Capital en sucursales extranjeras, Sucursales y agencias, Diferidos, Valorizaciones netas y otros activos.

NOTAS: - Se fusiona el Banco Panamericano con el Banco del Estado

- Por nacionalización cambia de razón social el Banco de Londres y América del Sur, que a partir de la fecha opera como Anglo Colombiano.

- Por nacionalización cambia de razón social el Bank of America, que a partir de la fecha opera como Colombo Americano.

- Por nacionalización cambia de razón social el First National City Bank of New York, que a partir de la fecha opera como Internacional de Colombia.

- Por nacionalización cambia de razón social el Banco Real S.A., que a partir de la fecha opera como Real de Colombia.

- Por nacionalización cambia de razón social el Royal Bank of Canada, que a partir de la fecha opera como Royal Colombiano.

CUADRO 2
SISTEMA BANCARIO
PASIVOS
MILLONES DE PESOS

ASOCIACION BANCARIA DE COLOMBIA

BANCOS	DEPOSITOS	DEPOSITOS	TOTAL	DEPOSITOS	CERTIFICADOS	OTRAS	EXIGIB.	DEPOSITOS	BANCO DE LA REPUBLICA			OTROS	TOTAL
	EN CUENTA CORRIENTE	A LA VISTA	DEPOSITOS EN CUENTA CORRIENTE Y A LA VISTA	DE AHORRO	DE DEPOSITO A TERMINO	EN EXIGIBILID. M/LEGAL	EN OTRAS ESPECIES REDUCIDAS A M/LEGAL	Y ACREEDORES FIDUCIARIOS	CUPOS	REDESCUENTO	TOTAL	PASIVOS	PASIVOS
	1/					2/			3/	4/		5/	
ANGLO COLOMBIANO	485	98	583	32	279	0	163	7	83	130	213	135	1,412
BOGOTA	8,077	832	8,910	2,758	1,995	403	3,256	16	1,242	1,963	3,205	1,527	22,070
CALDAS	721	88	810	138	159	4	286	0	74	227	300	236	1,933
CAFETERO	7,520	589	8,109	2,006	1,534	437	2,962	282	2,832	2,576	5,408	1,617	22,356
CIAL. ANTIOQUEÑO	3,377	207	3,584	587	844	59	719	9	1,057	775	1,831	588	8,220
COLOMBIA	7,755	950	8,704	4,408	1,405	151	3,352	19	3,924	3,209	7,133	2,638	27,810
COLOMBO AMERICANO	298	58	355	33	104	0	147	0	42	200	242	44	925
COLPATRIA Y DE LA COSTA	551	61	613	53	55	2	203	28	45	114	159	159	1,271
COMERCIO	5,529	448	5,977	1,129	748	166	2,299	13	950	1,313	2,263	748	13,343
CREDITO Y DESARROLLO	334	13	346	11	75	1	84	1	50	159	209	53	779
FRANCO COLOMBIANO	728	79	807	0	43	11	371	0	35	116	151	102	1,485
ESTADO	1,081	46	1,127	174	336	73	216	1	17	167	184	339	2,450
GANADERO	3,362	514	3,876	329	605	111	409	36	118	1,752	1,870	832	8,068
INDUSTRIAL COLOMBIANO	2,717	227	2,944	530	930	67	966	44	378	804	1,182	575	7,237
INTERNACIONAL DE COLOMBIA	1,115	167	1,282	22	1,048	331	437	30	104	491	595	414	4,158
NACIONAL	715	76	791	48	63	11	149	1	17	82	99	84	1,247
OCCIDENTE	2,410	110	2,520	561	169	142	466	1	111	120	231	315	4,405
POPULAR	7,646	484	8,131	1,303	632	60	990	1,005	874	553	1,426	975	14,521
REAL DE COLOMBIA	162	29	191	23	125	1	122	0	7	94	101	84	647
ROYAL COLOMBIANO	420	92	511	0	81	0	98	1	7	69	75	164	931
SANTANDER	1,342	324	1,666	165	920	17	998	81	103	511	613	277	4,737
FRANCES E ITALIANO	958	67	1,026	1	261	21	399	0	37	195	232	191	2,130
TEQUENDAMA	423	30	452	30	66	0	497	0	80	127	207	136	1,389
TRABAJADORES	399	35	434	63	107	2	103	211	29	85	114	45	1,078
AMERICA LATINA	318	37	355	18	145	0	137	2	39	93	133	63	851
TOTAL	58,443	5,661	64,104	14,419	12,729	2,070	19,829	1,787	12,252	15,922	28,174	12,340	155,452

FUENTE: Balances de los Bancos

1/ Incluye Otros depósitos y exigibilidades antes de treinta días.

2/ Incluye Depósitos a la vista, Depósitos de otros bancos del país, Otros depósitos y exigibilidades después de treinta días y Cartera negociada.

3/ Incluye Préstamos recibidos del Banco de la Republica (ordinario y extraordinario) y líneas transitorias de crédito

4/ Incluye FFAP, FFI, FIP, FDU, FDE, FOOP y Fondo de Promoción de Exportaciones

5/ Incluye Certificados de cambio en administración, Depósitos especiales Fondo Rotatorio Crédito Agropecuario, Créditos UPAC, Créditos interbancarios recibidos, Financiaciones

AID, Créditos de compensación, Suministros y empréstitos AID, CAF, Incora, Sucursales y Agencias, Cesantías consolidadas, pasivos diferidos, pasivos estimados y provisiones.

NOTAS: - Se fusiona el Banco Panamericano con el Banco del Estado

- Por nacionalización cambia de razón social el Banco de Londres y América del Sur, que a partir de la fecha opera como Anglo Colombiano.

- Por nacionalización cambia de razón social el Bank of America, que a partir de la fecha opera como Colombo Americano.

- Por nacionalización cambia de razón social el First National City Bank of New York, que a partir de la fecha opera como Internacional de Colombia.

- Por nacionalización cambia de razón social el Banco Real S.A., que a partir de la fecha opera como Real de Colombia.

- Por nacionalización cambia de razón social el Royal Bank of Canada, que a partir de la fecha opera como Royal Colombiano.

CUADRO 3
SISTEMA BANCARIO
PATRIMONIO
MILLONES DE PESOS

DICIEMBRE 1977

BANCOS	ASOCIACION BANCARIA DE COLOMBIA									
	CAPITAL PAGADO	RESERVA LEGAL	RESERVAS EVENTUALES	BONOS	SUPERAVIT	OTROS	UTILIDADES		TOTAL PATRIMONIO	TOTAL PASIVOS Y PATRIMONIO
				CONVERTIBLES EN ACCIONES			ACUMULADAS	EJERCICIO		
					1/	2/				
ANGLO COLOMBIANO	150	0	3		1		10		164	1,576
BOGOTA	545	1,219	39		477		232		2,513	24,583
CALDAS	128	22	5		7		37		199	2,132
CAFETERO	1,055	734	163		249		166		2,367	24,722
CIAL. ANTIOQUEÑO	343	345	9		265		192		1,152	9,373
COLOMBIA	410	1,548	42		282		269		2,551	30,362
COLOMBO AMERICANO	126	8	2		1		4		140	1,065
COLPATRIA Y DE LA COSTA	62	41	0		12		7		123	1,394
COMERCIO	492	426	38		50		197		1,203	14,546
CREDITO Y DESARROLLO	10	52	0		4		16		82	860
FRANCO COLOMBIANO	130	28	0		10		16		185	1,670
ESTADO	113	59	0		8		4		184	2,633
GANADERO	606	102	42		26		171		947	9,016
INDUSTRIAL COLOMBIANO	312	148	7		102		92		660	7,898
INTERNACIONAL DE COLOMBIA	448	5	0		0		51		504	4,662
NACIONAL	67	11	0		15		6		99	1,345
OCCIDENTE	200	130	20		35		73		458	4,862
POPULAR	91	1,077	5		93		51		1,316	15,837
REAL DE COLOMBIA	112	0	0		0		6		118	766
ROYAL COLOMBIANO	95	0	2		3		8		108	1,039
SANTANDER	400	97	2		6		29		534	5,270
FRANCES E ITALIANO	270	2	3		7		21		302	2,432
TEQUENDAMA	200	12	10		4		10		236	1,624
TRABAJADORES	77	6	0		13		8		105	1,183
AMERICA LATINA	50	38	0		5		2		95	946
TOTAL	6,492	6,110	392		1,671		1,679		16,343	171,795

FUENTE: Balances de los Bancos

1/ Incluye Superávit neto y Ajuste de Cambios.

2/ Incluye utilidades o pérdidas del ejercicio en curso.

NOTAS: - Se fusiona el Banco Panamericano con el Banco del Estado

- Por nacionalización cambia de razón social el Banco de Londres y América del Sur, que a partir de la fecha opera como Anglo Colombiano.
- Por nacionalización cambia de razón social el Bank of America, que a partir de la fecha opera como Colombo Americano.
- Por nacionalización cambia de razón social el First National City Bank of New York, que a partir de la fecha opera como Internacional de Colombia.
- Por nacionalización cambia de razón social el Banco Real S.A., que a partir de la fecha opera como Real de Colombia.
- Por nacionalización cambia de razón social el Royal Bank of Canada, que a partir de la fecha opera como Royal Colombiano.

CUADRO 4
SISTEMA BANCARIO
INGRESOS Y EGRESOS
MILLONES DE PESOS

ENERO - DICIEMBRE 1977

ASOCIACION BANCARIA DE COLOMBIA

BANCOS	INGRESOS FINANCIEROS			EGRESOS FINANCIEROS			GASTOS ADMINISTRATIVOS					MARGEN					
	INTERESES Y COMISIONES		RENDIMIENTO	INTERESES Y COMISIONES		PROTECCION	MARGEN		GASTOS		OTROS	MARGEN		PROVISION	UTILIDAD		
	DE INVERS.		TOTAL	CARTERA		EGRESOS	FINANCIERO	INGRESOS NO	LABORALES	OTROS	TOTAL	OTROS	FINANCIERO	IMP RENTA	NETA		
	EN M/L.	REDUC A M/L	FINANCIEROS	EN M/L.	REDUC A M/L	FINANCIEROS	1/	2/	3/	ADMINISTR.	4/	5/					
ANGLO COLOMBIANO	143	40	11	194	66	7	2	74	120	9	70	7	77	31	22	8	14
BOGOTA	2,251	536	369	3,156	1,111	374	34	1,519	1,637	235	781	71	852	441	579	116	463
CALDAS	262	69	19	350	152	25	10	197	154	15	66	6	71	39	58	21	37
CAFETERO	2,284	467	169	2,921	894	210	148	1,252	1,668	325	1,126	49	1,175	395	423	73	350
CIAL. ANTIOQUEÑO	920	144	136	1,199	426	60	0	486	713	117	406	44	449	105	276	84	192
COLOMBIA	2,706	639	381	3,725	1,525	304	35	1,865	1,861	217	826	73	899	478	701	189	512
COLOMBO AMERICANO	82	42	5	129	39	12	0	51	78	6	37	5	42	25	17	7	10
COLPATRIA Y DE LA COSTA	144	69	13	226	74	32	4	110	116	14	67	7	74	33	23	8	15
COMERCIO	1,010	606	137	1,753	556	280	27	862	890	317	439	65	504	170	534	156	378
CREDITO Y DESARROLLO	101	23	8	132	43	9	1	53	79	12	40	5	45	20	25	9	16
FRANCO COLOMBIANO	133	91	23	247	39	35	4	77	170	13	104	8	111	26	46	12	34
ESTADO	183	50	15	248	124	20	17	161	88	45	78	8	86	40	7	3	4
GANADERO	917	112	59	1,088	416	18	53	487	601	155	357	24	380	151	224	53	171
INDUSTRIAL COLOMBIANO	764	214	85	1,063	423	82	3	507	556	78	275	25	300	102	232	73	160
INTERNACIONAL DE COLOMBIA	647	219	39	904	391	37	36	464	440	43	162	20	182	138	163	62	191
NACIONAL	n.d.	n.d.	n.d.	n.d.	n.d.	n.d.	n.d.	n.d.	n.d.	n.d.	n.d.	n.d.	n.d.	n.d.	n.d.	n.d.	n.d.
OCCIDENTE	440	99	49	588	113	42	35	191	398	57	136	18	155	104	197	67	130
POPULAR	1,288	189	158	1,635	421	59	25	504	1,130	111	742	59	801	260	180	28	151
REAL DE COLOMBIA	110	35	5	149	58	14	13	86	64	10	31	6	37	18	19	10	9
ROYAL COLOMBIANO	94	32	7	133	27	7	3	36	97	4	41	9	50	36	16	7	10
SANTANDER	665	195	44	903	437	93	16	546	357	47	146	15	162	115	127	54	74
FRANCES E ITALIANO	228	74	20	322	74	29	0	103	219	24	124	17	141	41	61	25	37
TEQUENDAMA	109	73	7	189	74	37	0	111	78	6	24	6	30	20	35	13	22
TRABAJADORES	119	16	6	142	48	5	2	55	86	11	47	5	51	34	11	3	9
AMERICA LATINA	116	32	7	155	64	12	8	84	71	9	38	5	42	31	6	3	2
TOTAL	15,715	4,065	1,771	21,552	7,603	1,802	475	9,879	11,672	1,877	6,158	555	6,713	2,852	3,984	1,082	2,901

FUENTE: Balances de los Bancos

1/ Ingresos Financieros - Egresos Financieros.

2/ Incluye arrendamientos recibidos, ingresos varios, utilidades en venta de inmuebles, recuperación de cartera castigada, reintegros, utilidad en amortización y venta de valores mobiliarios, ingresos de inversiones en el exterior, utilidad en posición propia, ingresos en operaciones con tarjetas de crédito, ingresos extraordinarios y cambios.

3/ Incluye arrendamientos pagados, impuestos predial, de industria y comercio, etc., contribuciones a la Superbancaria y primas de seguros y autoseguros.

4/ Incluye egresos varios, amortización diferidos, ajuste de cambio, depreciación de activos, protección de valores mobiliarios, egresos por operaciones con tarjetas de crédito y pérdida de bienes recibidos en pago.

5/ Margen Financiero Bruto + Ingresos no financieros - Gastos administrativos - Otros egresos.

NOTAS: - Se fusiona el Banco Panamericano con el Banco del Estado

- Por nacionalización cambia de razón social el Banco de Londres y América del Sur, que a partir de la fecha opera como Anglo Colombiano.
- Por nacionalización cambia de razón social el Bank of America, que a partir de la fecha opera como Colombo Americano.
- Por nacionalización cambia de razón social el First National City Bank of New York, que a partir de la fecha opera como Internacional de Colombia.
- Por nacionalización cambia de razón social el Banco Real S.A., que a partir de la fecha opera como Real de Colombia.
- Por nacionalización cambia de razón social el Royal Bank of Canada, que a partir de la fecha opera como Royal Colombiano.
- n.d. No disponible

1978



CUADRO 1
SISTEMA BANCARIO
ACTIVOS
MILLONES DE PESOS

DICIEMBRE 1978

ASOCIACION BANCARIA DE COLOMBIA

BANCOS	CAJA Y DEPOSITOS BCD. REP.	OTRAS ESPECIES REDUCIDAS A M/LEGAL	I N V E R S I O N E S				PRESTAMOS Y DESCUENTOS	DEUDORES VARIOS M/LEGAL	DEUDORES VARIOS M/EXTR.	TOTAL DEUDORES VARIOS	DEUDAS DUDOSO RECAUDO	PROVISION DEUDAS DUD. RECAUDO	BIENES RECIBIDOS EN PAGO	ACTIVOS FIJOS	OTROS ACTIVOS	TOTAL ACTIVOS
			OBLIGAT.	VOLUNT.	DEL ENCAJE	TOTAL										
			1/				2/				3/					
ANGLO COLOMBIANO	435	14	198	92	0	289	1,148	77	256	334	7	0	0	96	103	2,426
BOGOTA	5,780	920	3,572	1,740	0	5,311	12,684	1,162	2,801	3,962	249	0	69	571	2,134	31,680
CALDAS	718	47	277	58	0	335	631	312	423	735	49	0	7	81	268	2,870
CAFETERO	4,917	501	2,071	1,008	0	3,078	12,534	1,474	3,149	4,623	737	0	61	1,112	1,207	28,771
CIAL. ANTIGUERO	3,399	97	1,303	565	0	1,860	4,732	352	837	1,189	21	0	0	313	1,074	12,694
COLOMBIA	6,369	809	4,429	1,440	0	5,869	15,032	1,735	3,541	5,276	550	0	70	621	2,330	36,925
COLOMBO AMERICANO	111	17	116	51	0	167	709	87	174	261	8	0	0	49	43	1,364
COLPATRIA	387	90	152	32	0	184	582	134	191	325	31	0	6	53	130	1,799
COMERCIO	3,536	1,088	1,885	561	0	2,446	6,852	1,276	2,223	3,499	199	0	56	218	1,550	19,443
DE CREDITO Y DESARROLLO	211	14	103	43	0	146	626	51	124	175	2	0	0	24	84	1,280
FRANCO COLOMBIANO	541	94	205	36	0	241	706	193	369	562	35	0	3	108	77	2,366
ESTADO	584	24	349	118	0	468	1,423	619	338	957	195	0	19	194	297	4,160
GANADERO	3,230	26	291	334	0	624	6,107	568	383	951	389	0	91	370	516	12,305
INDUSTRIAL COLOMBIANO	2,657	90	923	424	0	1,347	3,715	536	1,252	1,788	51	0	7	213	462	10,330
INTERNACIONAL DE COLOMBIA	542	61	377	288	0	665	2,756	260	386	646	110	0	2	117	335	5,233
NACIONAL	431	45	198	60	0	259	649	174	203	377	44	0	3	57	160	2,024
OCCIDENTE	2,018	37	700	143	0	843	2,124	264	466	730	37	0	23	251	585	6,647
POPULAR	7,368	113	1,503	470	0	1,973	6,639	740	1,272	2,011	601	0	17	891	917	20,530
REAL DE COLOMBIA	318	2	105	39	0	144	601	37	250	286	9	0	1	55	86	1,502
ROYAL COLOMBIANO	183	15	141	25	0	167	579	52	156	208	4	0	0	60	142	1,356
SANTANDER	927	58	531	331	0	863	2,193	320	582	901	140	0	12	159	367	5,619
FRANCS E ITALIANO	697	199	302	100	0	402	890	179	531	710	17	0	0	195	212	3,322
TEQUENDAMA	283	105	171	36	0	207	505	55	470	525	4	0	0	68	244	1,941
TRABAJADORES	416	14	155	43	0	197	626	101	143	244	16	0	3	67	143	1,726
AMERICA LATINA	140	11	110	38	0	148	382	98	127	226	88	0	14	49	43	1,100
TOTAL	46,178	4,490	20,164	8,074	0	28,238	85,422	10,854	20,647	31,501	3,592	0	461	5,999	13,509	219,411

FUENTE: Balances de los Bancos

1/ Incluye Títulos Canjeables por Certificados de Cambios.

2/ Incluye Préstamos descontados y otros de las secciones comercial y de ahorros.

3/ Incluye Depósitos en otros bancos del país, Remesas en tránsito, créditos interbancarios otorgados, Depósitos provisionales, Aportes de Capital en sucursales extranjeras, Sucursales y agencias, Diferidos, Valorizaciones netas y Otros activos.

CUADRO 2
SISTEMA BANCARIO
PASIVOS
MILLONES DE PESOS

DICIEMBRE 1978

ASOCIACION BANCARIA DE COLOMBIA

BANCOS	DEPOSITOS EN CUENTA CORRIENTE	DEPOSITOS A LA VISTA	TOTAL DEPOSITOS EN CUENTA CORRIENTE Y A LA VISTA	DEPOSITOS DE AHORRO	CERTIFICADOS DE DEPOSITO A TERMINO	OTRAS EXIGIBILID EN M/LEGAL	EXIGIB EN OTRAS ESPECIES REDUCIDAS A M/LEGAL	DEPOSITOS Y ACREEDORES FIDUCIARIOS	BANCO DE LA REPUBLICA			OTROS PASIVOS	TOTAL PASIVOS
									CUPOS	REDESCUENTO	TOTAL		
	1/					2/			3/	4/		5/	
ANGLO COLOMBIANO	641	79	719	119	399	2	257	6	99	324	424	234	2,159
BOGOTA	9,918	989	10,906	3,960	2,739	380	3,391	22	2,346	2,351	4,697	1,582	27,677
CALDAS	1,028	130	1,158	97	162	7	419	0	110	277	386	277	2,506
CAFETERO	9,500	708	10,208	2,623	1,355	516	2,934	924	1,753	3,414	5,167	2,134	25,860
CIAL. ANTIOQUEÑO	4,784	315	5,099	841	1,496	47	790	16	761	1,150	1,911	997	11,197
COLOMBIA	10,192	1,505	11,698	6,032	2,080	187	3,999	36	3,606	3,754	7,360	2,456	33,848
COLOMBO AMERICANO	324	64	388	24	164	0	181	0	124	246	371	59	1,186
COLPATRIA	752	65	817	59	50	1	248	28	80	151	231	166	1,600
COMERCIO	7,554	601	8,155	1,967	772	155	2,923	187	1,126	1,553	2,679	1,093	17,929
DE CREDITO Y DESARROLLO	409	45	454	16	138	2	113	31	90	238	328	62	1,142
FRANCO COLOMBIANO	768	72	840	0	114	10	471	5	288	284	572	110	2,122
ESTADO	1,924	59	1,983	487	388	132	363	51	60	281	341	135	3,879
GANADERO	4,504	487	4,991	490	742	133	361	58	612	2,414	3,026	1,238	11,039
INDUSTRIAL COLOMBIANO	3,170	288	3,458	783	945	85	1,133	17	950	1,049	1,999	976	9,395
INTERNACIONAL DE COLOMBIA	1,231	153	1,383	182	1,417	220	385	1	268	465	733	387	4,708
NACIONAL	1,015	78	1,094	156	88	12	234	4	19	117	136	114	1,837
OCCIDENTE	3,449	163	3,612	856	268	34	425	12	109	208	317	401	5,924
POPULAR	10,136	578	10,714	1,808	824	74	1,203	1,373	829	784	1,613	1,060	18,667
REAL DE COLOMBIA	368	55	423	131	310	0	249	0	26	73	99	65	1,279
ROYAL COLOMBIANO	612	89	701	0	122	6	155	1	21	133	154	75	1,212
SANTANDER	1,613	203	1,816	306	821	16	700	44	385	576	960	275	4,933
FRANCES E ITALIANO	1,188	182	1,370	132	335	17	697	0	102	140	242	171	2,963
TEQUENDAMA	469	41	509	21	124	2	550	0	131	166	297	174	1,677
TRABAJADORES	599	37	635	319	202	3	148	55	0	116	116	89	1,565
AMERICA LATINA	319	35	354	23	178	7	148	7	41	147	188	72	975
TOTAL	76,465	7,018	83,483	21,425	16,232	2,045	22,475	2,874	13,933	20,410	34,343	14,401	197,278

FUENTE: Balances de los Bancos

1/ Incluye Otros depósitos y exigibilidades antes de treinta días.

2/ Incluye Depósitos a la vista, Depósitos de otros bancos del país, Otros depósitos y exigibilidades después de treinta días y Cartera negociada.

3/ Incluye Préstamos recibidos del Banco de la Republica (ordinario y extraordinario) y líneas transitorias de crédito

4/ Incluye FFAP, FFI, FIP, FDU, FDE, FQOP y Fondo de Promoción de Exportaciones

5/ Incluye Certificados de cambio en administración, Depósitos especiales Fondo Rotatorio Crédito Agropecuario, Créditos UPAC, Créditos interbancarios recibidos, Financiaciones AID, Créditos de compensación, Suministros y empréstitos AID, CAF, Incora, Sucursales y Agencias, Cesantías consolidadas, pasivos diferidos, pasivos estimados y provisiones.

CUADRO 3
SISTEMA BANCARIO
PATRIMONIO
MILLONES DE PESOS

DICIEMBRE 1978

ASOCIACION BANCARIA DE COLOMBIA

B A N C O S	CAPITAL PAGADO	RESERVA LEGAL	RESERVAS EVENTUALES	BONOS		OTROS	UTILIDADES		TOTAL PATRIMONIO	TOTAL PASIVOS Y PATRIMONIO
				CONVERTIBLES	SUPERAVIT		ACUMULADAS	EJERCICIO		
				EN ACCIONES	1/		2/	3/		
ANGLO COLOMBIANO	207	3	2	0	20	0	0	35	267	2,426
BOGOTA	654	1,542	53	0	1,463	0	0	290	4,002	31,680
CALDAS	163	32	8	0	84	0	0	76	363	2,869
CAFETERO	1,055	945	256	0	449	0	0	205	2,910	28,770
CIAL. ANTIOQUEÑO	411	448	10	0	373	0	0	255	1,497	12,695
COLOMBIA	449	1,851	42	0	445	0	0	292	3,078	36,926
COLOMBO AMERICANO	142	27	6	0	0	0	0	3	178	1,364
COLPATRIA	72	55	0	0	45	0	0	27	199	1,799
COMERCIO	492	561	80	0	94	0	0	287	1,514	19,443
DE CREDITO Y DESARROLLO	1	68	0	0	18	0	0	51	138	1,280
FRANCO COLOMBIANO	160	47	0	0	20	0	0	17	244	2,366
ESTADO	165	85	0	0	12	0	0	18	281	4,160
GANADERO	673	136	121	0	186	0	0	150	1,266	12,306
INDUSTRIAL COLOMBIANO	405	212	13	0	200	0	0	105	935	10,330
INTERNACIONAL DE COLOMBIA	448	16	0	0	0	0	0	60	524	5,232
NACIONAL	133	13	0	0	21	0	0	21	188	2,025
OCCIDENTE	265	235	34	0	77	0	0	111	722	6,647
POPULAR	200	1,051	0	0	561	0	0	51	1,863	20,530
REAL DE COLOMBIA	157	6	0	0	36	0	0	25	224	1,502
ROYAL COLOMBIANO	127	2	1	0	2	0	0	12	144	1,357
SANTANDER	480	103	12	0	58	0	0	34	686	5,619
FRANCES E ITALIANO	279	6	2	0	45	0	0	36	359	3,322
TEQUENDAMA	207	16	23	0	12	0	0	6	264	1,941
TRABAJADORES	104	14	0	0	14	0	0	19	151	1,715
AMERICA LATINA	60	54	0	0	7	0	0	4	125	1,100
TOTAL	7,502	7,529	663	0	4,239	0	0	2,191	22,123	219,401

FUENTE: Balances de los Bancos

1/ Incluye Superávit neto y Ajuste de Cambios.

2/ Incluye Capital garantía Decreto 2008/86

3/ Incluye utilidades o pérdidas de ejercicios anteriores.

4/ Incluye utilidades o pérdidas del ejercicio en curso.

ENERO - DICIEMBRE 1978

CUADRO 4
SISTEMA BANCARIO
INGRESOS Y EGRESOS
MILLONES DE PESOS

ASOCIACION BANCARIA DE COLOMBIA

BANCOS	INGRESOS FINANCIEROS			EGRESOS FINANCIEROS			GASTOS ADMINISTRATIVOS					MARGEN			UTILIDAD NETA		
	INTERESES Y COMISIONES		TOTAL	INTERESES Y COMISIONES		PROTECCION	TOTAL	MARGEN	INGRESOS NO	GASTOS	OTROS	TOTAL	OTROS	MARGEN		PROVISION	
	EN M/L.	REDUC A M/L	FINANCIEROS	EN M/L.	REDUC A M/L	CARTERA	EGRESOS	FINANCIERO	FINANCIEROS	LABORALES	GASTOS	GASTOS	EGRESOS	FINANCIERO		IMP RENTA	
								1/	2/		3/	ADMINISTR.	4/	5/			
ANGLO COLOMBIANO	293	71	19	383	168	17	5	190	193	25	92	8	100	43	76	22	54
BOGOTA	3,159	678	394	4,232	1,678	339	69	2,085	2,146	344	1,039	92	1,131	544	815	246	569
CALDAS	406	89	32	526	250	39	10	299	228	39	89	7	96	59	111	35	76
CAFETERO	2,834	642	370	3,845	1,302	285	226	1,813	2,032	598	1,590	63	1,652	511	467	90	377
CIAL. ANTIQUERO	1,319	193	183	1,695	695	80	5	780	916	165	524	53	577	126	378	123	255
COLOMBIA	3,668	765	466	4,898	2,120	424	37	2,581	2,317	297	1,074	89	1,163	609	842	252	590
COLOMBO AMERICANO	163	79	10	252	85	20	13	118	134	13	67	9	76	41	30	11	19
COLPATRIA	181	65	15	261	57	24	3	85	176	16	77	8	85	39	69	26	43
COMERCIO	1,608	628	166	2,401	804	279	38	1,121	1,280	282	639	96	735	221	606	168	438
DE CREDITO Y DESARROLLO	160	34	10	204	81	12	2	95	109	29	52	6	58	26	54	14	41
FRANCO COLOMBIANO	193	100	22	315	66	38	3	106	209	20	136	9	145	36	46	15	34
ESTADO	389	89	43	521	208	31	27	266	256	35	171	11	183	79	29	11	18
GANADERO	1,203	142	43	1,388	538	7	44	589	800	186	510	35	545	231	211	62	149
INDUSTRIAL COLOMBIANO	1,156	272	149	1,577	731	108	10	849	728	107	380	35	415	130	291	93	198
INTERNACIONAL DE COLOMBIA	873	186	47	1,106	544	27	40	611	495	82	205	23	228	165	185	64	121
NACIONAL	n.d.	n.d.	n.d.	n.d.	n.d.	n.d.	n.d.	n.d.	n.d.	n.d.	n.d.	n.d.	n.d.	n.d.	n.d.	n.d.	n.d.
OCCIDENTE	661	110	71	842	159	47	38	244	598	99	209	27	236	157	304	104	200
POPULAR	1,673	226	146	2,044	633	131	21	784	1,260	215	1,001	72	1,073	320	82	3	78
REAL DE COLOMBIA	134	55	8	197	77	20	6	103	93	8	32	6	39	21	42	17	25
ROYAL COLOMBIANO	138	43	10	191	36	10	1	46	145	6	58	11	68	43	39	17	23
SANTANDER	858	191	64	1,113	639	87	51	777	336	90	180	20	200	138	89	25	64
FRANCES E ITALIANO	343	100	27	472	126	37	3	166	307	26	165	13	178	54	100	40	60
TEQUENDAMA	165	140	15	320	143	76	2	221	99	14	45	10	55	29	29	13	16
TRABAJADORES	198	33	10	241	69	13	4	86	154	20	72	7	79	66	29	12	17
AMERICA LATINA	140	39	20	198	81	16	8	105	93	11	52	5	58	39	8	4	4
TOTAL	21,914	4,969	2,341	29,223	11,291	2,167	663	14,120	15,104	2,729	8,459	714	9,173	3,727	4,933	1,465	3,469

FUENTE: Balances de los Bancos

1/ Ingresos Financieros - Egresos Financieros.

2/ Incluye arrendamientos recibidos, ingresos varios, utilidades en venta de inmuebles, recuperación de cartera castigada, reintegros, utilidad en amortización y venta de valores mobiliarios, ingresos de inversiones en el exterior, utilidad en posesión propia, ingresos en operaciones con tarjetas de crédito, ingresos extraordinarios y cambios.

3/ Incluye arrendamientos pagados, impuestos predial, de industria y comercio, etc., contribuciones a la Superbancaria y primas de seguros y autoseguros.

4/ Incluye egresos varios, amortización diferidos, ajuste de cambio, depreciación de activos, protección de valores mobiliarios, egresos por operaciones con tarjetas de crédito y pérdida de bienes recibidos en pago.

5/ Margen Financiero Bruto + Ingresos no financieros - Gastos administrativos - Otros egresos.

NOTAS: - n.d. No disponible

1979



CUADRO 1
SISTEMA BANCARIO
ACTIVOS
MILLONES DE PESOS

DICIEMBRE 1979

ASOCIACION BANCARIA DE COLOMBIA

BANCOS	CAJA Y DEPOSITOS BCO. REP.	OTRAS ESPECIES REDUCIDAS A N/LEGAL	I N V E R S I O N E S				PRESTAMOS Y DESCUENTOS	DEUDORES VARIOS M/LEGAL	DEUDORES VARIOS M/EXTR.	TOTAL DEUDORES VARIOS	DEUDAS DUDOSAS RECAUDO	PROVISION DEUDAS DUD. RECAUDO	BIENES RECIBIDOS EN PAGO	ACTIVOS FIJOS	OTROS ACTIVOS	TOTAL ACTIVOS
			OBLIGAT.	VOLUNT.	DEL ENCAJE	TOTAL										
ANGLO COLOMBIANO	654	43	219	39	114	372	1,003	129	455	583	10	5	0	110	144	2,914
BOGOTA	6,397	734	3,716	1,891	1,552	7,159	14,775	1,716	5,669	7,386	259	156	84	682	3,001	40,321
CALDAS	1,205	54	291	40	71	402	740	410	877	1,287	58	32	7	94	250	4,064
CAFETERO	6,039	1,448	1,279	1,077	983	3,339	14,200	2,060	5,107	7,168	1,011	232	88	1,237	1,869	36,167
CIAL. ANTIOQUEÑO	4,033	67	1,361	289	489	2,138	5,436	650	1,629	2,278	33	17	0	481	2,178	16,627
COLOMBIA	8,302	1,316	4,227	1,289	1,608	7,124	13,512	3,595	7,420	11,015	855	124	77	695	4,159	46,932
COLOMBO AMERICANO	260	86	133	20	53	206	577	181	1,106	1,287	7	0	0	56	45	2,523
COLPATRIA	195	113	177	18	74	269	874	241	269	510	33	10	3	81	151	2,218
COMERCIO	6,113	1,838	1,834	493	529	2,856	8,249	1,558	2,970	4,528	363	76	95	286	2,422	26,673
DE CREDITO Y DESARROLLO	271	34	125	48	22	196	711	84	214	298	1	2	0	27	95	1,631
MERCANTIL	706	34	254	14	59	327	1,086	252	784	1,036	37	13	3	136	185	3,536
ESTADO	1,672	131	420	142	165	728	2,062	528	877	1,405	124	68	25	246	483	6,808
GANADERO	3,371	19	34	295	258	586	8,609	894	1,337	2,231	345	206	60	386	804	16,205
INDUSTRIAL COLOMBIANO	2,462	250	1,012	270	374	1,655	4,196	532	2,350	2,881	113	32	43	363	1,105	13,037
INTERNACIONAL DE COLOMBIA	702	102	315	96	304	714	1,932	317	295	612	121	43	21	130	515	4,806
NACIONAL	870	156	245	61	123	429	598	346	621	967	44	22	3	110	228	3,382
OCCIDENTE	3,810	34	691	84	402	1,176	2,973	456	823	1,279	40	32	17	416	985	10,697
POPULAR	10,210	209	1,574	328	565	2,467	8,885	486	2,899	3,384	529	284	22	942	1,196	27,554
REAL DE COLOMBIA	394	6	129	2	89	220	684	65	407	472	2	1	1	58	139	1,976
ROYAL COLOMBIANO	397	19	145	2	23	170	456	32	217	249	3	2	0	80	229	1,600
SANTANDER	1,010	175	578	172	110	859	1,841	476	926	1,402	250	85	53	260	614	6,378
FRANCES E ITALIANO	852	207	348	27	73	447	801	196	831	1,026	21	15	19	176	94	3,627
TEQUENDAMA	475	193	213	29	38	280	711	67	1,164	1,231	5	3	0	68	248	3,206
TRABAJADORES	462	46	200	44	103	347	682	149	158	307	50	35	4	58	79	2,000
AMERICA LATINA	385	7	112	19	48	179	296	103	125	228	81	16	31	65	88	1,344
TOTAL	61,246	7,320	19,631	6,786	8,228	34,644	95,888	15,522	39,529	55,051	4,393	1,511	655	7,243	21,296	286,225

FUENTE: Balances de los Bancos

1/ Incluye Préstamos descontados y otros de las secciones comercial y de ahorros.

2/ Incluye Depósitos en otros bancos del país, Reesasas en tránsito, créditos interbancarios otorgados, Depósitos provisionales, Aportes de Capital en sucursales extranjeras, Sucursales y agencias, Diferidos, Valorizaciones netas y Otros activos.

NOTAS: - Cambia de razón social el Banco Franco Colombiano, que a partir de la fecha opera como Mercantil.

CUADRO 2
SISTEMA BANCARIO
PASIVOS
MILLONES DE PESOS

ASOCIACION BANCARIA DE COLOMBIA

BANCOS	DEPOSITOS EN CUENTA CORRIENTE	DEPOSITOS A LA VISTA	TOTAL DEPOSITOS EN CUENTA CORRIENTE Y A LA VISTA	DEPOSITOS DE AHORRO	CERTIFICADOS DE DEPOSITO A TERMINO	OTRAS EXIGIBILID. EN N/LEGAL	EXIGIB. EN OTRAS ESPECIES REDUCIDAS A M/LEGAL	DEPOSITOS Y ACREEDORES FIDUCIARIOS	BANCO DE LA REPUBLICA			OTROS PASIVOS	TOTAL PASIVOS
									CUPOS	REDESCUENTO	TOTAL		
		1/				2/	A M/LEGAL		3/	4/		5/	
ANGLO COLOMBIANO	853	87	940	191	293	0	509	3	122	340	462	191	2,589
BOGOTA	11,608	1,178	12,786	5,412	2,828	207	6,388	94	1,170	4,218	5,388	1,798	34,901
CALDAS	1,351	152	1,503	243	155	17	829	1	59	442	501	363	3,611
CAFETERO	10,330	825	11,155	3,635	1,420	550	5,668	833	1,691	4,829	6,519	2,796	32,576
CIAL. ANTIOQUEÑO	6,276	355	6,631	1,025	1,187	50	1,549	42	546	1,592	2,138	1,488	14,110
COLOMBIA	11,320	922	12,242	8,211	1,456	181	8,971	25	2,550	5,348	7,898	3,842	42,826
COLOMBO AMERICANO	379	59	438	48	181	1	1,244	6	38	287	325	76	2,319
COLPATRIA	671	56	727	154	170	1	359	45	8	286	294	185	1,935
COMERCIO	10,339	1,231	11,570	2,528	525	225	4,616	541	858	2,558	3,416	1,351	24,771
DE CREDITO Y DESARROLLO	532	89	621	20	63	0	222	4	74	345	419	91	1,438
MERCANTIL	1,106	77	1,183	0	211	7	814	20	154	628	783	178	3,196
ESTADO	3,118	144	3,262	903	256	64	963	13	56	347	403	445	6,308
GANADERO	5,486	630	6,116	741	472	150	1,323	63	303	4,583	4,886	1,114	14,866
INDUSTRIAL COLOMBIANO	3,604	334	3,938	1,170	786	104	2,418	59	260	1,790	2,051	910	11,434
INTERNACIONAL DE COLOMBIA	1,227	117	1,344	115	1,122	98	494	2	258	455	713	340	4,226
NACIONAL	1,089	90	1,179	478	192	18	767	4	43	232	274	160	3,073
OCCIDENTE	5,037	202	5,238	1,981	598	59	717	17	111	295	406	649	9,665
POPULAR	13,274	670	13,944	2,365	480	85	3,178	1,981	462	1,680	2,141	998	25,173
REAL DE COLOMBIA	498	77	575	264	249	2	410	2	24	111	135	61	1,699
ROYAL COLOMBIANO	705	74	779	0	143	0	211	4	17	111	128	175	1,441
SANTANDER	1,913	260	2,173	214	228	28	1,195	295	213	956	1,169	318	5,621
FRANCES E ITALIANO	1,274	155	1,428	126	173	9	1,019	3	70	244	314	156	3,228
TEQUENDAMA	555	58	613	74	93	4	1,344	132	115	347	462	166	2,887
TRABAJADORES	517	87	604	435	153	4	163	208	0	89	89	119	1,776
AMERICA LATINA	490	42	532	53	141	8	142	24	2	140	142	96	1,139
TOTAL	93,551	7,969	101,520	30,385	13,576	1,873	45,512	4,419	9,205	32,252	41,457	18,067	256,808

FUENTE: Balances de los Bancos

1/ Incluye Otros depósitos y exigibilidades antes de treinta días.

2/ Incluye Depósitos a la vista, Depósitos de otros bancos del país, Otros depósitos y exigibilidades después de treinta días y Cartera negociada.

3/ Incluye Préstamos recibidos del Banco de la Republica (ordinario y extraordinario) y líneas transitorias de crédito

4/ Incluye FFAP, FFI, FIP, FDU, FDE, FOOP y Fondo de Promoción de Exportaciones

5/ Incluye Certificados de cambio en administración, Depósitos especiales Fondo Rotatorio Crédito Agropecuario, Créditos UPAC, Créditos interbancarios recibidos, Financiaciones

AID, Créditos de compensación, Suministros y empréstitos AID, CAF, Incora, Sucursales y Agencias, Cesantías consolidadas, pasivos diferidos, pasivos estimados y provisiones.

NOTAS: - Cambia de razón social el Banco Franco Colombiano, que a partir de la fecha opera como Mercantil.

CUADRO 3
SISTEMA BANCARIO
PATRIMONIO
MILLONES DE PESOS

DICIEMBRE 1979

BANCOS	ASOCIACION BANCARIA DE COLOMBIA								TOTAL	TOTAL
	CAPITAL PAGADO	RESERVA LEGAL	RESERVAS EVENTUALES	BONOS		OTROS	UTILIDADES		TOTAL PATRIMONIO	TOTAL PASIVOS Y PATRIMONIO
				CONVERTIBLES	SUPERAVIT		ACUMULADAS	EJERCICIO		
				EN ACCIONES						
			1/	2/	3/	4/				
ANGLO COLOMBIANO	207	22	10	0	50	0	0	38	326	2,915
BOGOTA	744	1,881	25	0	2,421	0	0	350	5,421	40,321
CALDAS	181	77	0	0	94	0	0	101	453	4,064
CAFETERO	1,055	1,090	376	0	807	0	0	262	3,591	36,167
CIAL. ANTIOQUEÑO	514	678	19	0	969	0	0	338	2,517	16,626
COLOMBIA	490	2,159	31	0	1,014	0	0	412	4,106	46,932
COLOMBO AMERICANO	142	33	3	0	0	0	0	26	204	2,523
COLPATRIA	86	92	1	0	17	0	0	87	283	2,218
COMERCIO	543	871	103	0	140	0	0	246	1,903	26,673
DE CREDITO Y DESARROLLO	10	109	0	0	32	0	0	42	193	1,631
MERCANTIL	184	97	0	0	38	0	0	23	341	3,536
ESTADO	265	186	0	0	24	0	0	24	500	6,808
GANADERO	692	167	98	0	187	0	0	195	1,339	16,205
INDUSTRIAL COLOMBIANO	507	364	18	0	567	0	0	147	1,602	13,037
INTERNACIONAL DE COLOMBIA	448	25	20	0	56	0	0	30	579	4,805
NACIONAL	210	19	0	0	48	0	0	32	309	3,382
OCCIDENTE	307	397	50	0	136	0	0	142	1,032	10,698
POPULAR	200	1,172	0	0	851	0	0	158	2,381	27,554
REAL DE COLOMBIA	165	19	0	0	49	0	0	44	277	1,976
ROYAL COLOMBIANO	127	4	1	0	10	0	0	16	159	1,600
SANTANDER	499	109	23	0	92	0	0	34	757	6,378
FRANCES E ITALIANO	297	15	0	0	54	0	0	33	399	3,627
TEQUENDAMA	228	16	15	0	24	0	0	36	319	3,206
TRABAJADORES	159	29	0	0	14	0	0	22	224	2,000
AMERICA LATINA	98	94	0	0	18	0	0	(5)	205	1,344
TOTAL	8,360	9,722	792	0	7,711	0	0	2,833	29,418	286,226

FUENTE: Balances de los Bancos

1/ Incluye Superávit neto y Ajuste de Cambios.

2/ Incluye Capital garantía Decreto 2008/86

3/ Incluye utilidades o pérdidas de ejercicios anteriores.

4/ Incluye utilidades o pérdidas del ejercicio en curso.

NOTAS: - Cambia de razón social el Banco Franco Colombiano, que a partir de la fecha opera como Mercantil.

ENERO - DICIEMBRE 1979

CUADRO 4
SISTEMA BANCARIO
INGRESOS Y EGRESOS
MILLONES DE PESOS

ASOCIACION BANCARIA DE COLOMBIA

BANCOS	INGRESOS FINANCIEROS			EGRESOS FINANCIEROS			GASTOS ADMINISTRATIVOS					MARGEN					
	INTERESES Y COMISIONES		TOTAL INGRESOS FINANCIEROS	INTERESES Y COMISIONES		PROTECCION CARTERA	TOTAL EGRESOS FINANCIEROS	MARGEN		GASTOS LABORALES	OTROS GASTOS	TOTAL GASTOS ADMINISTR.	OTROS EGRESOS	MARGEN FINANCIERO NETO	PROVISION IMP RENTA	UTILIDAD NETA	
	DE INVERS.			COMISIONES				FINANCIERO	INGRESOS NO								
	EN M/L.	REDUC A M/L	FINANCIEROS	EN M/L.	REDUC A M/L	FINANCIEROS	1/	2/	3/	4/	5/						
ANGLO COLOMBIANO	409	107	35	552	226	35	3	264	288	21	136	14	150	55	104	34	70
BOGOTA	3,705	974	520	5,199	2,010	462	98	2,570	2,629	609	1,507	117	1,624	734	879	234	645
CALDAS	656	140	30	826	339	74	9	422	404	34	137	15	152	132	155	55	101
CAFETERO	3,509	1,055	559	5,123	1,657	572	242	2,471	2,652	667	2,082	73	2,156	650	513	104	410
CIAL. ANTIOQUEÑO	1,563	276	254	2,112	854	154	6	1,014	1,098	324	698	66	763	209	450	112	338
COLOMBIA	5,053	1,028	650	6,731	2,959	742	80	3,781	2,950	450	1,395	113	1,508	834	1,057	301	756
COLOMBO AMERICANO	226	155	15	396	109	73	2	184	212	18	113	13	126	59	46	19	26
COLPATRIA	290	84	21	395	100	41	11	152	242	88	105	14	119	50	161	48	113
COMERCIO	2,380	998	216	3,594	1,126	533	63	1,722	1,872	195	879	125	1,004	387	676	219	457
DE CREDITO Y DESARROLLO	230	65	12	307	118	19	1	138	169	13	72	10	83	35	64	22	42
MERCANTIL	555	181	24	760	371	84	2	458	302	24	189	11	200	72	54	16	38
ESTADO	716	166	54	936	281	89	54	424	512	65	205	15	219	287	71	28	43
GANADERO	1,742	190	77	2,008	788	71	67	926	1,082	284	789	51	840	299	228	33	195
INDUSTRIAL COLOMBIANO	1,482	433	168	2,083	932	228	19	1,179	904	230	528	47	576	188	370	110	260
INTERNACIONAL DE COLOMBIA	969	159	60	1,187	657	36	28	722	465	61	250	33	282	161	82	30	52
NACIONAL	n.d.	n.d.	n.d.	n.d.	n.d.	n.d.	n.d.	n.d.	n.d.	n.d.	n.d.	n.d.	n.d.	n.d.	n.d.	n.d.	n.d.
OCCIDENTE	963	145	102	1,209	260	62	37	358	850	145	319	62	351	265	379	126	253
POPULAR	2,026	525	206	2,757	715	263	78	1,056	1,701	346	1,301	88	1,389	428	230	2	228
REAL DE COLOMBIA	204	91	17	312	121	43	5	169	143	18	53	8	61	31	70	25	45
ROYAL COLOMBIANO	171	60	12	244	42	16	3	61	183	7	77	13	90	53	46	19	27
SANTANDER	1,262	265	62	1,589	887	128	64	1,079	510	68	247	29	276	207	95	30	64
FRANCES E ITALIANO	431	154	38	623	173	76	4	253	370	38	204	11	215	89	104	41	63
TEQUENDAMA	206	288	23	518	167	194	5	365	152	17	64	12	76	37	57	21	36
TRABAJADORES	264	56	29	349	87	26	26	139	211	33	103	13	115	92	36	15	22
AMERICA LATINA	186	44	15	244	108	22	23	153	91	37	68	6	74	57	(3)	2	(5)
TOTAL	29,220	7,635	3,197	40,052	15,087	4,042	930	20,059	19,993	3,791	11,521	927	12,448	5,412	5,923	1,644	4,279

FUENTE: Balances de los Bancos

1/ Ingresos Financieros - Egresos Financieros.

2/ Incluye arrendamientos recibidos, ingresos varios, utilidades en venta de inmuebles, recuperación de cartera castigada, reintegros, utilidad en amortización y venta de valores mobiliarios, ingresos de inversiones en el exterior, utilidad en posición propia, ingresos en operaciones con tarjetas de crédito, ingresos extraordinarios y cambios.

3/ Incluye arrendamientos pagados, impuestos predial, de industria y comercio, etc., contribuciones a la Superbancaria y primas de seguros y autoseguros.


4/ Incluye egresos varios, amortización diferidos, ajuste de cambio, depreciación de activos, protección de valores mobiliarios, egresos por operaciones con tarjetas de crédito y pérdida de bienes recibidos en pago.

5/ Margen Financiero Bruto + Ingresos no financieros - Gastos administrativos - Otros egresos.

NOTAS: - Cambia de razón social el Banco Franco Colombiano, que a partir de la fecha opera como Mercantil.

- n.d. No disponible

1980



CUADRO 1
SISTEMA BANCARIO
ACTIVOS
MILLONES DE PESOS

DICIEMBRE 1980

ASOCIACION BANCARIA DE COLOMBIA

BANCOS	CAJA Y	OTRAS	I N V E R S I O N E S				PRESTAMOS	DEUDORES	DEUDORES	TOTAL	DEUDAS	PROVISION	BIENES	ACTIVOS	OTROS	TOTAL
	DEPOSITOS	ESPECIES	OBLIGAT.	VOLUNT.	DEL ENCAJE	TOTAL	Y	VARIOS	VARIOS	DEUDORES	DUDOSO	DEUDAS DUD.	RECIBIDOS	FIJOS	ACTIVOS	ACTIVOS
	REC. REP.	REDUCIDAS					DESCUENTOS	M/LEGAL	M/EXTR.	VARIOS	RECAUDO	RECAUDO	EN FAGO			
		A M/LEGAL					1/								2/	
ANGLO COLOMBIANO	869	76	275	10	129	414	1.646	314	632	946	46	15	0	124	264	4.371
BOGOTA	8,889	1,777	5,140	2,934	1,602	9,676	19,933	2,396	11,097	13,493	332	263	107	794	5,155	59,952
CALDAS	1,155	160	424	139	170	733	3,086	453	1,788	2,240	73	64	2	118	474	7,976
CAFETERO	8,481	2,072	1,257	1,063	1,040	3,360	18,674	2,349	6,261	8,610	1,490	299	87	1,524	2,886	48,884
CIAL. ANTIOQUEÑO	5,457	129	1,799	347	437	2,582	7,512	926	3,361	4,287	39	32	0	818	2,902	23,693
COLOMBIA	12,086	3,155	5,008	1,695	2,509	9,212	22,581	3,393	8,905	12,298	1,052	210	189	787	5,547	66,697
COLOMBO AMERICANO	119	441	180	39	57	275	1,321	94	730	824	22	1	14	82	77	3,173
COLPATRIA	527	98	211	136	133	480	1,931	288	463	751	38	19	0	178	231	4,216
COMERCIO	9,152	1,183	1,955	703	807	3,465	12,378	1,548	1,485	3,033	543	94	243	905	3,542	34,249
DE CREDITO Y DESARROLLO	453	44	179	21	66	266	1,363	204	357	561	1	4	0	33	164	2,879
MERCANTIL	932	172	381	24	135	542	2,560	328	1,365	1,693	89	45	25	164	310	6,441
ESTADO	3,019	131	1,064	50	333	1,447	4,933	1,152	1,289	2,441	362	106	137	459	1,254	14,076
GANADERO	4,434	90	19	265	270	553	14,856	1,853	2,965	4,818	577	345	63	448	2,460	27,954
INDUSTRIAL COLOMBIANO	3,670	539	1,131	379	416	1,925	5,541	740	2,882	3,621	154	51	41	548	1,738	17,726
INTERNACIONAL DE COLOMBIA	1,860	137	331	107	245	682	3,933	349	238	587	80	34	26	266	516	6,353
NACIONAL	1,081	177	445	170	224	839	2,343	643	1,126	1,769	53	50	19	210	487	6,928
OCCIDENTE	4,252	50	1,107	89	623	1,819	4,896	942	1,395	2,336	60	58	13	649	1,990	16,008
POPULAR	12,153	267	2,306	415	642	3,363	11,754	1,061	5,858	6,919	779	309	18	958	1,931	37,833
REAL DE COLOMBIA	471	6	171	1	94	266	1,586	95	509	604	13	2	0	93	152	3,190
ROYAL COLOMBIANO	552	18	168	1	36	204	685	78	264	342	2	2	0	83	462	2,346
SANTANDER	1,475	401	661	189	473	1,323	6,223	631	1,109	1,739	255	77	69	331	827	12,565
FRANCES E ITALIANO	1,331	217	438	34	104	576	1,527	240	1,237	1,476	25	14	18	193	216	5,557
TEQUENDAMA	520	292	319	52	52	422	1,244	110	2,119	2,229	23	6	0	192	319	5,235
TRABAJADORES	618	64	309	38	97	444	1,257	240	346	585	109	69	38	68	137	3,250
TOTAL	82,755	11,694	25,276	8,900	10,692	44,868	152,863	20,424	57,778	78,202	6,214	2,107	1,108	9,924	34,034	419,555

FUENTE: Balances de los Bancos

1/ Incluye Préstamos descontados y otros de las secciones comercial y de ahorros.

2/ Incluye Depósitos en otros bancos del país, Remesas en tránsito, créditos interbancarios otorgados, Depósitos provisionales, Aportes de Capital en sucursales extranjeras, Sucursales y agencias, diferidos, Valorizaciones netas y Otros activos.

NOTAS: - Se fusiona el Banco de America Latina con el Banco del Estado

CUADRO 2
SISTEMA BANCARIO
PASIVOS
MILLONES DE PESOS

DICIEMBRE 1980

ASOCIACION BANCARIA DE COLOMBIA

BANCOS	DEPOSITOS	DEPOSITOS	TOTAL	DEPOSITOS	CERTIFICADOS	OTRAS	EXIGIB.	DEPOSITOS	BANCO DE LA REPUBLICA			OTROS	TOTAL
	EN CUENTA CORRIENTE	A LA VISTA	DEPOSITOS EN CUENTA CORRIENTE Y A LA VISTA	DE AHORRO	DE DEPOSITO A TERMINO	EN M/LEGAL	EN OTRAS ESPECIES REDUCIDAS A M/LEGAL	Y ACREEDORES FIDUCIARIOS	CUPOS	REDESCUENTO	TOTAL	PASIVOS	PASIVOS
	1/					2/			3/	4/		5/	
ANGLO COLOMBIANO	1,077	112	1,188	221	942	57	782	33	32	390	422	314	3,960
BOGOTA	15,233	1,611	16,845	6,318	6,748	281	12,687	88	1,143	5,211	6,353	3,176	52,495
CALDAS	1,460	245	1,705	390	1,422	847	1,807	2	9	556	565	604	7,341
CAFETERO	12,298	1,086	13,384	3,886	3,444	686	7,115	1,493	916	6,183	7,099	4,294	41,401
CIAL. ANTIOQUEÑO	8,312	455	8,768	1,149	2,635	271	3,314	27	371	1,998	2,369	2,001	20,534
COLOMBIA	15,289	1,245	16,535	11,334	8,404	227	12,963	34	760	5,742	6,502	5,634	61,633
COLOMBO AMERICANO	503	74	577	78	480	102	1,050	2	80	407	487	171	2,948
COLPATRIA	930	72	1,002	182	1,051	166	523	150	4	400	404	332	3,810
COMERCIO	12,794	846	13,640	3,516	5,368	203	2,860	781	459	2,659	3,119	1,764	31,251
DE CREDITO Y DESARROLLO	784	91	874	30	627	0	343	1	146	441	587	149	2,612
MERCANTIL	1,808	152	1,960	117	1,217	96	1,533	32	14	716	730	295	5,982
ESTADO	4,433	270	4,703	1,402	3,307	242	1,390	65	279	475	754	885	12,747
GANADERO	7,432	1,001	8,433	861	1,086	2,673	2,986	1,818	225	6,760	6,986	1,217	26,059
INDUSTRIAL COLOMBIANO	5,107	446	5,553	1,096	2,350	115	3,069	99	190	1,947	2,136	1,337	15,754
INTERNACIONAL DE COLOMBIA	1,643	170	1,814	184	2,071	107	363	71	75	471	545	511	5,666
NACIONAL	1,674	182	1,856	928	1,301	98	1,218	146	5	353	357	493	6,397
OCCIDENTE	6,190	309	6,499	2,433	1,843	149	1,230	538	61	408	469	971	14,132
POPULAR	16,299	1,210	17,510	2,605	1,341	156	6,051	2,805	457	2,249	2,706	1,365	34,538
REAL DE COLOMBIA	814	66	881	362	720	136	473	3	17	97	114	143	2,832
ROYAL COLOMBIANO	982	106	1,088	4	318	15	267	8	13	157	170	246	2,114
SANTANDER	2,681	400	3,081	254	4,653	58	1,246	103	63	1,163	1,226	613	11,232
FRANCES E ITALIANO	1,683	185	1,868	82	971	9	1,406	21	53	369	423	226	5,005
TEQUENDAMA	854	120	974	104	459	101	2,415	15	47	365	412	215	4,695
TRABAJADORES	1,107	77	1,184	587	321	97	386	0	0	199	199	146	2,919
TOTAL	121,387	10,531	131,918	41,774	53,087	6,891	67,477	8,336	5,416	39,717	45,133	27,193	381,809

FUENTE: Balances de los Bancos

1/ Incluye Otros depósitos y exigibilidades antes de treinta días.

2/ Incluye Depósitos a la vista, Depósitos de otros bancos del país, Otros depósitos y exigibilidades después de treinta días y Cartera negociada.

3/ Incluye Préstamos recibidos del Banco de la Republica (ordinario y extraordinario) y líneas transitorias de crédito

4/ Incluye FFAP, FFI, FIP, FDU, FDE, FOOP y Fondo de Promoción de Exportaciones

5/ Incluye Certificados de cambio en administración, Depósitos especiales Fondo Rotatorio Crédito Agropecuario, Créditos UPAC, Créditos interbancarios recibidos, Financiaciones

AID, Créditos de compensación, Suministros y empréstitos AID, CAF, Incora, Sucursales y Agencias, Cesantías consolidadas, pasivos diferidos, pasivos estimados y provisiones.

NOTAS: - Se fusiona el Banco de América Latina con el Banco del Estado

CUADRO 3
SISTEMA BANCARIO
PATRIMONIO
MILLONES DE PESOS

DICIEMBRE 1980

ASOCIACION BANCARIA DE COLOMBIA

B A N C O S	CAPITAL PAGADO	RESERVA LEGAL	RESERVAS EVENTUALES	BONDOS		OTROS	UTILIDADES		TOTAL PATRIMONIO	TOTAL PASIVOS Y PATRIMONIO
				CONVERTIBLES	SUPERAVIT		ACUMULADAS	EJERCICIO		
				EN ACCIONES			1/	2/		
ANGLO COLOMBIANO	217	57	10	0	79	0	0	48	411	4,371
BOGOTA	850	2,358	48	0	3,733	0	0	468	7,457	59,952
CALDAS	192	118	0	0	193	0	0	133	635	7,976
CAFETERO	1,555	1,403	601	0	1,432	0	0	492	5,483	46,884
CIAL. ANTIOQUEÑO	617	904	25	0	1,205	0	0	407	3,159	23,693
COLOMBIA	490	2,886	72	0	1,107	0	0	509	5,064	66,697
COLOMBO AMERICANO	142	62	0	0	5	0	0	16	225	3,174
COLPATRIA	102	205	1	0	41	0	0	56	407	4,216
COMERCIO	652	1,287	14	0	735	0	0	311	2,998	34,249
DE CREDITO Y DESARROLLO	10	151	0	0	24	0	0	83	267	2,879
MERCANTIL	240	103	0	0	55	0	0	61	459	6,442
ESTADO	424	502	0	0	215	0	0	187	1,329	14,076
GANADERO	770	197	100	0	501	0	0	327	1,896	27,955
INDUSTRIAL COLOMBIANO	608	465	22	0	721	0	0	156	1,972	17,726
INTERNACIONAL DE COLOMBIA	448	28	25	0	100	0	0	86	687	6,353
NACIONAL	365	27	0	0	74	0	0	66	531	6,928
OCCIDENTE	460	819	71	0	254	0	0	271	1,875	16,007
POPULAR	200	1,488	0	0	1,418	0	0	190	3,296	37,834
REAL DE COLOMBIA	180	43	0	0	70	0	0	66	359	3,191
ROYAL COLOMBIANO	127	23	1	0	41	0	0	40	232	2,346
SANTANDER	714	116	29	0	408	0	0	66	1,333	12,565
FRANCES E ITALIANO	297	64	0	0	136	0	0	56	553	5,557
TEQUENDAMA	364	32	29	0	64	0	0	52	540	5,235
TRABAJADORES	223	43	0	0	38	0	0	27	331	3,250
TOTAL	10,394	13,420	1,059	0	12,674	0	0	4,275	41,821	423,630

FUENTE: Balances de los Bancos

1/ Incluye Superávit neto y Ajuste de Cambios.

2/ Incluye Capital garantía Decreto 2008/86

3/ Incluye utilidades o pérdidas de ejercicios anteriores.

4/ Incluye utilidades o pérdidas del ejercicio en curso.

NOTAS: - Se fusiona el Banco de América Latina con el Banco del Estado

ENERO - DICIEMBRE 1980

CUADRO 4
SISTEMA BANCARIO
INGRESOS Y EGRESOS
MILLONES DE PESOS

ASOCIACION BANCARIA DE COLOMBIA

BANCOS	INGRESOS FINANCIEROS			EGRESOS FINANCIEROS				GASTOS ADMINISTRATIVOS					MARGEN				
	INTERESES Y COMISIONES		RENDIMIENTO DE INVERS.	TOTAL INGRESOS FINANCIEROS	INTERESES Y COMISIONES		PROTECCION CARTERA	TOTAL EGRESOS FINANCIEROS	MARGEN FINANCIERO BRUTO 1/	INGRESOS NO FINANCIEROS 2/	GASTOS LABORALES	OTROS GASTOS 3/	TOTAL GASTOS ADMINISTR. 4/	OTROS EGRESOS 5/	MARGEN FINANCIERO NETO 5/	PROVISION IMP RENTA	UTILIDAD NETA
	EN M/L.	REDOC A M/L			EN M/L.	REDOC A M/L											
	EN M/L.	REDOC A M/L	EN M/L.	REDOC A M/L	EN M/L.	REDOC A M/L	EN M/L.	REDOC A M/L	EN M/L.	REDOC A M/L	EN M/L.	REDOC A M/L	EN M/L.	REDOC A M/L	EN M/L.	REDOC A M/L	EN M/L.
ANGLO COLOMBIANO	607	186	48	840	355	67	11	433	407	47	198	24	222	97	135	48	88
BOGOTA	5,356	1,950	769	8,075	2,853	1,287	94	4,234	3,840	891	2,163	158	2,321	1,167	1,244	370	873
CALDAS	956	301	41	1,298	444	146	51	641	658	51	206	17	223	281	205	72	133
CAFETERO	1,722	1,704	341	6,766	2,153	922	261	3,336	3,430	1,373	2,735	106	2,841	836	1,126	227	899
CIAL. ANTIQUEÑO	2,185	634	298	3,117	1,218	439	16	1,674	1,443	505	1,002	93	1,095	285	568	161	407
COLOMBIA	7,571	1,651	767	9,989	4,817	1,505	125	6,447	3,542	1,632	1,877	148	2,025	1,759	1,390	400	990
COLOMBIA AMERICANO	341	268	23	632	207	168	0	375	258	13	141	17	158	87	26	10	16
COLPATRIA	444	167	32	644	193	74	25	291	352	63	153	25	178	82	156	55	101
COMERCIO	3,886	1,521	336	5,743	2,048	892	70	3,010	2,733	318	1,330	137	1,467	726	858	267	591
DE CREDITO Y DESARROLLO	410	102	21	532	230	42	2	275	258	41	102	17	119	63	117	34	83
MERCANTIL	853	322	37	1,212	505	171	35	710	502	59	277	16	293	125	143	41	102
ESTADO	1,582	491	108	2,181	741	225	83	1,049	1,132	222	375	47	422	557	374	137	237
GANADERO	3,079	522	64	3,664	1,116	246	139	1,501	2,164	376	1,169	86	1,255	917	367	40	327
INDUSTRIAL COLOMBIANO	2,140	641	221	3,002	1,425	420	33	1,878	1,124	400	730	73	803	303	418	133	285
INTERNACIONAL DE COLOMBIA	1,388	137	90	1,615	885	32	47	964	651	62	354	45	399	183	131	45	86
NACIONAL	0	0	0	0	0	0	0	0	0	0	0	0	0	0	0	0	0
OCCIDENTE	1,741	284	177	2,203	576	143	67	786	1,416	578	493	51	543	414	1,037	244	793
POPULAR	2,856	1,068	282	4,206	1,006	590	67	1,664	2,542	541	1,921	121	2,043	644	396	24	372
REAL DE COLOMBIA	336	140	27	504	191	81	6	278	226	19	79	12	91	49	105	39	66
ROYAL COLOMBIANO	270	90	16	375	62	27	3	91	284	17	104	18	122	57	122	45	77
SANTANDER	1,556	388	90	2,034	1,118	194	49	1,361	673	175	360	37	396	297	155	51	104
FRANCES E ITALIANO	625	282	50	956	283	161	3	447	509	55	264	15	278	122	163	59	104
TEGUENDAMA	296	626	35	957	250	477	4	730	227	21	96	16	112	53	83	32	51
TRABAJADORES	374	76	39	489	150	26	48	224	265	56	155	15	170	105	46	18	27
TOTAL	43,573	13,548	3,910	61,031	22,824	8,335	1,237	32,397	28,631	7,515	16,282	1,293	17,575	9,208	9,366	2,552	6,814

FUENTE: Balances de los Bancos

1/ Ingresos Financieros - Egresos Financieros.

2/ Incluye arrendamientos recibidos, ingresos varios, utilidades en venta de inmuebles, recuperación de cartera castigada, reintegros, utilidad en amortización y venta de valores mobiliarios, ingresos de inversiones en el exterior, utilidad en posición propia, ingresos en operaciones con tarjetas de crédito, ingresos extraordinarios y cambios.

3/ Incluye arrendamientos pagados, impuestos predial, de industria y comercio, etc., contribuciones a la Superbancaria y primas de seguros y autoseguros.

4/ Incluye egresos varios, amortización diferidos, ajuste de cambio, depreciación de activos, protección de valores mobiliarios, egresos por operaciones con tarjetas de crédito y pérdida de bienes recibidos en pago.

5/ Margen Financiero Bruto + Ingresos no financieros - Gastos administrativos - Otros egresos.

NOTAS: - Se fusiona el Banco de América Latina con el Banco del Estado

1981



CUADRO 1
SISTEMA BANCARIO
ACTIVOS
MILLONES DE PESOS

DICIEMBRE 1981

ASOCIACION BANCARIA DE COLOMBIA

BANCOS	CAJA Y DEPOSITOS BCO. REP.	OTRAS ESPECIES REDUCIDAS A M/LEGAL	I N V E R S I O N E S				PRESTAMOS Y DESCUENTOS	DEUDORES VARIOS M/LEGAL	DEUDORES VARIOS M/EXTR.	TOTAL DEUDORES VARIOS	DEUDAS DUDOSO RECAUDO	PROVISION DEUDAS DUD. RECAUDO	BIENES RECIBIDOS EN PAGO	ACTIVOS FIJOS	OTROS ACTIVOS	TOTAL ACTIVOS
			OBLIGAT.	VOLUNT.	DEL ENCAJE	TOTAL										
						1/									2/	
ANGLO COLOMBIANO	502	139	378	68	280	726	2,526	433	775	1,208	29	26	0	163	1,400	6,667
BOGOTA	12,753	2,949	5,522	3,775	2,653	11,950	25,246	3,422	10,637	14,059	650	369	117	1,256	6,663	75,273
CALDAS	1,134	227	625	82	357	1,063	3,730	720	2,238	2,958	115	76	23	138	710	10,024
CAFETERO	10,920	2,274	1,502	2,073	1,624	5,198	23,774	3,156	7,902	11,057	1,960	388	140	2,197	3,961	61,093
CIAL. ANTIOQUEÑO	6,966	204	2,069	450	889	3,408	10,862	1,726	2,577	4,302	76	56	16	1,141	3,520	30,440
COLOMBIA	12,117	5,994	6,026	2,205	4,143	12,373	28,318	3,840	11,972	15,812	1,701	274	225	1,064	9,054	86,383
COLOMBO AMERICANO	558	61	211	33	175	418	2,551	157	352	509	42	2	14	86	324	4,560
COLPATRIA	580	349	343	183	340	866	3,410	501	968	1,469	59	34	2	190	784	7,673
COMERCIO	8,739	1,287	2,463	698	1,743	4,904	17,195	2,685	2,640	5,325	799	156	637	1,089	5,174	44,993
DE CREDITO Y DESARROLLO	519	50	270	84	153	488	2,074	250	383	633	1	7	0	132	519	4,408
MERCANTIL	1,317	378	588	157	264	1,008	3,561	664	907	1,571	111	42	30	282	429	8,645
ESTADO	3,887	417	1,650	113	604	2,367	8,685	1,775	1,252	3,027	559	201	247	510	1,904	21,403
GANADERO	6,534	439	9	506	682	1,197	17,632	3,230	4,140	7,370	1,184	485	120	868	2,784	37,641
INDUSTRIAL COLOMBIANO	4,187	418	1,387	712	864	2,963	9,569	840	3,126	3,966	260	79	43	588	2,525	24,440
INTERNACIONAL DE COLOMBIA	505	389	420	121	492	1,032	5,634	545	205	749	81	44	21	323	948	9,639
NACIONAL	1,090	58	688	165	150	1,003	3,059	795	1,596	2,391	147	114	21	233	715	8,602
OCCIDENTE	5,808	104	1,567	153	1,078	2,797	8,291	1,531	2,629	4,160	65	52	9	878	2,910	24,970
POPULAR	13,917	160	3,031	538	1,054	4,624	17,453	2,079	8,870	10,949	983	416	110	1,059	2,707	51,545
REAL DE COLOMBIA	574	5	249	4	197	450	2,407	115	558	673	49	2	0	118	227	4,502
ROYAL COLOMBIANO	662	28	255	1	124	380	1,850	145	438	583	9	6	0	123	573	4,201
SANTANDER	2,622	349	918	455	852	2,225	8,293	1,290	2,345	3,635	263	74	106	334	1,268	19,021
FRANCES E ITALIANO	1,467	127	494	23	156	672	1,916	268	1,417	1,686	46	44	19	206	368	6,463
TEQUENDAMA	580	229	553	84	114	751	1,710	179	1,842	2,021	55	13	20	219	772	6,343
TRABAJADORES	966	72	394	39	201	633	1,977	417	486	902	169	93	44	83	200	4,951
TOTAL	98,905	16,706	31,609	12,700	19,187	63,495	211,722	30,759	70,254	101,013	9,412	3,053	1,962	13,279	50,438	563,878

FUENTE: Balances de los Bancos

1/ Incluye Préstamos descontados y otros de las secciones comercial y de ahorros.

2/ Incluye Depósitos en otros bancos del país, Remesas en tránsito, créditos interbancarios otorgados, Depósitos provisionales, Aportes de Capital en sucursales extranjeras, Sucursales y agencias, Diferidos, Valorizaciones netas y Otros activos.

DICIEMBRE 1981

CUADRO 2
SISTEMA BANCARIO
PASIVOS
MILLONES DE PESOS

ASOCIACION BANCARIA DE COLOMBIA

BANCOS	DEPOSITOS	DEPOSITOS	TOTAL	DEPOSITOS	CERTIFICADOS	OTRAS	EXIGIB.	DEPOSITOS	BANCO DE LA REPUBLICA			OTROS	TOTAL
	EN CUENTA CORRIENTE	A LA VISTA	DEPOSITOS EN CUENTA CORRIENTE Y A LA VISTA	DE AHORRO	DE DEPOSITO A TERMINO	EXIGIBILIDAD EN M/LEGAL	EN OTRAS ESPECIES REDUCIDAS A M/LEGAL	Y ACREEDORES FIDUCIARIOS	CUPOS	REDESCUENTO	TOTAL	PASIVOS	PASIVOS
	1/					2/			3/	4/		5/	
ANGLO COLOMBIANO	1,500	237	1,737	434	2,087	4	939	17	13	541	555	358	6,131
BOGOTA	16,910	1,700	18,610	6,845	14,476	318	13,738	89	2,000	6,479	8,479	3,880	66,433
CALDAS	1,643	135	1,777	740	3,047	20	2,288	3	12	745	758	595	9,228
CAFETERO	14,241	1,243	15,484	4,556	6,579	863	8,672	2,283	1,580	7,960	9,540	5,594	53,572
CIAL. ANTIOQUEÑO	10,214	529	10,742	1,307	6,241	120	2,649	30	488	3,094	3,582	2,015	26,685
COLOMBIA	18,177	1,344	19,521	13,644	14,491	566	17,794	39	788	7,081	7,869	5,122	79,046
COLOMBO AMERICANO	834	104	938	295	1,913	0	299	2	22	438	459	311	4,217
COLPatria	1,242	117	1,358	267	2,888	1	1,192	127	3	513	516	600	6,948
COMERCIO	14,435	866	15,301	3,509	11,014	46	3,939	748	492	3,737	4,229	2,059	40,845
DE CREDITO Y DESARROLLO	1,193	58	1,251	39	1,408	0	412	8	46	476	521	357	3,996
MERCANTIL	2,417	95	2,512	126	2,530	11	1,314	22	13	760	773	694	7,980
ESTADO	7,132	350	7,482	2,028	5,336	71	1,676	68	553	760	1,314	1,755	19,728
GANADERO	9,445	1,181	10,626	1,050	6,723	239	4,223	243	724	9,579	10,303	1,670	35,077
INDUSTRIAL COLOMBIANO	5,974	402	6,376	1,664	5,712	110	3,082	26	235	2,437	2,672	2,153	21,795
INTERNACIONAL DE COLOMBIA	1,780	172	1,952	432	4,038	191	524	15	36	599	635	686	8,472
NACIONAL	2,112	317	2,429	967	2,254	2	1,567	80	7	287	294	409	8,003
OCCIDENTE	8,968	309	9,277	3,252	5,223	108	2,423	33	32	794	826	1,465	22,606
POPULAR	18,882	1,241	20,123	2,898	4,387	148	8,976	3,734	824	3,397	4,220	2,752	47,236
REAL DE COLOMBIA	782	114	896	205	1,824	0	585	5	17	192	209	339	4,062
ROYAL COLOMBIANO	1,218	92	1,310	16	1,266	0	443	84	11	297	307	449	3,874
SANTANDER	3,619	433	4,052	604	7,104	19	2,821	88	59	1,557	1,615	1,069	17,372
FRANCES E ITALIANO	1,935	149	2,084	115	1,308	21	1,464	17	36	485	521	322	5,851
TEQUENDAMA	1,125	73	1,198	141	1,019	1	2,351	15	31	489	519	308	5,552
TRABAJADORES	1,395	103	1,499	638	1,137	5	539	167	0	427	427	123	4,535
TOTAL	147,172	11,362	158,534	45,771	114,004	2,862	83,907	7,942	8,018	53,124	61,142	35,083	509,244

FUENTE: Balances de los Bancos

1/ Incluye Otros depósitos y exigibilidades antes de treinta días.

2/ Incluye Depósitos a la vista, Depósitos de otros bancos del país, Otros depósitos y exigibilidades después de treinta días y Cartera negociada.

3/ Incluye Préstamos recibidos del Banco de la Republica (ordinario y extraordinario) y líneas transitorias de crédito

4/ Incluye FFAP, FFI, FIP, FDU, FDE, FOOP y Fondo de Promoción de Exportaciones

5/ Incluye Certificados de cambio en administración, Depósitos especiales Fondo Rotatorio Crédito Agropecuario, Créditos UPAC, Créditos interbancarios recibidos, Financiaciones AID, Créditos de compensación, Suministros y empréstitos AID, CAF, Incora, Sucursales y Agencias, Cesantías consolidadas, pasivos diferidos, pasivos estimados y provisiones.

CUADRO 3
SISTEMA BANCARIO
PATRIMONIO
MILLONES DE PESOS

DICIEMBRE 1981

ASOCIACION BANCARIA DE COLOMBIA

BANCOS	CAPITAL PAGADO	RESERVA LEGAL	RESERVAS EVENTUALES	BONOS		OTROS	UTILIDADES		TOTAL PATRIMONIO	TOTAL PASIVOS Y PATRIMONIO
				CONVERTIBLES	SUPERAVIT		ACUMULADAS	EJERCICIO		
				EN ACCIONES			2/	3/		
			1/							
ANGLO COLOMBIANO	217	63	0	0	146	0	0	110	536	6,667
BOGOTA	850	2,558	78	0	4,868	0	0	485	8,840	75,273
CALDAS	192	177	0	9	291	0	0	137	796	10,024
CAFETERO	1,555	1,878	1,023	0	2,538	0	0	527	7,521	61,093
CIAL. ANTIOQUEÑO	617	904	18	0	1,788	0	0	427	3,755	30,440
COLOMBIA	490	3,042	175	0	3,104	0	0	526	7,337	86,383
COLOMBO AMERICANO	142	78	0	0	84	0	0	39	343	4,560
COLPATRIA	124	298	2	0	226	0	0	76	726	7,674
COMERCIO	652	1,428	211	0	1,516	0	0	340	4,148	44,993
DE CREDITO Y DESARROLLO	35	208	0	0	46	0	0	122	412	4,408
MERCANTIL	276	168	0	0	106	0	0	115	665	8,645
ESTADO	491	655	1	0	386	0	0	141	1,675	21,403
GANADERO	945	294	150	0	802	0	0	373	2,565	37,641
INDUSTRIAL COLOMBIANO	608	465	38	0	1,333	0	0	201	2,645	24,440
INTERNACIONAL DE COLOMBIA	448	114	0	0	502	0	0	103	1,167	9,639
NACIONAL	380	41	0	0	143	0	0	35	599	8,602
OCCIDENTE	460	1,059	101	0	437	0	0	306	2,363	24,970
POPULAR	200	1,884	0	0	1,995	0	0	231	4,309	51,545
REAL DE COLOMBIA	180	84	0	0	113	0	0	63	439	4,502
ROYAL COLOMBIANO	127	81	0	0	62	0	0	57	327	4,201
SANTANDER	749	213	0	0	603	0	0	84	1,649	19,021
FRANCES E ITALIANO	297	75	2	0	206	0	0	33	612	6,463
TEQUENDAMA	500	36	48	0	148	0	0	60	791	6,343
TRABAJADORES	264	52	0	0	55	0	0	46	416	4,951
TOTAL	10,800	15,854	1,846	0	21,498	0	0	4,637	54,635	563,879

FUENTE: Balances de los Bancos

1/ Incluye Superávit neto y Ajuste de Cambios.

2/ Incluye utilidades o pérdidas de ejercicios anteriores.

3/ Incluye utilidades o pérdidas del ejercicio en curso.

CUADRO 4
SISTEMA BANCARIO
INGRESOS Y EGRESOS
MILLONES DE PESOS

ENERO - DICIEMBRE 1981

ASOCIACION BANCARIA DE COLOMBIA

BANCOS	INGRESOS FINANCIEROS			EGRESOS FINANCIEROS				GASTOS ADMINISTRATIVOS					MARGEN				
	INTERESES Y COMISIONES		TOTAL INGRESOS FINANCIEROS	INTERESES Y COMISIONES		PROTECCION CARTERA	TOTAL EGRESOS FINANCIEROS	MARGEN FINANCIERO BRUTO	INGRESOS NO FINANCIEROS	GASTOS LABORALES	OTROS GASTOS	TOTAL GASTOS ADMINISTR.	OTROS EGRESOS	MARGEN FINANCIERO NETO	PROVISION IMP RENTA	UTILIDAD NETA	
	EN M/L.	REDUCA M/L		EN M/L.	REDUCA M/L												1/
	EN M/L.	REDUCA M/L	FINANCIEROS	EN M/L.	REDUCA M/L	FINANCIEROS	1/	2/	3/	4/	5/	FINANCIERO NETO	PROVISION IMP RENTA	UTILIDAD NETA			
ANGLO COLOMBIANO	906	267	80	1,253	588	101	18	707	546	79	268	30	298	148	179	69	110
BOGOTA	7,680	3,005	1,022	11,707	5,035	2,019	232	7,286	4,422	991	2,474	235	2,709	1,330	1,373	386	987
CALDAS	1,271	501	104	1,875	703	273	35	1,010	865	83	283	24	307	430	210	74	137
CAFETERO	6,837	2,304	435	9,576	3,903	995	349	5,247	4,329	1,748	3,458	143	3,601	1,140	1,336	205	1,130
CIAL. ANTIOQUEÑO	3,613	895	425	4,932	2,425	640	27	3,092	1,841	631	1,346	143	1,489	422	561	133	427
COLOMBIA	9,907	2,576	1,269	13,752	6,807	2,292	135	9,235	4,517	1,401	2,523	233	2,755	1,620	1,544	480	1,064
COLOMBO AMERICANO	581	192	38	811	417	67	11	494	316	20	173	22	196	75	66	26	40
COLPATRIA	910	303	94	1,306	596	148	23	767	539	85	215	20	235	179	210	71	139
COMERCIO	5,591	2,028	568	8,188	3,982	1,040	100	5,121	3,066	481	1,654	122	1,775	814	959	299	660
DE CREDITO Y DESARROLLO	641	144	58	843	475	38	4	516	327	108	150	27	177	90	168	45	122
MERCANTIL	1,224	431	92	1,746	811	264	44	1,119	628	187	381	27	409	205	201	45	155
ESTADO	2,337	542	213	3,092	1,261	231	103	1,595	1,497	226	542	78	620	675	429	162	267
GANADERO	5,998	1,075	132	7,204	1,920	699	269	2,889	4,315	602	1,557	101	1,659	2,845	413	40	373
INDUSTRIAL COLOMBIANO	3,074	820	324	4,219	2,139	492	55	2,685	1,534	583	944	100	1,044	538	536	152	384
INTERNACIONAL DE COLOMBIA	1,556	309	110	1,975	1,072	36	47	1,155	820	66	434	36	470	257	159	57	103
NACIONAL	n.d	n.d	n.d	n.d	n.d	n.d	n.d	n.d	n.d	n.d	n.d	n.d	n.d	n.d	n.d	n.d	n.d
OCCIDENTE	2,823	524	334	3,681	1,250	282	79	1,611	2,070	342	772	82	854	699	860	278	581
POPULAR	4,234	2,094	465	6,792	1,765	1,373	190	3,328	3,464	498	2,426	175	2,601	911	450	14	436
REAL DE COLOMBIA	463	178	42	683	315	101	5	420	262	32	110	13	123	72	100	37	63
ROYAL COLOMBIANO	524	145	36	705	244	43	6	292	413	38	158	22	179	94	177	71	106
SANTANDER	1,847	679	203	2,729	1,564	332	68	1,965	764	374	471	55	526	365	247	91	156
FRANCES E ITALIANO	837	391	71	1,298	455	269	33	757	541	65	350	21	371	148	88	26	62
TEQUENDAMA	411	993	70	1,474	373	786	10	1,170	304	30	135	22	156	79	98	37	62
TRABAJADORES	624	132	67	824	348	85	38	471	353	95	208	27	235	157	56	10	46
TOTAL	63,885	20,528	6,250	90,663	38,446	12,606	1,878	52,930	37,733	8,766	21,029	1,758	22,787	13,293	10,419	2,808	7,610

FUENTE: Balances de los Bancos

1/ Ingresos Financieros - Egresos Financieros.

2/ Incluye arrendamientos recibidos, ingresos varios, utilidades en venta de inmuebles, recuperación de cartera castigada, reintegros, utilidad en amortización y venta de valores mobiliarios, ingresos de inversiones en el exterior, utilidad en posición propia, ingresos en operaciones con tarjetas de crédito, ingresos extraordinarios y cambios.

3/ Incluye arrendamientos pagados, impuestos predial, de industria y comercio, etc., contribuciones a la Superbancaria y primas de seguros y autoseguros.

4/ Incluye egresos varios, amortización diferidos, ajuste de cambio, depreciación de activos, protección de valores mobiliarios, egresos por operaciones con tarjetas de crédito y pérdida de bienes recibidos en pago.

5/ Margen Financiero Bruto + Ingresos no Financieros - Gastos Administrativos - Otros Egresos.

1982



CUADRO 1
SISTEMA BANCARIO
ACTIVOS
MILLONES DE PESOS

DICIEMBRE 1982

BANCOS	ASOCIACION BANCARIA DE COLOMBIA															
	CAJA Y DEPOSITOS BCO. REP.	OTRAS ESPECIES REDUCIDAS A N/LEGAL	I N V E R S I O N E S				PRESTAMOS Y DESCUENTOS	DEUDORES VARIOS M/LEGAL	DEUDORES VARIOS M/EXTR.	TOTAL DEUDORES VARIOS	DEUDAS DUDOSO RECAUDO	PROVISION DEUDAS DUD. RECAUDO	BIENES RECIBIDOS EN PAGO	ACTIVOS FIJOS	OTROS ACTIVOS	TOTAL ACTIVOS
			OBLIGAT.	VOLUNT.	DEL ENCAJE	TOTAL										
1/											2/					
ANGLO COLOMBIANO	1507.9	251.6	601.0	85.2	366.6	1052.8	3501.0	511.6	1173.6	1685.2	79.9	44.0	20.1	209.8	486.8	8746.1
BOGOTA	12425.3	3287.1	6432.8	4786.1	3137.5	14356.4	30281.3	3663.3	13484.8	17148.1	1445.0	646.2	142.1	2114.9	9617.2	90171.2
CALDAS	1151.1	203.4	703.0	101.9	268.6	1073.5	3079.8	678.0	2050.2	2728.2	275.7	128.9	51.5	138.1	654.5	9226.9
CAFETERO	11997.9	4728.1	2012.5	3024.2	2305.1	7341.8	30844.8	4384.9	11796.4	16181.3	3190.6	778.7	228.9	2801.6	5431.0	81967.3
CIAL. ANTIOQUEÑO	7302.0	481.8	2158.6	494.0	1205.8	3858.4	13620.7	1758.0	3685.5	5443.5	383.8	106.4	17.5	1411.0	5328.2	37740.5
COLOMBIA	13615.5	2968.4	5956.1	2675.8	4614.7	13246.6	35530.8	4096.8	11930.7	16027.5	2737.0	420.8	366.4	-1390.6	10897.9	96359.9
COLOMBO AMERICANO	780.3	89.3	283.5	35.3	150.4	469.2	1952.5	198.8	382.2	581.0	98.9	0.0	22.9	111.2	329.2	4434.5
COLPATRIA	768.4	968.3	604.3	244.1	541.3	1389.7	5080.8	800.8	1913.1	2713.9	124.8	31.4	189.1	209.7	972.3	12385.6
COMERCIO	7903.2	1410.0	2704.7	1172.8	1587.5	5465.0	17149.4	3154.3	5772.4	8926.7	1742.0	174.7	677.5	1559.9	6311.2	50970.2
DE CREDITO Y DESARROLLO	773.5	121.0	313.0	76.6	170.6	560.2	3009.0	292.5	565.6	888.1	25.4	0.7	0.0	347.9	246.5	5940.9
MERCANTIL	1043.4	1329.0	523.2	120.3	156.8	800.3	3400.7	1061.8	706.1	1767.9	246.6	29.0	143.9	410.5	418.7	9532.0
ESTADO	1614.5	405.8	1790.0	681.3	1089.8	3561.1	5472.2	2585.8	1762.6	4348.4	3527.4	2504.5	1533.8	565.2	1674.2	20198.1
EXTEBANDES	101.6	65.4	86.9	89.8	25.4	202.1	690.3	46.3	444.9	491.2	0.0	0.0	6.9	22.5	136.8	1716.8
GANADERO	8769.8	236.9	7.6	750.2	1480.2	2238.0	27621.6	2920.1	5223.2	8143.3	1950.3	925.4	461.8	1315.3	3627.4	53439.0
INDUSTRIAL COLOMBIANO	5077.9	907.1	1739.0	566.6	1127.7	3433.3	11761.9	1121.4	3646.7	4768.1	513.5	158.8	74.7	802.9	3059.1	30239.7
INTERNACIONAL DE COLOMBIA	1308.6	349.6	592.1	145.6	710.7	1448.4	6980.4	793.8	298.4	1092.2	120.6	44.7	12.9	443.0	1253.9	12964.9
NACIONAL	41.6	236.0	845.7	527.2	235.7	1608.6	5761.7	3897.6	2063.9	5961.5	1449.6	833.1	90.7	259.0	615.3	15190.9
OCCIDENTE	5734.4	477.7	2121.5	459.0	1135.8	3716.3	8449.1	1961.8	4250.3	6212.1	187.3	82.9	22.0	1028.8	2735.8	28480.6
POPULAR	17878.0	1034.0	3814.9	1414.1	1563.2	6792.2	25408.3	2424.1	9737.5	12161.6	2392.5	809.2	550.8	1230.6	5262.0	71900.8
REAL DE COLOMBIA	272.8	13.9	316.4	4.6	128.2	449.2	1601.4	195.0	923.4	1118.4	54.0	5.9	13.3	148.2	266.0	3931.3
ROYAL COLOMBIANO	930.5	132.7	357.5	3.5	111.8	472.8	2081.1	206.7	782.7	989.4	22.6	7.7	0.4	128.7	408.6	5159.1
SANTANDER	1276.6	346.8	1186.5	520.9	569.8	2277.2	6765.1	1161.0	3070.1	4231.1	537.6	152.5	126.5	319.4	2074.4	17802.2
SUDAMERIS COLOMBIA	1313.7	303.2	607.5	13.7	231.6	852.8	3477.4	278.9	1392.5	1671.4	120.3	72.6	17.2	217.4	568.8	8469.6
TEQUENDAMA	501.1	499.6	578.0	56.2	124.6	758.8	2144.8	294.7	2721.0	3015.7	163.6	14.7	33.3	208.4	990.3	8300.9
TRABAJADORES	1158.7	106.2	478.1	65.3	197.5	740.9	1979.2	475.0	773.5	1248.5	290.2	97.2	47.9	121.0	264.5	5859.9
TOTAL	105,248	20,953	36,814	18,114	23,237	78,166	257,645	38,963	90,551	129,514	21,679	8,075	4,852	17,516	63,631	691,129

FUENTE: Balances de los Bancos

1/ Incluye Préstamos descontados y otros de las secciones comercial y de ahorros.

2/ Incluye Depósitos en otros bancos del país, Remesas en tránsito, créditos interbancarios otorgados, Depósitos provisionales, Aportes de Capital en sucursales extranjeras, Sucursales y agencias, Diferidos, Valorizaciones netas y Otros activos,

NOTAS: - Se crea el Banco Extebandes de Colombia

- Cambia de razón social el Banco Francés e Italiano, que a partir de la fecha opera como Sudameris Colombia.

CUADRO 2
SISTEMA BANCARIO
PASIVOS
MILLONES DE PESOS

ASOCIACION BANCARIA DE COLOMBIA

BANCOS	DEPOSITOS	DEPOSITOS	TOTAL	DEPOSITOS	CERTIFICADOS	OTRAS	EXIGIB.	DEPOSITOS	BANCO DE LA REPUBLICA			OTROS	TOTAL
	EN CUENTA CORRIENTE	A LA VISTA	DEPOSITOS EN CUENTA CORRIENTE Y A LA VISTA	DE AHORRO	DE DEPOSITO A TERMINO	EXIGIBILID. EN M/LEGAL	EN OTRAS REDUCIDAS A M/LEGAL	Y ACREEDORES FIDUCIARIOS	CUPOS	REDESCUENTO	TOTAL	PASIVOS	PASIVOS
		1/				2/			3/	4/		5/	
ANGLO COLOMBIANO	2179.5	299.2	2478.7	582.0	2480.5	0.2	1382.9	7.0	12.2	565.5	577.7	533.7	8042.7
BOGOTA	21935.6	2427.9	24363.5	7658.6	15488.2	437.9	16446.6	72.8	1377.6	8230.3	9607.9	5393.8	79469.3
CALDAS	1536.2	252.7	1788.9	462.2	2166.8	19.4	2075.7	2.3	558.9	714.6	1273.5	549.9	8338.7
CAFETERO	19287.4	1714.5	21001.9	5775.0	11272.1	991.7	13610.4	3968.1	658.7	9783.5	10442.2	6024.6	73086.0
CIAL. ANTIQUEÑO	11944.0	617.0	12561.0	1634.4	8685.3	108.8	3638.9	25.1	299.8	3548.4	3848.2	2794.5	33296.2
COLOMBIA	20437.6	1828.8	22266.4	15385.5	17915.2	216.3	15519.7	31.3	1173.0	9292.0	10465.0	4425.1	86224.5
COLOMBO AMERICANO	1056.6	215.2	1271.8	176.7	1307.8	0.0	486.1	20.4	14.5	424.4	438.9	189.5	3891.2
COLPATRIA	1706.8	263.6	1970.4	414.5	4591.3	1.3	2362.0	273.6	6.4	838.9	845.3	1002.5	11460.9
COMERCIO	14167.4	899.0	15066.4	3179.8	8960.9	85.6	8478.6	491.9	2666.6	4863.7	7530.3	2462.6	46256.1
DE CREDITO Y DESARROLLO	1360.1	138.4	1498.5	107.5	1674.8	3.2	595.4	44.5	214.1	758.5	972.6	549.7	5446.2
MERCANTIL	2489.6	179.0	2668.6	141.0	1233.2	7.3	2032.1	127.1	1284.5	764.7	2049.2	519.4	8777.9
ESTADO	4603.4	369.8	4973.2	631.2	2038.6	173.4	2245.1	220.9	2863.8	970.6	3834.4	1741.6	15858.4
EXTEBANDES	156.8	15.3	172.1	7.1	240.2	17.4	452.9	20.0	0.0	142.3	142.3	130.2	1182.2
GANADERO	14625.6	2180.9	16806.5	1370.2	11447.9	215.4	5219.4	257.6	247.4	12129.5	12376.9	2102.0	49795.9
INDUSTRIAL COLOMBIANO	7909.0	641.8	8550.8	2485.2	7037.7	94.9	3604.8	19.2	284.6	2472.9	2757.5	2684.6	27234.7
INTERNACIONAL DE COLOMBIA	2718.2	348.2	3066.4	639.2	5609.6	69.2	442.0	10.1	14.2	771.9	786.1	754.8	11377.4
NACIONAL	3177.9	2133.0	5310.9	1013.4	4058.3	2.5	2084.1	129.4	2012.0	309.5	2321.5	700.4	15620.5
OCCIDENTE	9284.3	559.4	9843.7	3957.0	4151.2	66.4	4040.4	40.4	14.1	1529.2	1543.3	1621.9	25264.3
POPULAR	28832.8	1769.1	30601.9	3926.8	7291.1	222.6	9966.8	5185.5	491.9	4867.2	5359.1	3660.3	66214.1
REAL DE COLOMBIA	693.0	120.8	813.8	79.1	1143.5	0.0	960.3	3.2	4.3	280.9	285.2	110.6	3395.7
ROYAL COLOMBIANO	1666.2	153.7	1819.9	28.4	1012.7	0.0	779.1	4.2	10.5	453.7	464.2	442.3	1550.8
SANTANDER	3597.5	404.6	4002.1	388.7	4622.6	67.7	4262.1	29.1	189.8	1666.4	1856.2	539.1	15767.6
SUDAMERIS COLOMBIA	2259.8	235.9	2495.7	234.5	1887.3	30.5	1511.3	26.2	21.0	793.1	814.1	590.8	7590.4
TEQUENDAMA	1261.2	165.8	1427.0	248.0	770.9	1.3	3306.0	23.5	15.0	1006.2	1021.2	572.5	7370.4
TRABAJADORES	1920.3	139.1	2059.4	554.1	1053.7	1.4	739.7	8.5	200.0	379.6	579.6	382.5	5378.9
TOTAL	180,807	18,073	198,880	51,080	128,141	2,834	106,242	11,042	14,635	67,558	82,192	40,479	620,891

FUENTE: Balances de los Bancos

1/ Incluye otros depósitos y exigibilidades antes de 30 días.

2/ Incluye Depósitos a la Vista, Depósitos de otros bancos del país, Otros depósitos y exigibilidades después de 30 días y Cartera Negociada.

3/ Incluye Préstamos recibidos del Banco de la Republica (ordinario y extraordinario) y líneas transitorias de crédito

4/ Incluye FFAP, FFI, FIP, FDU, FDE, FOOP y Fondo de Promoción de Exportaciones

5/ Incluye Certificados de cambio en administración, Depósitos especiales Fondo Rotatorio Crédito Agropecuario, Créditos UPAC, Créditos interbancarios recibidos, Financiaciones

AID, Créditos de compensación, Suministros y empréstitos AID, CAF, Incora, Sucursales y Agencias, Cesantías consolidadas, Pasivos diferidos y Pasivos estimados y provisiones.

NOTAS: - Se crea el Banco Extebandes de Colombia

- Cambia de razón social el Banco Francés e Italiano, que a partir de la fecha opera como Sudameris Colombia.

CUADRO 3
SISTEMA BANCARIO
PATRIMONIO
MILLONES DE PESOS

DICIEMBRE 1982

ASOCIACION BANCARIA DE COLOMBIA

BANCOS	CAPITAL PAGADO	RESERVA LEGAL	RESERVAS EVENTUALES	BONOS		OTROS	UTILIDADES		TOTAL PATRIMONIO	TOTAL PASIVOS Y PATRIMONIO
				CONVERTIBLES EN ACCIONES	SUPERAVIT		ACUMULADAS	EJERCICIO		
				1/	2/		3/	4/		
ANGLO COLOMBIANO	289.5	100.9	0.0	0.0	226.5	0.0	0.0	86.1	703.0	8745.7
BOGOTA	850.3	2598.1	47.3	0.0	6703.4	0.0	0.0	502.7	10701.8	90171.1
CALDAS	191.7	239.1	0.0	0.0	405.4	0.0	0.0	52.2	888.4	9227.1
CAFETERO	1555.2	2153.3	1288.3	0.0	3732.6	0.0	0.0	152.0	8881.4	81967.4
CIAL. ANTIOQUEÑO	617.2	904.2	58.9	0.0	2419.6	0.0	0.0	444.9	4444.8	37741.0
COLOMBIA	490.0	3066.3	155.6	0.0	5917.2	0.0	0.0	512.8	10141.9	96366.4
COLOMBO AMERICANO	217.2	117.0	0.0	0.0	182.3	0.0	0.0	26.7	543.2	4434.4
COLPATRIA	146.4	428.6	1.8	0.0	257.3	0.0	0.0	91.0	925.1	12386.0
COMERCIO	652.4	1503.4	251.2	0.0	2031.6	0.0	0.0	275.3	4713.9	50970.0
DE CREDITO Y DESARROLLO	87.5	278.1	0.0	0.0	30.3	0.0	0.0	98.9	494.8	5941.0
MERCANTIL	355.0	206.6	0.2	0.0	211.8	0.0	0.0	-19.7	753.9	9531.8
ESTADO	491.3	738.9	2.1	0.0	614.7	5173.6	0.0	-2680.7	4339.9	25371.9
EXTEBANDES	500.0	1.0	9.0	0.0	0.5	0.0	0.0	24.5	535.0	1717.2
GANADERO	1140.4	336.8	187.7	0.0	1753.9	0.0	0.0	227.7	3646.5	53442.4
INDUSTRIAL COLOMBIANO	698.8	589.1	18.6	0.0	1510.3	0.0	0.0	188.5	3005.3	30240.0
INTERNACIONAL DE COLOMBIA	448.0	127.3	0.0	0.0	631.5	0.0	0.0	380.7	1587.5	12964.9
NACIONAL	500.0	76.4	0.0	0.0	186.5	0.0	-118.6	-1073.7	-429.4	15191.1
OCCIDENTE	460.3	1198.9	197.3	0.0	1062.4	0.0	0.0	297.7	3216.6	28480.9
POPULAR	200.0	2357.0	0.0	0.0	2920.2	0.0	0.0	209.6	5686.8	71900.9
REAL DE COLOMBIA	243.2	89.8	0.0	0.0	162.2	0.0	0.0	40.5	535.7	3931.4
ROYAL COLOMBIANO	303.5	81.0	0.1	0.0	98.2	0.0	0.0	125.6	608.4	5159.2
SANTANDER	778.9	323.3	0.0	0.0	840.5	0.0	0.0	91.8	2034.5	17802.1
SUDAMERIS COLOMBIA	419.8	82.8	10.6	0.0	280.7	0.0	0.0	85.5	879.4	8469.8
TEQUENDAMA	590.0	38.5	46.8	0.0	168.3	0.0	0.0	86.9	930.5	8300.9
TRABAJADORES	322.5	65.7	0.0	0.0	85.4	0.0	0.0	7.3	480.9	5859.8
TOTAL	12,549	17,702	2,276	0	32,433	5,174	(119)	235	70,250	696,314

FUENTE: Balances de los Bancos

1/ Incluye Superávit neto y Ajuste de Cambios.

2/ Incluye Gobierno Nacional Res. Ejecutiva 203 de Octubre/82

3/ Incluye utilidades o pérdidas de ejercicios anteriores.

4/ Incluye utilidades o pérdidas del ejercicio en curso.

NOTAS: - Se crea el Banco Extebandes de Colombia

- Cambia de razón social el Banco Francés e Italiano, que a partir de la fecha opera como Sudameris Colombia.

ENERO - DICIEMBRE 1982

CUADRO 4
SISTEMA BANCARIO
INGRESOS Y EGRESOS
MILLONES DE PESOS

ASOCIACION BANCARIA DE COLOMBIA

BANCOS	INGRESOS FINANCIEROS			EGRESOS FINANCIEROS				GASTOS ADMINISTRATIVOS					MARGEN			
	INTERESES Y COMISIONES		TOTAL	INTERESES Y COMISIONES		PROTECCION	TOTAL	MARGEN	INGRESOS NO	GASTOS	OTROS	TOTAL	OTROS	MARGEN	PROVISION	UTILIDAD
	DE INVERS.		INGRESOS	CARTERA		EGRESOS	FINANCIERO	FINANCIEROS	LABORALES	GASTOS	GASTOS	GASTOS	EGRESOS	FINANCIERO	IMP RENTA	NETA
	EN M/L.	REDUC A M/L	FINANCIEROS	EN M/L.	REDUC A M/L	FINANCIEROS	1/	2/	3/	ADMINISTR.	4/	5/				
ANGLO COLOMBIANO	1341.0	306.2	128.5	1775.7	989.5	112.9	51.6	1154.0	621.7	110.2	359.5	44.7	404.2	180.7	60.8	86.2
BOGOTA	10283.5	2938.6	1551.7	14773.8	7449.9	2057.7	398.5	9906.1	4867.7	2058.7	3607.8	299.3	3907.1	1697.7	319.0	1002.6
CALDAS	1447.3	608.3	138.1	2193.7	669.4	297.8	91.1	1058.3	1135.4	230.7	374.8	33.6	408.4	874.1	28.1	55.5
CAFETERO	8708.2	2617.7	627.3	11953.2	5792.5	1555.7	704.8	8053.0	3900.2	2528.4	4003.8	169.2	4173.0	1735.1	69.0	451.5
CIAL. ANTIOQUEÑO	5188.0	923.3	524.2	6635.5	3674.9	592.9	79.1	4346.9	2286.6	876.4	1835.9	208.8	2044.7	565.7	109.9	444.7
COLOMBIA	11674.3	2508.8	1759.6	15942.7	7553.4	1514.3	88.0	9155.7	6787.0	2002.9	3150.0	290.6	3440.6	3790.9	460.1	1098.3
COLOMBO AMERICANO	723.4	196.8	53.0	973.2	531.2	48.5	16.3	596.0	377.2	38.8	239.7	30.0	269.7	102.1	17.8	26.4
COLPatria	1562.1	546.2	208.3	2316.6	873.5	266.5	21.7	1161.7	1154.9	325.0	311.5	37.7	349.2	866.8	89.9	174.0
COMERCIO	6951.7	2092.1	650.2	9694.0	5238.2	1055.0	138.0	6431.2	3262.8	978.8	1910.8	255.0	2165.8	1235.1	261.4	579.3
DE CREDITO Y DESARROLLO	910.3	174.3	69.8	1154.4	690.3	47.9	4.8	743.0	411.4	106.8	202.0	31.3	233.3	132.6	53.7	98.6
MERCANTIL	1499.3	362.4	108.6	1970.3	1116.5	172.1	34.4	1323.0	647.3	165.0	459.6	31.8	491.4	306.8	12.6	1.5
ESTADO	5013.3	517.4	366.0	3896.7	2456.3	407.5	2322.8	5186.6	-1289.9	305.0	753.0	91.8	844.8	662.0	-2491.7	-2529.7
EXTEBANDES	93.5	43.9	23.1	160.5	28.3	23.2	0.0	51.5	109.0	14.6	35.7	5.1	40.8	25.0	23.0	34.8
GANADERO	8086.8	1141.1	378.4	9606.3	2719.8	509.5	490.5	3719.8	5886.5	1068.2	2254.0	132.0	2386.0	4322.5	246.2	19.0
INDUSTRIAL COLOMBIANO	3893.2	900.3	427.0	5220.5	2576.5	406.9	139.9	3123.3	2097.2	757.9	1268.1	150.0	1418.1	909.0	528.0	393.2
INTERNACIONAL DE COLOMBIA	2452.6	380.8	198.3	3031.7	1956.5	29.7	19.7	2005.9	1025.8	372.9	577.0	42.8	619.8	308.8	89.4	380.7
NACIONAL	n.d.	n.d.	n.d.	n.d.	n.d.	n.d.	n.d.	n.d.	n.d.	n.d.	n.d.	n.d.	n.d.	n.d.	n.d.	n.d.
OCCIDENTE	3803.3	765.5	427.3	4996.1	1890.1	362.8	195.4	2448.3	2547.8	467.2	1115.7	114.9	1230.6	864.2	313.3	606.9
POPULAR	6276.4	2348.2	623.1	9247.7	2945.8	1303.7	505.9	4755.4	4492.3	923.0	3421.5	235.6	3657.1	1286.6	19.0	452.6
REAL DE COLOMBIA	629.4	257.4	61.2	948.0	485.6	146.7	30.0	662.3	285.7	44.4	157.5	16.9	174.4	90.2	25.1	10.4
ROYAL COLOMBIANO	798.2	203.6	53.8	1055.6	434.1	68.9	12.0	515.0	540.6	66.2	229.6	28.6	258.2	140.3	83.7	124.6
SANTANDER	2359.4	861.0	293.9	3514.3	2206.4	478.8	146.0	2831.2	683.1	683.3	627.9	70.6	698.5	375.6	292.3	194.5
SUDAMERIS COLOMBIA	1287.0	387.1	86.6	1760.7	604.9	190.1	50.3	845.3	915.4	100.2	441.7	34.5	476.2	326.9	82.1	130.4
TEQUENDAMA	595.8	705.4	87.1	1388.3	514.3	535.4	6.4	1056.1	332.2	92.8	175.4	29.7	205.1	107.8	25.2	86.9
TRABAJADORES	832.5	179.6	84.0	1096.1	584.0	116.1	42.1	742.2	353.9	177.4	285.8	39.3	325.1	190.0	9.0	7.2
TOTAL	84,411	21,966	8,929	115,306	53,982	12,301	5,589	71,872	43,434	14,495	27,798	2,424	30,222	21,097	2,442	4,168

FUENTE: Balances de los Bancos

1/ Ingresos Financieros - Egresos Financieros.

2/ Incluye arrendamientos recibidos, ingresos varios, utilidades en venta de inmuebles, recuperación de cartera castigada, reintegros, utilidad en amortización y venta de valores mobiliarios, ingresos de inversiones en el exterior, utilidad en posición propia, ingresos en operaciones con tarjetas de crédito, ingresos extraordinarios y cambios.

3/ Incluye arrendamientos pagados, impuestos predial, de industria y comercio, etc., contribuciones a la Superbancaria y primas de seguros y autoseguros.

4/ Incluye egresos varios, amortización diferidos, ajuste de cambio, depreciación de activos, protección de valores mobiliarios, egresos por operaciones con tarjetas de crédito y pérdida de bienes recibidos en pago.

NOTAS: - Se crea el Banco Extebandes de Colombia

- Cambio de razón social al Banco Francés e Italiano, que a partir de la fecha opera como Sudameris Colombia.

- n.d. No disponible

1983



CUADRO 1
SISTEMA BANCARIO
ACTIVOS
MILLONES DE PESOS

DICIEMBRE 1983

BANCOS	ASOCIACION BANCARIA DE COLOMBIA															
	CAJA Y DEPOSITOS BCD. REP.	OTRAS ESPECIES REDUCIDAS A M/LEGAL	I N V E R S I O N E S				PRESTAMOS Y DESCUENTOS	DEUDORES VARIOS M/LEGAL	DEUDORES VARIOS M/EXTR.	TOTAL DEUDORES VARIOS	DEUDAS DUDOSAS RECAUDO	PROVISION DEUDAS DUD. RECAUDO	BIENES RECIBIDOS EN PAGO	ACTIVOS FIJOS	OTROS ACTIVOS	TOTAL ACTIVOS
			OBLIGAT.	VOLUNT.	DEL ENCAJE	TOTAL										
			1/											2/		
ANGLO COLOMBIANO	1,539	524	812	99	544	1,455	4,256	543	1,260	1,803	264	58	22	266	612	10,682
BOGOTA	10,304	7,509	8,076	5,447	4,468	18,790	37,533	4,153	14,908	19,061	2,930	1,118	336	3,109	12,089	110,542
CALDAS	1,153	319	957	80	559	1,596	4,832	1,266	2,571	3,837	351	148	242	186	868	13,234
CAFETERO	12,013	6,718	3,060	5,569	4,063	12,692	48,597	6,040	15,609	21,649	5,334	1,718	316	2,859	9,063	117,522
CIAL. ANTIQUEÑO	6,835	3,568	3,265	649	1,598	5,511	18,691	1,737	4,257	5,994	668	244	508	1,384	5,089	48,804
COLOMBIA	11,361	5,226	9,508	3,451	7,539	20,497	42,681	7,150	22,425	29,575	3,344	794	1,005	1,589	13,511	127,996
COLOMBO AMERICANO	299	246	419	106	305	831	3,028	261	869	1,130	168	63	19	161	565	6,382
COLPATRIA	1,396	1,066	959	142	547	1,648	4,853	1,429	2,895	4,324	392	214	323	193	1,089	15,070
COMERCIO	6,566	3,382	4,442	1,800	2,450	8,693	21,123	3,441	9,796	13,238	2,936	597	861	1,663	5,292	63,155
DE CREDITO Y DESARROLLO	692	268	752	92	237	1,081	2,999	248	1,464	1,712	8	3	12	625	420	7,815
MERCANTIL	1,919	1,591	757	95	384	1,236	4,856	1,277	327	1,604	693	35	252	538	622	13,275
ESTADO	4,408	311	2,670	294	856	3,820	11,869	1,985	2,243	4,228	4,839	3,299	2,041	570	2,654	31,440
EXTEBANDES	157	129	214	3	76	293	1,765	228	904	1,132	12	11	7	84	317	3,884
GANADERO	12,709	2,923	5	969	2,056	3,030	38,333	4,073	8,640	10,713	2,769	1,282	1,166	1,766	4,463	76,588
INDUSTRIAL COLOMBIANO	4,694	1,731	2,522	847	1,613	4,982	14,116	1,258	4,061	5,318	882	169	124	1,003	4,226	36,907
INTERNACIONAL DE COLOMBIA	1,241	1,588	999	177	1,201	2,377	11,051	1,195	480	1,674	187	87	13	524	1,740	20,308
OCCIDENTE	7,929	987	2,934	482	2,126	5,542	12,977	2,335	4,797	7,133	320	164	20	1,244	4,872	40,859
POPULAR	13,393	1,562	5,339	1,829	2,592	9,759	38,678	4,162	10,837	14,999	5,265	1,665	1,354	1,339	5,362	90,046
REAL DE COLOMBIA	543	150	331	48	178	556	2,455	91	441	531	189	99	67	139	311	4,842
ROYAL COLOMBIANO	611	253	631	4	192	828	3,526	201	1,123	1,324	177	48	7	182	561	7,420
SANTANDER	2,254	606	1,511	586	751	2,849	7,362	1,348	3,282	4,629	722	246	299	369	1,844	20,689
SUDAMERIS COLOMBIA	1,249	491	866	15	367	1,248	4,358	435	2,052	2,487	159	144	33	233	702	10,817
TEQUENDAMA	387	1,045	744	66	172	982	2,206	697	2,063	2,760	210	24	73	203	1,324	9,166
TRABAJADORES	1,047	24	504	60	268	832	2,334	519	605	1,123	331	122	71	119	271	6,030
TOTAL	104,697	42,213	53,079	22,907	35,140	111,126	344,476	46,069	115,907	161,976	33,149	12,351	9,173	20,346	78,666	893,471

FUENTE: Balances de los Bancos

1/ Incluye Préstamos descontados y otros de las secciones comercial y de ahorros y Resoluciones 21/83, 42/83.

2/ Incluye Depósitos en otros bancos del país, Remesas en tránsito, créditos interbancarios otorgados, Depósitos provisionales, Aportes de Capital en sucursales extranjeras, Sucursales y agencias, Diferidos, Valorizaciones netas y Otros activos.

DICIEMBRE 1983

CUADRO 2
SISTEMA BANCARIO
PASIVOS
MILLONES DE PESOS

ASOCIACION BANCARIA DE COLOMBIA

BANCOS	DEPOSITOS	DEPOSITOS	TOTAL	DEPOSITOS	CERTIFICADOS	OTRAS	EXIGIB.	DEPOSITOS	BANCO DE LA REPUBLICA			OTROS	TOTAL
	EN CUENTA CORRIENTE	A LA VISTA	DEPOSITOS EN CUENTA CORRIENTE Y A LA VISTA	DE AHORRO	DE DEPOSITO A TERMINO	EXIGIBILID. EN M/LEGAL	EN OTRAS ESPECIES REDUCIDAS A M/LEGAL	Y ACREEDORES FIDUCIARIOS	CUPOS	REDESCUENTO	TOTAL	PASIVOS	PASIVOS
		1/				2/			3/	4/		5/	
ANGLO COLOMBIANO	2,630	458	3,088	357	2,994	0	1,591	32	198	653	851	786	9,700
BOGOTA	24,612	2,702	27,314	9,530	15,203	456	22,218	71	4,701	10,538	15,239	7,162	97,192
CALDAS	2,098	236	2,334	777	3,897	6	2,587	5	375	926	1,301	1,308	12,215
CAFETERO	25,362	2,756	28,118	7,944	18,781	927	21,245	1,166	1,454	14,364	15,818	12,575	106,573
CIAL. ANTIOQUEÑO	13,786	1,281	15,066	2,106	9,688	105	7,262	58	1,354	3,752	5,106	3,597	42,988
COLOMBIA	24,161	1,958	26,120	18,839	22,417	262	28,158	71	3,056	10,772	13,828	6,474	116,169
COLOMBO AMERICANO	1,259	151	1,410	237	2,165	1	1,070	7	137	498	635	358	5,883
COLPATRIA	2,359	276	2,635	433	4,110	1	3,774	407	876	936	1,812	991	14,163
COMERCIO	14,622	1,347	15,969	4,081	12,516	103	12,908	1,078	1,961	5,915	7,876	3,579	58,109
DE CREDITO Y DESARROLLO	1,857	179	2,036	77	1,934	0	1,490	61	73	790	863	633	7,093
MERCANTIL	3,359	196	3,555	553	2,641	1	1,895	92	2,009	871	2,880	395	12,011
ESTADO	10,883	527	11,410	1,018	4,091	293	2,765	65	3,350	3,472	6,822	1,285	27,748
EXTEBANDES	312	83	394	28	1,087	23	963	1	161	209	369	431	3,297
GANADERO	19,420	2,372	21,792	1,857	13,684	298	8,169	588	3,534	15,061	18,595	7,033	71,995
INDUSTRIAL COLOMBIANO	9,683	844	10,527	3,447	7,751	89	4,663	60	947	2,834	3,781	3,186	33,504
INTERNACIONAL DE COLOMBIA	3,346	415	3,761	634	8,502	0	1,743	34	288	1,142	1,429	1,918	18,022
OCCIDENTE	13,811	877	14,687	5,154	6,719	5	4,646	219	830	2,091	2,922	2,561	36,912
POPULAR	31,856	2,208	34,065	4,936	9,456	261	11,541	6,667	5,455	6,246	11,702	4,218	82,845
REAL DE COLOMBIA	919	290	1,209	76	1,553	0	514	5	56	536	592	373	4,322
ROYAL COLOMBIANO	1,943	189	2,132	46	1,545	0	1,183	47	227	760	987	721	6,661
SANTANDER	4,103	805	4,908	419	5,863	25	4,333	204	379	1,721	2,099	616	18,466
SUDAMERIS COLOMBIA	2,645	308	2,953	230	2,581	15	2,309	25	44	820	864	781	9,757
TEQUENDAMA	1,245	120	1,366	274	1,095	11	3,079	15	846	773	1,619	597	8,054
TRABAJADORES	1,859	172	2,031	673	1,192	6	546	272	227	317	544	294	5,558
TOTAL	218,130	20,750	238,879	63,726	161,464	2,884	150,649	11,229	32,537	85,996	118,533	61,872	809,236

FUENTE: Balances de los Bancos

1/ Incluye Otros depósitos y exigibilidades antes de treinta días.

2/ Incluye Depósitos a la vista, Depósitos de otros bancos del país, Otros depósitos y exigibilidades despues de treinta días y Cartera negociada.

3/ Incluye Préstamos recibidos del Banco de la Republica (ordinario y extraordinario) y líneas transitorias de crédito

4/ Incluye FFAP, FFI, FIP, FDU, FDE, FOOP y Fondo de Promoción de Exportaciones

5/ Incluye Certificados de cambio en administración, Depósitos especiales Fondo Rotatorio Crédito Agropecuario, Créditos UPAC, Créditos interbancarios recibidos, Financiaciones

AID, Créditos de compensación, Suministros y empréstitos AID, CAF, Incora, Sucursales y Agencias, Cesantías consolidadas, Pasivos diferidos y Pasivos estimados y provisiones.

CUADRO 3
SISTEMA BANCARIO
PATRIMONIO
MILLONES DE PESOS

DICIEMBRE 1983

BANCOS	ASOCIACION BANCARIA DE COLOMBIA									
	CAPITAL PAGADO	RESERVA LEGAL	RESERVAS EVENTUALES	BONOS		OTROS	UTILIDADES		TOTAL PATRIMONIO	TOTAL PASIVOS Y PATRIMONIO
				CONVERTIBLES	SUPERAVIT		ACUMULADAS	EJERCICIO		
				EN ACCIONES						
1/	2/	3/	4/							
ANGLO COLOMBIANO	362	115	0	0	378	0	0	128	982	10,683
BOGOTA	850	2,619	48	0	9,172	0	0	661	13,350	110,542
CALDAS	204	270	0	0	519	0	0	25	1,019	13,234
CAFETERO	1,750	2,280	760	0	6,106	0	29	25	10,950	117,523
CIAL. ANTIOQUEÑO	617	904	7	0	3,654	0	0	634	5,816	48,804
COLOMBIA	490	3,066	144	0	7,669	0	0	458	11,827	127,995
COLOMBO AMERICANO	217	144	0	0	167	0	0	(29)	499	6,382
COLPATRIA	159	504	31	0	222	0	0	(9)	908	15,070
COMERCIO	652	1,530	193	0	2,510	0	0	161	5,046	63,155
DE CREDITO Y DESARROLLO	117	348	0	0	177	0	0	80	722	7,815
MERCANTIL	639	373	0	0	234	0	0	18	1,264	13,275
ESTADO	491	739	2	0	954	5,174	(2,846)	(821)	3,693	31,440
EXTEBANDES	500	3	31	0	2	0	0	50	586	3,884
GANADERO	1,059	608	308	0	2,476	0	0	143	4,594	76,589
INDUSTRIAL COLOMBIANO	699	591	10	0	1,942	0	0	162	3,404	36,908
INTERNACIONAL DE COLOMBIA	448	329	45	0	1,144	0	0	320	2,285	20,308
OCCIDENTE	490	1,346	177	0	1,556	0	0	376	3,947	40,859
POPULAR	200	2,710	0	0	4,110	0	0	182	7,201	90,046
REAL DE COLOMBIA	275	94	0	0	218	0	0	(67)	520	4,842
ROYAL COLOMBIANO	304	164	0	0	121	0	0	169	758	7,420
SANTANDER	779	376	15	0	1,041	0	0	12	2,222	20,689
SUDAMERIS COLOMBIA	420	137	21	0	405	0	0	76	1,060	10,817
TEQUENDAMA	653	51	51	0	346	0	0	12	1,113	9,167
TRABAJADORES	330	75	0	0	134	0	0	(68)	472	6,030
TOTAL	12,706	19,378	1,841	0	45,258	5,174	(2,817)	2,676	84,236	893,472

FUENTE: Balances de los Bancos

1/ Incluye Superávit neto y Ajuste de Cambios.

2/ Incluye Gobierno Nacional Res. Ejecutiva 203/82

3/ Incluye utilidades o pérdidas de ejercicios anteriores.

4/ Incluye utilidades o pérdidas del ejercicio en curso.

ENERO - DICIEMBRE 1983

CUADRO 4
SISTEMA BANCARIO
INGRESOS Y EGRESOS
MILLONES DE PESOS

ASOCIACION BANCARIA DE COLOMBIA

BANCOS	INGRESOS FINANCIEROS			EGRESOS FINANCIEROS				GASTOS ADMINISTRATIVOS					MARGEN				
	INTERESES Y COMISIONES RENDIMIENTO		TOTAL	INTERESES Y COMISIONES		PROTECCION	TOTAL	MARGEN	INGRESOS NO		GASTOS	OTROS	TOTAL	OTROS	MARGEN	PROVISION	UTILIDAD
	DE INVERS.		INGRESOS	CARTERA		EGRESOS	FINANCIERO	BRUTO	FINANCIEROS	LABORALES	GASTOS	GASTOS	EGRESOS	FINANCIERO	IMP RENTA	NETA	
	EN M/L.	REDUC A M/L	FINANCIEROS	EN M/L.	REDUC A M/L	FINANCIEROS	1/	2/	3/	ADMINISTR.	4/	5/					
ANGLO COLOMBIANO	1,538	327	167	2,032	1,070	110	83	1,263	769	183	478	51	529	228	195	68	127
BOGOTA	12,595	3,225	1,679	17,500	8,229	1,975	795	10,999	6,501	1,657	4,077	394	4,471	2,145	1,542	362	1,180
CALDAS	1,609	515	153	2,277	1,109	243	210	1,562	714	367	490	41	531	507	44	19	25
CAFETERO	11,804	3,894	1,033	16,731	7,517	1,774	1,050	10,341	6,390	1,620	5,491	251	5,743	2,215	53	2	51
CIAL. ANTIOQUEÑO	5,948	985	913	7,846	4,096	585	170	4,851	2,995	1,007	2,206	256	2,462	721	819	165	634
COLOMBIA	13,072	2,973	2,147	18,193	9,457	2,229	383	12,069	6,124	2,695	3,921	346	4,267	3,272	1,279	360	919
COLOMBO AMERICANO	831	269	80	1,180	652	87	81	820	360	109	306	40	346	130	(7)	12	(19)
COLPATRIA	1,492	642	200	2,334	1,320	371	171	1,863	471	641	407	60	467	602	43	12	31
COMERCIO	6,957	2,459	718	10,134	5,415	1,406	514	7,335	2,800	1,505	2,141	243	2,384	1,286	635	227	408
DE CREDITO Y DESARROLLO	1,140	294	98	1,531	871	101	40	1,012	519	132	270	56	325	182	143	66	77
MERCANTIL	1,490	336	94	1,920	1,098	121	37	1,256	665	194	509	40	549	286	24	10	15
ESTADO	3,198	449	357	4,004	2,365	227	1,063	3,654	351	490	1,052	105	1,156	671	(986)	0	(986)
EXTEBANDES	408	130	42	580	256	79	11	346	234	13	84	20	104	63	80	29	50
GANADERO	10,209	1,296	388	11,893	4,111	778	839	5,728	6,166	1,122	2,890	228	3,118	3,989	181	13	168
INDUSTRIAL COLOMBIANO	4,323	898	540	5,761	3,056	419	167	3,642	2,120	887	1,679	180	1,859	712	435	113	323
INTERNACIONAL DE COLOMBIA	3,539	556	275	4,370	2,602	120	52	2,775	1,595	226	706	110	816	481	525	204	321
OCCIDENTE	4,759	1,072	546	6,377	2,476	473	316	3,265	3,113	566	1,449	144	1,592	1,184	902	367	536
POPULAR	8,995	2,489	1,077	12,561	4,308	1,185	1,215	6,708	5,853	1,144	4,501	349	4,849	1,813	335	10	326
REAL DE COLOMBIA	646	202	63	911	497	113	120	730	181	49	172	23	194	91	(55)	12	(67)
ROYAL COLOMBIANO	1,079	254	70	1,402	537	106	44	687	715	93	308	42	350	177	281	112	169
SANTANDER	2,337	876	298	3,510	2,188	526	218	2,933	577	909	852	95	946	409	131	39	92
SUDAMERIS COLOMBIA	1,715	395	125	2,235	960	192	101	1,253	981	119	561	76	638	219	243	88	156
TEGUENDAMA	799	521	85	1,405	692	322	9	1,023	382	54	201	40	242	156	39	27	12
TRABAJADORES	852	148	89	1,089	579	81	254	914	175	345	345	37	382	195	(57)	11	(68)
TOTAL	191,336	25,202	11,236	137,774	65,459	13,623	7,943	87,025	50,749	16,125	35,094	3,226	38,319	21,732	6,823	2,345	4,478

FUENTE: Balances de los Bancos

1/ Ingresos Financieros - Egresos Financieros.

2/ Incluye arrendamientos recibidos, ingresos varios, utilidades en venta de inmuebles, recuperación de cartera castigada, reintegros, utilidad en amortización y venta de valores mobiliarios, ingresos de inversiones en el exterior, utilidad en posición propia, ingresos en operaciones con tarjetas de crédito, ingresos extraordinarios y cambios.

3/ Incluye arrendamientos pagados, impuestos predial, de industria y comercio, etc., contribuciones a la Superbancaria y primas de seguros y autoseguros.

4/ Incluye egresos varios, amortización diferidos, ajuste de cambio, depreciación de activos, protección de valores mobiliarios, egresos por operaciones con tarjetas de crédito y pérdida de bienes recibidos en pago.

1984



CUADRO 1
SISTEMA BANCARIO
ACTIVOS
MILLONES DE PESOS

DICIEMBRE 1984

BANCOS	ASOCIACION BANCARIA DE COLOMBIA															
	CAJA Y DEPOSITOS BCD. REP.	OTRAS ESPECIES REDUCIDAS A M/LEGAL	INVERSIONES				PRESTAMOS Y DESCUENTOS	DEUDORES VARIOS M/LEGAL	DEUDORES VARIOS M/EXTR.	TOTAL DEUDORES VARIOS	DEUDAS DUDOSO RECAUDO	PROVISION DEUDAS DUD. RECAUDO	BIENES RECIBIDOS EN PAGO	ACTIVOS FIJOS	OTROS ACTIVOS	TOTAL ACTIVOS
			OBLIGAT.	VOLUNT.	DEL ENCAJE	TOTAL										
			1/			2/									3/	
ANGLO COLOMBIANO	1,395	826	942	132	836	1,910	5,660	910	931	1,842	293	83	62	379	831	13,114
BOGOTA	7,670	6,688	8,512	6,807	7,422	22,741	45,318	4,955	10,305	15,261	5,060	1,910	1,031	2,794	14,711	119,364
CALDAS	1,280	291	1,182	192	880	2,253	5,395	1,233	1,711	2,945	1,008	368	877	260	1,280	15,222
CAFETERO	11,329	2,951	3,184	5,601	7,235	16,020	60,813	7,675	13,565	21,239	7,683	2,766	334	2,775	13,201	133,579
CIAL. ANTIOQUEÑO	5,692	1,456	3,781	757	3,362	7,901	25,461	1,792	3,875	5,666	1,586	449	605	1,397	5,804	55,119
COLOMBIA	14,069	32,391	10,175	5,643	10,566	26,388	43,064	10,157	19,506	29,663	33,842	4,796	1,274	1,783	18,239	195,916
COLOMBO AMERICANO	746	272	426	147	399	972	2,795	277	437	713	341	116	73	214	316	6,326
COLPATRIA	1,277	876	1,200	444	788	2,431	5,861	1,438	2,740	4,178	1,092	417	683	112	1,038	17,131
COMERCIO	5,952	2,363	4,476	2,102	3,847	10,426	23,613	4,493	9,339	13,832	7,521	1,493	1,231	1,359	4,503	69,307
DE CREDITO	589	234	848	133	475	1,457	3,653	332	848	1,180	114	57	12	1,250	449	8,881
DE CREDITO Y COMERCIO	2,438	520	1,097	123	1,202	2,421	7,024	1,547	595	2,142	1,154	224	284	499	863	17,120
ESTADO	6,223	786	3,205	496	2,146	5,848	12,581	2,212	1,360	3,572	5,663	3,525	2,364	644	3,545	37,701
EXTEBANDES	625	142	347	6	206	559	2,388	264	1,341	1,605	121	33	125	271	470	6,273
GANADERO	13,612	2,700	5	1,319	4,451	5,774	47,206	6,441	6,566	13,006	5,370	2,280	1,578	2,685	4,853	94,505
INDUSTRIAL COLOMBIANO	5,463	1,757	3,024	910	3,064	6,998	19,400	1,347	4,068	5,415	1,510	292	257	973	6,421	47,901
INTERNACIONAL DE COLOMBIA	1,756	2,137	1,255	240	1,960	3,454	13,290	2,050	329	2,379	418	226	49	674	2,563	26,494
OCCIDENTE	8,849	780	3,523	1,226	3,786	8,535	17,395	3,744	5,078	8,822	611	186	70	1,371	6,295	52,542
POPULAR	17,467	1,846	6,301	1,159	6,135	13,596	49,525	4,730	9,070	13,800	9,505	3,024	1,484	1,615	8,991	114,803
REAL DE COLOMBIA	439	67	245	7	235	486	1,855	163	111	274	399	204	82	130	370	3,897
ROYAL COLOMBIANO	679	229	726	4	443	1,174	4,477	233	869	1,102	244	116	18	193	1,572	9,570
SANTANDER	2,293	574	1,739	744	1,269	3,752	10,460	1,305	4,717	6,021	1,146	379	293	387	3,082	27,629
SUDAMERIS COLOMBIA	1,412	293	913	19	760	1,692	6,236	405	1,406	1,811	279	185	74	256	858	12,725
TEGUENDAMA	563	218	796	114	186	1,096	2,540	589	3,218	3,807	489	320	394	213	1,567	10,567
TRABAJADORES	619	20	659	77	446	1,182	2,220	845	306	1,151	521	177	534	109	303	6,482
TOTAL	112,437	60,417	58,564	28,403	62,098	149,065	418,227	59,136	102,289	161,425	85,970	23,625	13,785	22,342	102,123	1,102,166

FUENTE: Balances de los Bancos

1/ Incluye Derechos de recompra de inversiones negociadas y Compromisos de reventa de inversiones negociadas

2/ Incluye Préstamos descontados y otros de las secciones comercial y de ahorros y Resoluciones 21/83, 42/83 y 31/84.

3/ Incluye Depósitos en otros bancos del país, Remesas en tránsito, créditos interbancarios otorgados, Depósitos provisionales, Aportes de Capital en sucursales extranjeras, Sucursales y agencias, Diferidos, Valorizaciones, netas y Otros activos.

NOTAS: - Cambia de razón social el Banco Mercantil, que a partir de la fecha opera como Crédito y Comercio

DICIEMBRE 1984

CUADRO 2
SISTEMA BANCARIO
PASIVOS
MILLONES DE PESOS

ASOCIACION BANCARIA DE COLOMBIA

BANCOS	DEPOSITOS	DEPOSITOS	TOTAL	DEPOSITOS	CERTIFICADOS	OTRAS	EXIGIB.	DEPOSITOS	BANCO DE LA REPUBLICA			OTROS	TOTAL
	EN CUENTA CORRIENTE	A LA VISTA	DEPOSITOS EN CUENTA CORRIENTE Y A LA VISTA	DE AHORRO	DE DEPOSITO A TERMINO	EN M/LEGAL	EN OTRAS ESPECIES REDUCIDAS A M/LEGAL	Y ACREEDORES FIDUCIARIOS	CUPOS	REDESCUENTO	TOTAL	PASIVOS	PASIVOS
		1/				2/			3/	4/		5/	
ANGLO COLOMBIANO	3,267	449	3,715	432	4,056	0	1,447	64	325	785	1,110	1,124	11,948
BOGOTA	27,204	2,629	29,833	11,521	17,886	595	19,740	95	4,717	11,918	16,635	9,293	105,597
CALDAS	2,837	403	3,240	979	5,273	5	2,172	10	691	1,126	1,818	852	14,349
CAFETERO	29,384	3,878	33,262	8,985	24,458	1,174	15,887	3,077	2,621	15,712	18,333	16,387	121,563
CIAL. ANTIOQUEÑO	16,889	1,113	18,002	2,351	12,303	181	4,865	127	2,340	4,422	6,762	4,543	49,135
COLOMBIA	27,166	4,577	31,744	20,696	28,038	356	73,068	222	10,394	11,555	21,949	13,253	189,325
COLOMBO AMERICANO	1,300	134	1,434	278	1,860	0	573	287	347	497	844	549	5,825
COLPATRIA	2,576	310	2,886	650	4,874	2	3,730	227	1,158	1,382	2,540	1,268	16,176
COMERCIO	14,666	1,767	16,433	3,515	15,519	151	13,986	506	4,280	6,854	11,133	3,706	64,948
DE CREDITO	2,061	194	2,254	91	2,873	0	969	68	387	690	1,077	712	8,043
DE CREDITO Y COMERCIO	4,894	303	5,197	1,453	4,914	59	1,317	116	998	1,390	2,389	480	15,923
ESTADO	15,750	550	16,300	1,335	5,714	330	2,425	142	2,157	3,605	5,762	1,932	33,941
EXTEBANDES	849	113	962	34	2,380	34	1,382	4	144	281	424	424	5,645
GANADERO	26,708	2,630	29,338	2,391	15,222	292	8,233	691	2,660	19,958	22,618	10,835	89,620
INDUSTRIAL COLOMBIANO	12,552	1,042	13,593	4,257	9,634	129	4,831	62	1,351	3,936	5,287	5,894	43,687
INTERNACIONAL DE COLOMBIA	4,010	754	4,764	1,922	10,382	57	2,226	58	533	1,430	1,963	2,286	23,658
OCCIDENTE	17,887	716	18,603	5,332	11,564	8	5,096	448	1,167	2,380	3,547	3,207	47,805
POPULAR	39,789	2,746	42,535	7,392	13,108	344	11,401	8,899	9,380	9,585	18,965	4,260	106,904
REAL DE COLOMBIA	858	71	929	66	1,377	0	258	10	191	455	646	222	3,508
ROYAL COLOMBIANO	2,463	206	2,669	25	2,294	0	1,064	64	310	721	1,031	1,544	8,691
SANTANDER	5,388	862	6,250	516	7,324	31	5,928	62	1,526	1,979	3,505	1,545	25,161
SUDAMERIS COLOMBIA	3,440	406	3,845	87	4,102	20	1,641	27	245	717	962	831	11,515
TEQUENDAMA	2,229	126	2,356	220	1,037	18	3,581	18	1,486	602	2,088	346	9,664
TRABAJADORES	1,639	260	1,899	794	1,359	54	380	17	958	240	1,198	309	6,010
TOTAL	265,806	26,239	292,044	75,319	207,552	3,839	186,201	15,301	50,365	102,220	152,585	85,799	1,018,641

FUENTE: Balances de los Bancos

1/ Incluye Otros depósitos y exigibilidades antes de treinta días.

2/ Incluye Depósitos a la vista, Depósitos de otros bancos del país, Otros depósitos y exigibilidades después de treinta días y Cartera negociada.

3/ Incluye Préstamos recibidos del Banco de la República (ordinario y extraordinario) y líneas transitorias de crédito

4/ Incluye FFAP, FFI, FIP, FDU, FDE, FQOF y Fondo de Promoción de Exportaciones

5/ Incluye Certificados de cambio en administración, Depósitos especiales Fondo Rotatorio Crédito Agropecuario, Créditos UPAC, Créditos interbancarios recibidos, Financiaciones

AID, Créditos de compensación, Suministros y empréstitos AID, CAF, Incora, Sucursales y Agencias, Cesantías consolidadas, Pasivos diferidos y Pasivos estimados y provisiones.

NOTAS: - Cambia de razón social el Banco Mercantil, que a partir de la fecha opera como Crédito y Comercio

CUADRO 3
SISTEMA BANCARIO
PATRIMONIO
MILLONES DE PESOS

DICIEMBRE 1984

BANCOS	ASOCIACION BANCARIA DE COLOMBIA									
	CAPITAL PAGADO	RESERVA LEGAL	RESERVAS EVENTUALES	BONOS		OTROS	UTILIDADES		TOTAL PATRIMONIO	TOTAL PASIVOS Y PATRIMONIO
				CONVERTIBLES	SUPERAVIT		ACUMULADAS	EJERCICIO		
				EN ACCIONES						
1/	2/	3/	4/							
ANGLO COLOMBIANO	362	143	0	0	460	0	0	202	1.166	13,114
BOGOTA	850	2,625	145	0	10,076	0	0	70	13,766	119,363
CALDAS	204	276	0	0	525	0	0	(133)	872	15,222
CAFETERO	2,390	2,293	358	0	7,736	0	45	(807)	12,015	133,578
CIAL. ANTIOQUEÑO	617	904	219	0	3,443	0	0	901	5,984	55,118
COLOMBIA	490	423	70	0	7,699	0	(1,153)	(938)	6,591	195,916
COLOMBO AMERICANO	217	115	0	0	192	0	0	(24)	500	6,326
COLPATRIA	362	468	5	0	94	0	0	25	954	17,131
COMERCIO	677	1,569	36	0	2,332	0	0	(254)	4,359	69,307
DE CREDITO	117	428	0	0	191	0	0	102	837	8,880
DE CREDITO Y COMERCIO	639	375	7	0	301	0	0	(125)	1,196	17,120
ESTADO	491	739	2	0	861	5,174	(3,625)	118	3,760	37,701
EXTEBANDES	500	85	0	0	16	0	0	27	628	6,273
GANADERO	1,167	739	364	0	2,728	0	0	(113)	4,885	94,505
INDUSTRIAL COLOMBIANO	699	591	37	0	2,675	0	0	213	4,215	47,902
INTERNACIONAL DE COLOMBIA	448	560	215	0	1,471	0	0	142	2,836	26,494
OCCIDENTE	490	1,553	299	0	1,790	0	0	605	4,737	52,542
POPULAR	200	2,791	233	0	4,523	0	0	153	7,900	114,804
REAL DE COLOMBIA	275	27	0	0	218	0	(0)	(130)	389	3,897
ROYAL COLOMBIANO	304	273	0	0	122	0	0	183	880	9,571
SANTANDER	779	383	0	0	1,296	0	(10)	21	2,469	27,630
SUDAMERIS COLOMBIA	420	200	7	0	459	0	0	126	1,210	12,726
TEQUENDAMA	653	73	43	0	524	0	0	(389)	903	10,567
TRABAJADORES	330	75	0	0	124	0	(68)	11	472	6,482
TOTAL	13,680	17,706	2,040	0	49,852	5,174	(4,811)	(114)	83,526	1,102,167

FUENTE: Balances de los Bancos

1/ Incluye Superávit neto y Ajuste de Cambios.

2/ Incluye Aportes Gobierno Nacional Res. Ejecutiva 203 de Octubre/82

3/ Incluye utilidades o pérdidas de ejercicios anteriores.

4/ Incluye utilidades o pérdidas del ejercicio en curso.

NOTAS: - Cambio de razón social el Banco Mercantil, que a partir de la fecha opera como Crédito y Comercio

ENERO - DICIEMBRE 1984

CUADRO 4
SISTEMA BANCARIO
INGRESOS Y EGRESOS
MILLONES DE PESOS

ASOCIACION BANCARIA DE COLOMBIA

BANCOS	INGRESOS FINANCIEROS				EGRESOS FINANCIEROS				GASTOS ADMINISTRATIVOS					MARGEN			
	INTERESES Y COMISIONES		RENDIMIENTO	TOTAL	INTERESES Y COMISIONES		PROTECCION	TOTAL	MARGEN	INGRESOS NO	GASTOS	OTROS	TOTAL	OTROS	MARGEN	PROVISION	UTILIDAD
	FINANCIEROS		DE INVERS.	INGRESOS	FINANCIEROS		CARTERA	EGRESOS	FINANCIERO	FINANCIEROS	LABORALES	GASTOS	GASTOS	EGRESOS	FINANCIERO	IMP RENTA	NETA
	EN M/L.	REDUC A M/L			EN M/L.	REDUC A M/L			BRUTO	2/	3/	ADMINISTR.	4/	NETO	5/		
ANGLO COLOMBIANO	1,894	370	197	2,461	1,301	119	137	1,557	904	363	577	79	656	278	333	131	202
BOGOTA	14,426	3,191	1,948	19,555	9,829	2,444	2,040	14,313	5,242	3,571	4,881	601	5,482	2,507	824	183	641
CALDAS	2,225	607	233	3,064	2,181	341	173	2,695	370	467	629	74	703	267	(133)	0	(133)
CAFETERO	16,113	3,963	1,405	21,481	10,908	2,410	4,219	17,537	3,944	5,848	7,323	391	7,714	2,840	(762)	0	(762)
CIAL. ANTIQUEÑO	7,483	961	928	9,371	4,953	680	523	6,155	3,215	1,779	2,676	252	2,928	993	1,073	272	800
COLOMBIA	14,832	7,581	2,492	24,905	14,819	8,875	2,225	25,919	(1,014)	8,882	4,728	560	5,287	3,533	(953)	171	(1,123)
COLOMBIA AMERICANO	1,018	333	110	1,460	789	131	58	978	483	88	362	53	414	167	(10)	14	(24)
COLPATRIA	1,475	753	220	2,448	1,877	474	282	2,633	(185)	985	420	90	511	274	16	26	(11)
COMERCIO	7,673	2,438	921	11,032	7,006	1,727	969	9,702	1,330	2,674	2,540	336	2,876	1,152	(24)	111	(135)
DE CREDITO	1,346	434	175	1,955	1,124	164	85	1,373	582	242	324	66	390	230	204	102	102
DE CREDITO Y COMERCIO	2,130	366	204	2,700	1,892	188	239	2,319	381	554	609	62	671	359	(95)	29	(125)
ESTADO	4,887	615	450	5,952	3,589	298	323	4,210	1,743	919	1,432	171	1,603	890	169	10	159
EXTEBANDES	820	267	53	1,140	636	163	22	821	319	56	157	30	188	134	54	27	27
GANADERO	13,195	1,596	544	15,335	7,729	1,000	1,093	9,822	5,513	2,014	3,883	360	4,243	3,396	(113)	0	(113)
INDUSTRIAL COLOMBIANO	5,269	934	737	6,940	4,083	546	491	5,120	1,820	1,730	2,001	214	2,215	754	582	180	402
INTERNACIONAL DE COLOMBIA	4,779	775	387	5,942	3,581	105	171	3,857	2,085	344	823	165	987	637	805	321	484
OCCIDENTE	6,757	1,256	850	8,862	3,769	673	512	4,954	3,908	1,152	1,895	184	2,079	1,239	1,742	591	1,151
POPULAR	12,251	2,531	1,193	15,976	6,666	1,496	1,874	10,036	5,940	2,578	5,395	513	5,908	2,305	304	18	286
REAL DE COLOMBIA	690	96	67	852	566	29	134	729	123	47	189	27	216	71	(117)	13	(130)
ROYAL COLOMBIANO	1,411	335	105	1,851	807	161	84	1,052	799	157	392	52	444	207	304	122	183
SANTANDER	2,647	1,162	314	4,123	2,599	732	252	3,583	540	1,072	985	130	1,116	438	57	20	38
SUDAMERIS COLOMBIA	2,115	427	163	2,705	1,283	197	86	1,567	1,138	186	637	83	720	278	326	129	198
TEQUENDAMA	823	555	99	1,477	937	401	297	1,635	(157)	215	211	53	264	151	(357)	32	(389)
TRABAJADORES	925	95	120	1,139	754	74	167	995	144	497	408	52	460	160	21	10	11
TOTAL	127,181	31,631	13,914	172,726	93,678	23,427	16,455	133,560	39,166	36,420	43,475	4,598	48,072	23,263	4,251	2,511	1,740

FUENTE: Balances de los Bancos

1/ Ingresos Financieros - Egresos Financieros.

2/ Incluye arrendamientos recibidos, ingresos varios, utilidades en venta de inmuebles, recuperación de cartera castigada, reintegros, utilidad en amortización y venta de valores mobiliarios, ingresos de inversiones en el exterior, utilidad en posición propia, ingresos en operaciones con tarjetas de crédito, ingresos extraordinarios y cambios.

3/ Incluye arrendamientos pagados, impuestos predial, de industria y comercio, etc., contribuciones a la Superbancaria y primas de seguros y autoseguros.

4/ Incluye egresos varios, amortización diferidos, ajuste de cambio, depreciación de activos, protección de valores mobiliarios, egresos por operaciones con tarjetas de crédito y pérdida de bienes recibidos en pago.

NOTAS: - Cambia de razón social el Banco Mercantil, que a partir de la fecha opera como Crédito y Comercio

1985



CUADRO 1
SISTEMA BANCARIO
ACTIVOS
MILLONES DE PESOS

DICIEMBRE 1985

ASOCIACION BANCARIA DE COLOMBIA

BANCOS	CAJA Y DEPOSITOS BCG. REP.	OTRAS ESPECIES REDUCIDAS A M/LEGAL	I N V E R S I O N E S				PRESTAMOS Y DESCUENTOS	DEUDORES VARIOS M/LEGAL	DEUDORES VARIOS M/EXTR.	TOTAL DEUDORES VARIOS	DEUDAS DUDOSAS RECAUDO	PROVISION DEUDAS DUD. RECAUDO	BIENES RECIBIDOS EN PAGO	ACTIVOS FIJOS	OTROS ACTIVOS	TOTAL ACTIVOS			
			OBLIGAT.	VOLUNT.	DEL ENCAJE	TOTAL											1/	2/	3/
ANGLO COLOMBIANO	2,120	590	1,133	209	994	2,337	8,220	586	1,904	2,490	312	111	78	386	1,222	17,644			
BOGOTA	7,996	9,595	9,817	7,614	9,518	26,949	52,896	8,287	11,561	19,847	7,788	4,018	2,862	3,830	19,700	147,445			
CALDAS	1,250	451	1,239	251	1,076	2,566	6,946	1,820	1,820	3,640	944	521	1,238	308	1,427	18,248			
CAFETERO	11,765	7,011	3,986	9,277	10,423	23,685	79,389	8,835	15,356	24,191	13,082	4,297	1,436	2,753	16,116	175,133			
CIAL. ANTIOQUEÑO	8,690	3,392	4,799	1,116	4,533	10,448	32,710	2,919	5,299	8,218	1,596	695	810	1,936	7,484	74,590			
COLOMBIA	12,714	9,256	11,866	6,811	13,492	32,168	54,442	8,953	24,621	33,573	65,819	56,553	3,579	1,987	23,785	180,769			
COLOMBO AMERICANO	706	748	385	206	360	951	2,215	139	353	492	641	267	72	248	307	6,113			
COLPATRIA	1,729	1,091	1,341	383	938	2,662	8,769	1,711	2,028	3,740	1,236	392	310	116	1,213	20,475			
COMERCIO	4,916	2,632	4,582	2,829	3,939	11,350	22,256	5,112	9,253	14,365	7,390	2,597	1,533	1,364	5,940	69,149			
DE CREDITO	968	413	877	180	707	1,763	6,436	435	1,827	2,262	99	37	27	1,553	565	14,049			
CREDITO Y COMERCIO	3,809	1,055	1,731	183	2,569	4,482	16,944	1,825	1,536	3,361	1,648	386	323	577	2,661	34,473			
ESTADO	11,572	1,074	3,568	683	2,996	7,247	16,973	2,880	2,870	5,749	7,751	5,660	883	878	3,484	49,951			
EXTEBANDES	1,118	293	523	5	481	1,008	3,275	532	1,813	2,345	638	98	179	306	611	9,675			
GANADERO	15,534	5,379	4	4,897	7,466	12,367	58,788	7,110	17,217	24,327	7,820	3,124	2,313	4,061	8,105	135,568			
INDUSTRIAL COLOMBIANO	6,051	2,386	3,918	1,258	3,676	8,852	23,909	1,750	5,602	7,351	1,267	407	624	1,134	8,910	60,078			
INTERNACIONAL DE COLOMBIA	2,988	2,469	1,843	408	2,288	4,539	16,371	2,437	663	3,100	485	360	84	731	3,366	33,773			
OCCIDENTE	13,413	2,741	5,892	1,115	4,819	11,826	22,239	4,711	6,782	11,493	556	115	103	2,018	10,105	74,378			
POPULAR	26,085	3,040	7,637	1,172	8,137	16,946	60,520	6,642	12,273	18,914	13,356	4,977	2,483	2,013	10,430	148,812			
REAL DE COLOMBIA	593	483	317	6	314	637	1,913	217	162	378	648	207	77	113	327	4,962			
ROYAL COLOMBIANO	1,180	617	903	1	562	1,466	5,888	377	1,599	1,976	148	102	43	269	1,874	13,358			
SANTANDER	1,190	1,629	2,122	1,045	1,549	4,717	12,041	1,635	4,941	6,575	1,737	785	379	363	2,912	30,758			
SUDAMERIS COLOMBIA	2,367	1,125	1,182	12	939	2,133	7,749	759	2,681	3,439	279	249	121	291	1,117	18,372			
TEGUENDAMA	375	215	926	144	90	1,161	2,228	619	2,653	3,273	1,960	1,720	315	236	2,202	10,243			
TRABAJADORES	430	22	529	28	466	1,024	1,699	412	63	475	1,280	555	631	105	320	5,431			
TOTAL	139,557	57,705	71,121	39,833	82,331	193,284	524,816	70,701	134,873	205,574	138,481	88,232	20,501	27,573	134,184	1,353,444			

FUENTE: Balances de los Bancos

1/ Incluye Derechos de recompra de inversiones negociadas y Compromisos de reventa de inversiones negociadas

2/ Incluye Préstamos descontados y otros de las secciones comercial y de ahorros y Resoluciones 21/83, 42/83 y 31/84.

3/ Incluye Depósitos en otros bancos del país, Remesas en tránsito, créditos interbancarios otorgados, Depósitos provisionales, Aportes de Capital en sucursales extranjeras, Sucursales y agencias, Diferidos, Valorizaciones netas y Otros activos,

NOTAS: - Cambia de razón social el Banco de Crédito y Desarrollo, que a partir de la fecha opera como Banco de Crédito.

CUADRO 2
SISTEMA BANCARIO
PASIVOS
MILLONES DE PESOS

DICIEMBRE 1985

ASOCIACION BANCARIA DE COLOMBIA

BANCOS	DEPOSITOS EN CUENTA CORRIENTE	DEPOSITOS A LA VISTA	TOTAL DEPOSITOS EN CUENTA CORRIENTE Y A LA VISTA	DEPOSITOS DE AHORRO	CERTIFICADOS DE DEPOSITO A TERMINO	OTRAS EXIGIBILID. EN M/LEGAL	EXIGIB. EN OTRAS ESPECIES REDUCIDAS A M/LEGAL	DEPOSITOS Y ACREEDORES FIDUCIARIOS	BANCO DE LA REPUBLICA			OTROS PASIVOS	TOTAL PASIVOS
									CUPOS	REDESCUENTO	TOTAL		
		1/				2/			3/	4/		5/	
ANGLO COLOMBIANO	4,322	293	4,616	417	5,068	0	2,149	112	519	1,122	1,641	1,945	15,948
BOGOTA	33,063	3,276	36,339	15,594	23,866	661	25,890	219	4,601	12,855	17,456	11,970	131,996
CALDAS	3,055	437	3,492	1,193	5,889	129	2,106	19	890	1,604	2,494	2,756	18,078
CAFETERO	39,204	5,246	44,450	14,889	34,222	1,503	21,757	2,130	3,000	17,744	20,744	19,817	159,512
CIAL. ANTIOQUEÑO	22,153	1,522	23,675	4,323	15,932	243	7,668	286	3,215	4,774	7,989	7,012	67,127
COLOMBIA	32,049	2,405	34,455	28,330	37,122	437	78,246	309	25,288	11,632	36,920	15,910	231,728
COLOMBO AMERICANO	1,224	145	1,369	53	1,701	0	586	131	744	420	1,164	851	5,855
COLPATRIA	3,069	246	3,316	778	5,252	0	2,940	180	1,868	2,395	4,263	1,669	19,097
COMERCIO	13,273	1,273	14,546	3,385	16,854	73	11,081	941	7,243	4,826	12,069	7,395	66,343
DE CREDITO	2,531	274	2,804	162	4,336	42	1,865	138	825	955	1,780	1,678	12,805
CREDITO Y COMERCIO	8,965	511	9,476	3,215	12,589	4	2,386	161	506	2,114	2,626	1,039	31,489
ESTADO	20,180	826	21,006	1,645	8,574	426	3,584	183	3,096	2,689	5,785	6,458	47,660
EXTEBANDES	1,627	133	1,760	341	3,613	64	1,848	7	127	402	528	733	8,893
GANADERO	38,554	4,049	42,603	6,402	26,022	1,108	20,375	327	2,839	21,874	24,713	7,550	129,101
INDUSTRIAL COLOMBIANO	16,027	1,305	17,332	5,329	10,347	91	6,341	196	1,556	3,924	5,480	8,592	53,708
INTERNACIONAL DE COLOMBIA	7,040	852	7,892	2,158	11,409	9	1,882	232	643	2,408	3,050	3,461	30,093
OCCIDENTE	24,591	1,057	25,648	7,739	17,762	7	6,768	459	1,179	2,921	4,100	5,119	67,602
POPULAR	52,708	3,376	56,085	8,991	16,601	780	15,562	10,917	10,593	10,610	21,203	8,205	138,343
REAL DE COLOMBIA	1,132	48	1,180	114	2,147	0	323	38	164	427	590	210	4,602
ROYAL COLOMBIANO	2,880	190	3,070	145	3,113	0	1,838	272	379	945	1,324	2,381	12,142
SANTANDER	5,906	744	6,651	586	8,914	17	7,164	179	1,787	2,090	3,877	1,057	28,444
SUDAMERIS COLOMBIA	4,312	733	5,045	131	5,457	29	2,933	66	243	991	1,234	1,941	16,835
TEQUENDAMA	1,284	126	1,410	386	268	42	3,947	7	3,852	401	4,254	2,782	13,095
TRABAJADORES	2,017	392	2,408	295	1,564	60	361	17	263	240	503	570	5,779
TOTAL	341,165	29,459	370,625	106,598	279,322	5,724	229,601	17,525	75,420	110,361	185,781	121,100	1,316,275

FUENTE: Balances de los Bancos

1/ Incluye otros depósitos y exigibilidades antes de 30 días

2/ Incluye Depósitos a la vista, Depósitos de otros bancos del país, Otros depósitos y exigibilidades después de treinta días y Cartera negociada.

3/ Incluye Préstamos recibidos del Banco de la Republica (ordinario y extraordinario) y líneas transitorias de crédito

4/ Incluye FFAP, FFI, FIP, FDU, FDE, FOOP y Fondo de Promoción de Exportaciones

5/ Incluye Certificados de cambio en administración, Depósitos especiales Fondo Rotatorio Crédito Agropecuario, Créditos UPAC, Créditos interbancarios recibidos, Financiaciones

AID, Créditos de compensación, Suministros y empréstitos AID, CAF, Incora, Sucursales y Agencias, Cesantías consolidadas, Pasivos diferidos y Pasivos estimados y provisiones.

NOTAS: - Cambia de razón social el Banco de Credito y Desarrollo, que a partir de la fecha opera como Banco de Crédito.

CUADRO 3
SISTEMA BANCARIO
PATRIMONIO
MILLONES DE PESOS

DICIEMBRE 1985

BANCOS	ASOCIACION BANCARIA DE COLOMBIA									
	CAPITAL PAGADO	RESERVA LEGAL	RESERVAS EVENTUALES	BONOS		OTROS	UTILIDADES		TOTAL PATRIMONIO	TOTAL PASIVOS Y PATRIMONIO
				CONVERTIBLES	SUPERAVIT		ACUMULADAS	EJERCICIO		
				EN ACCIONES						
1/	2/	3/	4/							
ANGLO COLOMBIANO	362	184	7	121	715	0	0	308	1,696	17,644
BOGOTA	850	2,631	114	0	12,836	0	0	(982)	15,449	147,444
CALDAS	204	52	0	0	732	0	0	(818)	170	18,248
CAFETERO	5,390	2,297	206	0	9,984	0	(807)	(1,451)	15,620	175,132
CIAL. ANTIOQUEÑO	617	904	465	2	4,159	0	0	1,315	7,462	74,589
COLOMBIA	490	0	70	201	12,404	0	(1,513)	(62,611)	(50,959)	180,769
COLOMBO AMERICANO	217	29	0	0	258	0	0	(246)	259	6,114
COLPATRIA	402	470	13	288	173	0	0	31	1,377	20,474
COMERCIO	677	1,315	36	0	4,516	0	0	(3,739)	2,805	69,148
DE CREDITO	117	526	4	201	207	0	0	188	1,243	14,049
CREDITO Y COMERCIO	2,062	206	7	0	458	0	0	250	2,983	34,473
ESTADO	491	739	2	0	860	5,174	(5,250)	276	2,292	49,952
EXTEBANDES	704	88	25	0	17	0	0	(51)	781	9,675
GANADERO	1,156	846	361	0	4,043	0	16	46	6,468	135,568
INDUSTRIAL COLOMBIANO	699	591	165	463	3,964	0	0	489	6,370	60,078
INTERNACIONAL DE COLOMBIA	448	896	128	0	1,612	0	0	597	3,680	33,773
OCCIDENTE	490	1,937	344	650	2,421	0	0	936	6,778	74,380
POPULAR	400	3,064	104	0	6,470	0	0	430	10,468	148,811
REAL DE COLOMBIA	275	0	0	0	220	0	(103)	(33)	360	4,962
ROYAL COLOMBIANO	304	303	0	216	140	0	0	253	1,216	13,358
SANTANDER	779	378	16	0	1,509	0	0	(368)	2,313	30,758
SUDAMERIS COLOMBIA	420	319	7	0	576	0	0	216	1,538	18,373
TEQUENDAMA	653	0	1	0	1,012	0	(279)	(4,238)	(2,852)	10,244
TRABAJADORES	330	16	3	0	170	0	0	(867)	(348)	5,430
TOTAL	18,537	17,791	2,077	2,143	69,454	5,174	(7,936)	(70,071)	37,169	1,353,444

FUENTE: Balances de los Bancos

1/ Incluye Superávit neto y Ajuste de Cambios.

2/ Incluye Capital garantía Decreto 2008/86

3/ Incluye utilidades o pérdidas de ejercicios anteriores y Pérdida en la fecha de nacionalización.

4/ Incluye utilidades o pérdidas del ejercicio en curso.

NOTAS: - Cambia de razón social el Banco de Crédito y Desarrollo, que a partir de la fecha opera como Banco de Crédito.

ENERO - DICIEMBRE 1985

CUADRO 4
SISTEMA BANCARIO
INGRESOS Y EGRESOS
MILLONES DE PESOS

ASOCIACION BANCARIA DE COLOMBIA

BANCOS	INGRESOS FINANCIEROS				EGRESOS FINANCIEROS				GASTOS ADMINISTRATIVOS					MARGEN			
	INTERESES Y COMISIONES		RENDIMIENTO	TOTAL	INTERESES Y COMISIONES		PROTECCION	TOTAL	MARGEN	INGRESOS NO	GASTOS	OTROS	TOTAL	OTROS	MARGEN	PROVISION	UTILIDAD
	DE INVERS.		INGRESOS	FINANCIEROS	CARTERA		EGRESOS	FINANCIEROS	BRUTO	FINANCIEROS	LABORALES	GASTOS	GASTOS	EGRESOS	FINANCIERO	IMP RENTA	NETA
	EN M/L.	REDC A M/L		EN M/L.	REDC A M/L		EN M/L.	REDC A M/L	1/	2/	3/	ADMINISTR.	4/	5/			
ANGLO COLOMBIANO	2,568	509	234	3,310	1,736	134	157	2,028	1,283	421	719	107	825	371	507	200	308
BOGOTA	17,866	3,086	1,969	22,921	12,387	2,429	2,454	17,270	5,651	5,921	5,787	932	6,718	5,438	(583)	293	(876)
CALDAS	2,692	505	279	3,476	2,982	294	245	3,520	(44)	451	736	94	830	373	(797)	22	(819)
CAFETERO	19,951	3,780	1,703	25,433	14,303	2,513	2,919	19,734	5,699	6,065	8,905	576	9,481	3,734	(1,451)	0	(1,451)
CIAL. ANTIQUEÑO	9,830	1,169	1,262	12,261	6,511	793	553	7,857	4,404	2,272	3,203	320	3,523	1,270	1,882	568	1,315
COLOMBIA	20,925	5,016	2,943	28,884	20,819	10,760	52,506	84,084	(55,200)	5,213	6,223	604	6,827	5,622	(62,436)	175	(62,611)
COLOMB AMERICANO	866	317	111	1,294	898	84	98	1,080	214	209	422	54	476	173	(225)	21	(246)
COLPATRIA	2,523	696	288	3,507	2,540	472	340	3,352	155	969	529	195	724	324	75	45	31
COMERCIO	8,786	2,099	1,012	11,896	8,780	1,770	1,676	12,226	(330)	1,418	3,145	441	3,586	1,241	(3,738)	0	(3,738)
DE CREDITO	1,670	555	201	2,426	1,542	176	86	1,803	623	444	394	73	466	320	281	93	188
CREDITO Y COMERCIO	4,166	685	394	5,246	3,378	222	213	3,813	1,433	482	851	89	940	636	340	89	251
ESTADO	8,424	402	599	7,425	4,495	252	676	5,423	2,002	1,585	1,780	231	2,010	1,202	375	0	375
EXTEBANDES	1,048	396	106	1,550	1,043	199	68	1,310	240	102	196	34	230	143	(31)	20	(51)
GANADERO	16,679	2,244	749	19,672	10,695	1,721	883	13,300	8,372	2,625	5,006	495	5,501	3,441	55	10	45
INDUSTRIAL COLOMBIANO	6,798	1,371	857	9,026	4,954	709	513	6,175	2,851	1,984	2,458	253	2,711	1,006	1,117	399	719
INTERNACIONAL DE COLOMBIA	5,781	996	507	7,283	4,272	92	208	4,571	2,712	1,121	1,022	234	1,255	878	1,701	606	1,095
OCCIDENTE	9,670	1,395	1,090	12,155	5,437	703	750	6,890	5,265	1,640	2,457	283	2,740	1,877	2,289	695	1,594
POPULAR	16,641	2,660	1,657	20,957	8,890	1,534	2,396	12,820	8,138	2,850	6,949	682	7,631	2,898	458	28	430
REAL DE COLOMBIA	680	65	64	809	600	18	44	661	148	140	194	35	229	76	(17)	15	(32)
ROYAL COLOMBIANO	1,790	410	134	2,335	1,088	155	99	1,342	992	254	469	69	538	286	423	170	253
SANTANDER	3,620	1,331	397	5,348	3,267	779	499	4,545	804	738	1,193	155	1,348	512	(318)	50	(368)
SUDAMERIS COLOMBIA	2,928	493	205	3,625	1,719	205	199	2,122	1,503	348	827	115	942	315	594	238	357
TEGUENDAMA	775	401	101	1,280	1,242	418	3,213	4,873	(3,593)	239	230	65	295	189	(3,839)	400	(4,238)
TRABAJADORES	696	52	113	862	883	51	409	1,343	(481)	317	449	55	504	188	(856)	11	(867)
TOTAL	165,376	30,633	16,973	212,982	124,459	26,481	71,202	222,142	(9,160)	37,806	54,141	6,189	60,329	32,512	(64,195)	4,143	(68,338)

FUENTE: Balances de los Bancos

1/ Ingresos financieros - Egresos financieros.

2/ Incluye arrendamientos recibidos, ingresos varios, utilidades en venta de inmuebles, recuperación de cartera castigada, reintegros, utilidad en amortización y venta de valores mobiliarios, ingresos de inversiones en el exterior, utilidad en posición propia, ingresos en operaciones con tarjetas de crédito, ingresos extraordinarios y cambios.

3/ Incluye arrendamientos pagados, impuestos predial, de industria y comercio, etc., contribuciones a la Superbancaria y primas de seguros y autoseguros.

4/ Incluye egresos varios, amortización diferidos, ajuste de cambio, depreciación de activos, protección de valores mobiliarios, egresos por operaciones con tarjetas de crédito y pérdida de bienes recibidos en pago.

NOTAS: - Cambia de razón social el Banco de Crédito y Desarrollo, que a partir de la fecha opera como Banco de Crédito.

1986



CUADRO 1
SISTEMA BANCARIO
ACTIVOS
MILLONES DE PESOS

DICIEMBRE 1986

BANCOS	CAJA Y DEPOSITOS BCO. REP.	OTRAS ESPECIES REDUCIDAS A N/LEGAL	I N V E R S I O N E S				PRESTAMOS Y DESCUENTOS	DEUDORES VARIOS N/LEGAL	DEUDORES VARIOS M/EXTR.	TOTAL DEUDORES VARIOS	DEUDAS DUDOSO RECAUDO	PROVISION DEUDAS DUD. RECAUDO	BIENES RECIBIDOS EN PAGO	ASOCIACION BANCARIA DE COLOMBIA		
			OBLIGAT.	VOLUNT.	DEL ENCAJE	TOTAL								ACTIVOS FIJOS	OTROS ACTIVOS	TOTAL ACTIVOS
ANGLO COLOMBIANO	1,904	1,168	1,567	507	1,129	3,202	10,388	840	1,890	2,730	168	70	76	530	1,172	21,269
BOGOTA	17,850	16,619	11,785	8,848	13,617	34,250	65,955	11,977	14,664	26,641	9,705	5,812	2,643	4,275	21,013	193,139
CALDAS	1,977	809	1,329	433	1,509	3,271	8,265	1,839	1,816	3,656	1,585	695	1,145	275	1,986	22,274
CAFETERO	24,866	9,456	5,409	15,003	16,185	36,597	111,569	13,873	15,191	29,063	14,502	5,119	1,811	3,457	20,780	246,982
CIAL. ANTIOQUEÑO	11,089	1,607	6,224	1,190	5,926	13,340	36,788	3,380	5,079	8,459	2,052	1,255	890	2,177	8,623	83,770
COLOMBIA	19,682	10,815	12,592	11,518	18,134	42,245	73,083	8,161	17,089	25,250	71,547	62,495	6,996	2,116	88,501	277,739
COLOMBO AMERICANA	929	116	346	54	307	707	1,618	66	140	206	912	320	63	243	228	4,701
COLPATRIA	2,137	1,661	1,440	605	1,285	3,329	10,738	2,174	2,074	4,248	1,324	422	197	158	1,716	25,087
COMERCIO	6,057	1,836	4,928	4,353	4,871	14,152	22,861	4,767	8,487	13,254	7,216	2,964	1,759	1,414	7,626	73,212
DE CREDITO	1,011	377	1,340	403	1,009	2,751	9,340	623	2,150	2,772	44	43	5	1,368	588	18,212
CREDITO Y COMERCIO	6,185	1,619	2,537	272	3,977	6,786	21,498	3,162	1,352	4,514	1,363	572	1,149	816	4,001	47,358
ESTADO	11,595	1,181	4,839	2,525	4,277	11,640	21,684	3,405	5,471	8,876	7,899	6,479	670	1,519	12,404	70,989
EXTEBANDES	1,478	628	831	224	649	1,703	6,014	400	2,229	2,629	1,785	497	159	357	1,770	16,025
GANADERO	19,084	3,861	3	26,290	10,580	36,873	82,505	8,218	18,040	26,258	8,194	3,247	3,324	3,966	9,736	190,552
INDUSTRIAL COLOMBIANO	9,424	2,670	5,395	1,789	4,957	12,141	30,707	2,608	7,080	9,689	969	525	692	1,452	12,273	79,651
INTERNACIONAL DE COLOMBIA	7,399	1,879	2,717	450	3,156	6,323	20,657	1,957	1,113	3,070	348	326	95	869	4,005	44,318
OCCIDENTE	18,670	3,531	5,608	2,881	6,281	14,771	32,248	6,545	7,010	13,555	507	99	133	2,191	15,245	109,751
POPULAR	27,853	2,844	9,307	1,362	12,746	23,416	76,855	6,353	10,557	16,910	14,598	7,368	2,587	3,078	10,837	171,609
REAL DE COLOMBIA	499	91	377	303	506	1,186	3,936	386	203	590	413	206	154	166	475	7,243
ROYAL COLOMBIANO	1,104	382	1,171	107	933	2,211	8,768	662	1,895	2,556	104	82	24	594	2,193	17,854
SANTANDER	2,897	1,050	2,310	1,146	1,816	5,272	16,703	2,184	3,563	5,748	3,994	1,511	582	403	2,832	37,969
SUDAMERIS COLOMBIA	2,589	730	1,452	18	1,191	2,661	9,618	755	3,217	3,972	216	197	15	424	1,412	21,440
TEGUENDAMA	1,309	695	1,040	1,834	238	3,112	2,552	202	176	377	6,069	2,449	367	227	3,012	15,271
TRABAJADORES	1,237	146	618	44	640	1,302	2,285	675	110	785	1,083	665	780	100	581	7,635
TOTAL	198,824	65,930	85,163	82,159	115,916	283,238	686,634	85,211	130,595	215,807	156,594	103,416	26,315	32,113	233,011	1,795,050

FUENTE: Balances de los Bancos

1/ Incluye Préstamos descontados y otros de las secciones comercial y de ahorros y Resoluciones 21/83, 42/83 y 31/84.

2/ Incluye Depósitos en otros bancos del país, Remesas en tránsito, créditos interbancarios otorgados, Depósitos provisionales, Aportes de Capital en sucursales extranjeras, Sucursales y agencias, Diferidos, Valorizaciones netas y Otros activos.

CUADRO 2
SISTEMA BANCARIO
PASIVOS
MILLONES DE PESOS

ASOCIACION BANCARIA DE COLOMBIA

BANCOS	DEPOSITOS	DEPOSITOS	TOTAL	DEPOSITOS	CERTIFICADOS	OTRAS	EXIGIB.	DEPOSITOS	BANCO DE LA REPUBLICA			OTROS	TOTAL
	EN CUENTA CORRIENTE	A LA VISTA	DEPOSITOS EN CUENTA CORRIENTE Y A LA VISTA	DE AHORRO	DE DEPOSITO A TERMINO	EXIGIBILID. EN M/LEGAL	EN OTRAS ESPECIES REDUCIDAS A M/LEGAL	Y ACREEDORES FIDUCIARIOS	CUPOS	REDESCUENTO	TOTAL	PASIVOS	PASIVOS
		1/				2/			3/	4/		5/	
ANGLO COLOMBIANO	5,217	286	5,503	1,827	4,623	0	2,559	85	1,325	1,664	2,990	1,476	19,063
BOGOTA	45,302	3,328	48,631	21,919	30,647	907	33,458	291	4,825	14,912	19,736	16,842	172,430
CALDAS	3,834	315	4,149	2,364	7,117	114	2,255	17	1,392	1,612	3,005	1,400	20,421
CAFETERO	52,863	7,269	60,133	24,256	52,066	1,877	22,852	3,606	4,126	21,681	25,807	27,331	217,928
CIAL. ANTIOQUEÑO	27,228	1,675	28,903	6,270	17,217	327	5,076	444	2,736	5,478	8,214	7,142	73,594
COLOMBIA	42,356	1,991	44,347	38,713	49,353	298	74,627	459	22,447	12,753	35,201	15,157	258,154
COLOMBO AMERICANO	980	124	1,105	36	1,710	0	357	239	117	344	461	312	4,220
COLPATRIA	4,632	192	4,824	1,686	6,476	206	3,264	187	1,988	2,355	4,343	1,907	22,893
COMERCIO	17,213	1,266	18,479	4,787	22,458	257	9,322	988	5,726	4,043	9,769	5,609	71,667
DE CREDITO	3,242	225	3,467	596	4,830	0	2,150	129	1,864	1,253	3,116	2,143	16,432
CREDITO Y COMERCIO	11,367	729	12,096	6,928	16,765	0	1,784	587	988	2,778	3,766	1,510	43,435
ESTADO	24,753	1,141	25,894	2,072	12,910	649	5,957	148	4,309	3,294	7,603	5,524	60,755
EXTEBANDES	2,782	160	2,943	505	4,457	0	2,538	12	880	1,043	1,923	2,672	15,049
GANADERO	44,410	13,264	57,675	10,756	30,851	16,650	17,314	792	5,513	25,415	30,928	13,735	178,700
INDUSTRIAL COLOMBIANO	21,480	1,579	23,059	7,170	12,048	222	7,388	250	1,887	4,625	6,512	13,569	70,218
INTERNACIONAL DE COLOMBIA	8,474	910	9,383	4,782	12,453	10	3,199	382	501	3,001	3,502	4,938	38,649
OCCIDENTE	32,486	1,126	33,612	15,469	21,542	82	7,140	314	1,624	3,468	5,092	6,557	89,808
POPULAR	60,260	3,828	64,087	13,912	24,496	993	11,547	14,753	9,065	12,836	21,901	7,837	159,526
REAL DE COLOMBIA	1,335	74	1,409	314	2,909	0	319	41	91	813	904	305	6,200
ROYAL COLOMBIANO	3,595	217	3,812	242	5,138	0	1,914	82	700	1,417	2,118	2,892	16,198
SANTANDER	7,528	669	8,197	1,267	8,341	121	5,539	212	6,294	2,463	8,756	2,472	34,906
SUDAMERIS COLOMBIA	4,785	285	5,070	1,396	6,070	32	3,016	61	279	1,065	1,344	2,150	19,138
TEQUENDAMA	1,957	397	2,353	144	1,131	24	5,100	9	1,470	194	1,664	2,515	12,940
TRABAJADORES	2,658	268	2,926	1,111	1,771	35	255	11	852	253	1,104	502	7,715
TOTAL	430,738	41,318	472,056	168,521	357,379	22,805	228,929	24,097	80,998	128,759	209,757	146,496	1,630,039

FUENTE: Balances de los Bancos

1/ Incluye otros depósitos y exigibilidades antes de 30 días.

2/ Incluye Depósitos a la Vista, Depósitos de otros bancos del país, Otros depósitos y exigibilidades después de 30 días y Cartera Negociada.

3/ Incluye Préstamos recibidos del Banco de la Republica (ordinario y extraordinario) y líneas transitorias de crédito

4/ Incluye FFAP, FFI, FIP, FDU, FDE, FODP y Fondo de Promoción de Exportaciones

5/ Incluye Certificados de cambio en administración, Depósitos especiales Fondo Rotatorio Crédito Agropecuario, Créditos UPAC, Créditos interbancarios recibidos, Financiaciones

AID, Créditos de compensación, Suministros y empréstitos AID, CAF, Incora, Sucursales y Agencias, Cesantías consolidadas, Pasivos diferidos y Pasivos estimados y provisiones.

CUADRO 3
SISTEMA BANCARIO
PATRIMONIO
MILLONES DE PESOS

DICIEMBRE 1986

ASOCIACION BANCARIA DE COLOMBIA

BANCOS	CAPITAL PAGADO	RESERVA LEGAL	RESERVAS EVENTUALES	BONOS		OTROS	UTILIDADES		TÓTAL PATRIMONIO	TOTAL PASIVOS Y PATRIMONIO
				CONVERTIBLES EN ACCIONES	SUPERAVIT		ACUMULADAS	EJERCICIO		
				1/	2/		3/	4/		
ANGLO COLOMBIANO	362	220	7	445	746	0	0	425	2,206	21,269
BOGOTÁ	850	1,649	114	3,000	14,284	0	0	811	20,708	193,138
CALDAS	204	0	0	2,194	708	0	(766)	(487)	1,854	22,274
CAFETERO	11,890	40	154	1,479	13,862	0	0	1,629	29,054	246,982
CIAL. ANTIOQUEÑO	617	904	988	530	5,434	0	0	1,704	10,177	83,771
COLOMBIA	15,000	0	70	201	14,750	63,787	63,302	(10,921)	19,586	277,739
COLOMBO AMERICANO	830	0	0	0	119	0	(217)	(252)	480	4,701
COLPATRIA	402	470	44	990	316	0	0	(28)	2,194	25,087
COMERCIO	1,335	0	36	1,968	5,863	0	(2,554)	(5,103)	1,545	73,212
DE CREDITO	117	714	4	313	338	0	0	295	1,781	18,213
CREDITO Y COMERCIO	2,062	693	7	0	639	0	0	521	3,922	47,358
ESTADO	5,174	739	2	0	550	8,000	(4,558)	327	10,234	70,990
EXTEBANDES	1,152	36	25	0	17	0	0	(253)	977	16,025
GANADERO	1,349	529	878	3,502	5,192	0	0	402	11,852	190,552
INDUSTRIAL COLOMBIANO	699	701	60	1,165	5,193	0	0	1,616	9,434	79,652
INTERNACIONAL DE COLOMBIA	448	1,565	88	355	2,698	0	0	515	5,669	44,318
OCCIDENTE	617	3,583	447	775	4,213	0	0	1,308	10,943	100,751
POPULAR	2,400	1,522	77	400	6,581	0	0	1,104	12,083	171,609
REAL DE COLOMBIA	940	0	0	0	164	0	(162)	102	1,044	7,244
ROYAL COLOMBIANO	304	374	0	374	158	0	0	445	1,656	17,853
SANTANDER	1,483	10	16	1,000	1,776	0	0	(1,222)	3,063	37,969
SUDAMERIS COLOMBIA	420	455	65	335	720	0	0	306	2,301	21,439
TEQUENDAMA	5,401	0	1	0	1,509	0	(3,875)	(705)	2,331	15,271
TRABAJADORES	800	0	3	0	195	0	(521)	(557)	(80)	7,635
TOTAL	54,855	14,206	3,085	19,027	86,024	71,787	(75,955)	(8,018)	165,011	1,795,050

FUENTE: Balances de los Bancos

1/ Incluye Superávit neto y Ajuste de Cambios.

2/ Incluye Capital garantía Decreto 2008/86

3/ Incluye utilidades o pérdidas de ejercicios anteriores y Pérdida a la fecha de nacionalización.

4/ Incluye utilidades o pérdidas del ejercicio en curso.

ENERO - DICIEMBRE 1986

CUADRO 4
SISTEMA BANCARIO
INGRESOS Y EGRESOS
MILLONES DE PESOS

ASOCIACION BANCARIA DE COLOMBIA

BANCOS	INGRESOS FINANCIEROS			EGRESOS FINANCIEROS			GASTOS ADMINISTRATIVOS					MARGEN					
	INTERESES Y COMISIONES RENDIMIENTO		TOTAL	INTERESES Y COMISIONES		PROTECCION	TOTAL	MARGEN.		GASTOS	OTROS	TOTAL	OTROS	MARGEN	PROVISION	UTILIDAD	
	DE INVERS.		INGRESOS	CARTERA		EGRESOS	BRUTO	INGRESOS NO	LARORALES	GASTOS	GASTOS	EGRESOS	FINANCIERO	IMP RENTA	UTILIDAD		
	EN M/L.	REDOC A M/L	FINANCIEROS	EN M/L.	REDOC A M/L	FINANCIEROS	1/	2/	3/	ADMINISTR.	4/	5/	NETO	NETA			
ANGLO COLOMBIANO	2,993	605	408	4,006	2,050	149	140	2,339	1,667	485	871	153	1,025	493	634	209	426
BOGOTA	22,223	3,904	3,805	29,932	15,156	2,688	3,945	21,788	8,143	6,161	7,287	1,046	8,332	4,491	1,481	300	1,181
CALDAS	2,675	573	441	3,689	2,896	246	296	3,438	251	851	897	127	1,024	529	(451)	36	(487)
CAFETERO	28,791	5,323	3,533	37,637	19,986	2,638	2,001	24,624	13,013	6,455	11,684	782	12,466	5,071	1,931	302	1,630
CIAL. ANTIOQUEÑO	11,636	1,279	1,714	14,629	7,491	773	815	9,079	5,550	2,776	3,810	473	4,282	1,695	2,348	644	1,704
COLOMBIA	24,436	4,180	4,599	33,214	23,384	6,816	5,554	35,754	(2,540)	5,028	7,889	754	8,642	4,551	(10,705)	216	(10,921)
COLOMBO AMERICANO	629	204	147	980	677	38	122	836	144	276	396	61	456	206	(242)	10	(252)
COLPATRIA	2,910	629	342	3,880	2,860	342	322	3,524	357	864	718	133	851	353	17	46	(28)
COMERCIO	8,375	2,030	1,167	11,573	9,748	1,142	1,767	12,657	(1,084)	1,770	3,706	455	4,161	1,627	(5,103)	0	(5,103)
DE CREDITO	2,656	789	358	3,802	2,242	237	78	2,557	1,245	447	502	168	670	535	488	194	295
CREDITO Y COMERCIO	7,263	792	813	8,867	5,578	253	320	6,152	2,716	811	1,299	183	1,482	876	1,170	398	772
ESTADO	8,824	825	988	10,636	5,703	523	779	7,004	3,632	1,993	2,458	373	2,831	1,765	1,029	82	947
EXTEBANDES	1,558	467	176	2,201	1,483	209	425	2,117	84	184	252	45	297	183	(232)	20	(253)
GANADERO	19,816	2,745	2,068	24,630	15,215	1,914	674	17,804	6,826	6,604	6,501	760	7,261	5,589	580	178	402
INDUSTRIAL COLOMBIANO	8,272	1,783	1,089	11,144	5,610	847	511	6,968	4,177	3,071	3,125	332	3,456	1,469	2,323	708	1,616
INTERNACIONAL DE COLOMBIA	6,841	1,221	790	8,852	4,730	79	126	4,935	3,918	903	1,674	280	1,954	1,303	1,564	515	1,050
OCCIDENTE	11,691	1,616	2,556	15,863	7,240	731	907	8,878	6,985	2,415	3,101	371	3,472	2,481	3,447	1,151	2,297
POPULAR	20,811	3,396	2,538	26,745	11,715	1,353	2,863	15,931	10,814	3,798	9,050	797	9,847	3,320	1,444	340	1,104
REAL DE COLOMBIA	962	111	177	1,250	859	31	66	956	294	246	248	28	276	139	125	23	102
ROYAL COLOMBIANO	2,446	561	199	3,206	1,520	169	110	1,799	1,408	338	566	100	665	386	694	248	445
SANTANDER	4,352	1,139	515	6,005	4,082	750	794	5,626	380	970	1,470	201	1,671	848	(1,170)	52	(1,222)
SUDAMERIS COLOMBIA	3,316	632	297	4,245	1,988	257	122	2,366	1,879	452	994	133	1,127	403	801	264	537
TEGUENDAMA	801	75	285	1,160	843	275	1,122	2,240	(1,080)	1,000	295	58	354	232	(665)	40	(705)
TRABAJADORES	712	78	137	926	785	22	238	1,045	(119)	439	611	64	674	264	(618)	11	(629)
TOTAL	204,979	34,955	29,140	269,074	153,837	22,483	24,096	200,417	68,657	48,316	69,403	7,873	77,276	38,806	891	5,985	(5,094)

FUENTE: Balances de los Bancos

1/ Ingresos Financieros - Egresos Financieros.

2/ Incluye arrendamientos recibidos, ingresos varios, utilidades en venta de inanebles, recuperación de cartera castigada, reintegros, utilidad en amortización y venta de valores mobiliarios, ingresos de inversiones en el exterior, utilidad en posición propia, ingresos en operaciones con tarjetas de crédito, ingresos extraordinarios y cambios.

3/ Incluye arrendamientos pagados, impuestos predial, de industria y comercio, etc., contribuciones a la Superbanca y primas de seguros y autoseguros.

4/ Incluye egresos varios, amortización diferidos, ajuste de cambio, depreciación de activos, protección de valores mobiliarios, egresos por operaciones con tarjetas de crédito y pérdida de bienes recibidos en pago.

1987



CUADRO 1
SISTEMA BANCARIO
ACTIVOS
MILLONES DE PESOS

DICIEMBRE 1987

BANCOS	ASOCIACION BANCARIA DE COLOMBIA															
	CAJA Y DEPOSITOS BCD. REP.	OTRAS ESPECIES REDUCIDAS A M/LEGAL	I N V E R S I O N E S				PRESTAMOS Y DESCUENTOS	DEUDORES VARIOS M/LEGAL	DEUDORES VARIOS M/EXTR.	TOTAL DEUDORES VARIOS	DEUDAS DUDOSO RECAUDO	PROVISION DEUDAS DUD. RECAUDO	BIENES RECIBIDOS EN PAGO	ACTIVOS FIJOS	OTROS ACTIVOS	TOTAL ACTIVOS
			OBLIGAT.	VOLUNT.	DEL ENCAJE	TOTAL										
			1/						2/							
ANGLO COLOMBIANO	3,179	1,126	2,104	471	1,489	4,063	13,211	1,848	1,752	3,600	174	75	47	622	2,622	28,569
BOGOTA	22,258	18,248	16,347	11,813	16,772	44,932	86,637	16,182	17,566	33,748	7,826	2,962	1,156	4,239	26,769	242,850
CALDAS	3,638	716	1,948	691	2,372	5,010	15,194	2,892	3,283	6,174	1,793	783	1,230	428	2,127	35,527
CAFETERO	30,376	9,915	7,990	22,630	22,718	53,337	154,813	20,244	18,366	38,610	16,336	8,520	3,040	3,830	25,815	327,552
CIAL. ANTIOQUEÑO	18,946	1,377	7,835	1,443	7,181	16,459	49,177	4,716	4,532	9,248	2,398	2,054	474	2,772	9,535	108,333
COLOMBIA	23,835	15,032	14,897	12,193	22,106	49,196	95,446	15,037	24,612	39,649	73,209	67,837	8,852	2,265	99,401	339,048
COLOMBO AMERICANO	548	43	342	283	289	915	2,938	61	160	221	567	300	10	151	283	5,376
COLPATRIA	1,461	1,915	2,118	836	1,719	4,673	13,208	4,178	2,514	6,692	1,266	433	457	400	2,694	32,333
COMERCIO	11,863	2,173	6,445	880	5,798	13,123	23,776	4,669	8,671	13,340	3,239	2,029	1,946	1,405	24,841	93,575
DE CREDITO	2,692	478	1,402	649	1,244	3,295	12,451	1,403	2,306	3,709	8	4	7	1,349	929	24,913
CREDITO Y COMERCIO	8,384	310	3,332	1,891	4,546	9,769	24,052	5,106	2,420	7,526	1,643	879	364	942	5,135	57,245
ESTADO	15,165	2,000	6,578	3,354	5,424	15,355	31,350	5,073	8,988	14,061	9,083	8,070	906	2,453	16,105	98,409
EXTEBANDES	1,374	713	900	40	668	1,607	7,728	447	1,333	1,780	1,251	732	173	422	710	15,026
GANADERO	28,718	8,751	4	6,118	12,735	18,857	103,467	10,924	24,599	35,523	8,748	3,935	4,748	4,522	10,653	220,052
INDUSTRIAL COLOMBIANO	15,523	2,822	7,381	2,388	6,300	16,069	41,955	3,751	8,995	12,746	576	408	235	2,217	16,404	108,140
INTERNACIONAL DE COLOMBIA	5,018	1,947	3,780	527	2,755	7,063	29,148	4,248	728	4,976	342	286	79	1,574	4,724	54,584
OCCIDENTE	21,884	2,654	8,167	8,796	7,743	24,706	43,595	11,273	5,797	17,070	300	142	175	2,503	19,049	131,795
POPULAR	35,342	3,656	9,373	12,555	16,085	38,012	109,332	10,802	15,344	26,146	13,510	6,820	3,268	3,928	14,587	240,962
REAL DE COLOMBIA	435	63	552	1,105	597	2,255	5,511	373	561	935	381	211	156	119	658	10,300
ROYAL COLOMBIANO	2,150	874	1,629	119	1,148	2,896	10,834	858	2,499	3,357	99	78	21	893	2,947	23,993
SANTANDER	3,984	1,723	2,715	1,624	2,315	6,655	21,112	3,067	3,658	6,725	5,701	2,780	798	378	3,316	47,610
SUDAMERIS COLOMBIA	1,720	1,119	2,104	64	1,502	3,670	11,620	1,140	4,329	5,470	818	194	9	487	3,384	28,102
TEGUENDAMA	1,523	287	935	1,974	184	3,093	2,927	563	2,674	3,237	4,284	3,016	312	226	6,109	18,980
TRABAJADORES	2,754	50	745	1,058	762	2,565	3,865	871	197	1,068	978	423	782	107	703	12,447
TOTAL	262,768	77,992	109,622	93,501	144,451	347,573	913,346	129,726	165,883	295,609	154,530	112,970	29,143	38,231	299,498	2,305,720

FUENTE: Balances de los Bancos

1/ Incluye Préstamos descontados y otros de las secciones comercial y de ahorros y Resoluciones 21/83, 42/83 y 31/84.

2/ Incluye Depósitos en otros bancos del país, Remesas en tránsito, créditos interbancarios otorgados, Depósitos provisionales, Aportes de Capital en sucursales extranjeras, Sucursales y agencias, Diferidos, Valorizaciones netas y Otros activos.

NOTAS: - El Banco de Colombia incluye en otros activos \$63,786.8 millones de Deudores Gobierno Nacional Decreto 2008/86

- El Banco del Estado incluye en otros activos \$8,000.0 millones de Deudores Gobierno Nacional Decreto 2008/86

DICIEMBRE 1987

CUADRO 2
SISTEMA BANCARIO
PASIVOS
MILLONES DE PESOS

ASOCIACION BANCARIA DE COLOMBIA

BANCOS	DEPOSITOS	DEPOSITOS	TOTAL	DEPOSITOS	CERTIFICADOS	OTRAS	EXIGIB.	DEPOSITOS	BANCO DE LA REPUBLICA			OTROS	TOTAL
	EN CUENTA CORRIENTE	A LA VISTA	DEPOSITOS EN CUENTA CORRIENTE Y A LA VISTA	DE AHORRO	DE DEPOSITO A TERMINO	EXIGIBILID. EN M/LEGAL	EN OTRAS ESPECIES REDUCIDAS A M/LEGAL	Y ACREEDORES FIDUCIARIOS	CUPOS	REDESCUENTO	TOTAL	PASIVOS	PASIVOS
		1/				2/			3/	4/		5/	
ANGLO COLOMBIANO	6,903	568	7,471	1,783	6,463	75	3,779	293	1,761	2,494	4,254	1,590	25,707
BOGOTA	58,486	4,270	62,756	30,850	41,601	1,462	38,198	607	4,876	19,420	24,296	19,918	219,688
CALDAS	6,579	670	7,248	2,790	10,723	405	3,197	72	2,397	4,141	6,537	2,500	33,473
CAFETERO	69,752	9,353	79,106	31,389	79,022	3,984	24,887	6,362	6,248	29,428	35,676	29,332	289,758
CIAL. ANTIOQUEÑO	36,496	2,469	38,965	9,144	20,894	411	3,818	907	2,598	7,002	9,599	11,799	95,538
COLOMBIA	56,670	3,165	59,834	46,923	60,107	480	88,913	598	21,216	17,529	38,745	27,677	323,276
COLOMBO AMERICANO	989	64	1,053	29	2,095	19	260	318	91	546	638	407	4,820
COLPATRIA	5,886	217	6,103	2,056	9,304	690	3,691	901	1,803	2,812	4,615	2,353	29,713
COMERCIO	22,700	1,467	24,167	4,953	28,460	1,487	9,975	1,171	3,746	4,559	8,305	10,616	89,133
DE CREDITO	4,439	321	4,760	822	7,730	21	2,290	523	2,219	1,434	3,653	2,538	22,339
CREDITO Y COMERCIO	14,882	920	15,802	8,489	18,543	99	2,540	122	1,002	3,304	4,306	2,410	52,311
ESTADO	36,213	1,481	37,694	2,391	19,537	385	9,504	296	4,296	4,721	9,016	8,725	87,548
EXTEBANDES	2,406	120	2,526	652	4,147	71	1,649	84	1,097	1,584	2,681	1,505	13,315
GANADERO	60,824	5,021	65,845	13,691	35,709	1,119	26,871	647	8,254	35,177	43,432	18,790	206,104
INDUSTRIAL COLOMBIANO	28,573	2,230	30,803	11,731	17,379	867	8,765	828	2,053	6,417	8,470	15,713	94,557
INTERNACIONAL DE COLOMBIA	9,987	802	10,789	5,964	17,845	1,642	3,190	779	348	6,034	6,382	2,684	49,274
OCCIDENTE	45,479	1,531	47,010	22,265	26,461	409	5,732	707	1,476	4,972	6,448	8,657	117,690
POPULAR	79,771	6,410	86,181	18,902	38,776	1,673	15,127	24,168	9,380	17,553	26,933	11,570	223,331
REAL DE COLOMBIA	1,792	117	1,909	597	3,252	20	703	132	72	1,874	1,947	503	9,064
ROYAL COLOMBIANO	5,670	271	5,941	559	6,268	27	2,726	194	721	1,996	2,716	3,503	21,935
SANTANDER	9,562	589	10,150	2,566	11,994	238	5,422	469	5,828	3,840	9,668	2,929	43,436
SUDAMERIS COLOMBIA	5,640	421	6,060	1,647	7,690	93	4,996	219	215	1,676	1,892	2,893	25,490
TEQUENDAMA	2,659	100	2,759	284	823	578	6,188	23	3,392	287	3,679	2,452	16,785
TRABAJADORES	4,996	370	5,366	1,100	2,600	583	173	16	628	254	883	596	11,315
TOTAL	577,350	42,948	620,299	221,578	477,424	16,837	272,595	40,436	85,716	179,054	264,770	191,658	2,105,597

FUENTE: Balances de los Bancos

1/ Incluye otros depósitos y exigibilidades antes de 30 días.

2/ Incluye Depósitos a la Vista, Depósitos de otros bancos del país, Otros depósitos y exigibilidades después de 30 días y Cartera Negociada.

3/ Incluye Préstamos recibidos del Banco de la Republica (ordinario y extraordinario) y líneas transitorias de crédito

4/ Incluye FFAP, FFI, FIP, FDU, FDE, FOOP y Fondo de Promoción de Exportaciones

5/ Incluye Certificados de cambio en administración, Depósitos especiales Fondo Rotatorio Crédito Agropecuario, Créditos UPAC, Créditos interbancarios recibidos, Financiaciones AID, Créditos de compensación, Suministros y empréstitos AID, CAF, Incora, Sucursales y Agencias, Cesantías consolidadas, Pasivos diferidos y Pasivos estimados y provisiones.

CUADRO 3
SISTEMA BANCARIO
PATRIMONIO
MILLONES DE PESOS

DICIEMBRE 1987

ASOCIACION BANCARIA DE COLOMBIA

BANCOS	CAPITAL PAGADO	RESERVA LEGAL	RESERVAS EVENTUALES	BONOS		OTROS	UTILIDADES		TOTAL PATRIMONIO	TOTAL PASIVOS Y PATRIMONIO
				CONVERTIBLES EN ACCIONES	SUPERAVIT		ACUMULADAS	EJERCICIO		
					1/	2/	3/	4/		
ANGLO COLOMBIANO	362	338	7	445	902	0	0	808	2,862	28,569
BOGOTA	850	2,453	117	3,700	14,671	0	0	1,372	23,162	242,851
CALDAS	204	0	0	2,194	820	0	(1,253)	89	2,054	35,527
CAFETERO	16,555	214	1,610	1,997	18,982	0	0	(1,565)	37,793	327,551
CIAL. ANTIOQUEÑO	617	1,402	1,204	530	6,727	0	0	2,316	12,795	108,333
COLOMBIA	15,000	0	70	201	20,375	63,787	(74,211)	(9,441)	15,782	339,058
COLOMBO AMERICANO	830	0	0	0	145	0	(469)	49	556	5,375
COLPATRIA	402	443	44	990	409	0	0	332	2,620	32,333
COMERCIO	6,239	0	36	2,600	4,536	0	(6,526)	(2,442)	4,443	93,576
DE CREDITO	117	987	26	389	390	0	0	666	2,574	24,913
CREDITO Y COMERCIO	2,062	1,551	39	0	771	0	0	509	4,933	57,245
ESTADO	5,174	739	2	0	869	8,000	(4,856)	934	10,862	98,409
EXTEBANDES	1,152	0	3	693	16	0	(195)	42	1,711	15,026
GANADERO	1,672	625	799	5,109	5,161	0	0	582	13,948	220,052
INDUSTRIAL COLOMBIANO	886	2,089	230	1,175	6,151	0	0	3,053	13,585	108,141
INTERNACIONAL DE COLOMBIA	448	1,932	65	355	2,065	0	0	445	5,310	54,584
OCCIDENTE	617	4,404	967	775	5,060	0	0	2,283	14,105	131,795
POPULAR	3,200	1,826	77	1,250	7,624	0	0	3,655	17,632	240,962
REAL DE COLOMBIA	940	0	13	0	168	0	(74)	185	1,232	10,295
ROYAL COLOMBIANO	304	508	69	374	167	0	0	636	2,058	23,993
SANTANDER	1,506	0	16	2,972	2,023	0	(1,209)	(1,134)	4,174	47,610
SUDAMERIS COLOMBIA	420	521	207	335	846	0	0	283	2,612	28,102
TEBUENDAMA	5,401	0	1	0	1,975	0	(4,580)	(601)	2,195	18,980
TRABAJADORES	2,000	0	3	0	270	0	(1,150)	10	1,132	12,447
TOTAL	66,958	20,031	5,603	26,085	101,123	71,787	(94,523)	3,067	200,130	2,305,728

FUENTE: Balances de los Bancos

1/ Incluye Superávit neto y Ajuste de Cambios.

2/ Incluye Capital garantía Decreto 2008/86

3/ Incluye utilidades o pérdidas de ejercicios anteriores.

4/ Incluye utilidades o pérdidas del ejercicio en curso.

NOTAS: - INCLUYE CIFRAS DE GRAN CONSOLIDADO PARA LOS BANCOS GANADERO Y COLPATRIA

ENERO - DICIEMBRE 1987

CUADRO 4
SISTEMA BANCARIO
INGRESOS Y EGRESOS
MILLONES DE PESOS

ASOCIACION BANCARIA DE COLOMBIA

BANCOS	INGRESOS FINANCIEROS			EGRESOS FINANCIEROS			GASTOS ADMINISTRATIVOS					MARGEN		PROVISION IMP RENTA	UTILIDAD NETA		
	INTERESES Y COMISIONES RENDIMIENTO		TOTAL INGRESOS FINANCIEROS	INTERESES Y COMISIONES		PROTECCION CARTERA	TOTAL EGRESOS FINANCIEROS	MARGEN		GASTOS LABORALES	OTROS GASTOS	TOTAL GASTOS ADMINISTR.	OTROS EGRESOS			MARGEN FINANCIERO NETO	
	EN M/L.	REDC A M/L		DE INVERS.	EN M/L.			REDC A M/L	FINANCIERO								INGRESOS NO FINANCIEROS
							1/	2/	3/	4/	5/						
ANGLO COLOMBIANO	4,018	645	520	5,182	2,726	153	145	3,024	2,158	934	1,086	197	1,282	633	1,177	369	808
BOGOTA	28,076	4,346	4,069	36,490	20,394	2,752	5,268	28,414	8,077	10,101	9,513	1,187	10,700	4,981	2,497	360	2,137
CALDAS	4,168	710	652	5,530	4,146	252	204	4,601	929	1,153	1,173	179	1,351	599	131	43	89
CAFETERO	42,122	5,197	6,000	53,319	30,272	3,016	5,715	39,002	14,317	8,071	13,935	889	14,824	8,234	(671)	895	(1,565)
CIAL. ANTIOQUEÑO	13,782	1,324	1,834	16,940	8,296	587	570	9,453	7,488	3,625	4,860	685	5,545	2,223	3,345	1,029	2,316
COLOMBIA	32,076	5,080	5,599	42,754	28,437	7,241	6,974	42,652	102	8,475	10,242	826	11,068	6,649	(9,139)	302	(9,441)
COLOMBO AMERICANO	814	198	235	1,247	852	10	29	892	355	341	398	60	458	170	68	18	50
COLPATRIA	4,230	808	581	5,618	3,834	389	473	4,695	923	865	839	146	986	424	378	45	333
COMERCIO	8,785	1,874	2,165	12,824	11,806	1,096	1,533	14,435	(1,611)	6,545	4,213	422	4,635	2,709	(2,411)	31	(2,442)
DE CREDITO	3,475	836	529	4,840	2,831	206	89	3,126	777	649	129	779	650	1,062	396	666	
CREDITO Y COMERCIO	8,789	708	1,423	10,920	6,618	283	424	7,325	3,595	1,076	1,762	265	2,027	1,287	1,356	447	910
ESTADO	10,101	1,373	1,862	13,337	6,617	703	634	7,954	5,383	2,758	3,227	421	3,647	2,332	2,161	361	1,799
EXTEBANDES	2,341	362	286	2,988	1,749	167	466	2,382	606	271	367	62	428	382	67	25	42
GANADERO	27,724	2,758	2,826	33,309	21,068	1,970	1,291	24,328	8,980	4,488	7,691	1,171	8,862	3,791	816	435	381
INDUSTRIAL COLOMBIANO	11,657	1,770	1,783	15,209	7,527	729	702	8,958	6,252	4,523	4,043	407	4,449	2,060	4,265	1,211	3,053
INTERNACIONAL DE COLOMBIA	9,600	1,311	1,153	12,064	6,910	63	234	7,206	4,858	892	2,543	324	2,868	1,819	1,063	337	727
OCCIDENTE	16,752	1,632	2,662	21,046	9,310	655	1,134	11,098	9,948	3,486	3,990	530	4,519	3,320	5,594	1,791	3,804
POPULAR	29,757	3,275	3,413	36,445	16,075	1,091	2,380	19,546	16,899	5,823	11,289	1,642	12,931	4,647	5,144	1,489	3,655
REAL DE COLOMBIA	1,450	161	329	1,940	1,222	56	55	1,334	606	236	323	42	366	198	278	93	185
ROYAL COLOMBIANO	3,279	726	281	4,286	2,136	229	125	2,489	1,797	640	786	139	925	585	927	290	637
SANTANDER	6,105	1,229	632	7,966	4,964	609	1,502	7,074	892	1,382	1,787	263	2,050	1,289	(1,065)	69	(1,134)
SUDAMERIS COLOMBIA	4,353	694	412	5,459	2,639	350	263	3,251	2,208	480	1,203	186	1,389	612	687	229	458
TEQUENDAMA	936	223	758	1,917	776	297	1,614	2,687	(770)	1,114	411	73	483	241	(380)	66	(446)
TRABAJADORES	1,011	42	309	1,362	1,085	16	141	1,242	121	995	738	74	812	280	23	13	10
TOTAL	275,400	37,282	40,310	352,992	202,288	22,919	31,962	257,169	95,823	69,047	87,066	10,316	97,382	50,114	17,375	10,345	7,030

FUENTE: Balances de los Bancos

1/ Ingresos Financieros - Egresos Financieros.

2/ Incluye arrendamientos recibidos, ingresos varios, utilidades en venta de inmuebles, recuperación de cartera castigada, reintegros, utilidad en amortización y venta de valores mobiliarios, ingresos de inversiones en el exterior, utilidad en posición propia, ingresos en operaciones con tarjetas de crédito, ingresos extraordinarios y cambios.

3/ Incluye arrendamientos pagados, impuestos predial, de industria y comercio, etc., contribuciones a la Superbancaria y primas de seguros y autoseguros.

4/ Incluye egresos varios, amortización diferidos, ajuste de cambio, depreciación de activos, protección de valores mobiliarios, egresos por operaciones con tarjetas de crédito y pérdida de bienes recibidos en pago.

1988



DICIEMBRE 1988

CUADRO 1
SISTEMA BANCARIO
ACTIVOS
MILLONES DE PESOS

ASOCIACION BANCARIA DE COLOMBIA

BANCOS	CAJA Y DEPOSITOS BOG. REP.	OTRAS ESPECIES REDUCIDAS A M/LEGAL	I N V E R S I O N E S				PRESTAMOS Y DESCUENTOS	DEUDORES VARIOS M/LEGAL	DEUDORES VARIOS M/EXTR.	TOTAL DEUDORES VARIOS	DEUDAS DUDOSO RECAUDO	PROVISION DEUDAS-DUD. RECAUDO	BIENES RECIBIDOS EN PAGO	ACTIVOS FIJOS	OTROS ACTIVOS	TOTAL ACTIVOS	
			OBLIGAT.	VOLUNT.	DEL ENCAJE	TOTAL											3/
ANGLO COLOMBIANO	3,381	1,636	3,160	926	980	5,065	14,855	2,558	3,579	6,137	283	118	56	1,080	2,348	34,724	
BOGOTA	22,627	15,236	21,169	28,616	16,087	65,872	107,714	25,529	30,595	56,124	5,694	3,359	1,688	5,167	36,465	313,228	
CALDAS	3,118	2,031	2,788	1,039	1,700	5,528	16,968	7,311	5,948	13,259	2,073	1,151	994	501	2,992	46,313	
CAFETERO	52,797	12,239	9,407	35,019	16,740	61,166	198,957	27,026	26,917	53,943	15,352	8,099	4,818	5,442	37,917	434,532	
CIAL. ANTIOQUEÑO	17,158	4,052	12,314	1,841	5,983	20,138	60,490	7,848	14,166	22,014	1,593	1,148	761	2,928	18,060	146,046	
COLOMBIA	27,982	77,522	13,582	27,243	18,413	59,239	111,010	24,115	49,158	73,273	13,603	10,064	12,011	2,533	101,743	468,851	
COLOMBO AMERICANO	368	340	947	1,109	111	2,168	7,422	194	1,022	1,216	440	255	27	135	1,355	13,216	
COLPATRIA	3,259	3,668	1,368	4,634	839	6,840	18,521	5,503	7,741	13,244	1,503	1,011	462	382	1,648	48,517	
COMERCIO DE CREDITO	10,527	2,617	3,762	3,367	4,597	11,726	30,963	8,766	12,822	21,589	5,705	1,624	1,766	1,886	25,867	111,021	
CREDITO Y COMERCIO	2,813	893	1,325	2,551	722	4,597	16,688	2,697	4,417	7,114	22	21	4	1,609	946	34,665	
ESTADO	6,200	152	7,302	2,547	4,328	14,177	32,419	6,356	8,646	15,002	3,138	1,258	298	1,052	2,971	74,150	
EXTERBANDES	12,811	3,370	10,701	3,986	5,641	20,328	46,065	6,479	24,256	30,735	9,521	8,648	854	2,982	25,760	143,776	
GANADERO	2,213	1,550	1,482	66	390	1,938	8,121	1,610	4,010	5,620	549	487	179	547	3,605	23,835	
INDUSTRIAL COLOMBIANO	38,958	8,408	4	26,294	14,875	41,172	142,083	17,602	40,632	58,234	11,168	5,336	4,639	4,914	16,404	320,643	
INTERNACIONAL DE COLOMBIA	16,041	8,179	6,705	4,327	4,668	15,700	57,511	10,712	20,085	30,797	795	655	172	3,641	26,513	158,694	
OCCIDENTE	5,019	724	2,283	5,617	2,166	10,066	31,983	6,863	5,666	12,529	723	719	72	1,413	4,740	66,549	
POPULAR	28,951	4,734	14,678	4,698	7,575	26,951	55,194	13,427	17,797	31,225	942	803	175	3,265	27,376	178,011	
REAL DE COLOMBIA	63,888	3,970	3,960	14,942	15,119	34,021	141,958	12,286	22,547	34,832	13,653	9,985	3,895	6,278	19,697	312,207	
UNION COLOMBIANO	637	88	1,013	71	470	1,555	5,804	588	972	1,560	135	124	157	192	1,220	11,222	
SANTANDER	3,778	1,284	2,579	317	848	3,744	12,454	2,143	4,671	6,814	128	115	9	900	4,196	33,191	
SUDAMERIS COLOMBIA	4,538	2,350	3,104	4,041	1,487	8,631	24,763	5,224	6,812	12,037	5,503	2,925	1,660	674	3,999	61,230	
TEQUENDAMA	2,267	2,467	3,012	18	1,379	4,409	15,224	2,437	7,306	9,743	860	623	8	775	2,195	37,325	
TRABAJADORES	2,085	254	759	4,641	379	5,779	3,845	1,383	1,821	3,204	5,719	3,714	936	420	4,409	22,937	
TOTAL	335,194	158,000	128,949	178,392	126,243	433,584	1,166,829	199,485	322,021	521,506	100,340	62,790	36,444	48,839	373,975	3,111,921	

FUENTE: Balances de los Bancos

1/ Incluye Derechos de recompra de inversiones negociadas y Compromisos de reventa de inversiones negociadas

2/ Incluye Préstamos descontados y otros de las secciones comercial y de ahorros y Resoluciones 21/83, 42/83 y 31/84.

3/ Incluye Depósitos en otros bancos del país, Remesas en tránsito, créditos interbancarios otorgados, Depósitos provisionales, Aportes de Capital en sucursales extranjeras, Sucursales y agencias, Diferidos, Valorizaciones netas y Otros activos,

NOTAS: - El Banco de Colombia incluye en otros activos \$63,786.8 millones de Deudores Gobierno Nacional Decreto 2008/86

- El Banco del Estado incluye en otros activos \$8,000.0 millones de Deudores Gobierno Nacional Decreto 2008/86

- Cambia de razón social el Banco Royal Colombiano, que a partir de la fecha opera como Unión Colombiano.

- INCLUYE CIFRAS DE GRAN CONSOLIDADO PARA LOS BANCOS GANADERO Y COLPATRIA

CUADRO 2
SISTEMA BANCARIO
PASIVOS
MILLONES DE PESOS

DICIEMBRE 1988

ASOCIACION BANCARIA DE COLOMBIA

BANCOS	DEPOSITOS	DEPOSITOS	TOTAL	DEPOSITOS	CERTIFICADOS	OTRAS	EXIGIB.	DEPOSITOS	BANCO DE LA REPUBLICA			OTROS	TOTAL
	EN CUENTA CORRIENTE	A LA VISTA	DEPOSITOS EN CUENTA CORRIENTE Y A LA VISTA	DE AHORRO	DE DEPOSITO A TERMINO	EXIGIBILID. EN M/LEGAL	EN OTRAS ESPECIES REDUCIDAS A M/LEGAL	Y ACREEDORES FIDUCIARIOS	CUPOS	REDESCUENTO	TOTAL	PASIVOS	PASIVOS
	1/					2/			3/	4/		5/	
ANGLO COLOMBIANO	8,360	949	9,309	2,656	7,409	69	4,883	490	1,552	2,708	4,259	1,948	31,022
BOGOTA	67,888	4,899	72,787	34,692	45,847	5,431	58,359	1,927	4,316	22,727	27,044	28,929	275,015
CALDAS	8,194	687	8,882	4,562	10,432	3,412	5,493	392	1,170	5,805	6,974	3,487	43,632
CAFETERO	93,585	12,749	106,334	40,857	94,493	6,882	33,087	13,812	7,852	37,414	45,265	53,287	384,018
CIAL. ANTIOQUEÑO	42,670	3,304	45,974	12,594	25,693	1,191	13,476	1,591	2,507	7,863	10,370	11,706	122,595
COLOMBIA	66,809	6,350	73,158	51,476	65,953	3,935	117,170	1,942	78,318	22,733	101,051	36,264	450,950
COLOMBO AMERICANO	891	103	994	395	5,056	64	1,100	476	40	1,363	1,402	1,806	11,293
COLPATRIA	7,691	407	8,098	4,038	10,890	2,738	9,235	1,575	985	3,248	4,233	4,603	45,409
COMERCIO	26,505	1,880	28,385	5,716	24,732	3,723	12,720	2,006	3,170	4,955	8,125	14,488	99,895
DE CREDITO	6,598	219	6,817	735	7,860	1,449	4,113	760	2,731	2,080	4,811	4,616	31,162
CREDITO Y COMERCIO	13,610	1,032	14,641	11,798	20,224	1,025	9,324	370	1,103	6,121	7,223	3,738	68,343
ESTADO	47,321	2,055	49,376	3,187	17,777	1,239	24,208	1,003	4,710	9,028	13,738	17,665	128,192
EXTEBANDES	3,990	157	4,147	936	3,813	1,031	4,466	153	363	1,984	2,347	4,510	21,403
GANADERO	78,188	18,468	96,656	14,392	76,930	3,133	24,423	2,375	8,150	43,417	51,568	29,673	299,150
INDUSTRIAL COLOMBIANO	34,737	3,061	37,798	12,796	21,072	5,420	21,512	1,803	2,063	7,471	9,534	24,341	134,277
INTERNACIONAL DE COLOMBIA	12,372	1,721	14,094	4,597	15,798	2,835	5,320	1,215	254	7,181	7,435	8,711	60,003
OCCIDENTE	55,861	1,963	57,824	22,937	34,592	1,205	17,570	1,928	1,737	6,026	7,762	14,765	158,583
POPULAR	107,282	7,953	115,235	20,785	37,897	2,800	19,913	30,791	8,994	21,586	30,580	27,445	285,447
REAL DE COLOMBIA	2,502	143	2,645	680	2,899	17	1,023	293	57	1,240	1,297	520	9,373
UNION COLOMBIANO	7,105	434	7,539	2,050	5,730	801	4,809	314	784	3,149	3,933	5,021	30,196
SANTANDER	11,951	1,289	13,240	2,866	13,258	296	8,858	956	5,525	4,617	10,142	7,117	56,732
SUDAMERIS COLOMBIA	7,362	819	8,182	2,299	8,296	173	7,530	679	158	2,521	2,680	3,776	33,614
TEQUENDAMA	3,711	126	3,837	485	1,736	584	4,772	86	3,419	434	3,853	4,217	19,569
TRABAJADORES	7,742	275	8,017	1,425	2,640	535	523	127	474	261	735	1,614	15,616
TOTAL	722,923	71,044	793,966	258,954	551,027	49,986	413,886	67,062	140,431	225,930	366,361	314,245	2,815,487

FUENTE: Balances de los Bancos

1/ Incluye otros depósitos y exigibilidades antes de 30 días.

2/ Incluye Depósitos a la Vista, Depósitos de otros bancos del país, Otros depósitos y exigibilidades después de 30 días y Cartera Negociada.

3/ Incluye Préstamos recibidos del Banco de la República (ordinario y extraordinario) y líneas transitorias de crédito

4/ Incluye FFAP, FFI, FIP, FDU, FDE, FOOP y Fondo de Promoción de Exportaciones

5/ Incluye Certificados de cambio en administración, Depósitos especiales Fondo Rotatorio Crédito Agropecuario, Créditos UPAC, Créditos interbancarios recibidos, Financiaciones

AID, Créditos de compensación, Suministros y empréstitos AID, CAF, Incora, Sucursales y Agencias, Cesantías consolidadas, Pasivos diferidos y Pasivos estimados y provisiones.

NOTAS: - Cambia de razón social el Banco Royal Colombiano, que a partir de la fecha opera como Unión Colombiano.

- INCLUYE CIFRAS DE GRAN CONSOLIDADO PARA LOS BANCOS GANADERO Y COLPATRIA

CUADRO 3
SISTEMA BANCARIO
PATRIMONIO
MILLONES DE PESOS

DICIEMBRE 1988

BANCOS	ASOCIACION BANCARIA DE COLOMBIA									
	CAPITAL PAGADO	RESERVA LEGAL	RESERVAS EVENTUALES	BONOS		OTROS	UTILIDADES		TOTAL PATRIMONIO	TOTAL PASIVOS Y PATRIMONIO
				CONVERTIBLES	SUPERAVIT		ACUMULADAS	EJERCICIO		
				EN ACCIONES						
1/	2/	3/	4/							
ANGLO COLOMBIANO	362	784	7	445	1,357	0	0	746	3,701	34,723
BOGOTA	1,000	5,516	3	3,701	24,785	0	0	3,208	38,213	313,228
CALDAS	204	0	0	2,194	1,772	0	(1,181)	(309)	2,681	46,313
CAFETERO	19,660	539	1,284	1,997	26,174	0	(1,565)	2,426	50,514	434,532
CIAL. ANTIOQUEÑO	718	3,995	951	530	13,461	0	0	3,796	23,451	146,046
COLOMBIA	15,000	0	70	201	25,159	63,787	(87,631)	1,317	17,902	468,852
COLOMBO AMERICANO	2,050	0	0	0	112	0	(420)	182	1,924	13,217
COLPATRIA	462	883	54	990	611	0	0	108	3,108	48,517
COMERCIO	16,239	0	36	2,600	5,818	0	(8,968)	(4,599)	11,127	111,021
DE CREDITO	117	1,470	209	389	582	0	0	737	3,503	34,664
CREDITO Y COMERCIO	2,062	2,250	40	0	1,104	0	0	351	5,807	74,150
ESTADO	5,174	739	2	0	2,739	8,000	(4,150)	3,080	15,583	143,776
EXTEBANDES	1,290	0	3	555	464	0	(153)	273	2,432	23,835
GANADERO	2,034	1,199	681	6,000	10,418	0	0	1,158	21,489	320,639
INDUSTRIAL COLOMBIANO	1,102	5,051	348	1,175	12,139	0	0	4,602	24,417	158,694
INTERNACIONAL DE COLOMBIA	458	2,294	74	355	3,104	0	0	262	6,546	66,549
OCCIDENTE	1,850	5,674	491	775	7,398	0	0	3,241	19,429	178,011
POPULAR	6,400	2,011	347	1,250	15,020	0	0	1,733	26,761	312,207
REAL DE COLOMBIA	940	111	13	0	403	0	0	382	1,850	11,222
UNION COLOMBIANO	612	536	0	374	786	0	0	688	2,996	33,192
SANTANDER	1,506	0	16	2,991	2,460	0	(2,343)	(132)	4,498	61,230
SUDAMERIS COLOMBIA	420	816	7	335	1,293	0	0	840	3,711	37,325
TEBUENDAMA	5,401	0	1	1,900	3,285	0	(5,181)	(2,039)	3,367	22,936
TRABAJADORES	2,002	0	3	0	387	0	(1,143)	175	1,424	17,039
TOTAL	87,064	33,867	4,639	28,757	160,828	71,787	(112,734)	22,225	296,431	3,111,918

FUENTE: Balances de los Bancos

1/ Incluye Superávit neto y Ajuste de Cambios.

2/ Incluye Capital garantía Decreto 2008/86

3/ Incluye utilidades o pérdidas de ejercicios anteriores.

4/ Incluye utilidades o pérdidas del ejercicio en curso.

NOTAS: - Cambia de razón social el Banco Royal Colombiano, que a partir de la fecha opera como Unión Colombiano.

- INCLUYE CIFRAS DE GRAN CONSOLIDADO PARA LOS BANCOS GANADERO Y COLPATRIA

ENERO - DICIEMBRE 1986

ASOCIACION BANCARIA DE COLOMBIA

CUADRO 4
SISTEMA BANCARIO
INGRESOS Y EGRESOS
MILLONES DE PESOS

BANCOS	INGRESOS FINANCIEROS			EGRESOS FINANCIEROS				GASTOS ADMINISTRATIVOS				MARGEN					
	INTERESES Y COMISIONES DE INVER.		TOTAL INGRESOS FINANCIEROS	INTERESES Y COMISIONES		PROTECCION CARTERA	TOTAL EGRESOS FINANCIEROS	MARGEN FINANCIERO BRUTO	INGRESOS NO FINANCIEROS	GASTOS LABORALES	OTROS GASTOS	TOTAL GASTOS ADMINISTR.	OTROS EGRESOS	MARGEN FINANCIERO NETO	PROVISION IMP RENTÁ	UTILIDAD NETA	
	EN M/L.	REDUC A M/L		EN M/L.	REDUC A M/L		1/	2/	3/		4/	5/					
ABNLO COLOMBIANO	5,046	829	586	6,461	3,552	229	233	4,014	2,447	1,212	1,448	255	1,703	869	1,087	340	746
BOGOTA	37,404	6,022	5,092	48,517	26,336	4,795	2,672	33,803	14,715	13,353	11,316	1,377	12,693	7,922	7,452	2,248	5,204
CALDAS	5,955	1,192	549	7,695	5,764	527	494	6,784	911	1,448	1,539	263	1,802	810	(253)	56	(309)
CAFETERO	58,185	6,675	6,077	70,937	43,705	4,441	4,371	52,517	18,420	16,836	19,650	1,275	20,926	10,904	3,426	1,000	2,426
CIAL. ANTIOQUEÑO	19,847	2,254	1,920	24,021	11,490	1,141	758	13,390	10,632	5,176	6,335	1,113	7,448	2,799	5,510	1,714	3,796
COLOMBIA	40,237	7,344	11,509	59,090	37,078	10,602	5,742	53,422	5,669	17,545	12,702	1,092	13,794	7,670	1,749	432	1,317
COLOMBO AMERICANO	1,662	433	422	2,516	1,672	16	47	1,735	782	228	535	76	612	196	202	20	182
COLPATRIA	5,895	1,349	947	8,181	5,011	730	617	6,357	1,024	778	1,086	211	1,297	933	372	70	302
COMERCIO	11,175	1,903	6,004	19,082	14,440	1,176	2,460	18,076	1,006	3,534	5,361	502	5,863	2,967	(4,290)	309	(4,599)
DE CREDITO	5,151	1,052	372	6,575	3,973	289	125	4,387	2,188	764	890	162	1,051	807	1,094	357	737
CREDITO Y COMERCIO	10,631	1,382	1,999	14,012	8,375	793	925	10,094	3,918	1,158	2,328	360	2,688	1,544	844	297	547
ESTADO	15,216	2,888	2,386	20,490	9,805	1,692	1,158	12,855	7,835	3,698	4,468	566	5,034	2,971	3,528	448	3,080
EXTEBANDES	2,815	576	266	3,657	2,026	270	445	2,740	916	488	525	83	608	426	371	98	273
GANADERO	40,348	4,209	2,715	47,272	29,702	1,751	2,523	33,975	13,298	5,865	10,970	1,801	12,771	4,843	1,549	391	1,158
INDUSTRIAL COLOMBIANO	16,850	2,856	1,690	21,396	10,379	1,165	585	12,130	9,267	6,727	5,555	576	6,131	3,269	6,594	1,992	4,602
INTERNACIONAL DE COLOMBIA	13,020	1,849	851	15,720	8,718	234	694	9,647	6,074	1,088	3,070	467	3,537	2,731	894	279	615
OCCIDENTE	24,340	2,794	2,831	29,964	11,965	1,432	1,777	15,174	14,790	4,120	5,309	759	6,069	4,513	8,329	2,486	5,843
POPULAR	40,029	4,177	3,171	47,377	20,810	1,507	4,312	26,629	20,749	7,423	16,044	2,878	18,923	6,716	2,532	799	1,733
REAL DE COLOMBIA	1,996	255	238	2,479	1,346	98	76	1,520	959	430	497	66	563	302	524	142	382
UNION COLOMBIANO	4,597	1,046	354	5,997	3,137	354	57	3,548	2,449	737	1,119	181	1,299	886	1,001	313	688
SANTANDER	8,674	1,538	444	10,656	6,822	984	937	8,743	1,913	2,138	2,321	404	2,725	1,350	(24)	108	(132)
SUDAMERICA COLOMBIA	5,735	1,114	466	7,315	3,508	555	172	4,235	3,080	609	1,465	224	1,689	781	1,219	378	840
TEQUENDAMA	1,404	233	760	2,397	1,292	265	2,106	3,662	(1,265)	286	556	148	705	331	(2,015)	24	(2,039)
TRABAJADORES	1,995	74	434	2,493	1,603	46	163	1,812	682	782	748	105	853	401	210	35	174
TOTAL	378,177	54,043	52,083	484,303	272,505	35,093	33,448	341,046	143,257	96,372	115,838	14,945	130,783	66,940	41,906	14,337	27,568

FUENTE: Balances de los Bancos

1/ Ingresos Financieros - Egresos Financieros.

2/ Incluye arrendamientos recibidos, ingresos varios, utilidades en venta de inmuebles, recuperación de cartera castigada, reintegros, utilidad en amortización y venta de valores mobiliarios, ingresos de inversiones en el exterior, utilidad en posición propia, ingresos en operaciones con tarjetas de crédito, ingresos extraordinarios y cambios.

3/ Incluye arrendamientos pagados, impuestos predial, de industria y comercio, etc., contribuciones a la Superbancaria y primas de seguros y autoseguros.

4/ Incluye egresos varios, amortización diferidos, ajuste de cambio, depreciación de activos, protección de valores mobiliarios, egresos por operaciones con tarjetas de crédito y pérdida de bienes recibidos en pago.

NOTAS: - Cambio de razón social el Banco Royal Colombiano, que a partir de la fecha opera como Unión Colombiano.

- El Banco Extebandes incluye en Protección de cartera y castigos \$177.8 millones de Provisión Plan de saneamiento 1987

- INCLUYE CIFRAS DE GRAN CONSOLIDADO PARA LOS BANCOS GANADERO Y COLPATRIA

1989



CUADRO 1
SISTEMA BANCARIO
ACTIVOS
MILLONES DE PESOS

DICIEMBRE 1989

BANCOS	ASOCIACION BANCARIA DE COLOMBIA															
	CAJA Y DEPOSITOS BCD. REP.	OTRAS ESPECIES REDUCIDAS A M/LEGAL	I N V E R S I O N E S				PRÉSTAMOS Y DESCUENTOS	DEUDORES VARIOS M/LEGAL	DEUDORES VARIOS M/EXTR.	TOTAL DEUDORES VARIOS	DEUDAS DUDOSAS RECAUDO	PROVISION DEUDAS DUD. RECAUDO	BIENES RECIBIDOS EN PAGO	ACTIVOS FIJOS	OTROS ACTIVOS	TOTAL ACTIVOS
	1/	2/	3/	4/	5/	6/	7/	8/	9/	10/	11/	12/	13/			
ANGLO COLOMBIANO	5266.0	970.0	4880.0	195.0	1509.0	6584.0	26950.0	1103.0	644.0	1747.0	291.0	283.0	59.0	1255.0	6932.0	49671.0
BOGOTÁ	33875.0	7974.0	26562.0	1224.0	17307.0	45093.0	184164.0	18636.0	4461.0	21097.0	4367.0	6119.0	1512.0	6679.0	78999.0	377641.0
CALDAS	4526.6	367.8	2441.7	1082.5	1384.0	4908.2	27044.9	5204.5	82.6	5287.1	1533.6	1665.9	589.6	521.5	4309.3	47422.7
CAFETERO	60979.0	17347.0	11576.0	16180.0	21034.0	40790.0	284404.0	33872.0	0.0	33872.0	12301.0	9195.0	6178.0	8400.0	178293.0	639369.0
CIAL. ANTIQUEÑO	19255.9	843.9	16674.0	979.0	7790.6	25443.6	100770.8	5300.4	920.9	6221.3	1348.7	1085.7	683.0	3540.7	29630.6	186652.8
COLOMBIA	39456.0	82087.0	25796.0	4680.0	18588.0	49064.0	209243.0	27998.0	3825.0	31823.0	8302.0	6891.0	13200.0	4330.0	131149.0	561763.0
COLOMBO AMERICANO	1147.0	50.0	127.0	2693.0	149.0	2969.0	14483.0	405.0	305.0	710.0	201.0	172.0	28.0	78.0	1306.0	20800.0
COLPATRIA	2201.0	2659.0	3523.0	3259.0	1554.0	8336.0	37497.0	4277.0	7.0	4284.0	827.0	338.0	375.0	1210.0	5254.0	62305.0
COMERCIO	19982.0	2824.0	5982.0	9433.0	3738.0	19153.0	58031.0	9968.0	1443.0	11411.0	2630.0	2967.0	2400.0	2404.0	30667.0	146535.0
CREDITO	3649.0	953.0	3984.0	1484.0	1320.0	6788.0	34274.0	3610.0	407.0	4017.0	0.0	152.0	4.0	1840.0	8500.0	59873.0
CREDITO Y COMERCIO ESTADO	8213.0	828.0	5362.0	3345.0	3884.0	12591.0	40145.0	6321.0	0.0	6321.0	2281.0	1393.0	910.0	1223.0	7299.0	78418.0
EXTERBANDES DE COL. GANADERO	2529.0	2174.0	1997.0	371.0	757.0	3125.0	18296.0	1880.0	0.0	1880.0	386.0	389.0	251.0	617.0	3503.0	32372.0
INDUSTRIAL COL.	54585.0	3600.0	391.0	12595.0	11443.0	24429.0	275218.0	26944.0	2871.0	29815.0	6771.0	4366.0	5045.0	6159.0	57775.0	459031.0
INTERNACIONAL	26123.0	3488.0	9477.0	6811.0	5091.0	21379.0	116525.0	11803.0	1211.0	13014.0	753.0	778.0	182.0	4959.0	40262.0	225907.0
OCCIDENTE	6435.0	978.0	2553.0	2667.0	3148.0	8368.0	50829.0	5973.0	903.0	6876.0	769.0	826.0	49.0	1534.0	8675.0	83687.0
POPULAR	30703.0	1636.0	16425.0	2931.0	7936.0	27292.0	82970.0	14810.0	706.0	15716.0	703.0	1351.0	481.0	3565.0	42079.0	203794.0
REAL DE COLOMBIA	86019.0	7910.0	3328.0	12967.0	12684.0	28979.0	225904.0	13307.0	1117.0	14424.0	10121.0	6901.0	4024.0	9221.0	43618.0	423319.0
UNION COLOMBIANO	2401.0	286.0	1457.0	1004.0	1199.0	3660.0	16914.0	279.0	5.0	284.0	69.0	156.0	149.0	440.0	3086.0	27133.0
SANTANDER	4873.0	956.0	2119.0	1278.0	1009.0	4406.0	21881.0	2905.0	243.0	3148.0	107.0	127.0	10.0	1032.0	5329.0	41595.0
SUDAMERIS	7735.0	1821.0	6121.0	590.0	2128.0	8839.0	41475.0	4412.0	953.0	5365.0	4148.0	2564.0	2368.0	732.0	10683.0	80602.0
TEGUENDAMA	5086.0	1296.0	3135.0	101.0	2266.0	5502.0	29932.0	2187.0	788.0	2975.0	832.0	641.0	0.0	851.0	9142.0	54975.0
TRABAJADORES	3558.0	2574.0	705.0	4520.0	317.0	5542.0	7706.0	1101.0	750.0	1851.0	8866.0	9149.0	1485.0	210.0	6474.0	29117.0
TOTAL	456,861	145,502	172,704	91,605	131,682	395,990	2,022,569	209,214	23,944	233,157	70,267	60,783	41,002	63,070	747,748	4,115,383

FUENTE: Plan Único de Cuentas - Sistema Bancario

(1) Incluye Caja y Depósitos en el Banco de la República (1105 y 1110)

(2) Incluye Disponible (11) y Fondos Interbancarios Vendidos (12) en M/Extranjera reducidos a M/Legal.

(3) Incluye Inversiones Obligatorias (1315)

(4) Incluye Inversiones Voluntarias (1305) y Derechos de Reconora de Inversiones Negociadas (1325)

(5) Incluye Inversiones del Encaje (1320)

(6) Incluye Cartera vigente y vencida hasta 6 meses (1405 y 1420) y Cartera vencida entre 6 y 12 meses (1410 y 1425) con Garantías Real y Personal.

(7) Incluye Deudores por Aceptaciones Bancarias (15) y Cuentas por Cobrar (16) en M/Legal.

(8) Incluye Deudores por Aceptaciones Bancarias (15) y Cuentas por Cobrar (16) en M/Extranjera

(9) Incluye Cartera Vencida de mas de 12 meses con Garantías Real y Personal (1415 y 1430)

(10) Incluye Provision de Cartera de Creditos (1499)

(11) Incluye Bienes recibidos en Pago (1710)

(12) Incluye Propiedad y Equipo (18).

(13) Incluye Otros Activos disonables, Bienes realizables (1705) y Otros activos (19)

CUADRO 2
SISTEMA BANCARIO
PASIVOS
MILLONES DE PESOS

DICIEMBRE 1989

ASOCIACION BANCARIA DE COLOMBIA

BANCOS	DEPOSITOS EN CUENTA CORRIENTE	DEPOSITOS A LA VISTA	TOTAL DEPOSITOS EN CUENTA CORRIENTE Y A LA VISTA	DEPOSITOS DE AHORRO	CERTIFICADOS DE DEPOSITO A TERMINO	OTRAS EXIGIBILID. EN M/LEGAL 1/	EXIGIB. EN OTRAS ESPECIES REDUCIDAS FIDUCIARIOS 2/	DEPOSITOS Y ACREEDORES 3/	BANCO DE LA REPUBLICA			OTROS PASIVOS 5/	TOTAL PASIVOS
									CUPOS	REDESCUENTO	TOTAL		
ANGLO COLOMBIANO	11600.0		11600.0	4155.0	11331.0	1296.0	1191.0	0.0	1708.0	2965.0	4673.0	10655.0	44901.0
BOGOTA	88230.0		88230.0	39738.0	62071.0	7955.0	8992.0	210.0	3370.0	24987.0	28357.0	82571.0	318124.0
CALDAS	8779.9		8779.9	3763.3	12123.0	812.2	61.4	0.0	1037.5	5573.1	6610.6	12063.0	44213.4
CAFETERO	118460.0		118460.0	53826.0	108913.0	21927.0	5693.0	5731.0	24571.0	39366.0	63937.0	205238.0	583725.0
CIAL. ANTIOQUEÑO	54420.8		54420.8	17716.3	32323.5	5347.6	197.8	48.1	2760.9	8079.9	10840.8	34862.6	155757.5
COLOMBIA	92460.0		92460.0	63225.0	99170.0	7143.0	1679.0	271.0	68632.0	26222.0	94854.0	171113.0	529915.0
COLOMBO AMERICANO	1083.0		1083.0	614.0	9159.0	340.0	127.0	0.0	39.0	1795.0	1834.0	4898.0	18055.0
COLPATRIA	9376.0		9376.0	1540.0	18545.0	2478.0	707.0	1.0	2264.0	4606.0	6870.0	17617.0	57134.0
COMERCIO	39587.0		39587.0	6766.0	33040.0	3458.0	1132.0	603.0	2625.0	3731.0	6356.0	39229.0	130171.0
CREDITO	8588.0		8588.0	1024.0	16177.0	2110.0	1221.0	9.0	5019.0	2788.0	7807.0	16054.0	52990.0
CREDITO Y COMERCIO	16821.0		16821.0	7020.0	20078.0	1900.0	19.0	0.0	2591.0	6651.0	9242.0	16587.0	71667.0
ESTADO	68130.0		68130.0	4059.0	20396.0	3606.0	529.0	329.0	7391.0	5934.0	13325.0	69750.0	180124.0
EXTEBANDES DE COL.	4528.0		4528.0	1056.0	8919.0	492.0	165.0	35.0	2378.0	2106.0	4484.0	10007.0	29686.0
GANADERO	111529.0		111529.0	20914.0	105925.0	8846.0	864.0	273.0	10829.0	64634.0	75463.0	102135.0	425949.0
INDUSTRIAL COL.	51936.0		51936.0	16013.0	33655.0	7810.0	2705.0	0.0	2869.0	9088.0	11957.0	71382.0	195458.0
INTERNACIONAL	16025.0		16025.0	4656.0	26693.0	3325.0	123.0	123.0	285.0	10266.0	10551.0	12709.0	74205.0
OCCIDENTE	65668.0		65668.0	23260.0	37573.0	5790.0	2108.0	172.0	4827.0	7573.0	12400.0	30192.0	177163.0
POPULAR	150442.0		150442.0	24212.0	44066.0	48701.0	217.0	237.0	7493.0	17330.0	24823.0	87770.0	380468.0
REAL DE COLOMBIA	4211.0		4211.0	2496.0	7767.0	1039.0	349.0	0.0	37.0	3430.0	3467.0	5506.0	24835.0
UNION COLOMBIANO	9283.0		9283.0	3151.0	5710.0	942.0	724.0	4.0	1557.0	4316.0	5873.0	11924.0	37611.0
SANTANDER	17593.0		17593.0	4817.0	16634.0	2336.0	2007.0	31.0	4989.0	7400.0	12389.0	17532.0	73339.0
SUDAMERIS	11162.0		11162.0	1866.0	11873.0	1221.0	983.0	0.0	1929.0	3934.0	5863.0	16574.0	49542.0
TEQUENDAMA	5154.0		5154.0	782.0	2005.0	919.0	294.0	0.0	6000.0	690.0	6690.0	7205.0	23049.0
TRABAJADORES	9708.0		9708.0	1399.0	4982.0	388.0	4.0	1.0	431.0	175.0	606.0	2864.0	19952.0
TOTAL	974.775		974.775	308,069	749,129	140,182	32,092	8,078	165,632	263,640	429,272	1,056,438	3,698,034

FUENTE: Plan Unico de Cuentas - Sistema Bancario

1/ Incluye Depósitos y Exigibilidades (21) menos Cuentas Corrientes (2105), CDT (2115), Depósitos de Ahorro (2120) y Fideicomisos (2145).

2/ Incluye Fondos en Fideicomiso (2145)

3/ Incluye Descuentos del Banco de la República (240505), Créditos Ordinarios (240510), Extraordinarios (240515)

4/ Incluye Fondos Financieros (240535 - 240540 - 240545 - 240550 - 2410)

5/ Incluye Fondos Interbancarios (22), Aceptaciones Bancarias (23), Cuentas por pagar (25) y otros pasivos (27).

CUADRO 3
SISTEMA BANCARIO
PATRIMONIO
MILLONES DE PESOS

DICIEMBRE 1989

ASOCIACION BANCARIA DE COLOMBIA

BANCOS	CAPITAL PAGADO	RESERVA LEGAL	RESERVAS EVENTUALES	BONOS		OTROS	UTILIDADES		TOTAL PATRIMONIO	TOTAL PASIVOS Y PATRIMONIO
				CONVERTIBLES	SUPERAVIT		ACUMULADAS	EJERCICIO		
				EN ACCIONES			1/	2/		
ANGLO COLOMBIANO	653.0	1515.0	7.0	0.0	1682.0	0.0	0.0	914.0	4771.0	49672.0
BOGOTA	1000.0	11235.0	3.0	5700.0	3558.0	0.0	0.0	5999.0	59518.0	377642.0
CALDAS	204.3	0.0	0.0	2613.7	2409.4	0.0	-1898.0	-120.0	3209.4	47422.8
CAFETERO	22750.0	685.0	0.0	1997.0	29802.0	0.0	0.0	408.0	55642.0	639367.0
CIAL. ANTIOQUEÑO	718.4	5834.9	1010.4	529.5	18193.9	0.0	0.0	4607.9	30895.0	186652.5
COLOMBIA	15000.0	0.0	70.0	201.0	35805.0	63787.0	-86265.0	3251.0	31849.0	561764.0
COLOMBO AMERICANO	2050.0	0.0	0.0	0.0	203.0	0.0	-268.0	763.0	2748.0	20803.0
COLPATRIA	562.0	1847.0	131.0	990.0	1303.0	0.0	0.0	340.0	5173.0	62307.0
COMERCIO	18239.0	0.0	36.0	2600.0	7452.0	0.0	-13566.0	1603.0	16364.0	146535.0
CREDITO	933.0	1438.0	161.0	389.0	2642.0	0.0	0.0	1322.0	6885.0	59875.0
CREDITO Y COMERCIO	2062.0	2494.0	40.0	0.0	1452.0	0.0	376.0	328.0	6752.0	78419.0
ESTADO	5174.0	0.0	0.0	0.0	4314.0	8000.0	-521.0	4721.0	21688.0	201812.0
EXTEBANDES DE COL.	1845.0	79.0	44.0	0.0	483.0	0.0	0.0	234.0	2685.0	32371.0
GANADERO	3753.0	1593.0	647.0	8500.0	15401.0	1.0	0.0	3188.0	33083.0	459032.0
INDUSTRIAL COL.	1102.0	6921.0	517.0	1175.0	14182.0	0.0	0.0	6553.0	30450.0	225908.0
INTERNACIONAL	458.0	2971.0	134.0	355.0	4878.0	0.0	0.0	687.0	9483.0	83688.0
OCCIDENTE	1850.0	8493.0	594.0	775.0	11260.0	0.0	0.0	3661.0	26633.0	203796.0
POPULAR	10316.0	2354.0	922.0	1250.0	19088.0	0.0	0.0	8920.0	42850.0	423318.0
REAL DE COLOMBIA	940.0	231.0	250.0	0.0	430.0	0.0	0.0	448.0	2299.0	27134.0
UNION COLOMBIANO	1802.0	386.0	0.0	374.0	869.0	0.0	0.0	551.0	3982.0	41593.0
SANTANDER	3927.0	487.0	16.0	84.0	4190.0	0.0	-2475.0	1035.0	7264.0	80603.0
SUDAMERIS	630.0	1444.0	9.0	335.0	1631.0	0.0	0.0	1384.0	5433.0	54975.0
TEQUENDAMA	5401.0	0.0	1.0	6648.0	1983.0	6000.0	-15497.0	1532.0	6068.0	29117.0
TRABAJADORES	2002.0	17.0	77.0	0.0	329.0	0.0	-1060.0	266.0	1631.0	21583.0
TOTAL	103,372	50,025	4,669	34,516	215,563	77,788	(121,174)	52,596	417,355	4,115,389

FUENTE: Plan Unico de Cuentas

1/ Incluye Capital Garantía (38)

2/ Incluye Resultados ejercicios anteriores (35)

3/ Incluye Resultados ejercicio en curso (36)

ENERO - DICIEMBRE 1989

CUADRO 4
SISTEMA BANCARIO
INGRESOS Y EGRESOS
MILLONES DE PESOS

ASOCIACION BANCARIA DE COLOMBIA

BANCOS	INGRESOS FINANCIEROS			EGRESOS FINANCIEROS			GASTOS ADMINISTRATIVOS					MARGEN					
	INTERESES Y COMISIONES RENDIMIENTO DE INVERS.		TOTAL INGRESOS FINANCIEROS	INTERESES Y COMISIONES PROTECCION CARTERA		TOTAL EGRESOS FINANCIEROS	MARGEN FINANCIERO BRUTO 1/	INGRESOS NO FINANCIEROS 2/	GASTOS LABORALES 3/	OTROS GASTOS ADMINISTR. 4/	TOTAL GASTOS EGRESOS 5/	MARGEN NETO 5/	PROVISION IMP RENTA	UTILIDAD NETA			
	EN M/L.	REDUC A M/L	FINANCIEROS	EN M/L.	REDUC A M/L	FINANCIEROS											
ANGLO COLOMBIANO	9155.0	0.0	458.0	9613.0	4950.0	0.0	30.0	4980.0	4633.0	582.0	1867.0	415.0	2282.0	1621.0	1312.0	396.0	916.0
BOGOTA	57816.7	9018.3	4296.0	71151.0	28918.3	7290.0	1691.3	37899.6	33251.4	7372.0	13981.5	2094.1	16075.6	9600.9	14946.9	4020.3	10926.6
CALDAS	9219.7	0.0	822.4	10042.1	6856.4	0.0	223.4	7079.8	2962.3	936.3	2084.9	541.3	2626.2	1357.1	-84.7	34.7	-119.4
CAFETERO	84316.0	9506.0	5661.0	99483.0	54387.0	6195.0	4498.0	65080.0	34403.0	8114.0	24714.0	2687.0	27401.0	13468.0	1648.0	1241.0	407.0
CIAL. ANTIQUENO	34841.8	0.0	1365.8	36207.6	17365.4	0.0	69.4	17434.8	18772.8	2698.3	8423.9	1960.0	10383.9	4667.7	6419.5	1811.4	4608.1
COLOMBIA	69359.0	1773.0	11114.0	82256.0	56824.0	1548.0	793.0	59165.0	23091.0	10417.0	17221.0	2664.0	19885.0	10012.0	3611.0	360.0	3251.0
COLOMBO AMERICANO	4326.0	0.0	35.0	4361.0	2963.0	0.0	0.0	2963.0	1398.0	413.0	432.0	90.0	522.0	266.0	1023.0	261.0	762.0
COLPATRIA	10554.7	1140.0	602.4	12297.1	7300.4	750.0	557.0	8607.4	3689.7	472.0	1484.2	372.0	1856.2	1331.6	973.9	255.1	718.8
COMERCIO	20267.0	0.0	5359.0	25626.0	15475.0	0.0	50.0	15525.0	10101.0	2442.0	6456.0	863.0	7319.0	3478.0	1746.0	142.0	1604.0
CREDITO	10050.0	0.0	485.0	10546.0	6190.0	0.0	59.0	6249.0	4297.0	348.0	1219.0	315.0	1534.0	1098.0	2013.0	692.0	1321.0
CREDITO Y COMERCIO	16112.0	0.0	1187.0	17299.0	10646.0	0.0	721.0	11367.0	5932.0	652.0	2858.0	716.0	3574.0	2113.0	897.0	251.0	646.0
ESTIADO	25142.0	4831.0	1713.0	31686.0	11238.0	3150.0	1411.0	15799.0	15887.0	2688.0	6019.0	947.0	6966.0	5118.0	6491.0	1770.0	4721.0
EXTERBANDES DE COL.	4937.0	0.0	415.0	5352.0	3357.0	0.0	55.0	3412.0	1940.0	207.0	785.0	153.0	938.0	898.0	311.0	76.0	235.0
GANADERO	67425.9	0.0	4078.1	71504.0	42757.1	0.0	1053.0	43810.1	27693.9	3545.1	13258.2	2748.8	16007.0	7576.9	7655.1	2385.1	5270.0
INDUSTRIAL COL.	29808.0	4893.0	3621.0	38314.0	14658.0	3010.0	617.0	18285.0	20029.0	2703.0	7913.0	876.0	8789.0	4917.0	9026.0	2472.0	6554.0
INTERNACIONAL	19876.8	0.0	907.8	20784.6	12150.8	0.0	192.8	12343.6	8441.0	1765.9	3920.5	658.5	4579.0	3300.7	2327.2	719.1	1608.1
OCCIDENTE	32262.9	3098.8	2737.4	38099.1	15313.1	1910.1	776.3	17999.5	20099.6	4709.0	7382.8	1585.2	8968.0	6461.3	9379.3	2701.2	6678.1
POPULAR	68112.4	0.0	3762.5	71874.9	2894.9	0.0	4235.8	33200.7	38674.2	10421.1	19996.9	2701.5	22698.4	10355.9	16041.0	4022.0	12019.0
REAL DE COLOMBIA	3362.0	482.0	137.0	3981.0	2199.0	222.0	23.0	2444.0	1537.0	398.0	631.0	164.0	795.0	490.0	650.0	205.0	445.0
UNION COLOMBIANO	4735.0	0.0	3254.4	7989.4	4071.6	0.0	47.9	4119.5	3869.9	447.4	1536.7	314.3	1851.0	1131.9	1334.4	400.8	933.6
SANTANDER	14633.0	0.0	360.0	14993.0	8839.0	0.0	442.0	9281.0	5712.0	1817.0	3126.0	513.0	3639.0	2802.0	1088.0	55.0	1033.0
SUDAMERIS	10246.0	0.0	143.0	10389.0	5382.0	0.0	0.0	5382.0	5001.0	534.0	2073.0	321.0	2394.0	1168.0	1973.0	588.0	1385.0
TEGUENAMA	2444.0	3.0	509.0	2956.0	1779.0	0.0	1502.0	3261.0	-325.0	4048.0	759.0	269.0	1028.0	1139.0	1556.0	24.0	1532.0
TRAGAJADORES	4384.8	150.0	552.7	5087.5	2637.1	91.7	624.9	3353.7	1733.8	1530.0	1594.2	278.9	1873.1	1019.7	371.0	46.0	325.0
TOTAL	613,414	34,895	53,578	701,886	365,222	24,167	19,673	409,062	292,825	69,260	149,737	24,248	173,984	95,392	92,709	24,929	67,780

FUENTE: Plan Unico de Cuentas

- (1) Incluye: Intereses (4105), Descuento Amortizado (4107) y Comisiones y Honorarios (4115) en Moneda Legal
(2) Incluye: Intereses (4105), Descuento Amortizado (4107) y Comisiones y Honorarios (4115) en Moneda Extranjera reducidos a Moneda Legal
(3) Incluye: Intereses por Inversiones (410515) y Dividendos y Participaciones (4140) en M/Legal y M/Extranjera
(5) Incluye: Intereses (5105) y Comisiones (5115) en Moneda Legal
(6) Incluye: Intereses (5105) y Comisiones (5115) en Moneda Extranjera reducidos a Moneda Legal
(7) Incluye: Provision de cartera de Credito (517010)
(8) Ingresos Financieros - Egresos Financieros
(10) Incluye: Utilidad en venta de inversiones (4125), Venta de bienes realizables (4130), Cambios (4135) Arrendamientos (4145), Diversos (4195) e Ingresos no operacionales (42)
(11) Incluye: Gastos de Personal (5120) y Honorarios (5130)
(12) Incluye: Impuestos (5140), Arrendamientos (5145), Contribuciones y afiliaciones (5150) y Seguros (5155)
(14) Incluye: Correccion monetaria (5110), Perdida en venta de inversiones (5125), Cambios (5135), Mantenimiento y reparaciones (5160), Adecuacion e instalacion de oficinas (5165), Provisiones (5170), Depreciaciones (5175), Amortizaciones (5180), Diversos (5190) y no operacionales (52)
(15) (Margen Financiero Bruto + Ingresos no financieros - Gastos administrativos - Otros egresos)
NOTA: Las cifras en M/extranjera reducidas a M/legal tanto en Ingresos como en Egresos financieros que aparecen en cero (0), indican que ya han sido convertidas y su valor se encuentra adicionado en las cuentas en M/legal.
El valor de Ingresos y Egresos en M/Extr. correspondientes al I Semestre de 1989 en algunos se encuentra subvalorado al no haber sido reportado por algunos intermediarios.

RESUMEN
1924
1989



CUADRO 1
SISTEMA BANCARIO
ACTIVOS
MILLONES DE PESOS

RESUMEN DICIEMBRE 1924 - 1989

ASOCIACION BANCARIA DE COLOMBIA

BANCOS	CAJA Y DEPOSITOS BCO. REP.	OTRAS ESPECIES REDUCIDAS A M/LEGAL	INVERSIONES				PRESTAMOS Y DESCUENTOS	DEUDORES VARIOS M/LEGAL	DEUDORES VARIOS M/EXTR.	TOTAL DEUDORES VARIOS	DEUDAS DUDOSAS RECAUDO	PROVISION DEUDAS DUD RECAUDO	BIENES RECIBIDOS EN PAGO	ACTIVOS FIJOS	OTROS ACTIVOS	TOTAL ACTIVOS
			OBLIGAT.	VOLUNT.	DEL ENCAJE	TOTAL										
1924	11.3	2.8			6.8	7.9	37.9			37.9			3.1	2.2	71.9	
1925	10.0	3.5			7.3	55.0	0.0			0.0			2.2	3.4	81.5	
1926	11.8	4.8			8.1	72.8	1.5			1.5			1.9	2.2	103.0	
1927	12.1	6.5			11.3	87.3	1.7			1.7			2.7	3.2	124.5	
1928	13.4	5.5			12.0	102.5	8.4			8.4			2.8	3.9	148.5	
1929	10.3	8.8			12.9	103.4	1.8			1.8			4.1	2.8	144.0	
1930	9.0	7.3			13.7	90.3	1.4			1.4			5.4	4.7	131.8	
1931	9.0	3.8			14.7	71.0	1.9			1.9			6.1	8.7	115.3	
1932	14.5	3.5			20.4	51.6	3.3			3.3			4.3	7.4	105.0	
1933	14.8	5.4			26.9	45.1	3.0			3.0			5.0	7.6	108.2	
1934	17.3	5.3			29.5	43.4	1.3			1.3			6.6	8.7	112.0	
1935	17.7	10.7			3.4	49.0	1.2			1.2			7.4	25.0	114.4	
1936	18.3	19.3			26.9	59.2	7.0			7.0			3.1	3.5	137.2	
1937	22.7	11.0			24.0	65.1	4.8			4.8			3.2	7.1	137.9	
1938	22.7	7.3			24.9	69.5	4.9			4.9			3.3	5.5	138.2	
1939	25.7	11.6			24.7	72.6	8.6			8.6			3.5	5.2	151.8	
1940	27.6	3.9			28.2	76.0	10.2			10.2			3.7	6.1	155.7	
1941	25.4	3.3			26.6	88.8	24.1			24.1			4.2	6.6	178.9	
1942	40.7	3.6			31.2	86.1	28.9			28.9			4.5	7.1	202.2	
1943	42.4	2.6			29.7	123.9	12.0			12.0			5.5	23.4	239.4	
1944	75.9	3.8			40.4	155.4	21.3			21.3			7.5	29.0	333.3	
1945	85.3	5.2			50.9	213.5	28.3			28.3			9.5	8.9	401.6	
1946	80.5	6.5			46.8	309.4	46.7			46.7			14.7	14.0	518.7	
1947	88.3	5.3			45.5	363.8	34.0			34.0			19.3	15.7	571.9	
1948	94.8	8.0			44.1	424.4	37.4			37.4			31.7	17.8	655.2	
1949	91.2	6.3			71.7	469.0	21.0			21.0			41.0	20.5	720.6	
1950	93.5	9.1			80.6	608.4	44.7			44.7			54.8	31.1	921.8	
1951	126.9	8.6			89.9	705.3	59.5			59.5			67.9	35.4	1093.6	
1952	0.0	10.0			103.4	905.0	60.4			60.4			73.0	223.4	1275.7	
1953	0.0	9.5			121.2	973.8	86.7			86.7			81.8	308.6	1581.5	
1954	0.0	52.2	99.9	57.5	157.4	1216.5	144.0			144.0			106.1	408.6	2084.7	
1955	35.3	97.6	116.6	82.0	198.6	1530.2	213.0			213.0			124.9	346.6	2546.1	
1956	0.0	266.3	166.4	141.4	307.8	1863.3	320.3			320.3			188.9	489.1	3435.7	
1957	0.0	177.8	238.6	150.3	388.9	1937.0	266.3			266.3			238.5	691.6	3700.1	
1958	0.0	139.1	245.2	183.2	428.4	2058.9	223.0			223.0			270.0	752.2	3871.6	
1959	0.0	110.4	331.1	196.8	527.8	2250.9	269.0			269.0			297.6	730.8	4186.5	
1960	0.0	108.3	73.1	535.0	606.1	3550.3	412.7			412.7			310.4	857.6	5847.4	
1961	0.0	193.4	90.0	492.7	582.7	3516.5	496.4			496.4			328.1	1261.3	6378.4	
1962	0.0	318.0	100.9	747.6	848.5	3806.5	824.8			824.8			379.7	2237.4	8414.9	
1963	585.7	395.3	598.6	299.7	103.7	1002.0	4766.9	277.4	604.6	882.0			16.4	510.6	1314.2	
1964	901.6	626.6	843.9	351.5	274.7	1470.0	5117.3	1088.7	1606.9	2695.6			43.9	600.6	2373.3	
1965	1063.1	603.5	932.3	408.9	408.6	1749.8	5771.5	1585.5	2143.6	3729.1	140.0		36.1	710.5	2198.4	
1966	1222.1	415.8	1117.1	419.2	448.2	1984.5	6584.0	1700.2	2407.1	4107.3	169.0		128.5	817.2	2248.1	
1967	1635.6	218.4	1289.5	509.7	786.8	2586.1	7847.3	1611.4	2546.7	4158.1	222.2		141.7	985.1	1889.0	
1968	2999.9	277.7	1732.8	623.0	253.1	2608.8	8818.4	1824.7	3649.1	5173.8	220.5		161.6	1103.5	1982.4	
1969	4413.2	309.7	2192.3	699.2	101.8	2993.3	9891.3	2009.6	5268.1	7277.6	249.1		118.1	1209.4	2086.8	
1970	5210.1	314.0	2531.2	649.5	0.0	3180.7	11837.7	1128.7	4895.0	6223.7	304.7		99.7	1303.7	2733.1	
1971	5405.0	392.6	2918.5	750.9	0.0	3649.4	13940.7	1734.4	6495.8	8230.2	351.4		103.4	1417.8	3164.7	
1972	6744.0	672.0	3651.0	1111.5	0.0	4762.5	16303.0	1985.1	8048.3	10033.4	475.7		91.2	1642.6	3700.3	
1973	10697.3	1501.0	5637.2	1342.3	0.0	6979.5	21140.6	2982.0	7528.4	10510.4	735.2		130.0	2076.3	4665.1	
1974	12328.5	2813.6	9412.3	2022.2	0.0	11433.5	29481.1	3755.5	15076.2	18631.7	868.8		135.4	2656.7	7642.2	
1975	15887.0	2985.5	10816.1	2846.9	0.0	13663.0	38113.5	4920.8	16621.9	21542.7	1540.5		173.7	3248.6	7632.9	
1976	23000.4	3183.4	13003.5	3482.6	0.0	16486.1	48351.5	6195.7	21595.3	27791.0	3405.7		275.7	4020.6	8756.6	
1977	31748.0	4394.5	15456.8	6669.9	0.0	22126.7	70028.3	7902.0	17907.1	25809.1	2893.9		446.9	5102.5	9419.7	
1978	46197.8	4490.2	20164.2	8074.0	0.0	28238.2	85421.9	10853.6	20847.2	31500.8	3591.9		461.4	5999.4	13509.3	
1979	61246.4	7319.7	19630.6	6785.6	8227.9	34644.0	95888.1	15521.7	39529.1	55050.8	4393.4	1511.1	655.4	7242.9	21295.5	
1980	82754.7	11694.0	25275.9	8900.2	10492.2	44868.3	128663.2	20423.6	57778.3	78201.9	6213.9		2107.3	1107.7	9923.9	
1981	98904.7	16706.1	31608.5	12699.5	19186.7	63494.7	211721.5	30758.7	70254.4	101013.1	9411.6		3052.7	1962.4	13279.2	
1982	105248.3	20952.9	36814.4	18114.3	23236.9	78165.6	257645.3	38963.0	90551.3	129514.3	21679.2		8075.0	4852.1	17515.6	
1983	104696.7	42213.0	53079.3	22906.7	35140.0	111126.0	344476.3	46069.1	115907.1	161976.2	33149.3	12350.6	9172.9	20345.6	78665.5	
1984	112436.5	60416.9	58564.3	28403.1	62097.7	149065.1	418227.1	59136.0	102288.8	161424.8	85970.1	23624.8	13784.7	22342.4	102123.3	
1985	139597.3	57704.7	71120.5	39832.5	82330.8	193283.8	524816.4	70701.0	134873.4	205574.4	138481.0	88232.3	20501.0	27573.4	134183.8	
1986	198823.8	65930.4	85163.3	82158.5	115916.2	283238.0	686633.9	85211.2	130595.3	215806.5	156594.4	103415.5	26314.5	32113.3	233010.3	
1987	262767.7	77992.1	109621.7	93500.8	144450.6	347573.1	913346.3	129725.9	165885.2	295609.1	154529.5	112969.6	29142.7	38231.1	299498.1	
1988	335194.4	158000.0	128948.6	178391.8	126243.1	433583.5	1166828.7	199485.1	322021.3	521506.4	100339.9	62769.8	36444.4	48839.0	373974.6	
1989	456860.5	145501.7	172703.7	91604.5	131681.6	395989.8	2022568.7	209213.9	23943.5	233157.4	70267.3	80782.6	41001.6	63070.2	747747.3	

FUENTE : - 1924 - 1977 : Balances de los Bancos publicados por la Superintendencia Bancaria
 - 1978 - 1988 : Balances de los Bancos recibidos por la Asociacion Bancaria de Colombia
 - 1989 : Plan Unico de Cuentas reportado a la Superintendencia Bancaria (Provisional)

NOTA : - Para la Agrupacion de las Cuentas ver notas de pie de pagina de los Cuadros de cada año

CUADRO 2
SISTEMA BANCARIO
PASIVOS
MILLONES DE PESOS

RESUMEN DICIEMBRE 1924 - 1989

ASOCIACION BANCARIA DE COLOMBIA

BANCOS	DEPOSITOS EN CUENTA CORRIENTE	DEPOSITOS A LA VISTA	TOTAL DEPOSITOS EN CUENTA CORRIENTE Y A LA VISTA	DEPOSITOS DE AHORRO	CERTIFICADOS DE DEPOSITO A TERMINO	OTRAS EXIGIBIL. EN M/LEGAL	EXIGIB. EN OTRAS ESPECIES REDUCIDAS A M/LEGAL	DEPOSITOS Y ACREEDORES FIDUCIARIOS	BANCO DE LA REPUBLICA			OTROS PASIVOS	TOTAL PASIVOS
									CUPOS	REDESCUENTO	TOTAL		
1924		22.3	22.3	1.1	5.4	6.7	7.6		0.4	2.5	2.9	0.8	46.8
1925		28.5	28.5	1.5	7.0	5.2	8.2		0.0	5.6	5.6	2.8	58.7
1926		38.5	38.5	2.0	7.6	5.7	11.9		0.1	11.9	12.1	0.2	78.0
1927		38.8	38.8	3.5	9.2	7.4	16.5		0.0	15.9	15.9	0.1	91.4
1928		45.8	45.8	5.4	16.6	9.3	23.0		0.0	11.3	11.3	0.1	111.4
1929		31.6	31.6	6.5	11.6	3.4	33.0		0.9	16.8	17.8	1.6	105.5
1930		25.2	25.2	7.3	12.7	3.3	28.8		0.1	13.3	13.4	0.8	91.6
1931		22.5	22.5	8.0	10.7	1.3	13.8		2.0	15.3	17.3	0.5	74.0
1932		32.6	32.6	7.0	13.7	2.5	9.9		2.0	3.7	5.7	0.7	72.3
1933		37.9	37.9	5.9	12.6	4.4	8.5		1.1	3.3	4.4	0.6	74.3
1934		46.3	46.3	4.7	9.1	1.5	7.8		4.1	2.5	6.6	3.4	79.3
1935		46.3	46.3	5.1	11.6	1.0	12.6		1.1	1.2	2.3	5.1	83.9
1936		54.7	54.7	5.7	9.2	1.7	24.6		1.8	3.6	5.3	8.0	109.2
1937		60.8	60.8	6.1	9.9	2.2	14.2		2.8	7.6	10.4	7.0	110.6
1938		67.6	67.6	6.8	8.4	2.0	12.2		1.4	3.5	5.0	6.8	108.7
1939		73.5	73.5	7.1	8.7	3.3	22.3		1.4	5.1	6.4	1.3	122.7
1940		86.7	86.7	7.3	8.4	3.1	14.5		1.3	2.6	4.0	1.5	125.4
1941		88.3	88.3	7.5	9.5	5.3	20.4		2.0	12.3	14.3	1.8	147.1
1942		123.5	123.5	8.1	8.4	7.8	19.7		0.0	0.0	0.0	1.8	169.4
1943		165.2	165.2	9.8	14.7	0.6	5.8		1.2	1.2	2.4	1.6	200.2
1944		230.7	230.7	11.1	18.0	1.3	9.2		3.5	11.9	15.4	1.8	287.5
1945		282.1	282.1	12.3	12.4	0.8	14.6		1.2	14.4	15.6	3.2	341.0
1946		344.2	344.2	13.1	26.1	2.5	19.3		1.0	23.0	24.0	6.0	435.3
1947		371.0	371.0	13.4	20.3	2.4	18.0		1.0	50.7	51.7	5.7	482.6
1948		423.2	423.2	12.3	18.8	2.7	25.8		1.0	66.5	67.5	6.3	556.7
1949		465.8	465.8	9.8	27.1	4.4	11.5		12.4	70.5	82.9	5.7	607.2
1950		553.4	553.4	10.4	27.9	12.7	30.2		10.2	128.3	138.5	6.7	779.8
1951		694.0	694.0	14.7	35.8	25.5	37.0		5.4	112.1	117.5	12.1	936.7
1952	727.4	66.1	793.5	23.0	66.1	17.6	23.2	0.9	0.0	128.3	128.3	12.5	1065.1
1953	888.4	85.3	973.7	35.9	91.3	24.5	29.7	0.8	0.0	165.6	165.6	25.6	1347.1
1954	0.0	1241.4	1241.4	55.8	0.0	138.1	112.6	1.2	160.7	3.0	163.7	32.2	1744.9
1955	0.0	1302.6	1302.6	93.2	0.0	115.6	221.1	9.4	336.3	13.9	350.2	66.2	2158.4
1956	0.0	1791.2	1791.2	118.8	0.0	140.3	424.9	20.1	343.5	0.0	343.5	142.5	2981.2
1957	0.0	1708.2	1708.2	160.3	0.0	170.3	303.8	1.7	506.6	0.0	506.6	322.3	3173.3
1958	0.0	2058.1	2058.1	190.4	0.0	200.2	233.3	2.0	393.8	33.0	426.8	215.6	3326.4
1959	0.0	2357.3	2357.3	230.3	0.0	130.8	218.4	6.6	383.7	0.0	383.7	242.4	3569.5
1960	0.0	2577.5	2577.5	253.1	0.0	560.0	459.6	25.5	91.6	0.0	91.6	306.0	4273.3
1961	0.0	3342.8	3342.8	308.9	0.0	547.7	599.7	11.4	15.2	0.0	15.2	694.2	5520.0
1962	0.0	4178.5	4178.5	377.7	0.0	644.9	945.1	15.8	4.1	0.0	4.1	1180.3	7346.4
1963	4144.2	949.5	5093.7	432.8	0.0	0.0	720.7	13.3	862.4	28.6	891.0	755.2	7906.7
1964	4940.0	715.1	5655.1	496.5	0.0	1725.7	1050.2	26.5	1211.9	157.6	1369.5	855.2	11178.7
1965	5739.5	758.9	6498.4	622.8	0.0	2165.0	1575.9	88.7	1152.2	197.0	1349.2	1519.5	13819.6
1966	6560.8	795.5	7356.2	793.3	0.0	1828.0	1759.1	39.2	1089.4	419.5	1509.0	2180.6	15465.3
1967	8280.7	977.6	9258.4	995.8	0.0	2164.1	1416.2	108.4	1026.4	458.3	1484.7	2035.9	17463.4
1968	9406.6	1253.5	10660.1	1170.7	0.0	2072.8	2261.4	106.7	1525.7	485.5	2011.2	2484.3	20767.2
1969	11240.5	2872.2	14112.7	1304.1	0.0	1512.4	3292.5	122.3	1701.5	717.0	2418.5	2872.3	25634.8
1970	12981.6	736.3	13717.9	1693.3	98.4	546.2	4684.6	138.0	2318.6	870.6	3189.2	3400.5	27468.1
1971	14467.0	891.9	15378.9	2072.6	103.7	543.5	7209.8	123.3	2438.8	991.2	3430.0	3610.5	32472.3
1972	17878.4	1093.3	18971.7	3100.1	62.4	699.2	8194.9	259.9	2006.7	1996.2	4002.9	3996.0	39287.1
1973	24280.9	1646.0	25926.9	4315.6	62.5	690.2	8698.2	321.4	3963.5	5685.1	7648.6	4706.9	52370.3
1974	28189.0	2141.0	30330.0	5409.6	2687.0	896.7	17833.8	488.7	4900.9	6843.8	11744.7	8847.2	78237.7
1975	35429.0	2835.7	38264.7	7083.9	5246.2	1055.8	20186.7	689.5	4665.6	8474.9	13140.5	9407.7	95075.0
1976	47366.5	3854.3	51220.8	9895.9	9222.5	1498.9	24905.9	1389.7	3096.4	11457.2	14553.6	10080.1	122767.4
1977	58443.3	5661.0	64104.3	14419.4	12728.7	2070.3	19828.6	1786.5	12252.1	15922.2	28174.3	12339.5	155451.6
1978	76465.4	7017.7	83483.1	21424.7	16231.7	2045.0	22475.3	2874.4	13933.2	20409.5	34342.7	14400.8	197277.7
1979	93551.0	7968.6	101519.6	30385.1	13575.9	1873.3	45511.8	4418.6	9205.1	32251.7	41456.8	18067.0	256808.1
1980	121386.9	10531.3	131918.2	38122.8	53078.8	6891.2	67476.9	8336.0	5416.3	39716.6	45132.9	27099.8	378056.6
1981	147171.7	11362.4	158534.1	45770.8	114004.2	2861.6	83907.2	7941.7	8017.8	53123.8	61141.6	35082.6	509243.8
1982	180806.8	18072.7	198879.5	51080.1	128141.4	2634.4	106242.4	11041.9	14634.9	67557.5	82192.4	40478.9	620891.0
1983	218129.5	20749.6	238879.1	63726.1	161464.0	2884.1	150648.9	11228.7	32537.1	85998.1	118533.2	85795.2	809235.7
1984	265805.5	26238.5	292044.0	75319.1	207552.3	3839.3	186200.7	15301.2	50365.1	102219.8	152584.9	152584.9	1019640.7
1985	341165.4	24959.2	370624.6	106598.3	279322.3	5723.9	229600.5	17525.4	75419.6	110361.2	185780.8	121099.6	1316275.4
1986	430738.4	41317.5	472055.9	169520.5	357379.4	22805.0	228929.2	24096.7	80997.7	128759.0	209756.7	146495.5	1630038.9
1987	577350.4	42948.4	620298.8	221578.4	477423.7	16837.3	272595.1	40435.6	85716.3	179053.9	264770.2	191658.2	2105597.3
1988	722922.7	71043.5	793966.2	258953.6	551027.0	49985.8	413886.4	67061.9	140430.9	225929.9	366360.8	314245.3	2815487.0
1989	974774.7	0.0	974774.7	308068.6	749128.5	14011.8	32092.2	8078.1	165632.4	263640.0	429272.4	1056437.6	3698033.9

FUENTE : - 1924 - 1977 : Balances de los Bancos publicados por la Superintendencia Bancaria
- 1978 - 1988 : Balances de los Bancos recibidos por la Asociación Bancaria de Colombia
- 1989 : Plan Unico de Cuentas reportado a la Superintendencia Bancaria (Provisional)

NOTA : - Para la Agrupación de las Cuentas ver notas de pie de página de los Cuadros de cada año

CUADRO 3
SISTEMA BANCARIO
PATRIMONIO
MILLONES DE PESOS

RESUMEN DICIEMBRE 1924 - 1989

ASOCIACION BANCARIA DE COLOMBIA

BANCOS	CAPITAL PAGADO	RESERVA LEGAL	RESERVAS EVENTUALES	BONOS		OTROS	UTILIDADES		TOTAL PATRIMONIO	TOTAL PASIVOS Y PATRIMONIO
				CONVERTIBLES EN ACCIONES	SUPERAVIT		ACUMULADAS	EJERCICIO		
1924	17.7	3.5	2.2			0.4		1.2	25.1	71.9
1925	16.0	3.7	3.3			0.0		0.0	23.0	81.7
1926	17.1	4.1	2.0			0.0		1.7	24.8	102.8
1927	22.3	6.7	1.3			0.3		2.2	32.8	124.2
1928	23.8	9.8	0.9			0.0		2.6	37.1	148.5
1929	24.8	10.3	1.4			0.0		2.5	39.0	144.5
1930	24.8	10.5	3.3			0.0		1.8	40.4	131.9
1931	24.9	10.6	5.5			0.0		0.3	41.3	115.3
1932	21.4	5.4	5.4			0.0		0.6	32.7	105.0
1933	20.3	5.5	6.8			0.0		1.0	33.7	108.0
1934	20.3	6.1	5.0			0.0		1.3	32.7	112.0
1935	19.1	6.4	3.8			0.0		1.2	30.5	114.4
1936	17.2	6.8	2.5			0.0		1.5	28.0	137.2
1937	17.2	6.9	2.0			0.0		1.4	27.5	138.1
1938	18.4	7.8	1.6			0.0		1.6	29.4	138.1
1939	18.1	8.2	1.2			0.0		1.7	29.2	151.8
1940	18.0	8.2	2.3			0.0		1.7	30.2	155.6
1941	18.1	8.8	3.2			0.0		1.8	31.9	178.9
1942	18.1	8.9	3.6			0.0		2.2	32.8	202.2
1943	20.7	10.9	5.1			0.0		2.5	39.3	239.5
1944	25.8	12.4	4.8			0.7		3.1	46.8	334.3
1945	33.1	17.1	6.3					4.2	60.7	401.6
1946	41.7	27.0	8.5					6.2	83.4	518.7
1947	42.9	27.5	12.2					6.2	88.8	571.4
1948	44.9	30.2	18.8					7.7	101.6	658.2
1949	51.6	31.5	17.8		4.5			8.1	113.4	720.6
1950	68.8	38.5	20.0		4.5			10.6	142.3	922.1
1951	73.7	43.9	23.4		4.5			11.5	156.9	1093.7
1952	103.2	59.1	30.3		2.3			15.2	210.1	1275.2
1953	114.4	69.6	33.3		0.0			17.0	234.3	1581.5
1954	201.8	76.6	43.4		0.0			18.1	339.8	2084.8
1955	222.8	91.5	51.8		0.0			21.6	387.7	2546.1
1956	275.9	86.7	66.8		0.0			25.1	454.5	3435.7
1957	322.5	106.8	72.4		0.0			27.1	528.8	3702.0
1958	342.7	113.6	82.9		0.0			26.0	545.2	3871.6
1959	386.9	125.8	77.9		0.0			26.8	617.4	4186.9
1960	462.9	166.5	87.6		0.0			39.4	1544.8	5818.1
1961	481.3	191.3	134.4		0.0			54.4	861.4	6381.4
1962	583.9	253.3	168.0		0.0			63.4	1068.6	8414.9
1963	700.9	282.2	166.4		264.4			68.9	1482.8	9389.5
1964	843.4	365.6	862.8		484.1			94.3	2650.2	13829.0
1965	916.9	421.2	683.7		103.7		2.3	105.3	2233.1	16052.6
1966	1040.3	474.5	425.8		124.3		12.2	134.1	2211.2	17676.5
1967	1257.6	591.4	45.3		143.3		1.3	179.9	2218.8	19682.2
1968	1438.4	746.7	45.8		137.3		0.0	192.2	2560.3	23327.5
1969	1615.9	881.2	54.0		143.8		1.2	217.8	2913.9	28548.7
1970	1903.5	1119.9	98.4		217.0		0.2	409.1	3748.1	31216.2
1971	2198.9	1360.2	156.2		242.0		0.1	439.6	4397.0	36869.3
1972	2372.9	1687.3	227.2		341.6		5.8	517.8	5152.6	44439.7
1973	2582.5	2188.4	212.9		427.7	-20.0	14.3	658.5	6064.3	58434.6
1974	3107.4	2778.3	232.0		656.9	0.0	29.7	886.9	7691.2	85928.9
1975	3611.8	3622.4	261.0		983.6	0.0	168.8	1152.7	9800.3	104875.3
1976	4771.8	4843.2	342.4		1211.2	0.0	141.1	1444.5	12754.2	135521.6
1977	6491.7	6109.6	392.0		1671.1	0.0	0.0	1678.7	16343.1	171794.7
1978	7501.6	7528.9	662.7		4239.1	0.0	0.0	2190.8	22123.1	219400.8
1979	8360.0	9722.1	792.1		7711.1	0.0	0.0	2833.0	29418.3	286226.4
1980	10247.6	13378.0	1049.3		12648.6	0.0	0.0	4174.0	41497.5	419554.1
1981	10800.2	15853.5	1845.7		21497.9	0.0	0.0	4637.4	54634.7	563878.5
1982	12549.1	17702.1	2275.5		32433.3	5173.6	-118.6	234.8	70249.8	696314.4
1983	12706.0	19377.5	1841.4		45258.3	5173.6	-2816.9	2696.0	84235.9	893471.6
1984	13680.1	17705.5	2039.7		49851.7	5173.6	-4810.6	-114.1	83525.9	1102166.6
1985	18537.1	17791.0	2076.6	2143.4	69453.9	5173.6	-7936.0	-70071.2	37168.8	1353444.2
1986	54855.3	14206.1	3084.5	19026.9	86024.4	71786.8	-75954.9	-8017.9	165011.2	1795050.1
1987	66957.9	20030.5	5602.8	26084.8	101123.4	71786.8	-94523.2	3067.2	200130.2	2305727.5
1988	87063.8	33866.5	4639.1	28756.8	160827.6	71786.8	-112733.8	22224.6	296431.4	3111918.4
1989	103371.7	50024.9	4669.4	34516.2	215563.3	77788.0	-121174.0	52595.9	417355.4	4115369.3

FUENTE : - 1924 - 1977 : Balances de los Bancos publicados por la Superintendencia Bancaria
 - 1978 - 1988 : Balances de los Bancos recibidos por la Asociación Bancaria de Colombia
 - 1989 : Plan Unico de Cuentas reportado a la Superintendencia Bancaria (Provisional)
 NOTA : - Para la Agrupación de las Cuentas ver notas de pie de página de los Cuadros de cada año

RESUMEN DICIEMBRE 1924 - 1989

CUADRO A
SISTEMA BANCARIO
INGRESOS Y EGRESOS
MILLONES DE PESOS

ASOCIACION BANCARIA DE COLOMBIA

AÑOS	INGRESOS FINANCIEROS				EGRESOS FINANCIEROS				GASTOS ADMINISTRATIVOS				MARGEN				
	INTERESES Y COMISIONES		RENDIMIENTO	TOTAL	INTERESES Y COMISIONES		PROTECCION	TOTAL	MARGEN	INGRESOS NO	GASTOS	OTROS	TOTAL	OTROS	MARGEN	PROVISION	UTILIDAD
	DE INVERS.		INGRESOS	FINANCIEROS	EN M/L.		REDCU A M/L	CARTERA	ESGRESOS	FINANCIERO	LABORALES	GASTOS	GASTOS	EGRESOS	FINANCIERO	IMP RENTA	NETA
	EN M/L.	REDCU A M/L		EN M/L.	REDCU A M/L		FINANCIEROS	FINANCIEROS	BRUTO	FINANCIEROS	LABORALES	GASTOS	ADMINISTR.	EGRESOS	NETO		
1924																	
1925																	
1926																	
1927																	
1928																	
1929																	
1930																	
1931																	
1932																	
1933																	
1934																	
1935																	
1936																	
1937																	
1938																	
1939																	
1940																	
1941																	
1942																	
1943																	
1944																	
1945																	
1946																	
1947																	
1948																	
1949																	
1950																	
1951																	
1952																	
1953																	
1954																	
1955																	
1956																	
1957																	
1958																	
1959																	
1960																	
1961																	
1962																	
1963																	
1964																	
1965																	
1966																	
1967																	
1968																	
1969																	
1970																	
1971																	
1972																	
1973																	
1974	5346.6	2237.0	631.1	8214.7	1394.3	1442.8	202.5	3039.6	5175.1	678.1	2454.8	282.0	2736.8	1203.4	1913.0	474.4	1438.6
1975	8827.6	3350.7	1053.7	13232.2	3349.7	2206.7	321.7	5878.1	7354.1	894.7	3511.5	353.1	3864.6	1693.5	2690.7	739.0	1951.7
1976	10902.4	3445.4	1382.3	15730.1	4672.0	1881.6	347.6	6901.2	8828.9	1371.0	4416.7	408.8	4825.5	2069.7	3304.7	919.3	2385.4
1977	15714.8	4065.3	1771.4	21551.5	7602.7	1801.6	475.0	9879.3	11672.2	1877.1	6158.2	555.0	6713.2	2852.4	3983.7	1082.4	2901.3
1978	21913.5	4969.3	2340.6	29223.4	11290.6	2166.5	662.5	14119.6	15103.6	2729.2	8459.0	714.2	9173.2	3726.7	4933.1	1484.5	3468.6
1979	29219.6	7635.3	3197.3	40052.2	15087.0	4042.3	930.0	20059.3	19922.9	3790.7	11521.1	927.3	12448.4	5411.8	5923.4	1644.0	4279.4
1980	43572.5	13548.4	3909.6	61030.5	22824.4	8334.9	1237.3	32396.6	28633.9	7515.2	16282.2	1292.9	17574.9	9207.9	9366.0	2852.0	6814.0
1981	63884.9	20527.7	6250.0	90662.6	38445.8	12608.1	1877.9	52929.8	37732.8	8765.6	21029.3	1757.5	22786.8	13023.0	10418.6	2806.2	7610.4
1982	84410.5	21966.0	8929.1	115305.6	53981.9	12300.6	5589.3	71871.8	43423.6	14494.8	27798.3	2423.8	30222.1	21096.5	8610.0	2441.7	4168.3
1983	101335.9	25202.2	11235.7	137773.8	65458.6	13623.3	7943.0	87025.0	50748.0	16125.1	35093.8	3025.4	38319.4	21731.5	6823.0	2344.7	4478.3
1984	127180.8	31630.7	13914.3	172725.8	93877.8	23427.3	16455.2	133560.3	39165.5	36420.2	45474.8	4597.5	40022.0	32362.7	4250.7	2510.6	1740.1
1985	165375.7	30632.5	16973.4	212981.6	124458.6	26481.2	71202.0	222141.8	-9160.2	37806.3	54140.7	6188.8	60229.5	32511.7	-64195.1	4147.2	-68338.3
1986	204978.2	34955.3	29140.4	269073.9	153837.3	22483.2	24096.0	200416.5	68657.4	48315.9	69402.6	7875.1	77275.7	38806.4	891.2	5994.8	-5093.6
1987	275399.7	37282.3	40310.2	352992.2	202288.2	22918.7	31962.1	257169.0	95825.2	89046.8	87068.2	10315.7	97381.9	50113.5	17374.6	10344.8	7029.8
1988	378177.1	54042.9	52082.9	484302.9	272505.0	35093.2	33448.1	341046.3	143258.6	96371.8	115837.8	14944.8	130752.6	66940.2	41605.6	14337.4	27566.2
1989	613413.7	34895.1	53577.5	701886.3	365222.1	24166.8	19672.8	409061.7	292824.6	89280.1	189736.8	24247.8	213984.4	98391.7	92708.6	24925.7	67775.9

FUENTE : - 1924 - 1977 : Balances de los Bancos publicados por la Superintendencia Bancaria
 - 1978 - 1988 : Balances de los Bancos recibidos por la Asociación Bancaria de Colombia
 - 1989 : Plan Unico de Cuentas reconvertido a la Superintendencia Bancaria (Provisional)

NOTA : - Para la Agrupación de las Cuentas ver notas de pie de página de los Cuadros de cada año
 - Los Estados de Pérdidas y Ganancias están anualizados.

BANCOS PRIVADOS

BANCOS COMERCIALES 403

CUADRO 1
BANCOS PRIVADOS
ACTIVOS
MILLONES DE PESOS

RESUMEN DICIEMBRE 1924 - 1989

ASOCIACION BANCARIA DE COLOMBIA

BANCOS	CAJA Y DEPOSITOS BCD. REP.	OTRAS ESPECIES REDUCIDAS A N/LEGAL	I N V E R S I O N E S				PRESTAMOS Y DESCUENTOS	DEUDORES VARIOS N/LEGAL	DEUDORES VARIOS M/EXTR.	TOTAL DEUDORES VARIOS	DEUDAS DUDOSAS RECAUDO	PROVISION DEUDAS DUD. RECAUDO	BIENES RECIBIDOS EN PAGO	ACTIVOS FIJOS	OTROS ACTIVOS	TOTAL ACTIVOS	
			OBLIGAT.	VOLUNT.	DEL ENCAJE	TOTAL											
1924	3.4	1.2				3.3	4.5	14.2		14.2				1.0	0.4	28.1	
1925	5.2	1.7				4.5	28.3	0.0		0.0				1.0	2.2	43.0	
1926	8.3	2.3				5.3	37.8	0.7		0.7				0.8	1.5	54.7	
1927	6.9	3.2				6.9	44.9	0.6		0.6				0.8	1.9	65.3	
1928	6.8	2.6				7.3	57.3	1.3		1.3				1.0	2.8	79.1	
1929	5.6	2.7				7.7	56.7	1.0		1.0				1.9	1.3	76.9	
1930	4.8	3.6				8.0	45.9	0.6		0.6				2.9	2.0	67.7	
1931	4.6	2.4				8.0	35.4	0.6		0.6				3.4	4.3	58.8	
1932	7.7	2.1				11.5	25.0	0.9		0.9				2.2	3.3	52.8	
1933	8.0	2.6				14.2	22.9	1.2		1.2				2.9	2.6	54.5	
1934	8.3	2.6				15.1	25.0	0.6		0.6				3.9	4.9	60.4	
1935	9.1	4.6				1.9	27.4	0.6		0.6				4.8	12.4	60.8	
1936	9.7	7.6				13.8	37.0	2.6		2.6				1.9	1.8	74.4	
1937	12.1	5.4				12.8	39.1	3.4		3.4				1.8	3.1	77.8	
1938	11.0	3.1				12.8	41.6	3.3		3.3				1.7	2.6	76.1	
1939	11.7	7.2				12.6	42.5	6.1		6.1				1.9	2.5	84.5	
1940	12.3	2.0				12.8	45.0	7.5		7.5				2.1	2.8	84.5	
1941	11.7	1.8				12.7	51.8	16.1		16.1				2.6	3.2	99.9	
1942	21.4	2.4				14.3	50.6	19.8		19.8				2.8	2.9	114.1	
1943	20.4	1.3				13.4	74.6	7.1		7.1				3.5	13.7	134.1	
1944	40.6	2.7				18.6	98.3	13.7		13.7				5.1	16.4	195.3	
1945	49.9	3.6				22.2	139.7	20.0		20.0				6.3	5.0	246.6	
1946	49.0	4.6				21.5	195.9	33.0		33.0				11.0	6.8	321.8	
1947	53.4	3.9				22.7	233.5	22.5		22.5				15.4	9.9	361.1	
1948	54.7	7.4				22.8	264.3	26.0		26.0				25.5	11.1	411.7	
1949	51.1	4.5				37.6	277.7	13.2		13.2				29.9	11.0	425.1	
1950	57.8	6.8				45.3	374.3	26.7		26.7				35.6	18.2	564.6	
1951	77.2	5.7				49.0	433.9	36.6		36.6				40.4	19.5	662.4	
1952	0.0	6.6				54.7	469.5	34.1		34.1				43.3	121.0	729.2	
1953	0.0	5.4				61.1	549.6	47.1		47.1				47.8	157.9	868.9	
1954	0.0	10.6	45.5	26.4		71.9	633.9	72.7		72.7				56.0	185.9	1031.0	
1955	15.5	39.0	50.5	32.0		82.5	744.4	78.4		78.4				61.7	153.4	1174.8	
1956	0.0	169.5	51.3	61.6		112.9	890.5	117.8		117.8				80.4	193.2	1564.2	
1957	0.0	131.1	90.4	55.5		145.9	889.3	87.9		87.9				106.0	306.4	1666.6	
1958	0.0	87.4	89.6	75.6		165.1	947.6	76.3		76.3				131.0	253.3	1660.8	
1959	0.0	48.4	90.8	82.1		172.9	1003.0	102.7		102.7				148.0	287.1	1762.2	
1960	0.0	43.4	41.6	218.1		259.7	1998.4	186.4		186.4				173.7	371.0	3032.6	
1961	0.0	64.7	16.7	177.0		193.7	1360.8	187.8		187.8				161.1	569.1	2537.2	
1962	0.0	114.6	28.5	270.3		298.9	1492.9	263.6		263.6				176.2	882.9	3229.1	
1963	213.9	135.9	226.1	111.5	29.5	367.1	1815.7	80.6	142.7	223.3				216.6	480.2	3456.2	
1964	321.3	157.6	326.1	135.0	59.9	521.1	1993.8	304.6	471.3	775.9		3.5		248.5	710.1	4732.1	
1965	409.0	137.3	351.9	162.7	135.2	649.8	2279.4	464.1	700.3	1164.5	21.8	5.0		275.6	858.1	5800.4	
1966	552.4	108.1	436.5	169.4	122.0	727.9	2522.9	501.3	730.9	1232.2	22.6	52.2		301.7	833.4	6353.3	
1967	619.2	43.6	516.0	198.9	239.7	954.6	2828.2	458.4	939.9	1398.4	37.7	53.6		344.0	682.1	9611.3	
1968	1222.3	57.2	689.4	235.0	85.4	1009.7	3113.2	378.6	1250.9	1629.6	45.5	53.5		378.2	719.8	8230.0	
1969	1524.9	75.9	834.8	248.0	41.1	1124.0	3320.0	587.3	1582.7	2170.0	50.4	47.4		368.3	820.8	9501.7	
1970	1764.4	134.2	969.2	219.6	0.0	1188.8	3841.9	428.7	1473.7	1902.4	71.1	27.4		410.7	1124.0	10464.9	
1971	1918.0	155.6	1121.3	259.5	0.0	1380.8	4256.1	629.7	1694.6	2324.3	73.6	29.7		469.1	1313.6	11920.8	
1972	2192.4	268.9	1414.7	375.6	0.0	1790.3	5014.2	659.0	2402.5	3061.5	104.4	26.0		552.2	1392.5	14402.4	
1973	3637.7	745.8	2141.2	509.2	0.0	2650.4	6519.1	928.3	2063.7	2992.0	121.6	45.1		631.2	1784.4	19127.3	
1974	4299.3	1078.2	3676.4	659.4	0.0	4335.8	9571.0	979.6	3721.5	4701.1	198.4	34.2		826.9	2700.9	27745.8	
1975	4374.5	1199.3	4230.7	850.9	0.0	5081.6	12260.7	1238.0	4363.7	5601.7	288.6	54.3		1025.2	2890.9	32776.8	
1976	7775.5	1376.5	5104.3	1184.9	0.0	6289.2	15857.5	1748.0	7602.8	8750.8	438.7	61.8		1238.5	4041.8	45830.3	
1977	9346.9	1293.8	6477.2	2553.9	0.0	9031.1	22885.0	2477.4	6601.0	9078.4	419.7	111.1		1431.1	3910.0	57507.1	
1978	16278.9	1367.8	7700.6	3361.0	0.0	11061.8	27864.8	3182.3	6831.5	10013.8	583.1	122.6		1734.4	5245.8	74274.0	
1979	19778.9	1480.2	8094.4	2811.9	3117.3	14023.6	32001.6	4596.9	12973.5	17570.4	789.7	368.4		206.4	2464.0	96572.7	
1980	26429.5	3215.3	10819.8	4234.0	3955.0	19008.8	51170.3	6656.8	22714.2	29371.0	952.4	510.2		231.2	3550.4	13943.9	147362.6
1981	35232.7	4677.6	12955.0	5875.1	7309.1	26139.2	73324.4	10423.0	25340.9	35763.9	1498.0	752.3		315.4	4779.6	19471.5	200450.0
1982	35439.7	6925.9	15618.2	7252.7	8268.9	31137.8	84128.8	11643.5	33449.0	45092.5	3515.7	1315.5		623.8	6501.4	25096.6	237146.7
1983	35867.6	16304.2	22407.9	8327.7	12090.6	42826.2	106888.1	13974.6	39358.0	53332.6	6449.1	2353.2		1871.2	8294.5	31858.1	301338.4
1984	33791.6	12885.9	24534.4	11217.8	21488.5	57240.7	137418.7	16379.1	34211.0	50590.1	12371.1	4173.1		3844.7	8737.3	40851.0	353358.0
1985	42466.3	22315.8	30908.4	12963.6	27377.7	71249.7	171834.3	23643.8	41456.5	65100.3	15371.0	7071.6		6395.1	11526.6	54189.0	453376.5
1986	66158.2	28866.4	36601.4	17401.6	37331.8	91334.8	219511.4	31991.6	45331.1	77322.7	20284.0	10442.6		6310.4	12891.6	66469.8	578706.7
1987	92536.1	30806.7	49541.8	28359.1	46793.8	124694.7	294163.0	48319.3	51149.5	99468.8	19666.9	9641.9		4552.7	15179.0	83768.9	755494.9
1988	102282.9	42426.8	66029.1	52062.4	39909.3	158000.8	370303.4	80394.7	112232.1	192626.8	18252.1	11187.8		5926.0	19068.1	122195.3	1019894.4
1989	132941.5	20498.7	87326.7	19638.5	45519.6	152484.8	646581.7	68957.9	9191.5	78149.4	13787.3	14180.6		6204.6	24079.2	225045.9	1285792.5

FUENTE : - 1924 - 1977 : Balances de los Bancos publicados por la Superintendencia Bancaria
 - 1978 - 1988 : Balances de los Bancos recibidos por la Asociación Bancaria de Colombia
 - 1989 : Plan Único de Cuentas reportado a la Superintendencia Bancaria (Provisional)
 NOTA : - Para la Agrupación de las Cuentas ver notas de pie de página de los Cuadros de cada año

CUADRO 2
BANCOS PRIVADOS
PASIVOS
MILLONES DE PESOS

RESUMEN DICIEMBRE 1924 - 1989

ASOCIACION BANCARIA DE COLOMBIA

BANCOS	DEPOSITOS	DEPOSITOS	TOTAL	DEPOSITOS	CERTIFICADOS	OTRAS	EXIGIB.	DEPOSITOS	BANCO DE LA REPUBLICA			OTROS	TOTAL
	EN CUENTA CORRIENTE	A LA VISTA	DEPOSITOS EN CUENTA CORRIENTE Y A LA VISTA	DE AHORRO	DE DEPOSITO A TERMINO	EXIGIBIL. EN M/LEGAL	EN OTRAS ESPECIES REDUCIDAS A N/LEGAL	Y ACREEDORES FIDUCIARIOS	CUPOS	REDESCUENTO	TOTAL	PASIVOS	PASIVOS
1924		8.9	8.9	0.3	2.1	3.8	1.2		0.2	0.8	1.0	0.0	17.4
1925		15.3	15.3	0.8	3.6	2.4	4.3		0.0	2.9	2.9	1.1	30.3
1926		21.5	21.5	1.2	4.0	2.1	5.7		0.1	5.8	6.0	0.0	40.6
1927		21.2	21.2	1.9	4.4	1.3	8.3		0.0	8.3	8.3	0.0	45.4
1928		26.2	26.2	2.8	6.8	1.5	11.1		0.0	7.3	7.3	0.1	55.9
1929		17.9	17.9	3.4	6.1	2.2	12.9		0.4	9.9	10.3	0.7	53.5
1930		14.5	14.5	3.8	7.2	1.8	8.8		0.0	7.3	7.3	0.5	43.9
1931		11.6	11.6	3.8	5.6	0.8	3.7		0.7	8.4	9.1	0.3	34.7
1932		18.0	18.0	3.6	7.3	0.6	2.5		0.6	1.6	2.1	0.4	34.5
1933		21.2	21.2	3.1	5.8	1.7	2.1		0.4	1.7	2.0	0.2	36.2
1934		25.5	25.5	1.3	4.6	0.4	1.9		3.2	1.9	5.1	2.7	41.6
1935		27.0	27.0	1.3	5.8	0.6	7.0		0.6	0.8	1.4	0.4	43.5
1936		31.8	31.8	1.4	5.6	1.3	10.9		1.8	3.5	5.3	0.7	56.9
1937		35.0	35.0	1.4	5.8	1.3	7.3		2.4	6.5	8.9	0.6	60.3
1938		38.5	38.5	1.5	4.1	1.3	6.0		1.4	3.1	4.5	1.1	57.1
1939		40.4	40.4	1.4	4.1	1.8	11.9		1.4	4.2	5.6	1.0	66.2
1940		47.2	47.2	1.3	4.1	1.8	6.0		1.3	2.6	3.9	0.9	65.3
1941		45.4	45.4	1.2	5.1	2.4	13.1		1.3	10.1	11.5	0.9	79.8
1942		69.8	69.8	1.3	3.1	4.2	14.1		0.0	0.0	0.0	1.1	93.5
1943		96.7	96.7	0.0	8.7	0.1	1.8		1.2	1.2	2.4	1.1	110.9
1944		137.8	137.8	0.0	12.6	0.4	4.5		1.0	9.0	10.0	1.2	166.5
1945		170.6	170.6	0.0	9.2	0.4	7.9		1.0	13.9	14.9	2.3	205.4
1946		209.8	209.8	0.0	22.3	2.5	10.5		1.0	17.1	18.1	4.6	267.8
1947		232.3	232.3	0.0	15.3	1.6	10.1		1.0	39.0	40.0	4.2	303.5
1948		260.7	260.7	0.0	15.5	2.1	18.1		1.0	44.9	45.9	3.9	346.2
1949		277.9	277.9	0.0	21.6	3.8	6.8		6.0	34.1	40.1	3.7	353.9
1950		340.5	340.5	0.0	17.8	9.2	18.4		8.8	72.1	80.9	3.6	470.6
1951		436.0	436.0	0.5	24.3	14.4	18.6		0.0	60.3	60.3	6.1	560.3
1952	425.2	36.4	461.7	0.9	35.6	11.6	12.7	0.6	0.0	68.0	68.0	6.8	597.9
1953	503.3	42.1	545.4	1.4	46.6	13.6	18.8	0.6	0.0	92.0	92.0	9.3	727.7
1954	0.0	658.1	658.1	4.2	0.0	51.7	65.9	0.7	83.8	0.0	83.8	11.7	876.1
1955	0.0	635.7	635.7	13.5	0.0	57.3	102.7	0.8	161.4	13.9	175.3	13.6	998.7
1956	0.0	848.8	848.8	22.5	0.0	40.0	247.8	1.1	178.6	0.0	178.6	25.9	1364.8
1957	0.0	797.6	797.6	34.8	0.0	55.0	168.2	1.2	226.0	0.0	226.0	146.8	1429.6
1958	0.0	943.9	943.9	51.0	0.0	68.6	135.9	1.1	194.0	0.0	194.0	28.6	1423.1
1959	0.0	1067.6	1067.6	62.4	0.0	37.2	109.2	2.3	173.1	0.0	173.1	62.4	1514.1
1960	0.0	1122.4	1122.4	68.3	0.0	296.0	221.4	20.5	86.6	0.0	86.6	100.5	1915.8
1961	0.0	1376.9	1376.9	78.6	0.0	207.2	187.8	3.6	11.7	0.0	11.7	322.5	2188.2
1962	0.0	1732.4	1732.4	95.2	0.0	205.7	312.2	6.2	0.0	0.0	0.0	436.2	2787.8
1963	1575.8	314.2	1890.0	108.6	0.0	0.0	195.1	5.1	403.9	6.9	410.8	282.4	2891.9
1964	1886.0	226.5	2112.5	124.9	0.0	525.7	266.8	5.6	467.1	73.8	540.9	366.3	3942.5
1965	2193.9	217.7	2411.7	146.0	0.0	728.8	441.6	17.4	502.5	91.1	593.6	595.1	4934.2
1966	2549.4	273.9	2823.3	180.2	0.0	591.5	480.2	8.5	492.1	184.0	676.1	819.2	5579.1
1967	3143.5	314.5	3458.0	206.6	0.0	762.1	411.5	17.4	391.1	207.7	598.8	685.0	6139.4
1968	3524.5	433.2	3957.8	242.5	0.0	670.7	719.5	20.9	635.7	221.0	856.7	792.4	7260.5
1969	4059.4	810.0	4869.4	278.2	0.0	454.8	919.5	18.4	664.6	313.5	978.1	877.8	8396.2
1970	4674.3	191.8	4866.1	338.4	15.2	157.0	1299.4	21.1	912.9	354.4	1267.3	1107.9	9072.4
1971	5128.4	209.3	5337.7	450.5	47.2	186.8	1832.4	16.9	1070.3	394.5	1464.8	1051.3	10387.6
1972	6085.5	274.2	6359.7	767.5	32.3	266.9	2468.5	35.7	902.7	786.1	1688.8	1141.0	12760.4
1973	8308.3	408.1	8716.4	1093.7	22.2	171.7	2661.8	84.9	1560.4	1347.9	2908.3	1425.4	17084.4
1974	9795.3	512.7	10308.0	1721.6	985.7	345.0	4691.1	49.4	1777.4	2172.9	3950.3	2840.4	24891.5
1975	11923.3	685.4	12608.7	2377.3	2086.8	475.0	5260.1	69.2	1022.4	2658.9	3681.3	2941.4	29499.8
1976	17141.9	1133.7	18275.6	3305.2	3483.1	446.7	7885.4	68.5	1018.6	3524.3	4542.9	3304.4	41311.8
1977	19949.3	1954.6	21903.9	4802.3	5227.6	695.2	7075.0	179.7	3065.2	4740.1	7805.3	3893.3	51582.3
1978	25734.5	2285.7	28020.2	6912.2	6741.9	575.9	7374.4	169.1	4850.8	6131.2	10982.0	4810.5	65586.2
1979	31694.4	2699.4	34393.8	10218.2	6158.7	466.1	13887.1	559.0	2457.9	10035.6	12493.5	5977.8	84156.2
1980	41679.8	3734.3	45414.1	11856.0	21647.1	1901.0	24485.3	1015.2	1998.1	12280.5	14278.6	9427.0	130024.3
1981	50978.8	3774.0	54752.8	14734.4	47365.6	693.9	29046.5	487.8	2884.1	16392.0	19276.1	12581.4	178938.5
1982	60939.7	5459.1	66398.8	17136.5	49430.6	799.6	37805.0	511.2	2955.8	20212.9	23168.7	15578.3	210828.7
1983	74251.1	7388.1	81639.2	21989.4	56709.4	685.6	52154.5	1132.0	9761.4	24347.9	34109.3	20774.0	269193.4
1984	89856.3	7473.9	97330.2	25721.1	74025.3	951.5	48395.1	1163.3	13646.4	28553.9	42200.3	28856.5	316643.3
1985	113275.0	9050.9	122325.9	35847.7	96110.2	1190.4	62580.6	1948.6	16300.7	32461.3	48762.0	42233.0	410998.4
1986	149328.7	9325.7	158654.4	56983.8	113356.3	1980.4	68184.6	1925.2	23308.5	37582.6	60891.1	54923.8	516899.6
1987	201168.7	12568.4	213737.1	82783.3	152355.4	4530.1	73839.7	5208.6	23970.7	52032.7	76005.4	69910.3	678567.9
1988	242693.4	16263.5	258956.9	97269.7	175373.8	21941.2	143424.3	11246.1	21818.3	62984.3	84802.6	104566.7	897601.3
1989	313874.7	0.0	313874.7	111022.6	234811.5	35580.8	18723.2	475.1	28693.4	74411.0	103104.4	294197.6	111789.9

FUENTE : - 1924 - 1977 : Balances de los Bancos publicados por la Superintendencia Bancaria
 - 1978 - 1988 : Balances de los Bancos recibidos por la Asociacion Bancaria de Colombia
 - 1989 : Plan Unico de Cuentas reportado a la Superintendencia Bancaria (Provisional)

NOTA : - Para la Agrupación de las Cuentas ver notas de pie de página de los Cuadros de cada año

CUADRO 3
BANCOS PRIVADOS
PATRIMONIO
MILLONES DE PESOS

RESUMEN DICIEMBRE 1924 - 1989

ASOCIACION BANCARIA DE COLOMBIA

BANCOS	CAPITAL PAGADO	RESERVA LEGAL	RESERVAS EVENTUALES	BONDOS		OTROS	UTILIDADES		TOTAL PATRIMONIO	TOTAL PASIVOS Y PATRIMONIO
				CONVERTIBLES EN ACCIONES	SUPERAVIT		ACUMULADAS	EJERCICIO		
1924	6.8	2.4	0.8			0.2	0.6	10.7	28.1	
1925	8.2	2.5	2.1			0.0	0.0	12.8	43.2	
1926	8.8	2.6	1.6			0.0	0.9	14.0	54.6	
1927	13.1	4.7	0.7			0.1	1.5	20.0	65.3	
1928	13.3	7.6	0.5			0.0	1.7	23.2	79.1	
1929	13.3	7.9	0.7			0.0	1.7	23.6	77.0	
1930	13.4	7.9	1.5			0.0	1.1	23.8	67.7	
1931	13.4	8.0	2.5			0.0	0.2	24.1	58.8	
1932	12.4	3.9	1.9			0.0	0.3	18.4	52.8	
1933	11.4	3.8	2.6			0.0	0.6	18.3	54.5	
1934	11.4	4.2	2.5			0.0	0.7	18.7	60.3	
1935	10.4	4.4	1.9			0.0	0.7	17.4	60.9	
1936	10.4	5.1	1.3			0.0	0.8	17.5	74.4	
1937	10.4	5.1	1.1			0.0	0.9	17.5	77.8	
1938	11.3	5.5	1.1			0.0	1.0	18.9	76.1	
1939	10.9	5.9	0.7			0.0	1.0	18.4	84.5	
1940	10.9	5.9	1.4			0.0	1.0	19.1	84.5	
1941	10.9	5.9	2.2			0.0	1.1	20.1	99.9	
1942	10.9	5.9	2.4			0.0	1.4	20.6	114.1	
1943	11.8	6.7	3.3			0.0	1.5	23.3	134.2	
1944	15.5	7.1	3.4			0.7	2.2	28.9	195.3	
1945	22.5	11.7	4.3				2.8	41.2	246.6	
1946	27.2	17.7	5.2				4.0	54.1	321.8	
1947	28.0	17.9	7.6				4.1	57.6	361.1	
1948	28.2	18.8	13.2				5.2	65.5	411.7	
1949	30.0	20.1	11.2		4.4		5.5	71.2	425.1	
1950	44.4	26.5	11.8		4.4		6.9	94.1	564.6	
1951	46.5	28.2	15.5		4.4		7.5	102.1	662.4	
1952	61.0	39.3	19.2		2.2		9.5	131.3	729.2	
1953	65.7	44.6	20.8		0.0		10.1	141.2	868.9	
1954	69.5	48.0	27.3		0.0		10.1	154.8	1031.0	
1955	79.1	55.5	30.3		0.0		11.2	176.1	1174.8	
1956	89.5	61.2	35.8		0.0		13.0	199.4	1564.2	
1957	107.7	77.3	38.8		0.0		15.2	238.9	1668.6	
1958	109.1	79.9	35.6		0.0		13.2	237.7	1660.8	
1959	113.1	81.3	40.3		0.0		13.4	248.1	1762.2	
1960	161.3	111.9	825.4		0.0		18.3	1116.8	3032.6	
1961	152.5	115.9	58.4		0.0		22.3	349.0	2537.2	
1962	198.1	144.8	69.9		0.0		28.6	441.3	3229.1	
1963	205.6	146.0	84.0		99.7		29.0	564.3	3456.2	
1964	255.6	179.5	191.8		123.2		39.6	789.6	4732.2	
1965	301.4	214.1	277.9		30.0		43.5	866.8	5801.0	
1966	325.8	227.8	135.4		32.2		52.9	774.2	6353.3	
1967	397.7	291.4	17.4		52.3		63.0	821.8	6961.3	
1968	484.7	348.5	20.0		40.5		76.6	970.3	8230.7	
1969	551.7	390.0	21.4		53.3		87.9	1105.6	9501.8	
1970	648.8	528.1	26.4		75.8		0.2	113.9	10465.6	
1971	710.5	541.9	46.4		100.1		0.0	163.2	11949.7	
1972	720.5	551.5	69.6		113.7		0.0	205.6	14421.3	
1973	820.7	719.6	51.3		191.5		0.0	258.4	19125.9	
1974	978.0	927.2	49.8		322.1		0.0	318.7	2595.8	
1975	1221.3	1162.4	56.6		418.5		0.0	505.4	32864.0	
1976	1633.4	1594.9	76.4		594.3		0.0	588.5	4487.5	
1977	2095.9	2053.4	83.5		909.3		0.0	686.1	5828.2	
1978	2578.9	2697.4	131.1		2319.3		0.0	960.5	8687.2	
1979	2975.8	3709.8	135.3		4337.6		0.0	1257.9	12416.4	
1980	3680.6	5159.1	196.9		6619.5		0.0	1680.1	17336.2	
1981	3761.7	5963.0	236.0		9654.8		0.0	1895.8	21511.3	
1982	4134.6	6640.4	324.0		13327.4		0.0	1893.3	26319.7	
1983	4219.4	7123.1	288.0		18405.3		0.0	2109.3	32145.1	
1984	4421.7	7500.3	704.8		20212.6		-10.4	1885.9	34714.9	
1985	4462.4	7792.3	1121.4	1820.8	26139.3		0.0	1043.0	42379.2	
1986	5292.4	8406.4	1672.7	10340.6	32419.5		-766.1	4441.7	61807.2	
1987	5503.2	12285.8	2671.4	13098.1	36419.2		-2461.9	9612.6	77128.4	
1988	7571.8	23124.1	2072.4	13118.1	63992.7		-3523.9	15938.7	122293.9	
1989	12098.7	36641.9	2432.4	12630.2	90630.3		-4373.0	23948.9	174009.4	

FUENTE : - 1924 - 1977 : Balances de los Bancos publicados por la Superintendencia Bancaria
- 1978 - 1988 : Balances de los Bancos recibidos por la Asociación Bancaria de Colombia
- 1989 : Plan Unico de Cuentas reportado a la Superintendencia Bancaria (Provisional)

NOTA : - Para la Agrupación de las Cuentas ver notas de pie de página de los Cuadros de cada año

CUADRO 4
BANCOS PRIVADOS
INGRESOS Y EGRESOS
MILLONES DE PESOS

RESUMEN DICIEMBRE 1924 - 1989

ASOCIACION BANCARIA DE COLOMBIA

BANCOS	INGRESOS FINANCIEROS			EGRESOS FINANCIEROS			GASTOS ADMINISTRATIVOS				MARGEN						
	INTERESES Y COMISIONES RENDIMIENTO		TOTAL	INTERESES Y COMISIONES		PROTECCION	TOTAL	MARGEN	INGRESOS NO	GASTOS	OTROS	TOTAL	OTROS	MARGEN	PROVISION	UTILIDAD	
	EN M/L.	REDUCA M/L.	FINANCIEROS	EN M/L.	REDUCA M/L.	CARTERA	EGRESOS	BRUTO	FINANCIEROS	LABORALES	GASTOS	GASTOS	EGRESOS	NETO	IMP. RENTA	NETA	
1924																	
1925																	
1926																	
1927																	
1928																	
1929																	
1930																	
1931																	
1932																	
1933																	
1934																	
1935																	
1936																	
1937																	
1938																	
1939																	
1940																	
1941																	
1942																	
1943																	
1944																	
1945																	
1946																	
1947																	
1948																	
1949																	
1950																	
1951																	
1952																	
1953																	
1954																	
1955																	
1956																	
1957																	
1958																	
1959																	
1960																	
1961																	
1962																	
1963																	
1964																	
1965																	
1966																	
1967																	
1968																	
1969																	
1970																	
1971																	
1972																	
1973																	
1974	1,799	813	254	2,866	517	508	77	1,102	1,763	220	839	111	950	413	629	139	490
1975	2,908	1,142	453	4,502	1,230	846	102	1,978	2,524	305	1,185	135	1,320	573	935	197	738
1976	3,790	1,120	539	5,448	1,891	534	87	2,312	3,135	423	1,471	161	1,632	743	1,183	284	899
1977	5,640	1,380	731	7,751	2,815	724	105	3,644	4,107	579	1,957	200	2,157	995	1,535	438	1,097
1978	8,037	1,876	928	10,841	4,326	746	188	5,259	5,382	895	2,608	258	2,866	1,261	2,150	582	1,468
1979	10,343	2,441	1,180	13,963	5,543	1,184	248	6,974	6,989	1,518	3,691	343	4,034	1,874	2,599	756	1,843
1980	15,058	4,555	1,665	21,278	8,119	2,772	339	11,230	10,048	2,720	5,312	487	5,799	2,949	4,020	1,164	2,856
1981	22,382	7,016	2,598	31,996	14,430	4,266	526	19,223	12,774	3,235	6,811	709	7,520	4,148	4,342	1,302	3,040
1982	30,245	7,921	3,694	41,861	20,465	4,580	1,089	26,134	15,727	5,572	9,573	975	10,548	6,426	4,325	1,230	3,095
1983	35,282	8,759	4,496	48,537	23,882	4,800	2,131	30,813	17,725	6,257	11,736	1,267	13,002	6,639	4,340	1,273	3,067
1984	43,038	9,622	5,510	58,169	31,222	6,215	4,442	41,879	16,291	11,156	14,204	1,864	15,867	6,910	4,669	1,495	3,174
1985	56,460	10,518	6,477	73,455	40,707	6,509	5,539	52,755	20,701	14,672	17,224	2,374	19,598	11,406	4,370	2,333	2,037
1986	68,861	12,272	11,019	92,151	49,096	6,782	7,778	63,656	26,495	17,893	21,474	2,949	24,423	12,787	9,179	3,378	5,801
1987	91,523	13,381	13,023	117,926	63,438	6,406	10,065	79,909	38,017	26,551	27,840	3,663	31,503	18,131	17,134	5,235	11,900
1988	128,704	20,103	14,197	163,004	84,876	11,418	8,022	104,315	58,689	35,191	35,469	5,046	40,516	23,289	30,076	9,345	20,731
1989	203,944	18,150	17,545	239,639	109,512	12,760	4,483	126,956	112,684	21,503	47,152	8,571	95,723	33,368	45,096	12,443	32,654

FUENTE : - 1924 - 1977 : Balances de los Bancos publicados por la Superintendencia Bancaria
- 1978 - 1988 : Balances de los Bancos recibidos por la Asociacion Bancaria de Colombia
- 1989 : Plan Unico de Cuentas reportado a la Superintendencia Bancaria (Provisional)
NOTA : - Para la Agrupacion de las Cuentas ver notas de pie de pagina de los Cuadros de cada año
- Los Estados de Pérdidas y Ganancias están anualizados.

CUADRO 1
BANCOS MIXTOS
ACTIVOS
MILLONES DE PESOS

RESUMEN DICIEMBRE 1924 - 1988

ASOCIACION BANCARIA DE COLOMBIA

BANCOS	CAJA Y DEPOSITOS BCO. REP.	OTRAS ESPECIES REDUCIDAS A N/LEGAL	INVERSIONES				PRESTAMOS Y DESCUENTOS	DEUDORES VARIOS M/LEGAL	DEUDORES VARIOS M/EXTR.	TOTAL DEUDORES VARIOS	DEUDAS DUDOSAS RECAUDO	PROVISION DEUDAS DUD. RECAUDO	BIENES RECIBIDOS EN PAGO	ACTIVOS FIJOS	OTROS ACTIVOS	TOTAL ACTIVOS
			OBLIGAT.	VOLUNT.	DEL ENCAJE	TOTAL										
1924	3.3	0.1				1.4	0.0	5.6		5.6			0.3	0.0	10.7	
1925	1.1	0.3				1.2	3.7	0.0		0.0			0.0	0.3	6.6	
1926	1.1	0.7				1.2	4.9	0.1		0.1			0.1	0.2	8.4	
1927	1.1	1.0				1.6	7.0	0.1		0.1			0.3	0.3	11.4	
1928	3.5	1.8				2.1	18.4	0.2		0.2			0.5	0.5	27.1	
1929	1.4	2.5				1.7	9.8	0.1		0.1			0.6	0.6	16.6	
1930	1.4	2.2				1.9	10.6	0.2		0.2			0.7	1.5	18.6	
1931	1.7	0.8				2.2	7.6	0.2		0.2			0.8	1.8	14.9	
1932	3.6	1.0				2.0	6.1	0.6		0.6			0.7	1.7	15.7	
1933	3.2	2.2				1.7	6.9	0.0		0.3			0.8	1.8	16.7	
1934	3.3	2.3				1.6	6.0	0.2		0.2			0.6	1.0	15.0	
1935	2.9	4.5				0.4	6.6	0.2		0.2			0.6	1.1	16.3	
1936	4.2	11.0				2.2	11.8	4.1		4.1			0.3	0.9	34.5	
1937	4.9	5.1				1.6	13.5	1.1		1.1			0.3	3.5	29.9	
1938	6.1	3.9				1.5	13.2	1.3		1.3			0.3	2.1	28.6	
1939	5.9	3.8				1.2	14.4	2.2		2.2			0.3	1.8	29.6	
1940	8.4	1.9				1.5	15.9	2.2		2.2			0.3	1.7	31.8	
1941	5.9	1.5				1.1	17.8	5.9		5.9			0.3	1.7	34.1	
1942	10.3	1.2				1.3	14.0	6.0		6.0			0.3	1.7	34.9	
1943	11.1	1.2				2.4	16.6	3.6		3.6			0.5	3.0	38.4	
1944	14.3	1.2				2.5	18.4	5.8		5.8			0.3	3.9	46.5	
1945	15.1	1.6				4.4	25.0	5.7		5.7			0.3	0.6	52.7	
1946	11.7	1.8				3.5	35.2	8.5		8.5			0.4	1.2	62.3	
1947	13.9	1.3				3.8	41.5	9.1		9.1			0.4	1.1	71.1	
1948	18.3	0.6				2.2	54.8	7.8		7.8			0.4	2.7	96.8	
1949	16.3	0.6				6.3	62.0	5.0		5.0			0.4	1.3	92.0	
1950	11.9	0.2				6.4	74.3	9.6		9.6			1.7	2.3	106.4	
1951	15.5	0.4				8.8	80.9	10.0		10.0			2.5	2.3	120.3	
1952	0.0	0.6				10.0	79.8	10.6		10.6			2.1	24.0	126.9	
1953	0.0	1.4				9.9	85.9	14.6		14.6			3.2	29.9	144.9	
1954	0.0	6.8	8.4	3.0		11.4	96.0	19.5		19.5			6.8	46.5	186.9	
1955	0.0	19.1	12.1	3.6		15.7	133.0	40.7		40.7			8.6	36.2	253.3	
1956	0.0	38.0	23.2	7.4		30.6	156.0	53.9		53.9			10.4	95.4	384.3	
1957	0.0	18.7	21.3	5.6		26.9	150.0	31.3		31.3			12.2	71.1	310.1	
1958	0.0	12.0	22.6	7.0		29.6	152.4	28.7		28.7			15.0	57.4	295.2	
1959	0.0	19.8	46.4	7.2		53.6	166.7	48.0		48.0			17.2	57.9	363.1	
1960	0.0	29.0	28.2	51.9		80.0	204.5	27.0		27.0			11.8	73.4	425.8	
1961	0.0	45.1	43.6	67.4		111.0	274.7	37.8		37.8			11.0	76.4	555.9	
1962	0.0	59.9	4.7	88.3		93.0	288.9	98.6		98.6			29.2	179.1	748.6	
1963	51.5	84.4	50.4	48.5	12.2	111.1	408.9	26.2	79.1	105.3			40.2	46.0	847.4	
1964	95.0	97.0	64.0	40.9	35.4	140.3	436.1	70.0	132.6	202.6			42.6	124.8	1128.4	
1965	109.1	131.6	80.1	55.0	51.0	186.1	455.3	97.0	155.8	252.8	4.1		50.2	181.5	1370.7	
1966	112.5	86.3	84.5	34.2	54.3	172.9	485.3	167.2	281.4	448.5	5.0		54.9	278.6	1644.0	
1967	201.9	20.8	116.0	47.0	76.9	239.9	581.5	253.1	355.0	608.1	4.1	0.5	79.1	209.8	1945.7	
1968	327.4	8.3	150.6	47.7	33.9	232.3	629.6	211.3	486.3	697.5	4.3	0.0	85.3	228.7	2213.2	
1969	431.2	25.2	217.5	67.3	13.8	298.6	841.7	325.2	705.4	1030.6	9.6	0.0	102.1	287.0	3026.1	
1970	524.5	34.1	259.3	53.8	0.0	313.1	1022.0	148.6	742.2	890.8	11.8	0.8	113.8	345.5	3256.4	
1971	622.9	37.9	292.1	62.5	0.0	354.6	1237.5	145.8	628.9	774.7	15.5	1.3	127.9	465.1	3637.4	
1972	780.2	83.5	346.7	80.7	0.0	427.4	1345.4	177.6	997.3	1174.9	30.0	0.9	133.9	590.9	4557.1	
1973	1022.2	185.7	459.6	129.3	0.0	588.9	1709.8	320.9	1082.6	1403.5	54.1	0.0	173.1	541.2	5878.5	
1974	1368.0	121.8	809.6	161.6	0.0	971.2	2272.6	575.3	1357.0	1932.3	64.9	0.0	227.5	1049.0	8007.3	
1975	1297.5	192.6	856.3	123.2	0.0	979.5	2733.0	794.6	1673.9	2468.5	95.8	1.1	244.8	840.2	8853.0	
1976	1497.2	281.9	994.2	136.0	0.0	1130.2	3395.1	637.7	2186.4	2824.1	184.7	9.3	419.6	555.1	10287.2	
1977	1751.3	249.9	1111.6	494.2	0.0	1605.8	4907.4	601.5	1623.7	2225.2	258.4	26.5	540.1	621.7	12186.3	
1978	2644.8	386.9	1302.0	605.0	0.0	1907.0	6808.2	832.4	1966.1	2798.5	185.7	6.0	620.1	855.6	16212.8	
1979	3568.1	476.1	1397.9	196.4	891.2	2285.7	6093.8	1139.3	3877.3	5016.6	198.0	76.7	43.8	665.8	19381.7	
1980	4982.6	1049.2	1775.2	215.3	764.5	2755.0	11672.2	1418.9	4710.2	6129.1	274.5	108.9	82.3	922.4	1527.8	29086.2
1981	4922.2	1098.9	2337.7	404.9	1563.8	4306.4	18594.2	2180.9	4214.6	6395.5	357.7	159.2	84.8	1177.3	3697.0	40474.8
1982	6328.3	2402.0	3010.6	494.5	1769.7	5274.8	21603.7	3086.2	5321.1	8407.3	720.3	201.2	237.2	1562.6	3460.2	49795.2
1983	6945.2	4718.7	4398.8	542.4	3055.1	7946.3	31767.7	4028.4	6331.6	10360.0	1671.9	496.1	413.5	1943.6	4868.2	70189.0
1984	8811.5	4256.3	5223.7	673.3	5597.0	11494.0	39247.4	5615.8	5148.7	10764.5	3004.5	1070.9	747.6	2422.4	6271.3	85946.6
1985	13709.4	6761.6	7112.7	1029.2	7945.3	16087.2	56887.7	6495.4	9110.5	15605.9	4651.3	1677.9	933.2	2650.1	9611.8	125011.3
1986	20982.1	6230.4	9826.4	1827.6	10913.6	22567.6	73728.1	7566.5	10143.9	17710.4	5204.2	2188.2	1710.5	3244.7	13067.1	162352.9
1987	20656.2	5321.7	13113.4	4381.8	11846.1	29341.3	94206.4	13223.6	11263.5	24507.1	5176.3	2677.5	837.1	4316.0	17515.8	199200.4
1988	20085.9	6956.8	19199.8	10353.5	9823.6	39376.9	115828.5	20605.9	31200.5	51806.4	6128.8	3582.8	795.7	5193.5	18427.7	261021.4
1989	31077.0	6582.0	19511.0	10376.0	12912.0	42799.0	197449.0	18148.0	2645.0	20793.0	4829.0	3860.0	1446.0	5988.0	39443.0	347026.0

FUENTE : - 1924 - 1977 : Balances de los Bancos publicados por la Superintendencia Bancaria
 - 1978 - 1988 : Balances de los Bancos recibidos por la Asociación Bancaria de Colombia
 : Plan Unico de Cuentas reportado a la Superintendencia Bancaria (Provisional)

NOTA : - Para la Agrupación de las Cuentas ver notas de pie de página de los Cuadros de cada año

CUADRO 2
BANCOS MIXTOS
PASIVOS
MILLONES DE PESOS

RESUMEN DICIEMBRE 1924 - 1989

ASOCIACIÓN BANCARIA DE COLOMBIA

BANCOS	DEPOSITOS	DEPOSITOS	TOTAL	DEPOSITOS	CERTIFICADOS	OTRAS	EXIGIB.	DEPOSITOS	BANCO DE LA REPUBLICA			OTROS	TOTAL
	EN CUENTA CORRIENTE	A LA VISTA	DEPOSITOS EN CUENTA CORRIENTE Y A LA VISTA	DE AHORRO	DE DEPOSITO A TERMINO	EN M/LEGAL	EN OTRAS ESPECIES REDUCIDAS A M/LEGAL	Y ACREEDORES FIDUCIARIOS	CUFOS	REDESCUENTO	TOTAL	PASIVOS	PASIVOS
1924		4.0	4.0	0.8	0.6	0.0	1.8		0.0	0.3	0.3	0.7	8.1
1925		2.2	2.2	0.7	0.6	0.0	0.8		0.0	0.2	0.2	0.6	5.0
1926		2.9	2.9	0.7	0.5	0.1	1.8		0.0	0.6	0.6	0.0	6.8
1927		3.2	3.2	1.0	1.3	0.1	2.2		0.0	1.5	1.5	0.0	9.3
1928		7.6	7.6	1.3	4.0	0.3	8.2		0.0	1.2	1.2	0.0	22.7
1929		2.7	2.7	1.2	1.1	0.7	5.9		0.0	1.4	1.4	0.6	13.5
1930		2.8	2.8	1.4	1.6	0.9	6.9		0.0	0.8	0.8	0.1	14.5
1931		2.9	2.9	1.8	2.0	0.1	2.4		0.1	1.0	1.0	0.0	10.4
1932		5.2	5.2	1.2	1.7	1.4	1.5		0.0	0.0	0.0	0.1	11.0
1933		5.8	5.8	0.3	1.9	1.7	1.2		0.0	0.0	0.0	0.1	10.9
1934		6.4	6.4	0.0	1.9	0.9	1.3		0.1	0.0	0.1	0.5	11.0
1935		6.2	6.2	0.0	2.1	0.1	3.2		0.0	0.0	0.0	1.1	12.6
1936		9.3	9.3	0.0	0.8	0.3	12.8		0.0	0.0	0.0	7.1	30.4
1937		10.6	10.6	0.0	1.4	0.6	8.2		0.1	1.1	1.2	8.3	28.1
1938		11.8	11.8	0.0	1.2	0.4	5.6		0.0	0.2	0.2	5.5	24.6
1939		12.9	12.9	0.0	1.3	0.9	9.6		0.0	0.7	0.7	0.1	25.5
1940		17.5	17.5	0.0	0.8	0.7	8.2		0.0	0.0	0.0	0.4	27.5
1941		17.0	17.0	0.0	1.4	0.9	8.7		0.7	2.1	2.8	0.5	29.4
1942		21.6	21.6	0.0	2.0	1.8	4.5		0.0	0.0	0.0	0.3	30.2
1943		26.6	26.6	0.0	1.8	0.4	3.6		0.0	0.0	0.0	0.3	32.6
1944		33.3	33.3	0.0	1.5	0.7	4.4		0.0	0.0	0.0	0.2	40.2
1945		37.8	37.8	0.0	0.9	0.1	6.1		0.2	0.4	0.6	0.5	46.0
1946		43.9	43.9	0.0	0.8	0.1	6.7		0.0	1.9	1.9	0.7	54.1
1947		49.3	49.3	0.0	0.9	0.2	7.3		0.0	3.4	3.4	0.8	61.9
1948		63.1	63.1	0.0	1.0	0.2	6.8		0.0	3.2	3.2	1.5	75.9
1949		65.6	65.6	0.0	1.1	0.2	3.9		0.0	8.9	8.9	0.8	80.5
1950		70.4	70.4	0.0	1.3	1.1	8.9		0.0	10.8	10.8	1.7	94.3
1951		76.2	76.2	0.0	1.0	3.0	13.6		4.0	5.4	9.4	1.5	104.8
1952	73.6	9.0	82.6	0.0	3.3	1.9	7.0	0.3	0.0	13.0	13.0	1.7	109.8
1953	86.4	9.2	95.6	0.0	4.2	1.5	8.9	0.3	0.0	11.2	11.2	7.3	127.0
1954	0.0	124.4	124.4	0.0	0.0	7.5	23.9	0.1	4.5	0.0	4.5	5.5	166.0
1955	0.0	124.6	124.6	0.0	0.0	4.5	56.4	0.8	22.0	0.0	22.0	20.9	229.1
1956	0.0	231.6	231.6	0.0	0.0	3.8	80.9	0.5	0.1	0.0	0.1	36.8	353.6
1957	0.0	156.6	156.6	0.0	0.0	24.2	39.4	0.1	13.2	0.0	13.2	42.4	275.9
1958	0.0	179.6	179.6	0.0	0.0	17.7	36.6	0.1	20.7	0.0	20.7	6.0	260.7
1959	0.0	183.7	183.7	0.0	0.0	36.5	81.3	1.1	14.5	0.0	14.5	27.6	324.7
1960	0.0	196.3	196.3	0.0	0.0	14.8	125.6	1.4	0.0	0.0	0.0	32.3	370.5
1961	0.0	237.1	237.1	0.0	0.0	37.9	189.1	1.5	0.0	0.0	0.0	43.6	489.2
1962	0.0	362.1	362.1	0.0	0.0	31.8	208.1	3.4	0.0	0.0	0.0	68.7	674.1
1963	373.2	109.2	482.4	0.0	0.0	0.0	161.6	1.6	42.3	11.2	53.5	41.1	740.2
1964	472.2	45.0	517.3	0.0	0.0	111.8	189.6	2.0	45.0	14.1	59.2	53.3	933.1
1965	572.7	53.8	626.5	0.0	0.0	109.6	239.7	12.2	52.8	13.9	66.7	184.5	1239.2
1966	601.1	54.7	655.8	0.0	0.0	145.7	275.6	4.8	45.4	12.7	58.1	366.1	1506.0
1967	833.9	50.4	884.3	9.7	0.0	340.5	154.8	14.0	31.6	14.7	46.3	308.3	1757.9
1968	974.7	55.6	1030.3	14.6	0.0	280.5	266.6	8.8	43.7	14.7	58.4	345.9	2004.9
1969	1176.2	259.1	1435.3	30.9	0.0	233.6	479.5	18.0	99.2	41.3	140.5	439.1	2776.8
1970	1365.5	59.8	1425.3	48.6	5.8	28.4	762.9	23.7	111.9	70.8	182.7	477.8	2955.2
1971	1547.1	77.4	1624.5	51.4	8.7	12.2	1122.7	16.4	179.0	81.0	260.0	442.5	3538.4
1972	1777.4	105.5	1882.9	46.8	6.6	41.3	1090.9	38.3	211.7	158.3	370.0	642.3	4119.1
1973	2394.2	196.3	2590.5	31.4	11.8	64.2	1250.0	24.2	148.7	371.1	517.8	651.2	5141.1
1974	2890.0	289.2	3179.2	35.6	179.7	78.0	1776.1	88.6	277.9	587.8	865.7	1053.5	7256.4
1975	2912.6	322.1	3234.7	38.5	358.0	42.1	2110.8	330.3	223.9	618.9	842.8	940.1	7897.3
1976	3293.5	314.8	3608.3	59.8	1038.3	301.9	2113.6	327.2	137.4	816.9	954.3	1031.6	9435.0
1977	3746.1	498.4	4244.5	109.8	1860.3	363.6	1639.4	36.4	307.1	1225.6	1532.7	969.7	10756.4
1978	4519.7	603.6	5123.3	586.0	2738.2	249.4	2239.9	12.2	906.3	1533.3	2439.6	1026.2	14416.8
1979	5337.9	589.9	5907.8	744.2	2229.0	117.4	4489.4	35.8	667.7	2064.2	2731.9	1001.1	17256.6
1980	7527.9	759.4	8287.3	1043.7	6401.5	507.7	5607.3	162.8	271.1	2450.3	2721.4	1660.8	26392.5
1981	9248.5	869.6	10118.1	1606.3	13699.2	226.2	5125.0	77.9	136.0	3014.7	3150.7	2709.4	36712.8
1982	11553.5	1413.6	12967.1	1859.6	13902.1	124.6	7267.6	214.0	1350.7	3742.8	5093.5	2829.0	44257.5
1983	14469.5	1901.4	16370.9	2114.9	21523.6	39.7	10084.7	196.1	2893.1	4727.5	7620.6	5042.7	62993.2
1984	18617.6	2229.4	20847.0	4271.5	29071.7	169.5	8844.3	565.7	2782.8	5554.9	8337.7	5915.9	78023.3
1985	28621.1	2715.2	31336.3	6428.8	41984.4	105.8	12107.5	746.3	2944.8	7882.5	10827.3	10179.3	113715.7
1986	34940.5	2567.4	37507.9	15787.1	48987.2	42.2	13771.5	1405.9	4182.4	10707.2	14689.6	13362.8	145754.2
1987	42597.6	3012.6	45610.2	19162.2	60034.0	2018.5	17116.9	1947.2	4586.4	17512.6	22099.0	11991.9	179979.9
1988	49087.6	4923.6	54011.2	23360.3	63495.1	5213.2	33645.8	3674.3	3528.6	23117.5	26643.1	25007.1	235050.1
1989	65430.0	0.0	65430.0	21863.0	95820.0	9613.0	2957.0	158.0	8967.0	31147.0	40114.0	76936.0	312891.0

FUENTE : - 1924 - 1977 : Balances de los Bancos publicados por la Superintendencia Bancaria
- 1978 - 1988 : Balances de los Bancos recibidos por la Asociación Bancaria de Colombia
- 1989, : Plan Unico de Cuentas reportado a la Superintendencia Bancaria (Provisional)
NOTA : - Para la Agrupación de las Cuentas ver notas de pie de página de los Cuadros de cada año

CUADRO 3
BANCOS MIXTOS
PATRIMONIO
MILLONES DE PESOS

RESUMEN DICIEMBRE 1924 - 1989

ASOCIACION BANCARIA DE COLOMBIA

BANCOS	CAPITAL PAGADO	RESERVA LEGAL	RESERVAS EVENTUALES	BONOS		OTROS	UTILIDADES		TOTAL PATRIMONIO	TOTAL PASIVOS Y PATRIMONIO
				CONVERTIBLES EN ACCIONES	SUPERAVIT		ACUMULADAS	EJERCICIO		
1924	2.0	0.1	0.5				0.1	2.7	10.7	
1925	1.5	0.0	0.1				0.0	1.6	6.6	
1926	1.5	0.0	0.0				0.1	1.6	8.4	
1927	1.7	0.3	0.0				0.1	2.1	11.4	
1928	3.6	0.6	0.1				0.2	4.4	27.1	
1929	2.8	0.5	0.2				0.0	3.5	17.0	
1930	2.8	0.5	0.8				0.0	4.1	18.6	
1931	2.9	0.4	1.3				0.0	4.6	14.9	
1932	2.8	0.5	1.4				0.0	4.7	15.7	
1933	2.8	0.5	2.1				0.1	5.5	16.4	
1934	2.8	0.5	0.5				0.3	4.1	15.1	
1935	2.6	0.5	0.5				0.1	3.7	16.3	
1936	2.6	0.5	1.0				0.1	4.1	34.5	
1937	2.6	0.5	0.7				0.0	3.8	29.9	
1938	2.8	1.0	0.2				0.1	4.0	28.6	
1939	2.8	1.0	0.2				0.1	4.1	29.6	
1940	2.8	1.0	0.5				0.1	4.3	31.8	
1941	2.8	1.4	0.5				0.1	4.7	34.1	
1942	2.8	1.4	0.5				0.1	4.7	34.9	
1943	3.9	1.1	0.7				0.0	5.8	38.4	
1944	4.7	0.9	0.7				0.0	6.3	46.5	
1945	4.7	0.9	0.9				0.1	6.6	52.7	
1946	6.0	1.1	1.0				0.2	8.2	62.3	
1947	6.3	1.3	1.4				0.3	9.2	71.1	
1948	6.9	1.8	1.9				0.4	10.9	86.8	
1949	7.0	1.9	2.2				0.3	11.4	92.0	
1950	7.0	2.2	2.3				0.6	12.1	106.4	
1951	8.3	3.7	3.0				0.6	15.6	120.4	
1952	8.9	3.8	3.6				0.9	17.1	126.9	
1953	9.3	4.4	3.3				0.9	17.9	144.9	
1954	11.5	4.8	3.4				1.2	21.0	186.9	
1955	13.6	5.7	3.4				1.6	24.2	253.3	
1956	17.6	6.3	5.4				1.4	30.7	384.3	
1957	19.6	7.4	5.8				1.5	34.2	310.1	
1958	21.6	7.9	2.8				2.3	34.5	295.2	
1959	23.7	8.2	4.0				2.4	38.3	363.1	
1960	36.4	11.2	3.8				3.9	55.3	425.8	
1961	45.6	12.6	4.5				7.0	69.8	558.9	
1962	49.1	13.3	7.0				5.0	74.4	748.6	
1963	61.7	20.0	10.3		8.6		6.6	107.2	847.4	
1964	70.7	21.3	79.9		12.3		11.0	195.3	1128.4	
1965	76.2	23.0	6.3		15.5		1.5	8.9	1370.7	
1966	85.1	24.8	0.2		16.0		2.9	9.0	1380.0	
1967	122.6	28.4	1.7		20.7		1.3	13.1	187.8	
1968	142.6	33.7	0.0		21.7		0.0	10.3	208.3	
1969	166.6	37.4	0.0		23.0		0.0	22.3	249.3	
1970	198.5	46.2	0.0		35.9		0.0	28.9	309.5	
1971	238.1	48.8	0.0		37.1		0.0	42.0	366.0	
1972	269.1	70.9	0.0		41.3		8.1	61.5	450.9	
1973	328.8	72.9	0.5		46.9		23.0	88.7	560.8	
1974	428.1	77.7	0.6		78.3		34.8	137.9	757.4	
1975	521.6	87.3	0.7		73.5		168.8	108.3	960.2	
1976	718.5	89.0	0.1		79.8		141.1	130.3	1158.8	
1977	1235.3	43.6	8.4		18.6		0.0	108.0	1413.9	
1978	1383.7	105.4	10.6		120.0		0.0	176.2	1795.9	
1979	1442.8	209.9	33.4		246.3		0.0	193.3	2125.7	
1980	1523.6	355.9	35.0		446.6		0.0	333.1	2694.2	
1981	1560.2	581.1	1.8		1156.3		0.0	462.7	3762.1	
1982	2472.7	725.4	19.8		1695.5		0.0	624.3	5537.7	
1983	2860.9	1194.9	96.7		2548.0		0.0	495.7	7196.2	
1984	2860.9	1503.3	228.3		3115.0		0.0	218.7	7926.2	
1985	4488.1	1721.5	172.1	121.3	3855.6		-102.7	1040.5	12501.2	
1986	6214.2	2970.6	190.9	1135.6	5103.5		-379.3	1363.7	16599.2	
1987	6214.2	4341.8	334.2	1828.8	4913.1		-737.8	2321.3	19215.6	
1988	7582.7	6255.3	142.4	1690.2	7836.4		-572.7	3036.3	25970.6	
1989	8638.0	8734.0	484.0	690.0	10759.0		108.0	4758.0	34171.0	

FUENTE : - 1924 - 1977 : Balances de los Bancos publicados por la Superintendencia Bancaria
- 1978 - 1988 : Balances de los Bancos recibidos por la Asociación Bancaria de Colombia
- 1989 : Plan Único de Cuentas reportado a la Superintendencia Bancaria (Provisional)

NOTA : - Para la Agrupación de las Cuentas ver notas de pie de página de los Cuadros de cada año

CUADRO 4
BANCOS MIXTOS
INGRESOS Y EGRESOS
MILLONES DE PESOS

RESUMEN DICEMBER 1924 - 1989

ASOCIACION BANCARIA DE COLOMBIA

BANCOS	INGRESOS FINANCIEROS			EGRESOS FINANCIEROS			GASTOS ADMINISTRATIVOS					MARGEN					
	INTERESES Y COMISIONES		TOTAL INGRESOS FINANCIEROS	INTERESES Y COMISIONES		PROTECCION CARTERA TOTAL EGRESOS FINANCIEROS	MARGEN FINANCIERO BRUTO	INGRESOS NO FINANCIEROS	GASTOS LABORALES	OTROS GASTOS	TOTAL GASTOS ADMINISTR.	OTROS EGRESOS	MARGEN FINANCIERO NETO	PROVISION IMP RENTA	UTILIDAD NETA		
	EN M/L.	REDC A M/L		EN M/L.	REDC A M/L												
	DE INVERS.																
1924																	
1925																	
1926																	
1927																	
1928																	
1929																	
1930																	
1931																	
1932																	
1933																	
1934																	
1935																	
1936																	
1937																	
1938																	
1939																	
1940																	
1941																	
1942																	
1943																	
1944																	
1945																	
1946																	
1947																	
1948																	
1949																	
1950																	
1951																	
1952																	
1953																	
1954																	
1955																	
1956																	
1957																	
1958																	
1959																	
1960																	
1961																	
1962																	
1963																	
1964																	
1965																	
1966																	
1967																	
1968																	
1969																	
1970																	
1971																	
1972																	
1973																	
1974	4.0	313.2	61.0	988.1	74.2	125.9	19.9	220.0	765.2	95.0	240.6	51.9	292.5	162.6	406.1	208.9	197.2
1975	847.2	421.7	75.2	1344.1	168.6	156.7	36.1	351.4	982.7	130.1	300.2	47.7	347.9	210.2	554.7	295.7	259.0
1976	984.4	469.0	77.6	1431.2	322.6	107.8	60.3	493.7	937.5	121.9	348.9	50.6	399.5	193.4	526.5	254.0	272.5
1977	1341.6	501.4	102.1	1945.1	686.0	132.6	55.1	853.9	1091.2	104.6	556.6	62.2	666.6	279.1	927.9	423.2	204.7
1978	1998.6	591.4	135.3	2735.3	1066.5	158.5	68.9	1293.9	1431.4	175.1	696.7	60.6	765.2	360.0	1481.0	168.4	312.9
1979	2793.9	645.4	169.9	3829.2	1657.0	246.7	44.0	2047.7	1791.5	179.5	944.0	61.7	1033.7	466.9	2604.4	165.3	295.1
1980	4149.3	1334.9	274.8	5758.0	2425.2	374.2	101.6	3206.0	2552.8	255.2	1312.7	125.6	1441.3	662.3	704.4	245.2	462.2
1981	5585.7	1767.4	432.1	7765.2	3657.7	636.9	156.9	4651.5	3113.7	449.2	1716.8	149.3	1866.1	904.6	792.2	260.0	532.2
1982	8026.2	1924.6	659.3	10620.1	5712.5	723.2	202.3	6638.0	3982.1	346.1	2270.7	205.8	2476.5	1340.5	1011.2	310.8	700.4
1983	10168.1	2214.5	845.0	13227.6	7134.9	821.9	485.8	8442.6	4785.0	693.0	2815.2	360.0	3175.2	1497.9	1904.9	422.1	582.8
1984	13444.6	2634.2	1190.9	17259.7	10048.4	931.9	846.3	11826.6	5433.1	1638.0	3352.7	498.6	3851.3	1924.0	1295.8	667.5	623.3
1985	18035.4	3460.4	1620.7	23116.5	13645.5	953.9	985.1	15584.5	7532.0	2822.2	4220.2	666.3	4896.5	2590.6	2868.1	1186.5	1681.5
1986	23562.1	4632.3	2807.7	30402.1	17365.5	1017.2	1320.7	19701.4	10700.7	3356.5	5724.9	882.1	6617.0	3601.8	3818.4	1438.3	2380.1
1987	31364.4	4075.0	4356.3	39799.7	22715.9	1062.5	1616.2	25414.6	14385.1	4228.7	7681.2	1135.6	8816.8	5099.9	4697.2	1518.0	3179.2
1988	40894.4	6427.0	4828.2	52159.6	29156.8	2194.8	2992.4	33984.0	18175.6	6211.6	9869.1	1520.3	11399.4	6847.9	5125.9	1954.3	3585.6
1989	68008.8	482.0	3282.8	71773.6	41647.8	222.0	1021.8	42891.6	28882.0	4501.7	12566.5	2517.2	15084.0	9856.7	8493.2	2493.1	5997.1

FUENTE : - 1924 - 1977 : Balances de los Bancos publicados por la Superintendencia Bancaria
 - 1978 - 1988 : Balances de los Bancos recibidos por la Asociacion Bancaria de Colombia
 - 1989 : Plan Unico de Cuentas reportado a la Superintendencia Bancaria (Provisional)
 NOTA : - Para la Aproximacion de las Cuentas ver notas de pie de pagina de los Cuadros de cada año
 - Los Estados de Pérdidas y Ganancias están anualizados.

BANCOS OFICIALES TRADICIONALES

RESUMEN DICIEMBRE 1924 - 198

CUADRO 1
BANCOS OFICIALES TRADICIONALES
ACTIVOS
MILLONES DE PESOS

ASOCIACION BANCARIA DE COLOMBIA

BANCOS	CAJA Y DEPOSITOS BCD. REP.	OTRAS ESPECIES REDUCIDAS A M/LEGAL	INVERSIONES				PRESTAMOS Y DESCUENTOS	DEUDORES VARIOS M/LEGAL	DEUDORES VARIOS M/EXTR.	TOTAL DEUDORES VARIOS	DEUDAS DUDOSO RECAUDO	PROVISION DEUDAS DUD. RECAUDO	BIENES RECIBIDOS EN PAGO	ACTIVOS FIJOS	OTROS ACTIVOS	TOTAL ACTIVOS			
			OBLIGAT.	VOLUNT.	DEL ENCAJE	TOTAL													
1924	0.0					0.0	0.0	0.2	0.2						0.0	0.2			
1925	0.1					0.0	0.2	0.0	0.0						0.0	0.4			
1926	0.1					0.0	0.3	0.0	0.0						0.1	0.5			
1927	0.1					0.0	0.3	0.0	0.0						0.0	0.6			
1928	0.2					0.0	0.3	0.0	0.0						0.0	0.5			
1929	0.1					0.0	0.3	0.0	0.0						0.1	0.5			
1930	0.1					0.0	0.3	0.1	0.1						0.1	0.6			
1931	0.1					0.0	0.3	0.0	0.0						0.1	0.5			
1932	0.1					0.0	0.3	0.0	0.0						0.1	0.5			
1933	0.0					0.0	0.3	0.0	0.0						0.1	0.6			
1934	0.1					0.0	0.3	0.0	0.0						0.1	0.7			
1935	0.1					0.0	0.4	0.0	0.0						0.1	0.8			
1936	0.1					0.1	0.5	0.0	0.0						0.0	0.9			
1937	0.1					0.1	0.6	0.0	0.0						0.1	1.1			
1938	0.1					0.1	0.7	0.0	0.0						0.0	1.0			
1939	0.1					0.1	0.8	0.0	0.0						0.0	0.9			
1940	0.1					0.1	0.7	0.0	0.0						0.1	1.0			
1941	0.1					0.1	0.7	0.0	0.0						0.0	1.1			
1942	0.2					0.1	0.7	0.0	0.0						0.2	1.5			
1943	0.2					0.1	0.9	0.0	0.0						0.2	1.6			
1944	0.9					0.1	1.5	0.0	0.0						0.0	2.7			
1945	0.6					0.1	2.0	0.0	0.0						0.0	2.9			
1946	0.4					0.2	2.4	0.0	0.0						0.1	3.1			
1947	0.6					0.2	2.8	0.0	0.0					0.1	0.4	4.1			
1948	0.5					0.2	3.5	0.0	0.0					0.1	0.1	4.5			
1949	0.4					0.4	4.0	0.0	0.0					0.1	0.1	5.1			
1950	1.6					0.5	4.6	0.4	0.4					0.1	0.3	7.5			
1951	3.2					0.6	9.9	1.1	1.1					2.7	0.5	18.0			
1952	0.0	0.4				1.6	39.1	1.1	1.1					3.6	10.1	55.9			
1953	0.0	0.2				4.9	71.9	4.3	4.3					4.6	24.6	110.4			
1954	0.0	32.2	8.7	8.4		17.2	149.9	15.7	15.7					12.7	67.7	295.3			
1955	0.0	29.1	25.9	16.6		42.4	277.3	49.0	49.0					20.0	69.7	487.7			
1956	0.0	34.2	51.8	43.2		94.9	398.4	100.1	100.1					58.6	99.6	785.8			
1957	0.0	13.1	76.4	57.3		133.7	438.6	98.9	98.9					75.0	126.9	886.1			
1958	0.0	16.2	68.0	64.5		132.5	470.7	75.7	75.7					67.6	170.6	933.4			
1959	0.0	19.0	110.8	64.7		175.5	535.1	52.5	52.5					68.3	198.6	1049.0			
1960	0.0	18.4	0.5	126.9		127.4	693.1	86.1	86.1					63.7	203.1	1191.8			
1961	0.0	51.6	12.9	146.3		159.2	999.2	123.8	123.8					79.5	264.2	1677.4			
1962	0.0	91.3	14.9	165.7		180.6	1126.6	221.0	221.0					99.9	587.4	2206.7			
1963	162.4	124.3	102.3	71.6	38.4	212.4	1368.8	88.1	144.6			8.2		135.3	394.3	2638.4			
1964	193.6	214.9	153.8	81.5	87.5	322.8	1417.6	411.9	529.3			35.7		166.0	760.2	4052.0			
1965	229.6	196.4	163.8	87.1	162.1	413.1	1626.0	558.7	686.5			90.6		26.5	219.6	4438.2			
1966	224.3	143.9	185.2	108.3	187.0	480.5	2049.8	584.7	770.2			100.7		60.3	274.6	480.9	5169.8		
1967	446.1	85.9	199.4	145.1	253.7	598.1	2715.2	532.0	633.6			124.1		56.3	337.7	389.3	5928.3		
1968	756.3	78.1	274.9	183.7	112.4	571.0	3136.5	570.3	912.8			1483.0		117.7	81.1	385.1	451.6	7060.4	
1969	1351.6	138.4	364.8	245.0	17.2	627.1	3624.1	665.2	1304.0			1969.1		136.3	47.3	438.7	424.5	8757.1	
1970	1653.5	95.1	402.4	203.4	0.0	605.8	4651.1	449.0	1009.1			1458.1		146.3	46.8	470.0	604.5	9731.2	
1971	1534.4	110.8	476.0	232.0	0.0	708.0	5725.8	526.8	1827.3			2354.1		177.6	40.8	557.5	620.4	11829.4	
1972	2196.0	133.8	673.7	353.1	0.0	1026.8	6579.9	616.9	1792.8			2409.7		46.4	46.4	651.6	815.5	14107.1	
1973	3344.2	253.8	1132.0	365.3	0.0	1497.3	8167.6	833.6	1442.0			2275.6		53.5	84.1	990.0	17680.0		
1974	3759.3	814.4	1784.7	704.6	0.0	2489.3	10259.3	1093.1	2686.2			3779.3		63.0	1046.6	1550.0	24212.3		
1975	6042.9	463.2	2149.0	927.0	0.0	3076.0	13269.6	1453.5	3340.0			4793.5		62.5	1346.0	1771.7	31594.2		
1976	7663.3	394.4	2550.0	1089.4	0.0	3639.4	16379.1	1926.0	4680.1			6606.1		1180.5	133.3	1574.4	1925.4	39495.9	
1977	12228.1	1080.8	2310.2	2053.1	0.0	4363.3	23141.1	2289.5	4716.0			7005.5		1401.7	154.4	2293.1	1508.1	53176.1	
1978	16236.6	674.6	4323.3	1967.8	0.0	6291.1	27085.2	3498.5	5269.7			8768.2		2011.2	201.2	2614.5	2980.5	66865.1	
1979	21677.6	1814.4	3419.4	1861.2	2018.8	7299.4	34051.7	4071.3	10344.5			14415.8		2088.7	805.4	225.5	2876.6	4433.8	88078.1
1980	28086.4	2559.1	4645.0	1793.6	2284.2	8722.8	50217.8	6414.6	16373.2			22787.8		3207.0	1059.1	305.8	3368.8	8531.3	126747.7
1981	35257.7	3290.2	6192.5	3229.7	3963.6	13385.8	67544.5	10239.4	22163.6			32403.0		4685.8	1490.4	615.7	4634.6	11355.0	171681.9
1982	40260.2	6404.8	7625.0	5869.8	6438.3	19933.1	89346.9	12314.9	28519.7			40834.6		11069.8	5017.8	2775.3	5912.7	15994.6	227505.2
1983	42522.9	11513.0	11073.7	8660.3	9566.8	29300.8	137477.1	16259.1	35328.2			51587.3		18207.1	7964.2	4678.0	6533.6	15141.3	315586.9
1984	48630.6	8292.4	12695.5	8576.0	19966.2	41237.7	170124.5	21057.5	30560.2			51617.7		28221.0	11595.2	5760.1	7719.2	30589.7	380587.7
1985	64955.7	16503.1	15195.1	16026.3	29020.8	60244.2	215669.4	25465.8	47716.3			73182.1		42010.0	16057.9	7115.8	9705.5	38135.6	509483.5
1986	83398.3	17341.4	19557.9	45179.8	43787.9	108525.6	292612.8	31848.0	49258.4			81106.4		45191.4	22212.5	8391.8	14202.0	53757.7	680132.9
1987	109600.8	24322.4	23944.0	44656.5	56961.1	125561.6	398962.8	47043.3	67297.2			114340.5		47676.8	27344.9	11961.1	14732.6	67160.5	866974.4
1988	168453.5	27986.2	24072.3	80240.5	52374.0	156866.8	529062.7	63392.5	114351.5			177744.0		49692.9	32067.6	14204.3	19615.9	97778.4	1211157.1
1989	258066.0	30715.0	31463.0	42808.0	49860.0	124131.0	892495.0	82474.0	6089.0			88653.0		51173.0	23064.0	15816.0	25870.0	312028.0	1723533.0

FUENTE : - 1924 - 1977 : Balances de los Bancos publicados por la Superintendencia Bancaria
 - 1978 - 1988 : Balances de los Bancos recibidos por la Asociación Bancaria de Colombia
 - 1989 : Plan Unico de Cuentas reportado a la Superintendencia Bancaria (Provisional)

NOTA : - Para la Agrupación de las Cuentas ver notas de pie de página de los Cuadros de cada año

CUADRO 2
BANCOS OFICIALES TRADICIONALES
PASIVOS
MILLONES DE PESOS

RESUMEN DICIEMBRE 1924 - 1989

ASOCIACION BANCARIA DE COLOMBIA

BANCOS	DEPOSITOS EN CUENTA CORRIENTE	DEPOSITOS A LA VISTA	TOTAL DEPOSITOS EN CUENTA CORRIENTE Y A LA VISTA	DEPOSITOS DE AHORRO	CERTIFICADOS DE DEPOSITO A TERMINO	OTRAS EXIGIBILID. EN M/LEGAL	EXIGIB. EN OTRAS ESPECIES REDUCIDAS A M/LEGAL	DEPOSITOS Y ACREEDORES FIDUCIARIOS	BANCO DE LA REPUBLICA			OTROS PASIVOS	TOTAL PASIVOS
									CUPOS	REDESCUENTO	TOTAL		
1924		0.1	0.1		0.0								0.1
1925		0.1	0.1		0.0								0.1
1926		0.2	0.2		0.0								0.2
1927		0.2	0.2		0.0								0.2
1928		0.2	0.2		0.0								0.3
1929		0.1	0.1		0.0								0.2
1930		0.1	0.1		0.0								0.2
1931		0.2	0.2		0.0								0.2
1932		0.1	0.1		0.0								0.2
1933		0.1	0.1		0.0								0.1
1934		0.2	0.2		0.0								0.2
1935		0.2	0.2		0.1								0.3
1936		0.3	0.3		0.0								0.4
1937		0.4	0.4		0.0								0.5
1938		0.6	0.6		0.0				0.1	0.1			0.6
1939		0.4	0.4		0.0				0.0	0.0	0.0		0.6
1940		0.4	0.4		0.0				0.1	0.1	0.0		0.5
1941		0.4	0.4		0.0				0.0	0.1	0.0		0.5
1942		0.6	0.6		0.0				0.0	0.0	0.0		0.6
1943		0.9	0.9		0.0				0.0	0.0	0.0		0.9
1944		1.9	1.9		0.1				0.0	0.0	0.0		2.0
1945		1.7	1.7		0.2				0.1	0.1	0.0		2.0
1946		1.6	1.6		0.2				0.1	0.1	0.0		2.0
1947		2.4	2.4		0.2				0.2	0.2	0.0		2.7
1948		2.5	2.5		0.2				0.2	0.2	0.0		2.9
1949		2.5	2.5		0.2				0.6	0.6	0.0		3.3
1950		3.9	3.9		0.9				0.1	0.1	0.0		5.0
1951		9.2	9.2		2.7				0.7	0.7	2.2		14.7
1952	25.6	0.5	26.1	5.3	7.8				3.0	3.0	1.4		43.5
1953	58.1	3.2	61.3	13.4	12.0	0.4	0.6		4.5	4.5	3.5		95.7
1954	0.0	132.1	132.1	25.3	0.0	23.8	5.7	0.1	5.1	3.0	8.1	4.0	199.2
1955	0.0	235.6	235.6	48.9	0.0	16.5	22.1	7.4	34.0	0.0	34.0	17.4	381.9
1956	0.0	320.8	320.8	60.3	0.0	73.4	51.3	18.1	72.2	0.0	72.2	54.4	650.5
1957	0.0	313.6	313.6	78.4	0.0	60.6	27.6	0.0	165.4	0.0	165.4	88.4	734.0
1958	0.0	377.2	377.2	76.3	0.0	86.7	28.6	0.1	137.3	0.0	137.3	64.7	770.9
1959	0.0	490.1	490.1	85.2	0.0	38.2	18.1	1.3	115.1	0.0	115.1	93.6	841.5
1960	0.0	590.7	590.7	88.8	0.0	108.7	64.0	1.5	0.1	0.0	0.1	108.3	962.2
1961	0.0	819.9	819.9	109.0	0.0	194.6	126.4	2.5	0.0	0.0	0.0	152.6	1404.9
1962	0.0	933.7	933.7	131.2	0.0	263.6	246.9	2.9	0.1	0.0	0.1	402.1	1980.5
1963	1025.3	249.3	1274.6	148.1	0.0	0.0	182.4	3.3	256.8	1.6	258.5	201.2	2068.0
1964	1192.4	196.6	1389.0	171.8	0.0	641.8	360.8	15.2	377.1	16.2	393.3	189.8	3161.8
1965	1413.0	236.5	1649.5	240.2	0.0	787.5	510.3	55.6	297.1	18.7	315.8	331.9	3890.7
1966	1740.1	252.1	1992.2	320.3	0.0	616.9	613.4	23.9	261.4	51.5	312.9	562.3	4442.0
1967	2282.5	330.0	2612.5	434.4	0.0	605.9	351.4	73.4	334.9	98.1	433.0	667.6	5178.3
1968	2588.0	408.0	2996.0	500.2	0.0	704.2	513.0	61.5	525.1	93.2	618.3	803.3	6196.3
1969	3285.0	1389.7	4674.7	509.1	0.0	234.6	692.3	56.6	521.8	191.1	712.9	911.1	7791.2
1970	4004.6	310.4	4315.0	668.7	64.5	184.5	988.5	70.8	785.4	205.9	991.3	1202.8	8486.1
1971	4496.3	434.9	4931.2	821.8	32.0	191.5	1812.2	60.1	643.9	248.8	892.7	1514.9	10256.4
1972	5927.5	514.7	6442.2	1106.6	13.7	261.6	1660.8	170.1	477.2	441.2	918.4	1580.9	12154.3
1973	7660.7	716.1	8376.8	1483.9	21.2	244.3	1724.0	189.0	1191.9	642.7	1834.6	1789.3	15665.1
1974	8446.5	890.5	9337.0	1499.0	517.5	253.7	3105.1	299.4	1667.3	1875.0	3542.3	3044.3	21598.3
1975	11909.0	1213.4	13122.4	1951.6	1491.1	325.9	4001.2	250.3	1875.3	2272.5	4147.8	3176.7	28467.0
1976	14523.3	1621.1	16144.4	2678.8	2566.5	543.6	5070.9	952.3	958.6	3420.0	4378.6	3328.9	35664.0
1977	19926.5	1669.6	21596.1	3830.2	3252.0	681.4	4713.5	1325.7	3880.1	5141.0	9021.1	3825.9	48245.9
1978	26382.7	1866.8	28249.5	5430.4	3486.0	861.2	5008.0	2412.2	3294.8	7039.8	10334.6	4638.2	60420.1
1979	32697.7	2310.6	35008.3	7696.6	2769.0	858.0	11275.1	2913.9	2513.7	11578.0	14091.7	5449.8	80682.4
1980	40461.8	3567.6	44029.4	8753.7	9176.6	3757.0	17541.3	6161.5	1876.8	15668.3	17545.1	7760.3	114744.9
1981	49699.1	4015.2	53714.3	10532.2	23024.6	1320.9	23546.1	6327.6	3680.0	21696.3	25376.3	11771.0	155613.0
1982	67349.2	6034.3	73383.5	11703.2	32049.7	1603.1	31041.7	9632.1	4261.8	27750.8	32012.6	15288.5	204954.4
1983	87520.5	7863.3	95383.8	15754.9	46011.3	1777.6	43719.7	8465.2	13793.4	39143.1	52936.5	25110.6	289159.6
1984	111631.0	9805.1	121436.1	20101.8	58502.1	2139.3	37946.7	12809.8	16817.8	48860.4	65678.2	33414.0	352028.0
1985	150646.5	13497.1	164143.6	31925.8	85419.2	3816.8	61277.8	13556.9	19527.7	52918.4	72446.1	42029.3	474615.5
1986	182286.3	25502.0	207788.3	50994.9	120323.6	20168.8	57670.2	19298.9	23011.9	63226.0	86237.9	54426.6	616909.2
1987	246560.3	22265.5	268825.8	66373.0	173044.6	7160.9	76390.2	31473.3	28177.5	86879.1	115056.6	68416.4	805740.8
1988	326375.6	41225.6	367601.2	79221.0	217096.4	14054.7	101631.7	47980.7	29705.6	111445.1	141150.7	128070.0	1096806.4
1989	448561.0	0.0	448561.0	103011.0	279306.0	83080.0	7303.0	6570.0	50284.0	127264.0	177548.0	464893.0	1570266.0

FUENTE : - 1924 - 1977 : Balances de los Bancos publicados por la Superintendencia Bancaria
- 1978 - 1988 : Balances de los Bancos recibidos por la Asociación Bancaria de Colombia
- 1989 : Plan Único de Cuentas reortado a la Superintendencia Bancaria (Provisional)
NOTA : - Para la Agrupación de las Cuentas ver notas de pie de página de los Cuadros de cada año

CUADRO 3
BANCOS OFICIALES TRADICIONALES
PATRIMONIO
MILLONES DE PESOS

RESUMEN DICIEMBRE 1924 - 1989

ASOCIACION BANCARIA DE COLOMBIA

BANCOS	CAPITAL PAGADO	RESERVA LEGAL	RESERVAS EVENTUALES	BONOS		OTROS	UTILIDADES		TOTAL PATRIMONIO	TOTAL PASIVOS Y PATRIMONIO
				CONVERTIBLES EN ACCIONES	SUPERAVIT		ACUMULADAS	EJERCICIO		
1924	0.1	0.0	0.0						0.2	0.3
1925	0.2	0.1	0.0						0.3	0.4
1926	0.2	0.1	0.0						0.3	0.5
1927	0.2	0.1	0.0						0.3	0.6
1928	0.2	0.1	0.0						0.3	0.5
1929	0.2	0.1	0.0						0.3	0.5
1930	0.2	0.1	0.0						0.3	0.5
1931	0.3	0.1	0.0						0.4	0.6
1932	0.3	0.1	0.0						0.4	0.5
1933	0.3	0.1	0.0						0.4	0.5
1934	0.3	0.1	0.1						0.4	0.6
1935	0.3	0.1	0.1						0.4	0.7
1936	0.3	0.1	0.1						0.4	0.8
1937	0.3	0.1	0.1						0.4	0.9
1938	0.3	0.1	0.1						0.4	1.1
1939	0.3	0.1	0.1						0.4	1.0
1940	0.3	0.1	0.1						0.4	0.9
1941	0.3	0.1	0.1						0.4	1.0
1942	0.3	0.1	0.1						0.5	1.1
1943	0.3	0.1	0.1						0.5	1.5
1944	0.4	0.1	0.1					0.1	0.7	2.7
1945	0.7	0.1	0.1					0.1	0.9	2.9
1946	0.9	0.1	0.1					0.1	1.2	3.2
1947	1.1	0.2	0.1					0.1	1.4	4.1
1948	1.3	0.2	0.0					0.1	1.6	4.5
1949	1.4	0.2	0.0					0.1	1.8	5.1
1950	2.3	0.2	0.1					0.1	2.7	7.8
1951	2.8	0.2	0.1					0.1	3.3	18.0
1952	11.5	0.3	0.2					0.3	12.4	55.9
1953	12.8	0.4	0.6					0.9	14.8	110.4
1954	92.2	0.7	1.8					1.4	96.1	295.3
1955	97.1	1.6	4.1					3.0	105.8	487.7
1956	119.0	2.2	9.8					4.4	135.4	785.8
1957	137.4	2.6	8.4					3.8	152.1	886.1
1958	146.2	3.4	9.7					3.2	162.5	933.4
1959	178.1	10.7	15.7					3.5	207.9	1049.4
1960	186.8	14.6	20.3					8.0	229.6	1191.8
1961	195.0	23.7	41.9					11.8	272.4	1677.4
1962	215.3	41.8	54.4					14.8	326.2	2306.7
1963	295.7	52.6	31.1		176.2			14.8	570.5	2638.5
1964	322.1	72.6	154.6		321.9			19.0	890.2	4052.0
1965	338.6	89.3	107.6		34.3		0.8	26.9	597.5	4488.2
1966	429.3	117.1	89.1		41.7		9.3	41.3	727.9	5169.8
1967	477.3	149.2	13.5		37.5		0.0	72.6	750.1	5928.3
1968	526.1	221.5	13.3		40.4		0.0	62.8	864.1	7060.4
1969	586.0	272.4	22.5		36.1		0.0	49.1	966.0	8757.2
1970	725.3	322.3	34.5		39.3		0.0	123.2	1244.6	9730.7
1971	889.4	451.9	57.7		32.8		0.0	141.4	1573.2	11829.6
1972	989.7	644.0	82.9		86.7		0.0	143.2	1946.5	14100.8
1973	1049.1	819.5	95.2		76.5		0.0	168.8	2209.1	17872.2
1974	1169.7	1045.2	99.6		130.2		0.0	168.9	2613.6	24211.9
1975	1186.2	1290.8	113.3		303.4		0.0	228.1	3121.8	31588.8
1976	1458.4	1534.5	167.4		276.3		0.0	377.7	3814.3	39478.3
1977	1914.3	2009.8	210.1		379.7		0.0	394.3	4908.2	53154.1
1978	2152.7	2272.5	377.0		1214.9		0.0	428.4	6445.5	66865.6
1979	2310.7	2708.4	474.3		1888.0		0.0	634.5	8015.9	88078.3
1980	2949.3	3589.7	701.7		3566.0		0.0	1196.5	12003.2	126748.1
1981	3191.8	4710.8	1173.8		5721.0		0.0	1271.8	16069.2	171682.2
1982	3386.9	5586.0	1478.1		9021.4	5173.6	0.0	-2091.4	22554.6	232682.6
1983	3500.5	6337.1	1069.1		13645.2	5173.6	-2816.9	-471.3	26437.3	315596.9
1984	4247.8	6562.3	957.1		15846.7	5173.6	-3579.7	-648.2	28559.6	380587.6
1985	7436.8	6946.9	673.2		21357.0	5173.6	-6040.7	-699.9	34847.3	509462.8
1986	20813.5	2829.1	1111.0	5381.1	26184.8	8000.0	-4558.0	3462.2	63223.7	680132.9
1987	26601.0	3402.9	2487.3	8356.6	32636.3	8000.0	-4856.2	3606.6	80234.5	986975.3
1988	33268.1	4487.1	2314.4	9247.2	54349.5	8000.0	-5715.3	8396.2	114347.2	1211153.6
1989	41993.0	4632.0	1569.0	11747.0	68605.0	8001.0	-521.0	17237.0	153263.0	1723529.0

FUENTE : - 1924 - 1977 : Balances de los Bancos publicados por la Superintendencia Bancaria
 - 1978 - 1988 : Balances de los Bancos recibidos por la Asociación Bancaria de Colombia
 - 1989 : Plan Unico de Cuentas reportado a la Superintendencia Bancaria (Provisional)
 NOTA : - Para la Agrupación de las Cuentas ver notas de pie de página de los Cuadros de cada año

CUADRO 4
BANCOS OFICIALES TRADICIONALES
INGRESOS Y EGRESOS
MILLONES DE PESOS

RESUMEN DICIEMBRE 1924 - 1989

ASOCIACION BANCARIA DE COLOMBIA

AÑOS	INGRESOS FINANCIEROS			EGRESOS FINANCIEROS			MARGEN FINANCIERO				GASTOS ADMINISTRATIVOS			MARGEN FINANCIERO		PROVISION IMP. RENTA	UTILIDAD NETA
	INTERESES Y COMISIONES		TOTAL	INTERESES Y COMISIONES		PROTECCION	TOTAL	INGRESOS NO	BASTOS	OTROS	TOTAL	OTROS	FINANCIERO				
	RENDIMIENTO DE INVERS.		INGRESOS FINANCIEROS	RENDIMIENTO DE INVERS.		CARTERA	EGRESOS FINANCIEROS	BRUTO	LABORALES	GASTOS	GASTOS ADMINISTR.	EGRESOS	NETO				
	EN M/L.	REDUC. A M/L		EN M/L.	REDUC. A M/L												
1924																	
1925																	
1926																	
1927																	
1928																	
1929																	
1930																	
1931																	
1932																	
1933																	
1934																	
1935																	
1936																	
1937																	
1938																	
1939																	
1940																	
1941																	
1942																	
1943																	
1944																	
1945																	
1946																	
1947																	
1948																	
1949																	
1950																	
1951																	
1952																	
1953																	
1954																	
1955																	
1956																	
1957																	
1958																	
1959																	
1960																	
1961																	
1962																	
1963																	
1964																	
1965																	
1966																	
1967																	
1968																	
1969																	
1970																	
1971																	
1972																	
1973																	
1974	1743.2	397.6	138.6	2279.4	376.5	224.8	84.8	686.1	1593.3	214.1	930.0	78.3	1008.3	374.9	424.2	86.3	337.9
1975	2649.6	631.9	237.0	3517.5	909.5	424.3	134.1	1467.9	2049.6	282.1	1258.0	94.4	1350.4	503.2	478.1	105.4	372.7
1976	3266.2	644.3	330.9	4241.4	1211.9	392.3	166.0	1770.2	2471.2	503.3	1612.3	99.7	1712.0	609.6	652.9	118.2	524.7
1977	4788.9	950.1	407.6	6046.6	1918.9	318.7	250.6	2488.2	3558.4	643.5	2340.4	144.1	2484.5	877.8	839.6	160.5	679.1
1978	6239.3	1136.7	621.4	7997.4	2761.3	469.8	325.6	3556.7	4440.7	1046.2	3324.7	185.6	3510.3	1180.2	796.4	167.0	626.4
1979	8179.6	1979.2	909.3	11068.1	3548.6	1017.2	464.5	5030.3	6077.8	1398.8	4445.7	232.0	4677.7	1720.3	1038.6	167.8	870.8
1980	12239.1	3784.6	793.5	16817.2	5015.8	1984.3	550.1	7550.2	9267.0	2512.7	6200.5	360.4	6560.9	2954.5	2264.3	427.9	1836.4
1981	19404.1	6014.5	1245.5	26664.1	8848.4	3298.8	911.5	13058.7	13605.4	3074.3	7983.2	497.0	8480.2	5571.3	2628.2	421.4	2206.9
1982	26084.7	8624.4	1994.8	34703.9	11914.4	3776.4	4024.0	21714.8	18989.1	4824.6	10432.3	628.6	11060.9	8006.2	-1253.4	145.0	-1396.4
1983	34205.8	8127.5	2855.2	45188.5	18299.8	3763.6	4166.2	26429.6	18758.9	4376.5	17933.9	932.0	18865.9	8686.8	-417.3	24.5	-441.8
1984	46446.3	8705.2	3591.8	58743.3	26892.0	5203.9	7508.2	41604.1	17139.2	11358.7	13032.0	1434.3	18466.6	9432.1	-490.8	27.7	-426.5
1985	59694.8	9085.6	4707.3	73487.7	38383.0	6020.3	6873.8	51277.1	20210.6	13125.9	22639.1	1984.2	24627.3	11274.9	-563.6	38.0	-601.6
1986	78231.6	12289.4	9126.7	99647.7	52618.4	6428.4	6316.1	65362.9	34284.8	18849.0	29639.1	2711.5	32404.6	15744.2	4995.0	902.1	4082.9
1987	109704.0	12603.7	14101.3	138409.0	74030.6	6780.7	10018.6	90829.9	45579.1	21139.3	36141.9	4120.4	40262.3	19004.2	7449.9	3179.6	4270.3
1988	150778.1	17949.2	14349.8	186077.1	104021.0	9391.2	12363.3	125775.5	60301.6	30221.5	51122.0	6521.0	57653.0	25434.3	11035.5	2638.3	8397.2
1989	244996.3	14337.0	15214.6	274547.9	137347.0	9345.0	11197.8	157889.8	114553.1	24769.2	62888.1	9084.3	73112.4	26518.6	21835.1	9418.1	32417.0

FUENTE : - 1924 - 1977 : Balances de los Bancos publicados por la Superintendencia Bancaria
 - 1978 - 1988 : Balances de los Bancos recibidos por la Asociación Bancaria de Colombia
 - 1989 : Plan Unico de Cuentas reportado a la Superintendencia Bancaria (Provisional)
 NOTA : - Para la Agrupación de las Cuentas ver notas de pie de página de los Cuadros de cada año
 - Los Estados de Perdidas y Ganancias están anulados.

RESUMEN DICIEMBRE 1924 - 1989

CUADRO 1
BANCOS OFICIALIZADOS
ACTIVOS
MILLONES DE PESOS

ASOCIACION BANCARIA DE COLOMBIA

BANCOS	CAJA Y DEPOSITOS		OTRAS ESPECIES REDUCIDAS A M/LEGAL		INVERSIONES				PRESTAMOS Y DESCUENTOS	DEUDORES VARIOS M/LEGAL	DEUDORES VARIOS M/EXTR.	TOTAL DEUDORES VARIOS	DEUDAS DUDOSAS RECAUDO	PROVISION DEUDAS DUD. RECAUDO	BIENES RECIBIDOS EN PAGO	ACTIVOS FIJOS	OTROS ACTIVOS	TOTAL ACTIVOS	
	BOO. REP.	REP.			OBLIGAT.	VOLUNT.	DEL ENCAJE	TOTAL											
1924	2,9	0,6						1,5	3,1	11,6		11,6				1,3	0,4	21,4	
1925	2,4	0,9						1,3	18,5	0,0		0,0				1,0	0,7	24,8	
1926	5,1	0,7						1,3	23,8	0,6		0,6				0,9	0,4	30,9	
1927	1,8	1,1						2,5	27,3	0,8		0,8				1,5	0,9	36,8	
1928	2,6	1,0						2,4	24,7	6,8		6,8				1,2	0,5	39,1	
1929	2,0	2,5						3,0	21,7	0,4		0,4				1,5	0,6	31,8	
1930	1,4	1,0						3,0	19,0	0,5		0,5				1,7	0,6	27,4	
1931	1,6	0,1						2,6	15,0	0,5		0,5				1,9	1,3	23,9	
1932	2,0	0,0						5,5	10,4	1,1		1,1				1,2	0,1	20,4	
1933	2,0	0,1						9,2	7,2	1,2		1,2				1,5	0,1	21,4	
1934	2,9	0,1						10,8	5,2	0,3		0,3				1,8	0,3	21,1	
1935	3,6	1,2						0,7	7,3	0,3		0,3				1,7	9,0	23,7	
1936	3,9	0,6						10,4	8,6	0,2		0,2				0,8	0,7	25,4	
1937	5,3	0,4						9,1	10,5	0,3		0,3				1,0	0,5	27,1	
1938	5,2	0,3						10,1	12,2	0,3		0,3				1,2	0,7	29,8	
1939	7,4	0,6						10,4	13,1	0,3		0,3				1,2	0,8	33,7	
1940	6,3	0,0						13,4	12,4	0,4		0,4				1,2	1,6	35,3	
1941	7,3	0,0						12,2	16,2	2,1		2,1				1,2	1,6	40,5	
1942	7,9	0,0						15,0	18,6	3,1		3,1				1,3	2,5	48,3	
1943	9,8	0,0						13,3	29,4	1,2		1,2				1,4	5,9	61,1	
1944	18,8	0,0						18,6	34,7	1,6		1,6				2,0	7,7	83,4	
1945	17,9	0,0						23,6	43,1	2,4		2,4				2,8	2,9	92,6	
1946	17,6	0,1						20,7	70,7	4,8		4,8				3,0	5,5	122,4	
1947	16,9	0,1						18,0	80,3	2,2		2,2				3,2	3,8	126,5	
1948	20,2	0,0						18,1	94,7	2,8		2,8				5,5	3,9	145,2	
1949	22,1	1,0						26,2	117,4	2,3		2,3				10,1	7,9	187,1	
1950	21,0	2,1						27,1	144,9	6,5		6,5				16,8	9,9	228,2	
1951	29,2	2,3						30,2	168,5	10,2		10,2				21,5	13,0	274,9	
1952	0,0	2,3						35,6	203,3	13,4		13,4				23,4	66,3	344,2	
1953	0,0	2,3						43,6	252,0	19,7		19,7				25,4	93,3	436,4	
1954	0,0	2,6	36,3	18,9				55,2	321,5	35,5		35,5				29,8	105,4	550,0	
1955	19,7	10,3	26,9	29,1				55,9	361,4	44,2		44,2				33,7	84,3	609,5	
1956	0,0	24,1	39,0	28,4				67,4	403,3	47,6		47,6				38,3	98,5	679,1	
1957	0,0	14,9	49,7	30,6				80,3	444,4	47,5		47,5				44,0	183,8	814,8	
1958	0,0	23,4	64,3	34,7				99,0	473,8	41,6		41,6				55,1	268,2	961,2	
1959	0,0	23,1	82,3	41,5				123,8	529,7	64,5		64,5				62,7	178,9	982,8	
1960	0,0	17,3	2,0	135,1				137,1	628,1	112,1		112,1				60,3	202,3	1157,2	
1961	0,0	31,7	16,6	98,6				115,2	847,2	144,5		144,5				75,6	343,9	1558,1	
1962	0,0	51,9	52,7	219,1				271,8	860,3	237,5		237,5				73,3	574,2	2069,0	
1963	155,0	50,2	216,0	84,2	23,4			305,5	1121,7	77,9	237,6	315,6			3,7	116,4	386,5	2452,6	
1964	286,9	165,7	294,5	87,2	91,4			473,1	1208,2	285,2	468,6	753,8			3,2	139,1	764,6	3794,6	
1965	307,0	134,4	326,8	98,9	59,9			485,5	1311,0	426,7	592,0	1018,7	21,0		3,2	156,5	753,3	4190,7	
1966	324,1	76,8	403,8	103,8	84,3			591,9	1475,3	432,0	608,1	1040,1			12,7	181,8	649,2	4388,6	
1967	355,2	67,5	452,6	112,0	210,5			775,1	1695,2	358,2	606,5	964,7			21,2	218,7	602,6	4746,0	
1968	683,7	129,7	605,8	152,4	20,4			778,6	1884,6	352,4	974,7	1327,1			26,9	239,3	556,2	5677,1	
1969	1057,3	65,7	755,0	135,2	28,3			918,5	2035,5	412,9	1623,6	2036,5			23,2	283,8	537,0	7009,4	
1970	1231,4	46,3	870,9	169,0	0,0			1039,9	2213,8	285,5	1603,1	1888,6			24,5	286,7	626,4	7432,8	
1971	1248,6	78,1	992,4	192,1	0,0			1184,5	2497,1	404,0	2257,9	2661,9			24,1	245,8	729,1	8749,1	
1972	1517,0	173,6	1175,6	295,8	0,0			1471,4	3238,5	515,0	2809,2	3324,2			15,8	287,9	867,3	10976,8	
1973	2545,3	303,7	1850,7	321,2	0,0			2171,9	4621,2	844,2	3909,2	3773,4			29,1	410,3	1299,8	15266,9	
1974	2813,9	782,0	3034,6	474,0	0,0			3508,6	7138,6	1056,0	7232,7	8288,7			34,6	531,8	2272,7	25510,8	
1975	4087,4	1123,1	3465,0	910,3	0,0			4395,3	9562,5	1374,8	7094,3	8469,1			47,3	584,9	2036,5	30688,2	
1976	5830,6	1097,0	4229,9	1031,5	0,0			5261,4	12339,4	1827,1	7521,6	9348,7			65,4	758,5	2154,5	38408,4	
1977	8186,4	1726,5	5396,1	1509,5	0,0			6719,6	16422,0	2421,6	4857,9	7289,5			150,1	789,1	3291,9	47744,1	
1978	10603,6	2018,0	6639,8	2079,8	0,0			8719,6	23014,9	3168,4	6377,1	9543,5			123,3	973,4	4267,4	60004,8	
1979	15352,0	3353,3	8473,9	1854,8	2277,7			10686,2	23152,9	5358,3	11173,0	17081,3		238,2	176,5	1106,5	6907,3	78810,5	
1980	22375,6	4693,9	7591,0	2487,3	3464,2			13542,7	37459,6	5289,9	12054,6	18144,7		1726,9	379,4	1852,3	9544,6	109430,0	
1981	22402,3	7581,0	9435,4	3025,3	6200,0			18660,7	49199,9	7120,6	16939,0	24059,8		2723,3	536,4	925,5	2454,4	15199,6	142689,9
1982	23178,5	4984,2	9716,9	3970,1	6524,3			20211,3	56804,2	8020,8	21197,6	29218,4		4952,8	707,4	1125,1	3279,9	161490,9	
1983	19361,0	9677,1	15198,9	5376,3	10427,5			31002,7	68343,4	11807,0	34889,3	46696,3		6821,2	1537,1	2010,2	3574,1	20379,9	206346,8
1984	21202,8	34992,3	16110,7	7936,0	15046,0			39092,7	71436,5	16083,6	32368,9	48452,5		42373,5	6785,6	3432,3	3463,5	24611,3	282271,8
1985	18034,9	12124,2	17904,3	9811,4	17987,0			45702,7	80625,0	15096,0	36590,1	51686,1		78448,7	61424,9	6056,9	3691,2	32247,4	265592,2
1986	28285,2	13492,2	19177,6	17749,5	23882,9			60810,0	100781,6	13805,1	25861,9	39667,0		85914,8	68572,2	9901,8	3857,0	9771,9	373587,3
1987	39974,6	17541,3	23022,5	16103,4	28849,6			67975,5	126014,1	21139,7	36153,0	57292,7		81709,5	73305,3	11791,8	4003,3	131052,9	484050,4
1988	44374,1	80630,2	19647,4	35735,4	24136,2			79519,0	151634,1	35092,0	64237,2	99329,2		26266,1	15951,6	15518,4	4961,5	133567,2	619848,2
1989	67036,0	87506,0	34403,0	18782,0	23390,0			76575,0	286043,0	37634,0	6018,0	45652,0		20478,0	19678,0	17535,0	7123,0	170731,0	759001,0

FUENTE : - 1924 - 1977 : Balances de los Bancos publicados por la Superintendencia Bancaria
 - 1978 - 1988 : Balances de los Bancos recibidos por la Asociacion Bancaria de Colombia
 - 1989 : Plan Unico de Cuentas reportado a la Superintendencia Bancaria (Provisional)
 NOTA : - Para la Acorruacion de las Cuentas ver notas de pie de pagina de los Cuadros de cada año

CUADRO 2
BANCOS OFICIALIZADOS
PASIVOS
MILLONES DE PESOS

RESUMEN DICIEMBRE 1924 - 1989

ASOCIACION BANCARIA DE COLOMBIA

BANCOS	DEPOSITOS EN CUENTA CORRIENTE	DEPOSITOS A LA VISTA	TOTAL DEPOSITOS EN CUENTA CORRIENTE Y A LA VISTA	DEPOSITOS DE AHORRO	CERTIFICADOS DE DEPOSITO A TERMINO	OTRAS EXIGIBIL. EN M/LEGAL	EXIGIB. EN OTRAS ESPECIES REDUCIDAS A M/LEGAL	DEPOSITOS Y ACREEDORES FIDUCIARIOS	BANCO DE LA REPUBLICA			OTROS PASIVOS	TOTAL PASIVOS
									CUPOS	REDESCUENTO	TOTAL		
1924		7.2	7.2	0.0	2.5	2.7	1.5		0.0	0.6	0.6	0.1	14.6
1925		8.8	8.8	0.0	2.5	2.8	1.1		0.0	2.2	2.2	0.7	18.1
1926		10.8	10.8	0.0	2.7	3.4	1.8		0.0	5.1	5.1	0.2	24.0
1927		10.8	10.8	0.6	3.1	5.8	2.2		0.0	5.4	5.4	0.0	27.9
1928		10.8	10.8	1.3	5.6	7.3	3.2		0.0	2.6	2.6	0.0	30.8
1929		7.2	7.2	1.8	3.4	0.4	5.8		0.0	4.7	4.7	0.2	23.4
1930		5.1	5.1	1.7	2.5	0.3	4.1		0.0	4.9	4.9	0.1	18.8
1931		4.7	4.7	1.9	2.5	0.2	0.7		0.3	5.0	5.3	0.1	15.4
1932		6.4	6.4	1.8	4.3	0.4	0.3		0.6	1.5	2.1	0.2	15.5
1933		7.2	7.2	2.0	4.0	0.7	0.2		0.4	1.6	2.0	0.2	16.3
1934		9.6	9.6	3.4	1.7	0.2	0.2		0.6	0.4	1.0	0.1	16.2
1935		9.3	9.3	3.8	2.8	0.2	1.5		0.5	0.3	0.8	0.1	18.4
1936		12.2	12.2	4.3	2.4	0.1	0.9		0.0	0.0	0.0	0.1	20.0
1937		13.5	13.5	4.8	2.5	0.3	0.7		0.0	0.0	0.0	0.1	21.9
1938		15.3	15.3	5.2	2.8	0.4	0.5		0.0	0.0	0.0	0.1	24.4
1939		18.0	18.0	5.7	3.0	0.6	0.8		0.0	0.0	0.0	0.2	28.2
1940		19.9	19.9	5.9	2.9	0.6	0.2		0.0	0.0	0.0	0.2	29.7
1941		23.2	23.2	6.3	2.6	2.0	0.5		0.0	0.0	0.0	0.3	34.8
1942		29.0	29.0	6.9	2.9	1.9	1.2		0.0	0.0	0.0	0.4	42.2
1943		38.0	38.0	9.8	3.9	0.2	0.4		0.0	0.0	0.0	0.2	52.4
1944		53.7	53.7	11.1	3.4	0.2	0.4		2.5	2.9	5.4	0.4	74.5
1945		66.8	66.8	12.3	1.7	0.3	0.4		0.0	0.0	0.0	0.4	81.9
1946		82.1	82.1	13.1	2.4	0.0	1.9		0.0	3.9	3.9	0.6	104.0
1947		80.7	80.7	13.4	3.5	0.6	0.5		0.0	8.1	8.1	0.7	107.5
1948		90.0	90.0	12.3	1.6	0.4	0.7		0.0	17.7	17.7	0.8	123.5
1949		112.5	112.5	9.8	3.6	0.4	0.5		6.4	25.9	32.3	1.1	160.2
1950		130.1	130.1	10.4	6.6	2.3	2.0		1.4	43.4	44.8	1.2	197.6
1951		163.3	163.3	14.2	6.5	8.1	4.2		1.4	42.3	43.7	2.0	242.0
1952	194.7	19.1	213.8	16.8	17.7	4.1	3.0		0.0	40.5	40.5	2.5	298.3
1953	232.3	29.1	261.4	21.1	26.3	8.9	3.1		0.0	53.8	53.8	5.2	379.8
1954	0.0	315.4	315.4	26.2	0.0	52.4	16.5	0.4	64.7	0.0	64.7	10.6	486.2
1955	0.0	298.4	298.4	30.9	0.0	34.8	39.1	0.5	114.4	0.0	114.4	14.2	532.2
1956	0.0	378.5	378.5	35.9	0.0	21.8	44.3	0.4	88.9	0.0	88.9	25.1	594.9
1957	0.0	429.8	429.8	47.0	0.0	29.3	68.5	0.4	97.1	0.0	97.1	44.2	716.4
1958	0.0	547.5	547.5	63.1	0.0	25.3	32.2	0.7	38.0	33.0	71.0	115.9	855.7
1959	0.0	601.3	601.3	82.7	0.0	17.1	29.6	1.7	77.1	0.0	77.1	58.2	867.7
1960	0.0	648.0	648.0	96.0	0.0	132.0	46.7	2.0	4.8	0.0	4.8	64.2	993.6
1961	0.0	882.1	882.1	121.4	0.0	98.9	114.0	3.5	3.4	0.0	3.4	174.6	1398.0
1962	0.0	1116.9	1116.9	151.3	0.0	134.4	174.9	3.0	4.0	0.0	4.0	270.5	1855.0
1963	1137.4	265.9	1403.2	176.1	0.0	0.0	180.7	2.5	146.4	8.9	155.3	224.3	2142.2
1964	1337.9	239.7	1577.6	199.9	0.0	431.1	230.9	3.2	306.7	53.5	360.1	241.2	3044.1
1965	1478.3	244.5	1722.9	236.6	0.0	501.6	379.7	3.3	268.4	73.3	341.6	391.9	3577.6
1966	1620.5	208.8	1829.3	292.8	0.0	450.6	385.9	1.9	274.5	171.4	445.8	425.3	3831.6
1967	1955.0	281.3	2236.4	345.0	0.0	439.9	496.2	3.6	268.8	137.9	406.6	370.1	4297.8
1968	2235.8	354.7	2590.4	412.2	0.0	402.1	749.5	15.3	321.2	156.5	477.8	530.4	5177.8
1969	2577.0	410.5	2987.4	482.1	0.0	560.6	1179.0	29.2	414.2	168.8	583.0	615.8	6437.1
1970	2764.9	167.4	2932.3	630.6	12.5	173.2	1575.9	16.2	504.2	233.5	737.7	584.4	6662.8
1971	3128.9	164.7	3293.6	739.9	15.5	133.8	2347.0	27.8	489.5	261.7	751.2	578.3	7887.1
1972	3872.5	195.2	4067.7	1165.4	9.5	111.6	2916.9	15.1	404.5	1604.7	1009.2	611.6	9907.0
1973	5605.2	320.0	5925.2	1690.2	7.3	206.5	3012.4	22.3	1056.7	1309.1	2365.8	800.7	14030.4
1974	6706.1	436.0	7142.1	2136.5	962.8	212.5	8166.5	42.5	1162.2	2140.4	3302.6	1858.1	23923.6
1975	8277.3	597.8	8875.1	2694.6	1274.6	197.1	8650.2	35.4	1526.3	2865.1	4391.4	2270.0	28388.4
1976	11803.8	759.0	12562.8	3819.6	2076.7	196.6	9598.8	39.4	964.9	3623.0	4587.9	2302.9	35184.7
1977	14106.0	1462.4	15568.4	5629.3	2326.2	318.7	6251.6	243.5	4982.4	4733.8	9716.0	3566.6	43620.3
1978	18813.1	2183.3	20996.4	8337.7	3178.1	346.7	7618.8	277.4	4862.5	5588.5	10451.0	3811.8	55017.9
1979	22730.1	2298.3	25028.4	11247.9	2226.8	414.0	15093.4	906.0	3522.9	8342.4	11865.3	5478.1	72259.9
1980	30043.6	2288.1	32331.7	15541.2	14552.4	627.4	18624.7	830.7	1265.7	8964.9	10230.6	7758.8	100497.5
1981	35132.9	2386.6	37519.5	17931.3	27660.4	618.3	24622.8	968.5	1310.3	11734.3	13044.6	7611.5	129976.9
1982	37786.5	3032.7	40819.2	19367.4	28700.7	304.6	28044.0	555.2	4054.6	15541.5	19576.1	7842.7	145229.9
1983	41888.4	3596.8	45485.2	23866.9	37219.7	381.2	44690.0	1435.4	6089.2	17777.6	23866.8	10944.2	187889.4
1984	45700.6	6730.1	52430.7	25224.7	45953.2	579.0	91014.6	762.4	17118.1	19250.6	36368.7	17612.8	269946.1
1985	48622.8	4196.0	52818.8	32396.0	55808.5	610.9	93634.6	1273.6	36446.4	17099.0	53745.4	26658.0	316945.8
1986	64182.9	3922.4	68105.3	44754.7	74712.3	613.6	89302.9	1466.7	30494.9	17243.2	47738.1	23782.3	350475.9
1987	87023.8	5101.9	92125.7	53259.9	91989.7	3127.8	105248.3	1806.5	28981.7	22629.5	51611.2	41339.6	440508.7
1988	104766.1	8630.8	113396.9	59102.6	95061.7	8776.7	135184.6	4160.8	85381.4	28383.0	113764.4	56581.5	586029.2
1989	146909.0	0.0	146909.0	72172.0	139197.0	11908.0	3109.0	875.0	77688.0	30818.0	108506.0	220411.0	703087.0

FUENTE : - 1924 - 1977 : Balances de los Bancos publicados por la Superintendencia Bancaria
- 1978 - 1988 : Balances de los Bancos recibidos por la Asociación Bancaria de Colombia
- 1989 : Plan Unico de Cuentas reportado a la Superintendencia Bancaria (Provisional)
NOTA : - Para la Agrupación de las Cuentas ver notas de pie de página de los Cuadros de cada año

CUADRO 3
BANCOS OFICIALIZADOS
PATRIMONIO
MILLONES DE PESOS

RESUMEN DICIEMBRE 1924 - 1989

ASOCIACION BANCARIA DE COLOMBIA

BANCOS	CAPITAL FABADO	RESERVA LEGAL	RESERVAS EVENTUALES	BONOS CONVERTIBLES SUPERAVIT EN ACCIONES		OTROS	UTILIDADES		TOTAL PATRIMONIO	TOTAL PASIVOS Y PATRIMONIO
				ACUMULADAS	EJERCICIO					
1924	4.8	0.7	0.8			0.2		0.4	6.9	21.4
1925	5.0	0.9	0.8			0.0		0.0	6.7	24.8
1926	5.0	1.1	0.2			0.0		0.6	6.9	30.9
1927	5.7	1.4	0.5			0.3		0.5	8.4	36.3
1928	6.2	1.3	0.2					0.6	8.3	39.1
1929	6.2	1.4	0.3					0.5	8.4	31.8
1930	6.2	1.5	0.8					0.2	8.6	27.4
1931	6.2	1.5	0.9					0.0	8.5	23.9
1932	3.7	0.5	0.5					0.2	4.9	20.4
1933	3.7	0.7	0.3					0.3	5.0	21.4
1934	3.7	0.9	0.1					0.2	4.9	21.1
1935	3.7	1.0	0.3					0.3	5.3	23.7
1936	3.7	1.0	0.1					0.5	5.4	25.4
1937	3.7	1.1	0.1					0.4	5.3	27.1
1938	3.7	1.1	0.1					0.5	5.4	29.8
1939	3.7	1.2	0.1					0.4	5.4	33.7
1940	3.6	1.2	0.2					0.5	5.5	35.2
1941	3.7	1.3	0.2					0.5	5.7	40.5
1942	3.7	1.4	0.3					0.6	6.1	48.3
1943	4.1	2.9	0.9					0.8	8.7	61.1
1944	4.6	4.1	0.4					0.8	9.9	84.4
1945	4.6	4.1	0.9					1.1	10.7	92.6
1946	6.9	7.6	2.1					1.8	18.4	122.4
1947	6.9	7.6	2.9					1.6	18.9	126.5
1948	7.7	8.8	3.5					1.8	21.7	145.2
1949	12.2	8.6	4.0					1.8	26.9	187.1
1950	13.7	8.9	5.4					2.6	30.6	228.2
1951	14.7	11.0	4.4					2.9	32.9	274.9
1952	20.2	14.8	6.7					4.1	45.9	344.2
1953	24.7	19.2	7.9					4.7	56.5	436.4
1954	26.7	22.1	9.9					5.1	63.8	549.9
1955	31.0	27.7	12.9					5.6	77.3	609.5
1956	47.6	15.8	14.8					6.0	84.2	679.1
1957	55.3	18.2	18.4					6.4	98.4	814.8
1958	63.4	21.2	13.7					7.2	105.5	961.2
1959	66.7	24.3	17.0					7.1	115.1	982.8
1960	72.3	27.6	25.3					9.0	134.2	1127.8
1961	81.7	37.7	28.0					12.6	160.1	1558.1
1962	113.1	51.9	34.5					14.5	214.0	2069.0
1963	127.9	61.9	40.6			-21.7		17.8	226.5	2368.7
1964	178.2	90.5	436.4			21.5		24.0	750.5	3794.6
1965	180.8	93.0	291.6			22.9		24.8	613.0	4190.7
1966	189.4	103.2	200.8			32.7		30.8	557.0	4388.6
1967	250.0	121.9	12.7			32.8		30.6	447.9	4745.7
1968	270.0	140.9	12.2			34.7		41.4	499.3	5677.1
1969	295.1	179.2	9.8			31.3		56.9	572.3	7009.4
1970	306.9	219.6	37.0			65.9		140.0	769.4	7432.2
1971	335.9	311.7	51.8			69.6		90.7	859.8	8746.9
1972	368.6	415.0	74.3			97.5		114.0	1069.4	10976.4
1973	359.1	570.5	65.6			110.5	-20.0	139.2	1224.9	15255.3
1974	496.0	721.9	82.0			122.6	0.0	253.2	1675.7	25499.3
1975	643.0	1074.7	90.4			172.3	0.0	301.2	2281.6	30670.0
1976	911.5	1615.1	98.5			243.1	0.0	345.9	3214.1	38398.8
1977	1179.6	1992.0	90.0			348.4	0.0	484.2	4094.2	47714.5
1978	1252.9	2441.0	144.0			564.2	0.0	604.6	5006.7	60024.6
1979	1420.7	3075.1	149.1			1191.0	0.0	715.1	6551.0	78810.9
1980	1729.4	4246.8	115.7			1943.0	0.0	898.2	8933.1	109430.6
1981	1906.5	4557.5	434.1			4822.9	0.0	971.8	12692.8	142669.7
1982	2054.9	4673.9	453.6			8202.5	0.0	882.3	16267.2	161497.1
1983	2125.2	4722.4	387.6			10659.8	0.0	562.3	18457.3	206346.7
1984	2149.7	2139.6	149.5			10677.4	0.0	-1220.5	-1570.5	23225.2
1985	2149.8	1330.3	109.9	201.3		18102.0	0.0	-1792.6	-71454.8	-51354.1
1986	22535.2	0.0	109.9	2169.6	22316.6	63786.8	-70251.5	-17285.5	23381.1	373857.0
1987	28639.5	0.0	109.9	2801.3	27154.8	63786.8	-66467.3	-12473.3	23551.7	464060.4
1988	38641.2	0.0	109.9	4701.3	34649.0	63786.8	-102921.9	-5146.6	33819.7	619848.9
1989	40642.0	17.0	184.0	9449.0	45569.0	69787.0	-116388.0	6652.0	55912.0	758999.0

FUENTE : - 1924 - 1977 : Balances de los Bancos publicados por la Superintendencia Bancaria
 - 1978 - 1988 : Balances de los Bancos recibidos por la Asociación Bancaria de Colombia
 - 1989 : Plan Unico de Cuentas reportado a la Superintendencia Bancaria (Provisional)
 NOTA : - Para la Agrupación de las Cuentas ver notas de pie de página de los Cuadros de cada año

CUADRO 4
BANCOS OFICIALIZADOS
INGRESOS Y EGRESOS
MILLONES DE PESOS

RESUMEN DICIEMBRE 1924 - 1989

ASOCIACION BANCARIA DE COLOMBIA

BANCOS	INGRESOS FINANCIEROS			EGRESOS FINANCIEROS			MARGEN FINANCIERO BRUTO	GASTOS ADMINISTRATIVOS				MARGEN FINANCIERO NETO	PROVISION IMP RENTA	UTILIDAD NETA			
	INTERESES Y COMISIONES		TOTAL INGRESOS FINANCIEROS	INTERESES Y COMISIONES		PROTECCION CARTERA		TOTAL EGRESOS FINANCIEROS	INGRESOS NO LABORALES	GASTOS LABORALES	OTROS GASTOS				TOTAL GASTOS ADMINISTR.	OTROS EGRESOS	
	RENDIMIENTO DE INVERS.			RENDIMIENTO DE INVERS.													
	EN M/L.	REDUCC A M/L		EN M/L.	REDUCC A M/L												
1924																	
1925																	
1926																	
1927																	
1928																	
1929																	
1930																	
1931																	
1932																	
1933																	
1934																	
1935																	
1936																	
1937																	
1938																	
1939																	
1940																	
1941																	
1942																	
1943																	
1944																	
1945																	
1946																	
1947																	
1948																	
1949																	
1950																	
1951																	
1952																	
1953																	
1954																	
1955																	
1956																	
1957																	
1958																	
1959																	
1960																	
1961																	
1962																	
1963																	
1964																	
1965																	
1966																	
1967																	
1968																	
1969																	
1970																	
1971																	
1972																	
1973																	
1974	1190.0	713.7	177.7	2081.4	426.3	584.0	20.9	1031.2	1050.2	143.5	445.1	41.2	486.3	253.4	454.0	40.3	413.7
1975	2424.5	1155.5	289.0	3869.0	1041.4	979.9	49.4	2070.7	1798.3	177.8	769.9	76.2	846.1	407.1	723.0	141.0	582.0
1976	2961.9	1212.5	435.1	4609.5	1445.9	845.1	33.9	2324.9	2284.6	262.6	984.1	97.4	1081.5	523.4	942.3	263.1	679.2
1977	3944.0	1333.6	531.1	5808.7	2203.2	625.9	64.1	2893.2	2915.5	549.9	1334.6	148.5	1483.1	700.7	1281.6	360.9	920.7
1978	5638.3	1585.5	656.2	7860.0	3137.1	792.3	80.5	4009.9	3850.1	612.6	1830.0	202.0	2032.0	925.5	1505.2	444.0	1061.2
1979	7903.6	2370.1	918.0	11191.7	4338.9	1494.5	173.5	6006.9	5184.8	894.3	2440.3	262.6	2702.9	1350.7	1825.5	555.3	1270.2
1980	12126.6	3873.7	1176.6	17176.9	7264.6	2899.7	246.4	10410.7	8766.2	2027.2	3457.1	316.6	3773.7	2642.5	2377.2	717.5	1659.7
1981	16533.0	5729.8	1974.1	24236.9	11509.9	4204.0	283.1	15997.0	8239.9	2007.2	4518.5	402.4	4920.9	2669.5	2656.7	825.3	1831.4
1982	20054.3	5485.9	2580.9	28121.1	13889.9	3220.8	274.5	17285.2	10735.9	3251.9	5522.0	614.6	6136.6	5323.8	2527.4	755.7	1771.7
1983	21680.2	6100.8	3039.3	30820.3	16142.3	4037.6	1160.0	21339.9	9480.4	4598.6	6608.4	666.8	7275.2	4908.3	1895.5	625.0	1270.5
1984	24252.0	10669.7	3631.7	38553.4	23515.6	11076.8	3658.3	38250.7	302.7	12267.7	7886.1	1001.1	8887.2	4996.4	-1313.2	324.1	-1637.3
1985	31185.7	7568.1	4168.6	42922.4	31723.6	12998.3	57803.8	102525.7	-59603.4	7186.8	10047.0	1164.8	11211.8	7240.7	-70869.1	585.8	-71454.9
1986	34323.8	6362.0	6187.3	46873.1	34759.5	8255.7	8680.8	51696.0	-4822.9	8237.3	12500.9	1330.4	13831.3	6673.9	-17090.8	266.6	-17357.7
1987	42808.3	7218.7	8830.1	58857.1	42103.7	8649.4	10262.3	61015.4	-2158.3	17127.7	15603.5	1394.3	16997.8	9878.3	-11906.7	412.5	-12319.2
1988	54800.3	9554.0	13707.5	83061.8	54411.5	12089.4	10470.5	76971.4	6090.4	22147.6	19367.4	1846.9	21214.3	11369.4	-4345.7	800.2	-5145.5
1989	96464.8	1926.0	17534.7	115925.5	76715.1	1639.7	2969.9	81324.7	34600.8	18437.0	26030.2	4074.9	30105.1	15648.7	7284.0	572.0	6712.0

FUENTE : - 1924 - 1977 : Balances de los Bancos publicados por la Superintendencia Bancaria
- 1978 - 1988 : Balances de los Bancos recibidos por la Asociación Bancaria de Colombia
- 1989 : Plan Unico de Cuentas reportado a la Superintendencia Bancaria (Provisional)

NOTA : - Para la Agrupación de las Cuentas ver notas de pie de página de los Cuadros de cada año
- Los Estados de Perdidas y Ganancias están anualizados.

CUADRO 1
BANCOS LIQUIDADOS
ACTIVOS
MILLONES DE PESOS

RESUMEN DICIEMBRE 1924 - 1989

ASOCIACION BANCARIA DE COLOMBIA

BANCOS	CAJA Y DEPOSITOS BCO. REP.	OTRAS ESPECIES REDUCIDAS A M/LEGAL	INVERSIONES				PRESTAMOS Y DESCUENTOS	DEUDORES VARIOS M/LEGAL	DEUDORES VARIOS M/EXTR.	TOTAL DEUDORES VARIOS	DEUDAS DUDOSAS RECAUDO	PROVISION DE DEUDAS DUD. RECAUDO	BIENES RECIBIDOS EN PAGO	ACTIVOS FIJOS	OTROS ACTIVOS	TOTAL ACTIVOS
			OBLIGAT.	VOLUNT.	DEL ENCAJE	TOTAL										
1924	1.6	0.6				0.6	0.3	6.2	6.2					0.6	1.4	11.3
1925	1.3	0.7				0.3	4.3	0.0	0.0					0.1	0.1	6.7
1926	1.3	0.8				0.3	6.0	0.1	0.1					0.0	0.0	8.5
1927	1.3	1.2				0.3	7.8	0.1	0.1					0.0	0.1	10.7
1928	0.4	0.2				0.1	1.8	0.0	0.0					0.1	0.0	2.6
1929	1.1	1.1				0.6	14.9	0.1	0.1					0.1	0.3	18.2
1930	1.2	0.6				0.7	14.6	0.1	0.1					0.1	0.3	17.7
1931	1.0	0.4				0.9	12.7	0.6	0.6					0.1	1.3	17.1
1932	1.2	0.3				1.4	9.8	0.6	0.6					0.2	2.1	15.5
1933	1.4	0.5				1.8	7.8	0.3	0.3					0.3	3.0	15.0
1934	2.7	0.3				2.2	6.8	0.2	0.2					0.3	2.3	14.9
1935	2.0	0.4				0.3	7.2	0.2	0.2					0.3	2.4	12.9
1936	0.3	0.0				0.4	1.3	0.1	0.1					0.0	0.0	2.1
1937	0.3	0.0				0.4	1.4	0.0	0.0					0.0	0.0	2.2
1938	0.3	0.0				0.4	1.7	0.0	0.0					0.0	0.0	2.6
1939	0.6	0.0				0.4	1.9	0.0	0.0					0.1	0.0	3.0
1940	0.5	0.0				0.5	2.0	0.0	0.0					0.1	0.0	3.2
1941	0.5	0.0				0.5	2.3	0.0	0.0					0.1	0.0	3.4
1942	1.0	0.0				0.5	2.2	0.0	0.0					0.1	0.0	3.8
1943	0.9	0.0				0.5	2.3	0.0	0.0					0.1	0.5	4.4
1944	1.3	0.0				0.6	2.6	0.1	0.1					0.1	0.8	5.4
1945	1.8	0.0				0.6	3.7	0.1	0.1					0.1	0.4	6.8
1946	1.8	0.0				0.9	5.2	0.3	0.3					0.3	0.5	9.0
1947	1.5	0.0				0.8	5.6	0.2	0.2					0.3	0.6	9.1
1948	1.2	0.0				0.7	7.2	0.7	0.7					0.3	0.0	10.1
1949	1.3	0.2				1.1	7.9	0.4	0.4					0.4	0.1	11.4
1950	1.2	0.0				1.3	10.3	1.4	1.4					0.4	0.5	15.1
1951	1.7	0.2				1.3	12.2	1.6	1.6					0.8	0.1	18.0
1952	0.0	0.1				1.5	13.4	1.3	1.3					0.7	2.1	19.1
1953	0.0	0.1				1.7	14.4	1.0	1.0					0.6	2.9	20.9
1954	0.0	0.1	1.0	0.8		1.8	15.2	0.6	0.6					0.8	3.1	21.6
1955	0.0	0.1	1.2	0.8		2.0	14.1	0.7	0.7					0.9	2.9	20.7
1956	0.0	0.4	1.2	0.8		2.0	15.2	0.9	0.9					1.2	2.4	22.2
1957	0.0	0.1	0.8	1.4		2.2	14.7	0.8	0.8					1.3	3.4	22.4
1958	0.0	0.0	0.8	1.4		2.2	14.3	0.6	0.6					1.3	2.7	21.0
1959	0.0	0.1	0.9	1.3		2.1	16.3	1.2	1.2					1.4	8.4	29.4
1960	0.0	0.3	0.8	3.1		3.9	26.3	1.0	1.0					0.9	7.9	40.1
1961	0.0	0.3	0.2	3.4		3.6	34.6	2.4	2.4					1.0	7.8	49.8
1962	0.0	0.4	0.1	4.2		4.3	37.7	4.2	4.2					1.1	15.9	61.6
1963	2.9	0.5	3.9	3.9	0.1	7.9	51.7	4.7	0.6					1.1	7.2	78.7
1964	4.9	1.5	5.5	6.8	0.5	12.8	61.6	16.9	5.1	21.9				1.1	4.4	121.8
1965	8.4	3.7	9.7	5.2	0.4	15.3	99.9	38.9	9.0	47.9	2.5			1.4	8.7	202.1
1966	8.8	0.7	7.1	3.6	0.6	11.2	50.7	15.1	16.5	31.6	4.0			3.3	4.2	120.8
1967	13.1	0.6	5.6	6.8	6.0	18.4	37.3	9.8	11.6	21.4	0.4			0.1	5.8	491.1
1968	10.2	4.5	12.1	4.2	1.0	17.3	54.6	12.2	24.4	36.6	0.9			0.2	15.5	146.0
1969	48.3	4.4	20.2	3.6	1.3	25.2	19.0	19.0	52.4	71.4	0.8			0.2	16.4	254.1
1970	36.3	4.3	29.4	3.7	0.0	33.1	108.9	16.9	66.9	83.8	0.5			0.2	22.5	322.7
1971	81.1	10.2	56.7	4.8	0.0	41.5	124.2	28.1	87.1	115.2	4.8			7.5	17.5	438.5
1972	58.4	12.2	40.3	6.3	0.0	46.6	125.0	14.6	46.5	63.1	13.0			2.1	17.0	371.5
1973	127.9	12.0	53.7	17.3	0.0	71.0	122.9	35.0	30.9	65.9	15.4			2.3	15.6	482.7
1974	88.0	17.2	107.0	22.6	0.0	129.6	239.6	51.5	78.8	130.3	14.7			3.6	23.9	716.5
1975	84.7	7.3	95.1	35.5	0.0	130.6	287.7	59.9	150.0	209.9	25.2			8.5	47.7	895.2
1976	233.8	32.8	125.1	40.8	0.0	165.9	390.4	56.9	204.4	261.3	29.7			5.9	51.2	1250.8
1977	235.3	33.5	159.7	59.2	0.0	218.9	472.8	102.0	108.5	210.5	33.1			4.8	49.1	1346.0
1978	430.9	44.9	198.3	60.4	0.0	258.7	648.8	174.0	202.8	376.8	43.8			3.3	57.0	2024.2
1979	869.8	155.7	244.9	61.3	122.9	429.1	598.1	345.9	620.8	966.7	44.3	22.4		3.2	110.0	3382.1
1980	1080.6	176.5	444.9	169.8	224.3	839.0	2343.3	643.4	1125.9	1769.3	53.1	49.7		19.3	210.0	6928.1
1981	1089.8	58.4	687.9	164.5	150.2	1002.6	3058.5	794.8	1596.3	2391.1	146.8	114.4		21.0	233.7	7144.6
1982	41.6	236.0	845.7	527.2	235.7	1608.6	5761.7	3897.6	2063.9	5961.5	1449.6	833.1		90.7	259.0	6153.3
																15190.9

FUENTE : - 1924 - 1977 : Balances de los Bancos publicados por la Superintendencia Bancaria
 - 1978 - 1988 : Balances de los Bancos recibidos por la Asociación Bancaria de Colombia
 - 1989 : Plan Unico de Cuentas reportado a la Superintendencia Bancaria (Provisional)

NOTA : - La información para este Grupo de Bancos se presentó únicamente hasta 1982 en razón a que en este año se efectuó la última liquidación.
 - Para la Agrupación de las Cuentas ver notas de pie de página de los Cuadros de cada año

CUADRO 2
BANCOS LIQUIDADOS
PASIVOS
MILLONES DE PESOS

RESUMEN DICIEMBRE 1924 - 1989

ASOCIACION BANCARIA DE COLOMBIA

BANCOS	DEPOSITOS EN CUENTA CORRIENTE	DEPOSITOS A LA VISTA	TOTAL DEPOSITOS EN CUENTA CORRIENTE Y A LA VISTA	DEPOSITOS DE AHORRO	CERTIFICADOS DE DEPOSITO A TERMINO	OTRAS EXIGIBILID. EN M/LEGAL	EXIGIB. EN OTRAS ESPECIES REDUCIDAS A M/LEGAL	DEPOSITOS Y ACREEDORES FIDUCIARIOS	BANCO DE LA REPUBLICA			OTROS PASIVOS	TOTAL PASIVOS
									CUPOS	REDESCUENTO	TOTAL		
1924		2.2	2.2	0.0	0.2	0.1	3.1		0.2	0.8	1.0	0.0	6.7
1925		2.1	2.1	0.0	0.2	0.0	2.0		0.0	0.3	0.3	0.4	5.1
1926		3.0	3.0	0.0	0.3	0.1	2.6		0.0	0.4	0.4	0.0	6.5
1927		3.4	3.4	0.0	0.4	0.1	3.8		0.0	0.7	0.7	0.1	8.5
1928		1.0	1.0	0.0	0.2	0.1	0.4		0.0	0.1	0.1	0.0	1.8
1929		3.7	3.7	0.1	1.0	0.2	6.4		0.6	0.8	1.4	0.2	15.0
1930		2.7	2.7	0.3	1.5	0.3	9.0		0.1	0.3	0.4	0.1	14.3
1931		3.1	3.1	0.5	0.6	0.2	7.0		1.0	0.8	1.9	0.1	13.3
1932		2.9	2.9	0.4	0.5	0.2	5.6		0.8	0.6	1.4	0.1	11.2
1933		3.5	3.5	0.5	0.8	0.4	5.0		0.3	0.0	0.4	0.1	10.7
1934		4.5	4.5	0.0	0.9	0.1	4.3		0.2	0.2	0.3	0.1	10.3
1935		3.7	3.7	0.0	0.9	0.1	1.0		0.0	0.1	0.1	5.4	9.1
1936		1.1	1.1	0.0	0.4	0.0	0.0		0.0	0.1	0.1	0.0	1.5
1937		1.3	1.3	0.0	0.2	0.0	0.0		0.3	0.0	0.3	0.0	1.9
1938		1.4	1.4	0.0	0.3	0.0	0.0		0.0	0.2	0.2	0.0	2.0
1939		1.9	1.9	0.0	0.2	0.0	0.0		0.0	0.0	0.0	0.0	2.2
1940		1.7	1.7	0.0	0.6	0.0	0.0		0.0	0.0	0.0	0.0	2.3
1941		2.2	2.2	0.0	0.3	0.0	0.0		0.0	0.0	0.0	0.0	2.5
1942		2.5	2.5	0.0	0.3	0.0	0.0		0.0	0.0	0.0	0.0	2.9
1943		3.1	3.1	0.0	0.3	0.0	0.0		0.0	0.0	0.0	0.0	3.4
1944		4.0	4.0	0.0	0.4	0.0	0.0		0.0	0.0	0.0	0.0	4.4
1945		5.2	5.2	0.0	0.3	0.0	0.1		0.0	0.0	0.0	0.0	5.6
1946		6.8	6.8	0.0	0.4	0.0	0.2		0.0	0.0	0.0	0.0	7.5
1947		6.3	6.3	0.0	0.5	0.0	0.0		0.0	0.0	0.0	0.0	6.9
1948		6.9	6.9	0.0	0.5	0.0	0.3		0.0	0.5	0.5	0.0	8.3
1949		7.3	7.3	0.0	0.6	0.0	0.3		0.0	1.0	1.0	0.1	9.3
1950		8.3	8.3	0.0	1.2	0.0	0.8		0.0	1.9	1.9	0.1	12.3
1951		9.3	9.3	0.0	1.5	0.0	0.6		0.0	3.3	3.3	0.3	14.9
1952	8.3	1.1	9.4	0.0	1.8	0.1	0.5		0.0	3.8	3.8	0.2	15.6
1953	8.2	1.8	10.1	0.0	2.1	0.1	0.3		0.0	4.1	4.1	0.2	16.9
1954	0.0	11.4	11.4	0.0	0.0	2.7	0.6		2.5	0.0	2.5	0.2	17.4
1955	0.0	8.3	8.3	0.0	0.0	2.5	0.8		4.5	0.0	4.5	0.2	16.4
1956	0.0	11.5	11.5	0.0	0.0	1.4	0.7		3.7	0.0	3.7	0.3	17.5
1957	0.0	10.6	10.6	0.0	0.0	1.3	0.1		4.8	0.0	4.8	0.5	17.3
1958	0.0	9.9	9.9	0.0	0.0	2.0	0.0		3.7	0.0	3.7	0.4	16.1
1959	0.0	14.6	14.6	0.0	0.0	1.8	0.3	0.3	3.9	0.0	3.9	0.6	21.5
1960	0.0	20.1	20.1	0.0	0.0	8.4	1.9	0.2	0.0	0.0	0.0	0.6	31.2
1961	0.0	26.8	26.8	0.0	0.0	9.1	2.5	0.3	0.0	0.0	0.0	1.0	39.6
1962	0.0	33.5	33.5	0.0	0.0	9.5	3.1	0.2	0.0	0.0	0.0	2.7	49.0
1963	32.6	11.0	43.5	0.0	0.0	0.0	1.0	0.8	13.0	0.0	13.0	6.2	64.5
1964	51.5	7.2	58.7	0.0	0.0	15.4	2.1	0.6	15.9	0.0	15.9	4.6	97.3
1965	81.5	6.4	87.9	0.0	0.0	37.4	4.7	0.2	31.6	0.0	31.6	16.0	177.8
1966	49.7	6.0	55.7	0.0	0.0	23.2	4.0	0.1	15.9	0.0	15.9	7.7	106.5
1967	65.8	1.4	67.2	0.0	0.0	15.6	2.3	0.0	0.0	0.0	0.0	4.8	90.0
1968	83.7	2.0	85.7	1.2	0.0	15.4	12.8	0.2	0.0	0.0	0.0	12.4	127.7
1969	143.0	3.0	146.0	3.8	0.0	28.9	22.3	0.1	1.7	2.3	4.0	28.5	233.5
1970	172.3	6.9	179.2	7.0	0.4	3.1	57.9	6.2	4.2	6.0	10.2	27.6	291.5
1971	186.3	5.6	191.9	9.0	0.3	19.2	95.5	2.1	56.1	5.2	61.3	23.5	402.8
1972	215.5	3.7	219.2	13.8	0.3	17.8	57.8	0.7	10.6	5.9	16.5	20.2	346.3
1973	312.5	5.5	318.0	16.4	0.0	3.5	50.0	1.0	7.8	14.3	22.1	40.3	451.3
1974	351.1	12.6	363.7	16.9	41.3	7.5	95.0	8.8	16.1	67.7	83.8	50.9	667.9
1975	406.8	17.0	423.8	21.9	35.7	15.7	164.4	4.3	17.7	59.5	77.2	79.5	822.5
1976	604.0	25.7	629.7	32.5	57.9	10.1	237.1	2.3	16.9	73.0	89.9	112.3	1171.8
1977	715.4	76.0	791.4	47.8	62.6	11.4	149.1	1.2	17.3	81.9	99.2	84.0	1246.7
1978	1015.4	78.3	1093.7	156.4	87.5	11.8	234.2	3.5	18.8	116.7	135.5	114.1	1836.7
1979	1088.9	90.4	1179.3	478.2	192.4	17.8	766.8	3.9	42.9	231.5	274.4	160.2	3073.0
1980	1673.8	181.9	1855.7	928.2	1301.2	98.1	1218.3	145.8	4.6	352.6	357.2	492.9	6397.4
1981	2112.4	317.0	2429.4	966.6	2254.4	2.3	1566.8	79.9	7.4	286.5	293.9	409.3	8002.6
1982	3177.9	2133.0	5310.9	1013.4	4058.3	2.5	2084.1	129.4	2012.0	309.5	2321.5	700.4	15620.5

FUENTE : - 1924 - 1977 : Balances de los Bancos publicados por la Superintendencia Bancaria
- 1970 - 1988 : Balances de los Bancos recibidos por la Asociación Bancaria de Colombia
- 1989 : Plan Unico de Cuentas reabrtado a la Superintendencia Bancaria (Provisional)

NOTA : - La información para este grupo de Bancos se presentó únicamente hasta 1982 en razón a que en este año se efectuó la última liquidación.
- Para la Agrupación de las Cuentas ver notas de pie de página de los Cuadros de cada año

CUADRO 3
BANCOS LIQUIDADOS
PATRIMONIO
MILLONES DE PÉSO

RESUMEN DICIEMBRE 1924 - 1989

ASOCIACION BANCARIA DE COLOMBIA

BANCOS	CAPITAL PAGADO	RESERVA LEGAL	RESERVAS EVENTUALES	BONOS CONVERTIBLES EN ACCIONES	SUPERAVIT	OTROS	UTILIDADES		TOTAL PATRIMONIO	TOTAL PASIVOS Y PATRIMONIO
							ACUMULADAS	EJERCICIO		
1924	3.9	0.3	0.1					0.1	4.6	11.3
1925	1.2	0.2	0.3					0.0	1.7	6.7
1926	1.6	0.2	0.1					0.1	2.0	8.5
1927	1.6	0.2	0.1					0.1	2.1	10.6
1928	0.5	0.2	0.1					0.1	0.8	2.6
1929	2.3	0.5	0.2					0.3	3.2	16.2
1930	2.3	0.6	0.2					0.4	3.5	17.8
1931	2.3	0.6	0.8					0.1	3.8	17.1
1932	2.3	0.5	1.5					0.0	4.3	15.5
1933	2.2	0.4	1.7					0.0	4.4	15.1
1934	2.2	0.5	1.8					0.0	4.5	14.9
1935	2.2	0.5	1.0					0.0	3.7	12.8
1936	0.4	0.1	0.1					0.0	0.6	2.1
1937	0.4	0.1	0.1					0.0	0.6	2.4
1938	0.4	0.1	0.1					0.1	0.6	2.6
1939	0.5	0.1	0.1					0.1	0.8	3.0
1940	0.5	0.1	0.1					0.1	0.9	3.2
1941	0.5	0.1	0.2					0.1	0.9	3.4
1942	0.5	0.1	0.2					0.1	1.0	3.8
1943	0.5	0.2	0.2					0.1	1.0	4.4
1944	0.5	0.2	0.2					0.1	1.1	5.4
1945	0.7	0.2	0.2					0.1	1.2	6.8
1946	0.8	0.5	0.2					0.2	1.5	9.0
1947	0.8	0.5	0.3					0.2	1.7	8.6
1948	0.9	0.5	0.3					0.2	1.9	10.1
1949	0.9	0.5	0.4		0.1			0.2	2.1	11.4
1950	1.4	0.7	0.4		0.1			0.3	2.8	15.1
1951	1.5	0.7	0.4		0.1			0.4	3.1	18.0
1952	1.6	0.8	0.5		0.1			0.4	3.4	19.1
1953	1.9	0.9	0.7		0.0			0.3	3.9	20.9
1954	2.0	1.0	0.9		0.0			0.2	4.2	21.6
1955	2.0	1.0	1.0		0.0			0.3	4.3	20.7
1956	2.3	1.2	1.0		0.0			0.3	4.8	22.2
1957	2.5	1.3	1.1		0.0			0.2	5.1	22.4
1958	2.5	1.3	1.1		0.0			0.1	5.0	21.0
1959	5.3	1.3	1.0		0.0			0.4	8.0	29.4
1960	6.1	1.3	1.2		0.0			0.3	8.9	40.1
1961	6.6	1.4	1.5		0.0			0.6	10.1	49.8
1962	8.3	1.5	2.2		0.0			0.5	12.5	61.6
1963	10.0	1.6	0.4		1.6			0.7	14.3	78.7
1964	16.8	1.7	0.1		5.2			0.7	24.5	121.8
1965	19.8	1.8	0.3		1.0			1.3	24.3	202.1
1966	10.7	1.6	0.2		1.7			0.1	14.3	120.8
1967	10.0	0.5	0.0		0.0			0.7	11.2	101.2
1968	15.0	2.1	0.3		0.0			1.0	18.3	146.0
1969	16.5	2.3	0.3		0.0			1.6	20.6	204.1
1970	24.0	3.7	0.5		0.1			3.1	31.4	323.0
1971	25.0	5.9			2.4			2.3	35.9	438.7
1972	25.0	5.9			2.4		-2.3	-6.5	24.9	371.2
1973	24.8	5.9			2.3		-8.7	3.4	26.0	479.3
1974	35.6	6.3			3.7		-5.1	8.2	48.7	716.6
1975	39.7	7.2			15.9		0.0	9.7	72.5	895.0
1976	50.0	9.7			17.7		0.0	2.1	79.5	1251.3
1977	66.6	10.8			15.1		0.0	6.1	98.6	1745.3
1978	133.4	12.6			20.7		0.0	21.1	187.8	2024.5
1979	210.0	18.9			48.2		0.0	32.2	309.3	3382.3
1980	364.7	26.5			73.5		0.0	66.1	530.8	6928.2
1981	380.0	41.1			142.9		0.0	35.3	599.3	8601.9
1982	500.0	76.4			186.5		-118.6	-1073.7	-429.4	15191.1

FUENTE : - 1924 - 1977 : Balances de los Bancos publicados por la Superintendencia Bancaria
- 1978 - 1988 : Balances de los Bancos recibidos por la Asociación Bancaria de Colombia
- 1989 : Plan Único de Cuentas reportado a la Superintendencia Bancaria (Provisional)

NOTA : - La información para este Grupo de Bancos se presentó únicamente hasta 1982 en razón a que en este año se efectuó la última liquidación
- Para la Agrupación de las Cuentas ver notas de pie de página de los Cuadros de cada año

ANEXO



ANEXO ESTIMACION DE LOS ESTADOS FINANCIEROS EN 1925, 1932, 1952 y 1953.

En el proceso de reconstrucción de la información financiera de los bancos comerciales se encontró que el corte de cuentas correspondientes a los meses de diciembre de los años 1925, 1932, 1952 y 1953 nunca se publicó en los informes de la Superintendencia Bancaria —para los dos primeros años— ni en la revista de la misma entidad, para los dos últimos.

Por este motivo se procedió a investigar directamente en los archivos de la Superintendencia Bancaria. Infortunadamente los balances correspondientes a esos años no se encuentran en los archivos en forma consolidada; esto es, que se han conservado únicamente los balances desagregados por sucursales. Un estudio de la información disponible puso de manifiesto dos problemas: en primer lugar faltan los balances de algunas entidades y, en segundo, para aquellos intermediarios que sí los tienen se requiere efectuar un estudio de carácter histórico minucioso para establecer si los balances parciales estaban completos para cada banco. Por esta razón se optó por sustituir el mes de diciembre por el de noviembre haciendo todas las salvedades sobre la consistencia de la serie. La búsqueda resultó nuevamente infructuosa pues este mes no estaba disponible, en forma consolidada, para todos los años.

En estas condiciones se consideró preferible realizar una estimación de los estados financieros de acuerdo con unos lineamientos básicos; la metodología debía ser sencilla, los cálculos estarían basados en información publicada por la Superintendencia Bancaria, y se acompañaría la publicación de los datos estimados con la de los datos que sirvieron de base para la estimación de las cifras de diciembre.

De esta manera fue como los años 1925, 1932, 1952 y 1953 se proyectaron como el promedio de los valores registrados para cada cuenta del balance en los meses de junio inmediatamente anterior y posterior al mes de diciembre respectivo de cada año. Originalmente se previó realizar un único ajuste en las cuentas corrientes (o en las exigibilidades antes de 30 días para los años en los cuales no existía el dato de cuentas corrientes) dada la estacionalidad típica de la subcuenta. Sin embargo, como se puede observar en los cuadros de este anexo, las estimaciones

de este rubro fueron particularmente ajustadas y, aún en los años 1952 y 1953, se estimaron por debajo del efectivamente registrado, por lo cual se consideró innecesario realizar el ajuste.

En vista de que algunos rubros agregados para todo el sistema bancario, y en algunos años para cada banco, se publicaron, aquí se incluyen con el doble propósito de evaluar la calidad de las estimaciones realizadas y de consignar los pocos datos disponibles para esos años.

La metodología para calcular los años faltantes es, sin duda, elemental pero tiene la virtud de ser transparente. Por lo tanto, para propósitos generales, puede considerarse una estimación conveniente. En este documento se consigna la información básica disponible para que el investigador o estudioso del tema reconstruya, con la metodología particular que requiera, la información que le resulte necesaria cuando se adelanten estudios más específicos o que exijan un mayor grado de detalle.

Ahora bien, la reconstrucción fiel de los estados financieros de los bancos para estos cuatro años es, sin duda, un proyecto de gran interés que requiere un trabajo cuidadoso que trascienda los alcances de esta publicación. Sin embargo, si ese trabajo llegara a realizarse en el futuro, al interior o por fuera de la Asociación Bancaria, dicha información se incorporará, enriqueciéndola, a la base de datos del sector financiero de esta Asociación.

JUNIO 1925

CUADRO 1
SISTEMA BANCARIO
ACTIVOS
MILLONES DE PESOS

ASOCIACION BANCARIA DE COLOMBIA

BANCOS	CAJA Y DEPOSITOS BOG. REP.	OTRAS ESPECIES REDUCIDAS A M/LEGAL	I N V E R S I O N E S				PRESTAMOS Y DESCUENTOS	DEUDORES VARIOS M/LEGAL	DEUDORES VARIOS M/EXTR.	TOTAL DEUDORES VARIOS	DEUDAS DUDOSAS RECAUDO	PROVISION DEUDAS DUD. RECAUDO	BIENES RECIBIDOS EN PAGO	ACTIVOS FIJOS	OTROS ACTIVOS	TOTAL ACTIVOS
			OBLIGAT.	VOLUNT.	DEL ENCAJE	TOTAL										
	1/	2/				3/	4/								5/	
LONDRES Y AMERICA DEL SUD	0.72	0.00				1.06	2.59						0.03	0.02	4.42	
BOGOTA	0.64	0.08				0.77	8.35						0.22	0.03	10.10	
REPUBLICANO	0.34	0.11				0.21	2.02						0.11	0.00	2.80	
COLOMBIA	0.86	0.39				0.69	5.50						0.78	0.04	8.26	
SAN GIL	0.10	0.00				0.04	0.44						0.01	0.00	0.59	
BOYACA	0.08	0.00				0.02	0.28						0.05	0.02	0.44	
ROYAL BANK OF CANADA	1.09	0.00				0.37	3.27						9.21	1.94	6.88	
FRANCES E ITALIANO	0.12	0.16				0.11	0.78						0.00	0.01	1.18	
DEL RUIZ	0.33	0.05				0.10	2.69						0.12	0.14	3.44	
SOCIAL DEL TOLIMA	0.15	0.00				0.07	0.26						0.00	0.01	0.50	
BOLIVAR	0.27	0.26				0.11	0.73						0.03	0.01	1.40	
COMERCIAL DE BARRANQUILLA	0.43	0.15				0.14	1.01						0.03	0.00	1.77	
SANTANDER	0.22	0.01				0.04	0.36						0.02	0.01	0.67	
DEL PACIFICO	0.86	0.18				0.38	4.23						0.20	0.13	5.98	
ORIENTE	0.01	0.00				0.01	0.10						0.01	0.00	0.13	
CENTRAL	0.17	0.07				1.79	3.12						0.17	0.00	5.33	
ALEMAN ANTIOQUEÑO	1.57	0.68				0.18	5.52						0.20	0.22	8.36	
PAMPLONA	0.09	0.03				0.02	0.38						0.04	0.07	0.63	
ESTADO	0.03	0.01				0.01	0.04						0.02	0.01	0.10	
NACIONAL DE SABANAS	0.12	0.12				0.01	0.66						0.00	0.06	0.96	
NUEVO BANCO DE SONSON	0.02	0.00				0.02	0.23						0.00	0.00	0.27	
COMERCIAL BANK OF SPANISH	1.07	0.49				0.08	2.24						0.02	0.03	3.93	
JERICO	0.01	0.00				0.00	0.21						0.00	0.00	0.22	
SALAMINA	0.01	0.00				0.00	0.18						0.00	0.00	0.19	
CALDAS	0.37	0.01				0.14	2.91						0.22	9.02	3.67	
HUILA	0.06	0.00				0.02	0.21						0.00	0.03	0.32	
INDUSTRIAL	0.16	0.21				0.03	0.67						0.11	0.00	1.19	
CENTENARIO	0.03	0.00				0.02	0.05						0.01	0.02	0.13	
TOTAL	9.92	3.03				6.45	49.03						2.59	2.82	73.83	

FUENTE: Balances de los Bancos publicados por la Superintendencia Bancaria

1/ Incluye oro amonedado y en barras, Billetes Banco República y depósitos en el Banco de la República.

2/ Incluye Corresponsales extranjeros reducidos a m/legal.

3/ Incluye Inversiones de la sección de ahorros y Acciones del Banco de la República y otros valores.

4/ Incluye Préstamos y Descuentos y Préstamos de Amortización gradual.

5/ Incluye Depósitos en otros Bancos del País, Sucursales y agencias y otros activos.

NOTAS: - En este año la cuenta de Préstamos y descuentos en el Banco de la República, tiene un tratamiento singular que no se repite en años subsiguientes. Efectivamente, se trata como una cuenta que resta en las cuentas tanto activas como pasivas, y por lo tanto, no permite que se maneje en este año en forma desglosada. Este tratamiento de la cuenta de descuentos es también un impedimento para desglosar el rubro de préstamos y descuentos en la parte pasiva del balance. Hasta esta fecha, los descuentos en el Banco de la República eran manejados al margen del balance. A partir de 1926, esta cuenta es incorporada al balance; por consiguiente debe esperarse un incremento particularmente alto entre los años 1925 y 1926, que tiene como causa la integración de estas operaciones al cuerpo del balance.

ASOCIACION BANCARIA DE COLOMBIA

BANCOS	DEPOSITOS	DEPOSITOS	TOTAL	DEPOSITOS	CERTIFICADOS	OTRAS	EXIGIB. EN	DEPOSITOS	BANCO DE LA REPUBLICA			OTROS	TOTAL
	EN CUENTA	A LA	DEPOSITOS	DE	DE	EXIGIBILID.	OTRAS ESP.	Y	CUPOS	REDESCUENTO	TOTAL	PASIVOS	PASIVOS
	CORRIENTE	VISTA	EN CUENTA	AHORRO	DEPOSITO	EN	REDUCID. A	ACREEDORES					
	1/		CORRIENTE Y		A TERMINO	M/LEGAL	A M/LEGAL	FIDUCIARIOS	5/			6/	
					2/	3/	4/						
LONDRES Y AMERICA DEL SUD		1.43	1.43	0.68	0.52	0.00	0.08		0.00	0.00		0.60	3.31
BOGOTA		2.81	2.81	0.33	1.08	3.66	0.19		0.00	0.00		0.17	8.24
REPUBLICANO		1.12	1.12	0.00	0.12	0.00	0.06		0.00	0.00		0.02	1.31
COLOMBIA		2.81	2.81	0.00	1.71	0.93	0.73		0.00	0.00		0.64	6.81
SAN GIL		0.20	0.20	0.00	0.10	0.00	0.00		0.00	0.00		0.00	0.31
BOYACA		0.19	0.19	0.00	0.14	0.00	0.00		0.00	0.00		0.00	0.33
ROYAL BANK OF CANADA		2.45	2.45	0.20	1.34	0.00	1.70		0.00	0.00		0.14	5.83
FRANCES E ITALIANO		0.25	0.25	0.00	0.02	0.00	0.30		0.00	0.00		0.19	0.76
DEL RUIZ		0.92	0.92	0.00	0.50	0.40	0.00		0.04	0.04		0.47	2.32
SOCIAL DEL TOLIMA		0.24	0.24	0.00	0.02	0.00	0.00		0.04	0.04		0.01	0.34
BOLIVAR		0.38	0.38	0.00	0.00	0.00	0.30		0.00	0.00		0.00	0.68
COMERCIAL DE BARRANQUILLA		0.59	0.59	0.00	0.03	0.00	0.59		0.00	0.00		0.00	1.22
SANTANDER		0.31	0.31	0.00	0.17	0.00	0.00		0.00	0.00		0.01	0.49
DEL PACIFICO		1.95	1.95	0.00	0.28	0.63	0.07		0.02	0.02		0.06	3.01
ORIENTE		0.04	0.04	0.00	0.00	0.06	0.00		0.02	0.02		0.00	0.06
CENTRAL		0.81	0.81	0.00	0.13	0.42	0.15		0.75	0.75		0.17	2.42
ALEMAN ANTIOQUEÑO		4.42	4.42	0.00	0.37	0.00	0.83		0.00	0.00		0.12	5.75
PAMPLONA		0.45	0.45	0.00	0.05	0.00	0.00		0.00	0.00		0.00	0.50
ESTADO		0.04	0.04	0.00	0.00	0.00	0.00		0.00	0.00		0.00	0.05
NACIONAL DE SABANAS		0.10	0.10	0.00	0.00	0.00	0.04		0.00	0.00		0.25	0.39
NUEVO BANCO DE SONSON		0.04	0.04	0.00	0.09	0.00	0.00		0.00	0.00		0.03	0.15
COMERCIAL BANK OF SPANISH AMER		1.49	1.49	0.00	0.06	0.00	1.04		0.00	0.00		0.62	3.22
JERICO		0.00	0.00	0.00	0.00	0.00	0.00		0.00	0.00		0.02	0.03
SALAMINA		0.01	0.01	0.00	0.00	0.00	0.00		0.00	0.00		0.00	0.01
CALDAS		1.54	1.54	0.00	0.08	0.63	0.15		0.00	0.00		0.12	2.53
HUILA		0.18	0.18	0.00	0.00	0.00	0.00		0.02	0.02		0.00	0.21
INDUSTRIAL		0.21	0.21	0.00	0.00	0.10	0.36		0.00	0.00		0.01	0.68
CENTENARIO		0.02	0.02	0.00	0.01	0.00	0.00		0.00	0.00		0.00	0.03
TOTAL		25.00	25.00	1.23	6.83	6.76	6.60		0.89	0.89		3.66	50.97

FUENTE: Balances de los Bancos publicados por la Superintendencia Bancaria

1/ Incluye Depósitos a la vista y antes de treinta días en m/legal.

2/ Incluye Depósitos a Término en m/legal.

3/ Incluye Cédulas hipotecarias.

4/ Incluye exigibilidades a la vista y antes de treinta días, Depósitos a Término y Corresponsales extranjeros.

5/ Incluye Préstamos y Descuentos del Banco de la República.

6/ Incluye sucursales y agencias y otros acreedores.

NOTAS: - En este año la cuenta de Préstamos y descuentos en el Banco de la República, tiene un tratamiento singular que no se repite en años subsiguientes. Efectivamente, se trata como una cuenta que resta en las cuentas tanto activas como pasivas, y por lo tanto, no permite que se maneje en este año en forma desglosada. Este tratamiento de la cuenta de descuentos es también un impedimento para desglosar el rubro de préstamos y descuentos en la parte pasiva del balance. Hasta esta fecha, los descuentos en el Banco de la República eran manejados al margen del balance. A partir de 1926, esta cuenta es incorporada al balance; por consiguiente debe esperarse un incremento particularmente alto entre los años 1925 y 1926, que tiene como causa la integración de estas operaciones al cuerpo del balance.

CUADRO 3
SISTEMA BANCARIO
PATRIMONIO
MILLONES DE PESOS

JUNIO 1925

ASOCIACION BANCARIA DE COLOMBIA

BANCOS	CAPITAL PAGADO	RESERVA LEGAL	RESERVAS EVENTUALES	BONOS		OTROS	UTILIDADES		TOTAL PATRIMONIO	TOTAL PASIVOS Y PATRIMONIO
				CONVERTIBLES EN ACCIONES	SUPERAVIT		ACUMULADAS	EJERCICIO		
1/										
LONDRES Y AMERICA DEL SUD	1.07	0.01	0.04						1.11	4.42
BOGOTA	0.75	0.25	0.86						1.86	10.10
REPUBLICANO	1.00	0.37	0.11						1.48	2.80
COLOMBIA	1.20	0.10	0.14						1.44	8.26
SAN GIL	0.20	0.07	0.03						0.30	0.61
BOYACA	0.20	0.01	0.02						0.23	0.56
ROYAL BANK OF CANADA	0.55	0.35	0.14						1.04	6.88
FRANCES E ITALIANO	0.40	0.00	0.02						0.42	1.18
DEL RUIZ	0.50	0.25	0.37						1.12	3.44
SOCIAL DEL TOLIMA	0.15	0.02	0.01						0.18	0.53
BOLIVAR	0.50	0.19	0.02						0.71	1.40
COMERCIAL DE BARRANQUILLA	0.37	0.13	0.06						0.56	1.77
SANTANDER	0.15	0.02	0.01						0.18	0.67
DEL PACIFICO	2.50	0.20	0.28						2.97	5.98
ORIENTE	0.10	0.01	0.00						0.11	0.17
CENTRAL	1.50	0.73	0.68						2.91	5.33
ALEMAN ANTIOQUEÑO	2.00	0.41	0.21						2.62	8.36
PAMPLONA	0.10	0.01	0.01						0.12	0.63
ESTADO	0.05	0.00	0.00						0.05	0.10
NACIONAL DE SABANAS	0.50	0.04	0.04						0.58	0.96
NUEVO BANCO DE SONSON	0.10	0.01	0.01						0.12	0.27
COMERCIAL BANK OF SPANISH	0.50	0.03	0.18						0.71	3.93
JERICO	0.10	0.06	0.03						0.19	0.22
SALAMINA	0.16	0.05	0.01						0.22	0.23
CALDAS	0.80	0.16	0.18						1.14	3.67
HUILA	0.10	0.02	0.01						0.14	0.36
INDUSTRIAL	0.50	0.00	0.01						0.51	1.19
CENTENARIO	0.10	0.01	0.00						0.11	0.14
TOTAL	16.16	3.50	3.49						23.15	74.12

FUENTE: Balances de los Bancos publicados por la Superintendencia Bancaria
1/ Incluye Reservas eventuales y Utilidades indivisas.

JUNIO 1926

CUADRO 1
SISTEMA BANCARIO
ACTIVOS
MILLONES DE PESOS

ASOCIACION BANCARIA DE COLOMBIA

BANCOS	CAJA Y	OTRAS	I N V E R S I O N E S				PRESTAMOS	DEUDORES	DEUDORES	TOTAL	DEUDAS	PROVISIÓN	BIENES	ACTIVOS	OTROS	TOTAL
	DEPOSITOS	ESPECIES	ORLIGAT.	VOLUNT.	DEL ENCAJE	TOTAL	Y	VARIOS	VARIOS	DEUDORES	DUDOSO	DEUDAS DUD.	RECIBIDOS	FIJOS	ACTIVOS	ACTIVOS
	BCO. REP.	REDUCIDAS					DESCUENTOS	M/LEGAL	M/EXTR.	VARIOS	RECAUDO	RECAUDO	EN PAGO			
	1/	2/				3/	4/								5/	
LONDRES Y AMERICA DEL SUD	1.26	0.17				1.07	2.88							0.06	0.35	5.78
BOGOTA	0.83	0.04				1.02	6.69							0.27	0.19	9.04
REPUBLICANO	0.41	0.14				0.25	2.85							0.10	0.03	3.78
COLOMBIA	0.73	0.48				0.75	8.92							0.51	0.62	12.01
SAN GIL	0.20	0.01				0.04	0.52							0.00	0.03	0.80
BOYACA	0.08	0.00				0.02	0.33							0.05	0.04	0.52
ROYAL BANK OF CANADA	1.51	0.87				0.91	5.77							0.18	0.38	9.61
FRANCES E ITALIANO	0.12	0.18				0.09	1.13							0.00	0.27	1.79
DEL RUIZ	0.82	0.55				0.22	5.99							0.14	0.28	8.00
SOCIAL DEL TOLIMA	0.09	0.00				0.07	0.42							0.00	0.07	0.65
BOLIVAR	0.08	0.15				0.21	0.65							0.03	0.02	1.14
COMERCIAL DE BARRANQUILLA	0.27	0.19				0.16	1.03							0.04	0.01	1.71
SANTANDER	0.18	0.01				0.04	0.51							0.01	0.03	0.79
DEL PACIFICO	0.85	0.09				0.40	6.67							0.09	0.18	8.29
ORIENTE	0.02	0.00				0.01	0.07							0.00	0.03	0.13
CENTRAL	0.31	0.08				2.17	4.86							0.17	0.17	7.76
ALEMAN ANTIOQUEÑO	1.78	0.58				0.54	7.56							0.18	1.09	11.72
PAMPLONA	0.03	0.00				0.02	0.11							0.01	0.03	0.21
ESTADO	0.04	0.01				0.01	0.06							0.02	0.03	0.16
NACIONAL DE SABANAS	0.05	0.06				0.09	0.85							0.00	0.01	1.05
NUEVO BANCO DE SONSON	0.02	0.00				0.00	0.41							0.00	0.00	0.44
COMERCIAL BANK OF SPANISH	0.67	0.64				0.08	3.29							0.01	0.20	4.90
JERICÓ	0.01	0.00				0.00	0.16							0.00	0.01	0.19
SALAMINA	0.03	0.00				0.00	0.19							0.01	0.02	0.26
PEREIRA	0.02	0.01				0.01	0.03							0.00	0.16	0.23
TOTAL	10.42	4.27				8.20	61.95							1.89	4.24	90.98

FUENTE: Balances de los Bancos publicados por la Superintendencia Bancaria

1/ Incluye oro amonedado y en barras, Billetes Banco República y otras especies y Depósitos en el Banco de la República.

2/ Incluye Corresponsales extranjeros reducidos a m/legal.

3/ Incluye Inversiones de la sección de ahorros y Acciones del Banco de la República y otros valores.

4/ Incluye Préstamos y Descuentos y Préstamos de Amortización gradual.

5/ Incluye Depósitos en otros Bancos del País, Sucursales y agencias y otros activos.

NOTAS: - Se fusiona el Banco de Caldas con el Banco de Colombia.

JUNIO 1926

CUADRO 2
SISTEMA BANCARIO
PASIVOS
MILLONES DE PESOS

ASOCIACION BANCARIA DE COLOMBIA

BANCOS	DEPOSITOS	DEPOSITOS	TOTAL	DEPOSITOS	CERTIFICADOS	OTRAS	EXIGIB. EN	DEPOSITOS	BANCO DE LA REPUBLICA			OTROS	TOTAL
	EN CUENTA CORRIENTE	A LA VISTA	DEPOSITOS EN CUENTA CORRIENTE Y	DE AHORRO	DE DEPOSITO A TERMINO	EXIGIBILID. EN M/LEGAL	OTRAS ESP. REDUCID. A M/LEGAL	Y ACREEDORES FIDUCIARIOS	CUPOS	REDESCUENTO	TOTAL	PASIVOS	PASIVOS
		1/			2/	3/	4/		5/		6/		
LONDRES Y AMERICA DEL SUD		2.40	2.40	0.70	0.68	0.00	0.42		0.31	0.31	0.13	4.64	
BOGOTA		3.53	3.53	0.49	1.49	0.00	0.15		1.48	1.48	0.18	7.31	
REPUBLICANO		1.27	1.27	0.00	0.17	0.01	0.15		0.60	0.60	0.03	2.23	
COLOMBIA		3.69	3.69	0.00	1.80	2.16	0.98		1.38	1.38	0.08	10.08	
SAN GIL		0.32	0.32	0.00	0.14	0.00	0.00		0.00	0.00	0.00	0.47	
BOYACA		0.23	0.23	0.00	0.18	0.00	0.00		0.00	0.00	0.01	0.42	
ROYAL BANK OF CANADA		3.86	3.86	0.46	0.60	0.00	1.93		0.33	0.33	0.65	7.81	
FRANCES E ITALIANO		0.28	0.28	0.00	0.05	0.00	0.78		0.00	0.00	0.24	1.36	
DEL RUIZ		3.92	3.92	0.00	0.24	0.53	0.13		1.53	1.53	0.04	6.40	
SOCIAL DEL TOLIMA		0.31	0.31	0.03	0.06	0.00	0.00		0.06	0.06	0.01	0.47	
BOLIVAR		0.20	0.20	0.00	0.00	0.00	0.30		0.00	0.00	0.00	0.50	
COMERCIAL DE BARRANQUILLA		0.52	0.52	0.00	0.04	0.00	0.58		0.00	0.00	0.01	1.15	
SANTANDER		0.31	0.31	0.00	0.28	0.00	0.00		0.00	0.00	0.01	0.60	
DEL PACIFICO		2.76	2.76	0.00	0.38	0.31	0.11		1.47	1.47	0.08	5.11	
ORIENTE		0.04	0.04	0.00	0.00	0.00	0.00		0.01	0.01	0.00	0.05	
CENTRAL		1.34	1.34	0.00	0.23	0.72	1.05		1.38	1.38	0.05	4.76	
ALEMAN ANTIOQUEÑO		5.49	5.49	0.00	0.48	0.00	1.53		1.21	1.21	0.12	8.83	
PAMPLONA		0.07	0.07	0.00	0.02	0.00	0.00		0.00	0.00	0.00	0.09	
ESTADO		0.09	0.09	0.00	0.01	0.00	0.00		0.01	0.01	0.00	0.11	
NACIONAL DE SABANAS		0.07	0.07	0.00	0.01	0.00	0.21		0.00	0.00	0.18	0.47	
NUEVO BANCO DE SONSON		0.06	0.06	0.00	0.14	0.00	0.00		0.11	0.11	0.03	0.33	
COMERCIAL BANK OF SPANISH AMER		1.55	1.55	0.00	0.10	0.00	1.75		0.44	0.44	0.18	4.01	
JERICO		0.01	0.01	0.00	0.00	0.00	0.00		0.00	0.00	0.00	0.01	
SALAMINA		0.07	0.07	0.00	0.00	0.00	0.00		0.00	0.00	0.00	0.07	
PEREIRA		0.03	0.03	0.00	0.00	0.00	0.00		0.00	0.00	0.00	0.03	
TOTAL		32.40	32.40	1.67	7.11	3.73	10.08		10.30	10.30	2.02	67.31	

FUENTE: Balances de los Bancos publicados por la Superintendencia Bancaria

1/ Incluye Depósitos a la vista y antes de treinta días en m/legal.

2/ Incluye Depósitos a Término en m/legal.

3/ Incluye Cédulas hipotecarias.

4/ Incluye exigibilidades a la vista y antes de treinta días, Depósitos a Término y Corresponsales extranjeros.

5/ Incluye Préstamos y Descuentos del Banco de la República.

6/ Incluye Sucursales y agencias y otros acreedores.

NOTAS: - Se fusionó el Banco de Caldas con el Banco de Colombia.

CUADRO 3
SISTEMA BANCARIO
PATRIMONIO
MILLONES DE PESOS

JUNIO 1926

ASOCIACION BANCARIA DE COLOMBIA

BANCOS	CAPITAL PAGADO	RESERVA LEGAL	RESERVAS EVENTUALES	BONOS CONVERTIBLES EN ACCIONES	SUPERAVIT	OTROS	UTILIDADES		TÓTAL PATRIMONIO	TOTAL PASIVOS Y PATRIMONIO
							ACUMULADAS	EJERCICIO		
LONDRES Y AMERICA DEL SUD	1.07	0.02	0.05						1.14	5.78
BOGOTA	1.00	0.50	0.23						1.73	9.04
REPUBLICANO	1.00	0.39	0.17						1.56	3.78
COLOMBIA	1.50	0.30	0.15						1.94	12.03
SAN GIL	0.20	0.09	0.04						0.33	0.80
BOYACA	0.20	0.01	0.01						0.22	0.64
ROYAL BANK OF CANADA	1.25	0.26	0.29						1.80	9.61
FRANCES E ITALIANO	0.40	0.00	0.03						0.43	1.79
DEL RUIZ	1.00	0.45	0.16						1.61	8.00
SOCIAL DEL TOLIMA	0.15	0.02	0.03						0.20	0.67
BOLIVAR	0.50	0.11	0.03						0.63	1.14
COMERCIAL DE BARRANQUILLA	0.37	0.13	0.05						0.55	1.71
SANTANDER	0.15	0.02	0.02						0.19	0.79
DEL PACIFICO	2.50	0.28	0.40						3.18	8.29
ORIENTE	0.10	0.01	0.00						0.11	0.16
CENTRAL	1.50	0.73	0.77						3.00	7.76
ALEMAN ANTIOQUEÑO	2.00	0.41	0.49						2.90	11.72
PAMPLONA	0.10	0.01	0.01						0.12	0.21
ESTADO	0.05	0.00	0.00						0.05	0.16
NACIONAL DE SABANAS	0.50	0.04	0.03						0.58	1.05
NUEVO BANCO DE SONSON	0.10	0.01	0.01						0.13	0.46
COMERCIAL BANK OF SPANISH	0.70	0.04	0.15						0.89	4.90
JERICO	0.10	0.06	0.03						0.19	0.19
SALAMINA	0.16	0.05	0.01						0.23	0.29
PEREIRA	0.40	0.00	0.00						0.40	0.43
TOTAL	16.99	3.95	3.15						24.09	91.41

FUENTE: Balances de los Bancos publicados por la Superintendencia Bancaria

1/ Incluye Reservas eventuales y Utilidades indivisas.

NOTAS: - Se fusiona el Banco de Caldas con el Banco de Colombia.

ACTIVOS	Junio 1925	Junio 1926	Dic. 1925	Dic. 1925	Errores de Proyección	
			Observado	estimado	Absoluto	Relativo
Caja	8,974,578	8,204,756	7,172,703	8,429,740	1,257,038	17.5%
Depósitos en Banco República	1,438,344	2,790,051	1,220,494	2,112,892	892,398	73.1%
Depósitos en otros bancos del país	551,346	1,319,834	1,172,307	841,071	(331,235)	-28.3%
Corresponsales extranjeros reducidos a m/l.	3,244,903	4,319,963	3,293,826	3,670,444	376,618	11.4%
Subtotal préstamos y descuentos	58,474,997	84,078,364	62,662,402	70,120,707	7,458,305	†
Secc. Ahorro: Efectivo e inversiones	1,585,899	2,101,937	1,889,924	1,843,918	(46,006)	-2.4%
Acciones Banco República y otros valores 1/	6,382,043	9,496,075	6,897,272	7,669,578	772,306	11.2%
Edificio y otros bienes raíces	3,068,218	2,287,703	2,389,367	2,450,173	60,806	2.5%
Otros Activos	3,464,462	4,952,120	4,687,059	3,632,514	(1,054,545)	-22.5%
SUBTOTAL ACTIVOS	87,184,790	119,550,804	91,385,354	100,771,038	9,385,683	10.3%
Responsabilidad de clientes x descptos. B.R.	6,553,732		8,575,809			†
TOTAL ACTIVOS AJUSTADO	93,738,522		99,961,163			

1/ Incluye valores diversos y pérdidas y ganancias

NOTAS: En el resumen histórico del balance general de la superbancaria, el total de activos tiene una diferencia de \$1.697.460, con respecto a sus cuentas parciales para diciembre/25. Este monto se incluyó en "sucursales y agencias y otros activos.

† Como se expuso en el cuadro correspondiente al balance de junio de 1925, en este año no se incluía en el cuerpo del balance, los descuentos en el Banco de la República. Esta práctica se modificó en 1926; por esa razón el rubro de préstamos y descuentos se afecta considerablemente por la clasificación, lo cual se refleja particularmente en las cuentas pasivas.

PASIVOS	Junio 1925	Junio 1926	Dic. 1925	Dic. 1925	Errores de Proyección	
			Observado	estimado	Absoluto	Relativo
A la vista y antes 30 días en m/l.	25,791,699	33,421,180	28,252,271	29,371,288	1,119,017	4.0%
Depósitos a término en m/l.	7,242,003	7,734,102	7,344,182	7,477,033	132,851	1.8%
A la vista y antes 30 días reducidas a m/l.	3,852,233	4,590,652	4,123,946	4,052,314	(71,632)	-1.7%
Depósitos a término reducidos a m/l.	2,338,230	2,362,335	1,959,910	2,338,093	378,183	19.3%
Corresponsales extranjeros	836,047	5,538,586	4,041,803	3,136,752	(905,051)	-22.4%
Préstamos y descuentos Banco República	915,478	11,639,590	60,000	6,252,295	6,192,295	†
Sucursales y agencias y otros acreedores	4,571,453	2,445,976	4,261,164	3,389,819	(871,345)	-20.4%
Secc. hipotecaria: emisión de cédulas	12,211,986	19,880,850	14,224,631	15,993,798	1,769,168	12.4%
Sección de ahorros	1,409,411	1,909,049	1,529,387	1,631,851	102,464	6.7%
Capital autorizado 1/	19,820,052	20,941,550	18,316,350	18,541,550	225,200	1.2%
Reserva legal	3,855,674	5,558,644	3,351,901	4,680,990	1,329,089	39.7%
Reservas eventuales y utilidades indivisas	4,340,524	3,528,291	3,919,810	3,905,253	(14,557)	-0.4%
SUBTOTAL PASIVOS	87,184,790	119,550,804	91,385,354	100,771,037	9,385,683	10.3%
Descuentos en Banco República	6,553,732		8,575,809			†
TOTAL PASIVOS AJUSTADO	93,738,522		99,961,163		(99,961,163)	

1/ Incluye el capital pagado y por pagar de la sección comercial y de ahorros.

† Como se expuso en el cuadro correspondiente al balance de junio de 1925, en este año no se incluía en el cuerpo del balance, los descuentos en el Banco de la República. Esta práctica se modificó en 1926; por esa razón el rubro de préstamos y descuentos se afecta considerablemente por la clasificación, lo cual se refleja particularmente en las cuentas pasivas.

CUADRO 1
SISTEMA BANCARIO
ACTIVOS
MILLONES DE PESOS

JUNIO 1932

BANCOS	CAJA Y DEPOSITOS		INVERSIONES				PRESTAMOS Y	DEUDORES VARIOS	DEUDORES VARIOS	TOTAL DEUDORES	DEUDAS DUDOSO RECAUDO	PROVISION DEUDAS DUD. RECAUDO	BIENES RECIBIDOS EN PAGO	ACTIVOS FIJOS	OTROS ACTIVOS	TOTAL ACTIVOS
	BCO. REP.	OTRAS ESPECIES REDUCIDAS A M/LEGAL	OBLIGAT.	VOLUNT.	DEL ENCAJE	TOTAL	DESCUENTOS	M/LEGAL	M/EXTR.	VARIOS						
	1/	2/	3/			4/	5/	6/								
LONDRES Y AMERICA DEL SUD	1.82	0.38				1.59	2.58	0.30		0.30				0.66	1.39	8.73
BOGOTA	2.31	0.07				5.86	12.76	0.07		0.07				1.11	1.50	23.69
ALEMAN ANTIOQUEÑO	1.02	0.15				2.00	9.20	0.38		0.38				0.93	0.66	14.34
COLOMBIA	1.68	0.05				3.95	12.10	0.29		0.29				1.17	0.13	19.56
ESTADO	0.00	0.00				0.01	0.14	0.03		0.03				0.02	0.00	0.20
NATIONAL CITY BANK OF N.Y.	1.28	0.15				0.49	2.41	0.05		0.05				0.00	0.09	4.48
ROYAL BANK OF CANADA	2.02	1.67				2.21	3.24	0.16		0.16				0.11	1.37	11.57
FRANCES E ITALIANO	0.47	0.13				0.12	1.54	0.10		0.10				0.06	0.23	2.66
NACIONAL DE SABANAS	0.12	0.07				0.09	0.78	0.03		0.03				0.00	0.06	1.15
SAN GIL	0.22	0.00				0.06	0.51	0.02		0.02				0.00	0.04	0.84
ORIENTE	0.01	0.00				0.02	0.18	0.01		0.01				0.01	0.01	0.24
COMERCIAL DE BARRANQUILLA	0.18	0.03				0.14	1.38	0.11		0.11				0.06	0.00	1.90
SALAMINA	0.03	0.00				0.00	0.18	0.02		0.02				0.01	0.05	0.32
BOLIVAR	0.14	0.05				0.10	0.61	0.03		0.03				0.00	0.04	0.96
ANGLO SOUTH AMERICAN BANK	0.93	0.26				0.79	9.04	0.54		0.54				0.05	1.28	12.90
NUOVO DE SONSON	0.02	0.00				0.05	0.71	0.03		0.03				0.01	0.01	0.83
TOTAL	13.25	3.03				17.46	57.36	2.17		2.17				4.21	6.89	104.38

FUENTE: Balances de los Bancos publicados por la Superintendencia Bancaria

1/ Incluye Caja en especies computables y no computables y Depósitos en el Banco de la República.

2/ Incluye Corresponsales extranjeros reducidos a m/legal y Contratos de Cambio

3/ Incluye Inversiones de la Sección de Ahorros, Valores diversos y Acciones del Banco de la República.

4/ Incluye Obligaciones descontables y no descontables en el Banco de la República, Obligaciones vencidas, Hipotecas vendidas y Préstamos de amortización gradual.

5/ Incluye Descubierto provisionales (Sobregiros) y Deudores varios.

6/ Incluye Depósitos en otros bancos del país. Cuentas Diferidas y Pérdidas y ganancias.

JUNIO 1932

CUADRO 2
SISTEMA BANCARIO
PASIVOS
MILLONES DE PESOS

ASOCIACION BANCARIA DE COLOMBIA

BANCOS	DEPOSITOS	DEPOSITOS	TOTAL	DEPOSITOS	CERTIFICADOS	OTRAS	EXIGIB. EN	DEPOSITOS	BANCO DE LA REPUBLICA			OTROS	TOTAL
	EN CUENTA CORRIENTE	A LA VISTA	DEPOSITOS EN CUENTA CORRIENTE Y	DE AHORRO	DE DEPOSITO A TERMINO	EXIGIBIL. EN M/LEGAL	OTRAS ESP. REDUCID. A M/LEGAL	Y ACREEDORES FIDUCIARIOS	CUPOS	REDESCUENTO	TOTAL	PASIVOS	PASIVOS
	1/				2/	3/	4/		5/	6/		7/	
LONDRES Y AMERICA DEL SUD		2.70	2.70	1.15	1.38	0.00	0.37	0.00	0.00	0.07	0.07	0.02	5.70
BOGOTA		6.67	6.67	2.40	4.42	0.03	0.40	0.03	1.08	1.80	2.88	0.21	17.04
ALEMAN ANTIQUEÑO		4.46	4.46	0.00	1.08	0.06	0.73	0.05	0.00	0.91	0.91	0.11	7.40
COLOMBIA		5.55	5.55	1.90	4.17	0.11	0.33	0.03	0.23	2.19	2.42	0.26	14.76
ESTADO		0.08	0.08	0.00	0.01	0.00	0.00	0.00	0.00	0.01	0.01	0.00	0.11
NATIONAL CITY BANK OF N.Y.		1.08	1.08	0.35	0.15	1.18	1.04	0.00	0.00	0.00	0.00	0.03	3.83
ROYAL BANK OF CANADA		4.43	4.43	1.26	1.42	0.01	0.85	0.00	0.00	0.00	0.00	0.05	8.02
FRANCES E ITALIANO		0.97	0.97	0.00	0.34	0.03	0.34	0.00	0.00	0.00	0.00	0.02	1.69
NACIONAL DE SABANAS		0.06	0.06	0.00	0.00	0.00	0.42	0.00	0.00	0.00	0.00	0.01	0.49
SAN GIL		0.32	0.32	0.00	0.03	0.00	0.00	0.00	0.00	0.00	0.00	0.00	0.36
ORIENTE		0.02	0.02	0.00	0.03	0.01	0.00	0.00	0.01	0.04	0.04	0.00	0.10
COMERCIAL DE BARRANGUILLA		0.48	0.48	0.00	0.16	0.01	0.36	0.00	0.08	0.14	0.22	0.02	1.24
SALAMINA		0.04	0.04	0.00	0.01	0.00	0.00	0.00	0.00	0.00	0.00	0.00	0.05
BOLIVAR		0.15	0.15	0.00	0.02	0.00	0.08	0.00	0.00	0.00	0.00	0.00	0.26
ANGLO SOUTH AMERICAN BANK		2.03	2.03	0.44	0.47	0.14	5.29	0.00	0.92	0.41	1.33	0.08	9.77
NUEVO DE SONSON		0.09	0.09	0.00	0.04	0.06	0.00	0.00	0.02	0.29	0.31	0.00	0.51
TOTAL		29.14	29.14	7.50	13.73	1.63	10.23	0.11	2.34	5.85	8.19	0.80	71.32

FUENTE: Balances de los Bancos publicados por la Superintendencia Bancaria

1/ Incluye Saldos exigibles a la vista y antes de treinta días en m/legal

2/ Incluye Depósitos a término mayor de treinta días en m/legal

3/ Incluye saldos exigibles a más de treinta días.

4/ Incluye Exigibilidades a la vista y antes de treinta días, Corresponsales extranjeros, Depósitos a Término en otras especies reducidas a m/legal y Contratos de Cambio.

5/ Incluye Préstamos en el Banco de la República.

6/ Incluye Descuentos Banco República

7/ Incluye Sucursales y agencias, Abonos diferidos e Intereses

8/ Incluye Descuentos Banco República

9/ Incluye Sucursales y Agencias e Intereses.

CUADRO 3
SISTEMA BANCARIO
PATRIMONIO
MILLONES DE PESOS

JUNIO 1932

ASOCIACION BANCARIA DE COLOMBIA

B A N C O S	CAPITAL PAGADO	RESERVA LEGAL	RESERVAS EVENTUALES	BONOS CONVERTIBLES EN ACCIONES	SUPERAVIT	OTROS	UTILIDADES		TOTAL PATRIMONIO	TOTAL PASIVOS Y PATRIMONIO
							ACUMULADAS	EJERCICIO		
								1/		
LONDRES Y AMERICA DEL SUD	1.50	0.38	1.15					0.00	3.03	8.73
BOGOTA	5.00	1.53	0.10					0.02	6.66	23.69
ALEMAN ANTIOQUEÑO	5.00	1.16	0.76					0.01	6.93	14.34
COLOMBIA	3.69	0.37	0.56					0.18	4.80	19.56
ESTADO	0.10	0.00	0.01					0.00	0.11	0.22
NATIONAL CITY BANK OF N.Y.	0.58	0.03	0.04					0.00	0.64	4.48
ROYAL BANK OF CANADA	2.00	1.00	0.52					0.02	3.55	11.57
FRANCES E ITALIANO	0.80	0.01	0.16					0.00	0.97	2.66
NACIONAL DE SABANAS	0.50	0.09	0.05					0.03	0.67	1.15
SAN GIL	0.25	0.15	0.08					0.01	0.48	0.84
ORIENTE	0.10	0.02	0.02					0.01	0.14	0.24
COMERCIAL DE BARRANQUILLA	0.37	0.08	0.18					0.03	0.66	1.90
SALAMINA	0.16	0.07	0.03					0.01	0.28	0.32
BOLIVAR	0.50	0.16	0.05					0.03	0.73	0.99
ANGLO SOUTH AMERICAN BANK	1.74	0.35	1.05					0.00	3.13	12.90
NUEVO DE SONSON	0.21	0.08	0.03					0.01	0.33	0.83
TOTAL	22.49	5.47	4.78					0.36	33.10	104.43

FUENTE: Balances de los Bancos publicados por la Superintendencia Bancaria

1/ Incluye Pérdidas y Ganancias

CUADRO 1
SISTEMA BANCARIO
ACTIVOS
MILLONES DE PESOS

JUNIO 1933

ASOCIACION BANCARIA DE COLOMBIA

BANCOS	CAJA Y	OTRAS	I N V E R S I O N E S				PRESTAMOS	DEUDORES	DEUDORES	TOTAL	DEUDAS	PROVISION	BIENES	ACTIVOS	OTROS	TOTAL
	DEPOSITOS	ESPECIES	OBLIGAT.	VOLUNT.	DEL ENCAJE	TOTAL	Y	VARIOS	DEUDORES	DEUDAS	DEUDAS DUD.	RECIBIDOS	ACTIVOS	ACTIVOS	ACTIVOS	
	BCO. REP.	REDUCIDAS					DESCUENTOS	M/LEGAL	M/EXTR.	VARIOS	RECAUDO	RECAUDO	EN PAGO	FIJOS		
	1/	2/	3/				4/ -	5/	6/							
LONDRES Y AMERICA DEL SUD	1.67	0.43	1.41				2.30	0.34	0.34							
BOGOTA	2.68	0.12	7.91				11.04	0.37	0.37							
ALEMAN ANTIOQUEÑO	1.38	0.15	2.07				7.01	0.32	0.32							
COLOMBIA	2.03	0.04	7.13				8.65	1.96	1.96							
ESTADO	0.04	0.00	0.02				0.12	0.01	0.01							
NATIONAL CITY BANK OF N.Y.	1.49	0.95	0.13				2.02	0.13	0.13							
ROYAL BANK OF CANADA	4.43	1.84	2.27				2.91	0.35	0.35							
FRANCES E ITALIANO	0.54	0.06	0.30				1.27	0.29	0.29							
NACIONAL DE SABANAS	0.04	0.06	0.15				0.76	0.04	0.04							
SAN GIL	0.16	0.00	0.08				0.33	0.02	0.02							
ORIENTE	0.01	0.00	0.02				0.16	0.00	0.00							
COMERCIAL DE BARRANQUILLA	0.12	0.02	0.37				0.89	0.08	0.08							
SALAMINA	0.02	0.00	0.00				0.16	0.02	0.02							
BOLIVAR	0.14	0.05	0.11				0.59	0.03	0.03							
ANGLO SOUTH AMERICAN BANK	1.04	0.26	1.31				7.17	0.45	0.45							
NUEVO DE SONSON	0.02	0.00	0.05				0.40	0.00	0.00							
TOTAL	15.80	3.98	23.33				45.77	4.42	4.42							

FUENTE: Balances de los Bancos publicados por la Superintendencia Bancaria

1/ Incluye Caja en especies computables y no computables y Depósitos en el Banco de la República.

2/ Incluye Corresponsales extranjeros reducidos a m/legal y Contratos de Cambio

3/ Incluye Inversiones de la Sección de Ahorros, Valores diversos y Acciones del Banco de la República.

4/ Incluye Obligaciones descontables y no descontables en el Banco de la República, Obligaciones vencidas, Hipotecas vendidas y Préstamos de amortización gradual.

5/ Incluye Descubierto provisionales (Sobregiros) y Deudores varios.

6/ Incluye Depósitos en otros bancos del país, Cuentas Diferidas y Pérdidas y ganancias.

CUADRO 2
SISTEMA BANCARIO
PASIVOS
MILLONES DE PESOS

JUNIO 1933

BANCOS	DEPOSITOS	DEPOSITOS	TOTAL	DEPOSITOS	CERTIFICADOS	OTRAS	EXIGIB. EN	DEPOSITOS	BANCO DE LA REPUBLICA			OTROS	TOTAL
	EN CUENTA CORRIENTE	A LA VISTA	DEPOSITOS EN CUENTA CORRIENTE Y	DE AHORRO	DE DEPOSITO A TERMINO	EXIGIBILID. EN M/LEGAL	OTRAS ESP. REDUCID. A M/LEGAL	Y ACREEDORES FIDUCIARIOS	CUPOS	REDESCUENTO	TOTAL	PASIVOS	PASIVOS
	1/				2/	3/	4/		5/	6/		7/	
LONDRES Y AMERICA DEL SUD		2.75	2.75	0.91	1.23	0.04	0.07	0.00	0.00	0.00	0.00	0.02	5.01
BOGOTA		8.44	8.44	2.34	5.27	0.80	0.34	0.01	0.02	0.03	0.05	0.18	17.43
ALEMAN ANTIOQUERO		4.90	4.90	0.00	1.02	0.19	0.56	0.05	0.00	0.35	0.35	0.12	7.20
COLOMBIA		7.22	7.22	1.70	4.42	0.79	0.24	0.04	0.98	0.72	1.70	0.14	16.24
ESTADO		0.08	0.08	0.00	0.01	0.00	0.00	0.00	0.00	0.02	0.02	0.00	0.11
NATIONAL CITY BANK OF N.Y.		1.53	1.53	0.00	0.17	1.44	3.09	0.00	0.00	0.00	0.00	0.01	6.23
ROYAL BANK OF CANADA		5.92	5.92	1.10	1.21	0.00	1.16	0.00	0.00	0.00	0.00	0.04	9.43
FRANCES E ITALIANO		1.39	1.39	0.00	0.05	0.02	0.24	0.00	0.00	0.00	0.00	0.02	1.72
NACIONAL DE SABANAS		0.14	0.14	0.00	0.00	0.00	0.45	0.00	0.00	0.00	0.00	0.00	0.60
SAN GIL		0.25	0.25	0.00	0.01	0.00	0.00	0.00	0.00	0.00	0.00	0.00	0.26
ORIENTE		0.01	0.01	0.00	0.02	0.01	0.00	0.00	0.01	0.03	0.04	0.00	0.08
COMERCIAL DE BARRANQUILLA		0.58	0.58	0.00	0.02	0.02	0.18	0.00	0.15	0.03	0.18	0.01	1.00
SALAMINA		0.04	0.04	0.00	0.01	0.00	0.00	0.00	0.00	0.00	0.00	0.00	0.04
BOLIVAR		0.14	0.14	0.00	0.03	0.00	0.06	0.00	0.00	0.00	0.00	0.00	0.24
ANGLO SOUTH AMERICAN BANK		2.68	2.68	0.41	0.27	0.08	5.33	0.00	0.63	0.30	0.93	0.14	9.83
NUEVO DE SONSON		0.01	0.01	0.00	0.00	0.07	0.00	0.00	0.26	0.00	0.26	0.01	0.35
TOTAL		36.08	36.08	6.45	13.75	3.47	11.73	0.11	2.05	1.48	3.53	0.68	75.79

FUENTE: Balances de los Bancos publicados por la Superintendencia Bancaria

1/ Incluye Saldos exigibles a la vista y antes de treinta días en m/legal

2/ Incluye Depósitos a Término mayor de treinta días en m/legal

3/ Incluye saldos exigibles a más de treinta días.

4/ Incluye Exigibilidades a la vista y antes de treinta días, Corresponsales extranjeros, Depósitos a Término en otras especies reducidas a m/legal y Contratos de Cambio.

5/ Incluye Préstamos en el Banco de la República.

6/ Incluye Descuentos Banco República

CUADRO 3
SISTEMA BANCARIO
PATRIMONIO
MILLONES DE PESOS

JUNIO 1933

ASOCIACION BANCARIA DE COLOMBIA

BANCOS	CAPITAL PAGADO	RESERVA LEGAL	RESERVAS EVENTUALES	BONOS CONVERTIBLES EN ACCIONES	SUPERAVIT	OTROS	UTILIDADES		TOTAL PATRIMONIO	TOTAL PASIVOS Y PATRIMONIO
							ACUMULADAS	EJERCICIO		
								1/		
LONDRES Y AMERICA DEL SUD	1.50	0.38	1.12					0.00	3.00	8.01
BOGOTA	5.00	1.64	0.14					0.19	6.97	24.40
ALEMAN ANTIOQUEÑO	3.00	0.61	1.10					0.18	4.89	12.09
COLOMBIA	3.69	0.65	0.44					0.22	5.00	21.25
ESTADO	0.10	0.00	0.01					0.00	0.11	0.22
NATIONAL CITY BANK OF N.Y.	0.50	0.10	0.14					0.00	0.74	6.97
ROYAL BANK OF CANADA	2.00	1.00	0.59					0.03	3.62	13.05
FRANCES E ITALIANO	0.80	0.01	0.24					0.02	1.07	2.79
NACIONAL DE SABANAS	0.50	0.09	0.13					0.05	0.77	1.37
SAN GIL	0.25	0.11	0.02					0.02	0.39	0.66
ORIENTE	0.10	0.02	0.02					0.00	0.14	0.22
COMERCIAL DE BARRANQUILLA	0.37	0.08	0.14					0.02	0.61	1.60
SALAMINA	0.16	0.07	0.04					0.01	0.28	0.32
BOLIVAR	0.50	0.16	0.11					0.02	0.79	1.03
ANGLO SOUTH AMERICAN BANK	1.74	0.35	1.68					0.00	3.76	13.59
NUEVO DE SONSON	0.15	0.00	0.00					0.00	0.15	0.50
TOTAL	20.35	5.28	5.94					0.74	32.31	108.09

FUENTE: Balances de los Bancos publicados por la Superintendencia Bancaria

1/ Incluye Pérdidas y Ganancias

ACTIVO	SISTEMA BANCARIO					
	Junio 1932	Junio 1933	Diciembre 1932		Errores de Proyeccion	
			Estimado	Observado	Absoluto	Relativo
Caja : en Colombia	3009006	4252460	3630733			
a) Especies Computables	0	9481	4741			
b) Especies no computables	18750	0	9375			
Depósitos en el Bco. República	12036528	12911183	12473855			
CAJA Y DEPOSITOS BANREPUBLICA	15064284	17173124	16118704	16037000	81704	1%
Depósitos en otros bancos del país	3823753	5914972	4869363			
Corresponsales extranjeros-Reducidos moneda legal	3090784	3881874	3486329			
Préstamos y Descuentos:						
a) Descontables en el B. de la Rep.	18434764	17288166	17861465	16577000	1284465	8%
b) No descontables	34354849	6630737	20492793			
Obligaciones vencidas						
a) con garantía personal	0	8760480	4380240			
b) con garantías específicas	0	13309026	6654513			
Descubiertos provisionales (Sobregiros)	877904	1081042	979473			
Préstamos concedidos por pagar	0	172760	86380			
Vencidos	0	495348	247674			
CARTERA NO DESCONTABLE	35232753	30449394	32841073	31548000	1293073	4%
Responsabilidad de clientes						
Hipotecas Vendidas						
a) Por descuentos en el B. de la Rep.	6069675	1818241	3943958			
c) Por cartas de crédito	375862	249808	312835			
d) Por aceptaciones y garantías	128433	199383	163908			
Acciones del Bco. de la República	5091284	3853470	4472377			
Valores Diversos	12055060	18032045	15043553			
Bienes inmuebles	28112		14056			
a) Edificio del Banco	3991020	3626133	3808576			
b) Otras fincas raíces (Provisional)	1764186	2638123	2201154			
Muebles y útiles	74781	59765	67273			
Sección Hipotecaria - Préstamos de amortización gradual	73385168	63557100	68471134	68150000	321134	0%
Sección de Ahorros - Inversiones	8988854	6813099	7900977			
Sucursales y Agencias - Balance	372972	70404	221688			
Deudores Varios	6118124	8966252	7542188			
Contratos de cambio	165726	406082	285904			
Accionistas por capital no pagado	379895	2608317	1494106			
SUMAS	194635489	187616563	191126026			
Inversiones del Fondo de Recompensas	0	384	192			
Cuentas Diferidas	11938187	11478614	11708401			
Pérdidas y Ganancias	91461	115260	103360			
TOTALES	206665137	199210821	202937979	205676000	-2738021	-1%

En Junio de 1933 los rubros parciales coinciden en el reporte resumen y los consolidados banco a banco. Esto no sucede con el total de activos, debido a falta de información que permita verificar la consistencia de todo el balance se utiliza el resultado del consolidado general.

SISTEMA BANCARIO

P A S I V O	Junio 1932	Junio 1933	Diciembre 1932		Errores de Proyeccion	
			Estimado	Observado	Absoluto	Relativo
Saldos exigibles a la vista y antes de 30 días en M/L	30063926	37262673	33663299			
Saldos exigibles a la vista y antes de 30 días en otras especies reducidas a M/L.	2525226	1916405	2220815			
EXIG ANTES 30 DIAS EN EL PAIS	32589152	39179078	35884115	35955000	-70885	0%
Corresponsales extranjeros-Reducidos a M/L.						
a) Exigibles antes de 30 días	463447	1373377	918412	446000	472412	106%
b) Exigibles después de 30 días	6831348	6833417	6832383	6875000	-42617	-1%
Depósitos a Término que vencen después de 30 días						
a) En Moneda legal	15272130	15328803	15300466			
b) En otras especies reducidas a M/L.	2316214	1500248	1908231			
Descuentos en el Bco. de la República	6069675	1818241	3943958			
Préstamos en el Bco. de la República	2336050	1986828	2161439			
Sección Hipotecaria						
Cédulas (únicamente BCH)	0	1700000	850000			
Hipotecas Vendas, con nstro endoso (BCH)	0	10812	5406			
a) Cédulas del 6%	8654880	7164560	7909720			
b) Cédulas del 6 1/2%	8876760	6975525	7926143			
c) Cédulas del 7%	30402452	25651683	28027067			
d) Cédulas del 8%	20898108	7257226	14077667			
e) Cédulas del 9%	39000	14500	26750			
Sección Fiduciaria - Acreedores	111695	196903	154299			
Sección Ahorros - Depósitos e Intereses	9591198	8231733	8911465	8661000	250465	3%
Sucursales y Agencias - Balance	162440	125811	144126			
Saldos Exigibles después de 30 días	5288331	5991003	5639667			
Intereses	2225655	4010963	3118309			
Contratos de cambio	165726	385608	275667			
SUMAS	152294260	135736318	144015289			
Capital.						
a) Pagado	36815435	43747333	40281384			
b) Para Sección de Ahorros	1925000	1825000	1875000			
Reserva Legal	7493690	6804347	7149018			
CAPITAL Y FONDO DE RESERVA LEGAL	46234125	52376680	49305402	47749000	1556402	3%
c) Por pagar	379895	2608317	1494106			
c) Por pagar	379895	2608317	1494106			
Reserva Legal	7493690	6804347	7149018			
Reservas Eventuales	7309180	7581214	7445197			
Pérdidas y ganancias	447677	908292	677985			
TOTALES	206665137	199210821	202937979	205676000	-2738021	-1%

En Junio de 1933 los rubros parciales coinciden en el reporte resumen y los consolidados banco a banco. Esto no sucede con el total de pasivos, debido a falta de información que permita verificar la consistencia de todo el balance se utiliza el resultado del consolidado general. En el rubro de exigibilidades antes de 30 días existe un pequeño desajuste que no parece explicarse con ninguna cuenta al nivel de desagregación de pasivos que está disponible. En este cuadro se mantienen los que son consistentes con los balances parciales. El rubro en Junio de 1932 se reporta como \$32,701,000 y en Junio de 1933 como \$39,376,000.

CUADRO 1
SISTEMA BANCARIO
ACTIVOS
MILLONES DE PESOS

JUNIO 1952

ASOCIACION BANCARIA DE COLOMBIA

BANCOS	CAJA Y DEPOSITOS BCO. REP.	OTRAS ESPECIES REDUCIDAS A M/LEGAL	I N V E R S I O N E S				PRESTAMOS Y DESCUENTOS	DEUDORES VARIOS M/LEGAL	DEUDORES VARIOS M/EXTR.	TOTAL DEUDORES VARIOS	DEUDAS DUDOSAS RECAUDO	PROVISION DEUDAS DUD. RECAUDO	BIENES RECIBIDOS EN PAGO	ACTIVOS FIJOS	OTROS ACTIVOS	TOTAL ACTIVOS
			OBLIGAT.	VOLUNT.	DEL ENCAJE	TOTAL										
		1/		2/	3/									4/		
LONDRES Y AMERICA DEL SUD		0.2		1.8	14.8	1.4			1.4				1.1	6.1	25.3	
BOGOTA		3.6		24.8	196.4	13.7			13.7				24.4	46.9	309.8	
COMERCIAL ANTIOQUEÑO		3.2		17.6	159.5	10.5			10.5				12.7	33.8	237.3	
COLOMBIA		1.9		29.5	131.0	6.5			6.5				19.0	42.4	230.4	
COMERCIO		0.4		3.5	53.3	2.5			2.5				3.3	14.1	77.2	
ESTADO		0.0		0.5	4.1	0.0			0.0				0.4	1.4	6.4	
INDUSTRIAL COLOMBIANO		0.3		3.8	34.4	3.1			3.1				1.0	9.5	52.1	
NACIONAL CITY BANK OF N.Y.		0.0		5.8	30.3	1.5			1.5				0.0	5.5	43.2	
POPULAR		0.0		0.3	12.9	1.1			1.1				2.5	3.6	20.5	
ROYAL BANK OF CANADA		0.4		1.9	12.8	0.7			0.7				0.0	6.2	21.9	
FRANCES E ITALIANO		0.2		2.2	33.2	5.1			5.1				0.2	6.4	47.3	
ANDES		0.5		3.2	29.6	1.8			1.8				5.1	6.5	46.7	
COMERCIAL DE BARRANQUILLA		0.0		1.4	12.3	1.6			1.6				0.7	1.9	17.9	
SALAMINA		0.0		0.1	0.9	0.0			0.0				0.0	0.1	1.2	
ORIENTE		0.0		0.1	0.2	0.0			0.0				0.0	0.1	0.3	
TOTAL		10.7		96.3	725.8	49.6			49.6				70.4	184.6	1,137.5	

FUENTE: Balances de los Bancos publicados por la Superintendencia Bancaria

1/ Incluye Corresponsales extranjeros reducidos a m/legal

2/ Incluye Inversiones en valores mobiliarios, en finca raíz, inversiones de ahorros y Acciones del Banco de la República.

3/ Incluye Obligaciones descontadas, descontables y no descontables en el Banco de la República, Préstamos de amortización gradual (Hipotecarios e Industriales), Obligaciones que garantizan bonos descontados en el Banco de la República y en poder de otras entidades y otros préstamos.

4/ Incluye Caja, Depósitos en otros bancos del país, Sucursales y agencias, Diferidos y Pérdidas y ganancias.

NOTAS: - El valor de los Activos, Pasivos y Patrimonio difiere del publicado por la Superintendencia Bancaria en la cantidad correspondiente al rubro "Capital no pagado" en el caso de Activos y de "Capital por Pagar" en el caso del Patrimonio.

JUNIO 1952

CUADRO 2
SISTEMA BANCARIO
PASIVOS
MILLONES DE PESOS

ASOCIACION BANCARIA DE COLOMBIA

B A N C O S	DEPOSITOS	DEPOSITOS	TOTAL	DEPOSITOS	CERTIFICADOS	OTRAS	EXIGIB. EN	DEPOSITOS	BANCO DE LA REPUBLICA			OTROS	TOTAL
	EN CUENTA CORRIENTE	A LA VISTA	DEPOSITOS EN CUENTA CORRIENTE Y	DE AHORRO	DE DEPOSITO A TERMINO	EXIGIBIL. EN M/LEGAL	OTRAS ESP. REDUCID. A A M/LEGAL	Y ACREEDORES FIDUCIARIOS	CUPOS	REDESCUENTO	TOTAL	PASIVOS	PASIVOS
	1/				2/	3/	4/		5/			6/	
LONDRES Y AMERICA DEL SUD	19.0	1.2	20.1	0.0	0.7	0.0	0.3	0.1		0.2		0.2	21.6
BOGOTA	191.6	17.6	209.2	0.0	9.7	5.5	4.3	0.0	18.0	18.0		3.1	249.8
COMERCIAL ANTIOQUEÑO	133.7	16.9	150.6	0.0	16.0	3.3	3.5	0.6	16.5	16.5		2.4	193.0
COLOMBIA	135.0	13.7	148.7	15.8	14.2	1.6	1.5	0.0	16.2	16.2		1.5	199.6
COMERCIO	45.8	2.8	48.6	0.0	1.4	1.6	0.4	0.0	15.6	15.6		0.6	68.3
ESTADO	3.3	0.6	3.9	0.0	0.0	0.0	0.0	0.0	0.7	0.7		0.0	4.6
INDUSTRIAL COLOMBIANO	32.3	2.5	34.8	0.8	4.1	0.0	0.1	0.0	1.6	1.6		0.4	41.8
NACIONAL CITY BANK OF N.Y.	22.7	2.7	25.3	0.0	0.0	0.1	2.1	0.0	7.9	7.9		0.4	35.9
POPULAR	8.7	0.1	8.8	0.6	5.2	0.0	0.0	0.0	0.0	0.0		0.6	15.2
ROYAL BANK OF CANADA	17.6	0.7	18.3	0.0	0.0	0.0	0.3	0.0	0.0	0.0		0.1	18.8
FRANCES E ITALIANO	25.4	4.9	30.3	0.0	1.6	2.2	3.1	0.0	3.7	3.7		0.8	41.8
ANDES	25.3	0.8	26.2	0.0	1.4	1.2	0.6	0.0	8.8	8.8		0.4	38.6
COMERCIAL DE BARRANQUILLA	8.2	1.3	9.5	0.0	1.5	0.0	0.5	0.0	3.2	3.2		0.1	14.8
SALAMINA	0.3	0.1	0.4	0.0	0.0	0.0	0.0	0.0	0.2	0.2		0.0	0.6
ORIENTE	0.1	0.0	0.1	0.0	0.0	0.0	0.0	0.0	0.0	0.0		0.0	0.1
TOTAL	669.0	65.8	734.8	17.3	55.9	15.8	16.9	0.8	92.4	92.4		10.7	944.5

FUENTE: Balances de los Bancos publicados por la Superintendencia Bancaria

1/ Incluye Saldos exigibles a la vista y antes de treinta días en m/legal

2/ Incluye Depósitos a Término

3/ Incluye Otras exigibilidades a más de treinta días. De las cifras presentadas en esta columna es imposible desagregar lo correspondiente a m/legal y m/extranjera ya que no se dispone de tal información.

4/ Incluye Corresponsales extranjeros.

5/ Incluye Préstamos en el Banco de la República.

6/ Incluye Sucursales y agencias y otros pasivos.

NOTAS: - El valor de los Activos, Pasivos y Patrimonio difiere del publicado por la Superintendencia Bancaria en la cantidad correspondiente al rubro "Capital no pagado" en el caso de Activos y de "Capital por Pagar" en el caso del Patrimonio.

CUADRO 3
SISTEMA BANCARIO
PATRIMONIO
MILLONES DE PESOS

JUNIO 1952

ASOCIACION BANCARIA DE COLOMBIA

BANCOS	CAPITAL PAGADO	RESERVA LEGAL	RESERVAS EVENTUALES	BONOS	SUPERAVIT	OTROS	UTILIDADES		TOTAL PATRIMONIO	TOTAL
				CONVERTIBLES EN ACCIONES			ACUMULADAS	EJERCICIO		PASIVOS Y PATRIMONIO
					1/			2/		
LONDRES Y AMERICA DEL SUD	2.0	0.5	1.1		0.0			0.2	3.8	25.3
BOGOTA	24.9	17.6	9.1		4.4			4.2	60.0	309.8
COMERCIAL ANTIOQUEÑO	20.0	14.0	7.3		0.0			3.1	44.3	237.3
COLOMBIA	10.2	11.9	5.7		0.0			3.0	30.8	230.4
COMERCIO	7.5	0.2	0.5		0.0			0.7	8.9	77.2
ESTADO	1.4	0.2	0.1		0.0			0.1	1.8	6.4
INDUSTRIAL COLOMBIANO	7.5	1.4	0.4		0.0			1.0	10.2	52.1
NACIONAL CITY BANK OF N.Y.	4.0	2.0	1.3		0.0			0.0	7.3	43.2
POPULAR	5.1	0.0	0.0		0.0			0.2	5.2	20.5
ROYAL BANK OF CANADA	1.0	1.5	0.5		0.0			0.1	3.1	21.9
FRANCES E ITALIANO	2.6	1.2	1.3		0.0			0.4	5.5	47.3
ANDES	4.4	1.5	1.7		0.0			0.5	8.1	46.7
COMERCIAL DE BARRANQUILLA	1.5	0.7	0.4		0.1			0.4	3.1	17.9
SALAMINA	0.4	0.1	0.0		0.0			0.0	0.6	1.2
ORIENTE	0.1	0.0	0.0		0.0			0.0	0.2	0.3
TOTAL	92.6	52.8	29.3		4.5			13.8	192.9	1,137.5

FUENTE: Balances de los Bancos publicados por la Superintendencia Bancaria

1/ Superávit por valorización edificios.

2/ Incluye Pérdidas y Ganancias

NOTAS: - El valor de los Activos, Pasivos y Patrimonio difieren del publicado por la Superintendencia Bancaria en la cantidad correspondiente al rubro "Capital no pagado" en el caso de Activos y de "Capital por Pagar" en el caso del Patrimonio.

CUADRO 1
SISTEMA BANCARIO
ACTIVOS
MILLONES DE PESOS

JUNIO 1953

ASOCIACION BANCARIA DE COLOMBIA

B A N C O S	CAJA Y DEPOSITOS BCO. REP.	OTRAS ESPECIES REDUCIDAS A M/LEGAL	I N V E R S I O N E S			PRESTAMOS Y DESCUENTOS	DEUDORES VARIOS M/LEGAL	DEUDORES VARIOS M/EXTR.	TOTAL DEUDORES VARIOS	DEUDAS DUDOSO RECAUDO	PROVISION DEUDAS DUD. RECAUDO	BIENES RECIBIDOS EN PAGO	ACTIVOS FIJOS	OTROS ACTIVOS	TOTAL ACTIVOS
			OBLIGAT.	VOLUNT.	DEL ENCAJE										
LONDRES Y AMERICA DEL SUD		0.3				1.8	14.7	1.1	1.1				0.8	11.8	30.5
BOGOTA		1.7				27.3	226.1	14.5	14.5				21.2	65.0	355.8
COMERCIAL ANTIOQUEÑO		3.1				20.1	183.0	15.4	15.4				14.8	46.1	282.6
COLOMBIA		1.6				33.4	159.8	13.4	13.4				20.2	56.5	284.9
COMERCIO		0.7				4.7	62.4	4.3	4.3				4.2	19.5	95.9
ESTADO		0.0				0.5	5.5	0.3	0.3				0.4	0.9	7.7
INDUSTRIAL COLOMBIANO		0.1				4.9	47.5	5.9	5.9				2.4	12.3	73.0
NATIONAL CITY BANK OF N.Y.		0.0				5.8	30.6	2.1	2.1				1.9	9.5	49.8
POPULAR		0.3				2.2	48.0	2.3	2.3				3.8	11.3	67.9
ROYAL BANK OF CANADA		0.2				2.0	14.2	1.1	1.1				0.0	5.4	22.9
FRANCES E ITALIANO		0.4				2.5	36.0	10.0	10.0				0.2	8.6	57.7
ANDES		0.1				3.8	34.9	1.4	1.4				5.0	10.1	55.4
COMERCIAL DE BARRANQUILLA		0.3				1.6	14.4	1.0	1.0				0.7	2.2	20.3
ORIENTE		0.0				0.1	0.2	0.0	0.0				0.0	0.1	0.4
SALAMINA		0.0				0.1	0.8	0.0	0.0				0.0	0.2	1.1
TOTAL		8.8				110.8	878.1	72.9	72.9				75.7	259.5	1,406.0

FUENTE: Balances de los Bancos publicados por la Superintendencia Bancaria

1/ Incluye Corresponsales extranjeros reducidos a m/legal

2/ Incluye Inversiones en valores mobiliarios, en finca raíz, inversiones de ahorros y Acciones del Banco de la República.

3/ Incluye Obligaciones descontadas, descontables y no descontables en el Banco de la República, Préstamos de amortización gradual (Hipotecarios e Industriales), Obligaciones que garantizan bonos descontados en el Banco de la República y en poder de otras entidades y otros préstamos.

4/ Incluye Caja, Depósitos en otros bancos del país, Sucursales y agencias, Diferidos y Pérdidas y ganancias.

NOTAS: - El valor de los Activos, Pasivos y Patrimonio difiere del publicado por la Superintendencia Bancaria en la cantidad correspondiente al rubro "Capital no pagado" en el caso de Activos y de "Capital por Pagar" en el caso del Patrimonio.

CUADRO 2
SISTEMA BANCARIO
PASIVOS
MILLONES DE PESOS

JUNIO 1953

BANCOS	ASOCIACION BANCARIA DE COLOMBIA									Banco de la Republica			TOTAL PASIVOS
	DEPOSITOS EN CUENTA CORRIENTE	DEPOSITOS A LA VISTA	TOTAL DEPOSITOS EN CUENTA CORRIENTE Y	DEPOSITOS DE AHORRO	CERTIFICADOS DE DEPOSITO A TERMINO	OTRAS EXIGIBILIDAD EN M/LEGAL	EXIGIB. EN REDUCID. A M/LEGAL	DEPOSITOS Y ACREEDORES FIDUCIARIOS	CUPOS	REDESCUENTO	TOTAL	OTROS PASIVOS	
	1/				2/	3/	4/		5/		6/		
LONDRES Y AMERICA DEL SUD	23.3	1.4	24.7	0.0	0.4	0.0	0.3	0.1		0.2	0.2	0.2	25.8
BOGOTA	210.7	13.7	224.3	0.0	9.7	3.5	9.3	0.0		37.7	37.7	3.5	288.0
COMERCIAL ANTIOQUEÑO	154.0	14.1	168.2	0.0	18.4	7.1	5.6	0.5		35.4	35.4	2.7	237.8
COLOMBIA	152.8	19.3	172.1	17.8	17.7	3.1	2.8	0.0		29.4	29.4	1.9	244.8
COMERCIO	55.8	2.4	58.2	0.0	2.0	1.8	1.3	0.0		19.8	19.8	0.9	83.9
ESTADO	3.5	0.2	3.7	0.0	0.0	0.0	0.0	0.0		2.0	2.0	0.1	5.7
INDUSTRIAL COLOMBIANO	35.1	4.3	39.5	1.0	9.2	0.8	0.0	0.0		10.5	10.5	0.5	61.5
NATIONAL CITY BANK OF N.Y.	28.6	1.6	30.2	0.0	2.9	0.2	1.6	0.3		7.5	7.5	0.4	43.0
POPULAR	31.8	0.9	32.7	9.8	10.0	0.2	0.0	0.0		2.0	2.0	2.0	56.7
ROYAL BANK OF CANADA	17.8	1.0	18.8	0.0	0.0	0.1	0.8	0.0		0.0	0.0	0.1	19.8
FRANCES E ITALIANO	28.3	6.3	34.5	0.0	1.1	1.3	6.7	0.0		6.5	6.5	1.4	51.5
ANDES	32.0	1.1	33.2	0.0	2.7	1.6	0.8	0.0		7.6	7.6	0.5	46.4
COMERCIAL DE BARRANQUILLA	8.4	0.9	9.3	0.0	2.0	0.1	0.4	0.0		4.5	4.5	0.2	16.5
ORIENTE	0.2	0.0	0.2	0.0	0.0	0.0	0.0	0.0		0.0	0.0	0.0	0.2
SALAMINA	0.4	0.0	0.4	0.0	0.0	0.0	0.0	0.0		0.1	0.1	0.0	0.5
TOTAL	782.5	67.4	849.9	28.8	76.0	19.6	29.5	1.0		163.1	163.1	14.4	1,182.1

FUENTE: Balances de los Bancos publicados por la Superintendencia Bancaria

1/ Incluye Saldos exigibles a la vista y antes de treinta días en m/legal

2/ Incluye Depósitos a Término

3/ Incluye Otras exigibilidades a más de treinta días. De las cifras presentadas en esta columna es imposible desagregar lo correspondiente a m/legal y m/extranjera ya que no se dispone de tal información.

4/ Incluye Corresponsales extranjeros.

5/ Incluye Préstamos en el Banco de la República.

6/ Incluye Sucursales y agencias y otros pasivos.

NOTAS: - El valor de los Activos, Pasivos y Patrimonio difiere del publicado por la Superintendencia Bancaria en la cantidad correspondiente al rubro "Capital no pagado" en el caso de Activos y de "Capital por Pagar" en el caso del Patrimonio.

CUADRO 3
SISTEMA BANCARIO
PATRIMONIO
MILLONES DE PESOS

JUNIO 1953

ASOCIACION BANCARIA DE COLOMBIA

BANCOS	CAPITAL PAGADO	RESERVA LEGAL	RESERVAS EVENTUALES	BONOS	SUPERAVIT	OTROS	UTILIDADES		TOTAL PATRIMONIO	TOTAL
				CONVERTIBLES EN ACCIONES			ACUMULADAS	EJERCICIO		PASIVOS Y PATRIMONIO
					1/			2/		
LONDRES Y AMERICA DEL SUD	2.5	0.5	1.0		0.0			0.7	4.7	30.5
BOGOTA	29.9	22.6	10.3		0.0			4.9	67.8	355.8
COMERCIAL ANTIOQUEÑO	20.0	15.0	6.4		0.0			3.5	44.9	282.6
COLOMBIA	12.7	17.0	6.9		0.0			3.5	40.1	284.9
COMERCIO	10.0	0.5	0.4		0.0			1.0	11.9	95.9
ESTADO	1.6	0.2	0.1		0.0			0.1	2.0	7.7
INDUSTRIAL COLOMBIANO	8.3	1.7	0.5		0.0			1.1	11.6	73.0
NATIONAL CITY BANK OF N.Y.	4.0	2.0	0.8		0.0			0.0	6.8	49.8
POPULAR	10.5	0.1	0.3		0.0			0.4	11.2	67.9
ROYAL BANK OF CANADA	1.0	1.5	0.6		0.0			0.1	3.2	22.9
FRANCES E ITALIANO	2.6	1.4	1.7		0.0			0.5	6.2	57.7
ANDES	4.8	1.9	1.7		0.0			0.6	8.9	55.4
COMERCIAL DE BARRANQUILLA	1.8	0.9	0.6		0.1			0.4	3.8	20.3
ORIENTE	0.1	0.0	0.0		0.0			0.0	0.2	0.4
SALAMINA	0.4	0.1	0.0		0.0			0.0	0.6	1.1
TOTAL	110.3	65.4	31.3		0.1			18.9	223.9	1,406.0

FUENTE: Balances de los Bancos publicados por la Superintendencia Bancaria

1/ Superávit por valorización edificios.

2/ Incluye Pérdidas y Ganancias

NOTAS: - El valor de los Activos, Pasivos y Patrimonio difieren del publicado por la Superintendencia Bancaria en la cantidad correspondiente al rubro "Capital no pagado" en el caso de Activos y de "Capital por Pagar" en el caso del Patrimonio.

BANCOS COMERCIALES NACIONALES ACTIVOS - \$ MILES	Junio 1952	Junio 1953	Dic. 1952	Dic. 1952	Errores de Proyección	
			Observado	Estimado	Absoluto	Relativo
Caja y bancos del país	125,911	172,310	153,956	149,111	(4,845)	-3.1%
Corresponsales extranjeros	9,904	7,649	8,392	8,777	385	4.6%
Descontables en Banco República	209,675	176,399	163,191	193,037	29,846	18.3%
No descontables en Banco República	332,910	412,579	380,537	372,744	(7,793)	-2.0%
Descontados en Banco República	79,259	145,652	150,103	112,455	(37,648)	-25.1%
Prest. y desc. que garantizan bonos decontados en B. R.						
Prest. y desc. que garantizan bonos en Caja Col. de Ahorros						
Prest. y Desc. que garantizan bonos en poder otras entidades						
De amortización gradual						
Otros préstamos						
Deudores Varios por descubiertos	39,776	56,327	47,699	48,051	352	0.7%
Inversiones	69,529	77,726	77,055	73,628	(3,427)	-4.4%
. Inversiones valores mobiliarios	54,162	59,299	75,883	56,731		
. Inversiones finca raiz	991	1,118	1,028	1,054		
. Inversiones de ahorros	14,376	17,310	144	15,843		
Acciones del Banco de la República	14,836	18,833	18,832	16,834	(1,998)	-10.6%
Edificios de los bancos	66,631	68,980	69,856	67,806	(2,050)	-2.9%
Especiales Caja Agraria						
Sucursales y agencias	24,968	33,645	24,501	29,307	4,806	19.6%
Otros activos	3,822	4,728	4,214	4,275	61	1.5%
Cuentas diferidas	2,066	2,255	2,403	2,160	(243)	-10.1%
Pérdidas y ganancias						
Capital no pagado	2,853	10,681	7,150	6,767	(383)	-5.4%
TOTAL ACTIVOS	982,139	1,187,765	1,107,889	1,084,952	(22,937)	-2.1%

NOTA: Los registros para 1953 "observados" fueron publicados por la Superintendencia Bancaria en un formato resumen que presenta los rubros que se relacionan en este cuadro. Sin embargo, la ausencia total de notas metodológicas, impide explicar las pequeñas diferencias que se presentan con los cuadros reportados entidad por entidad y que se relacionan también en este anexo.

BANCOS COMERCIALES NACIONALES PASIVOS - \$ MILES	Junio 1952	Junio 1953	Dic. 1952	Dic. 1952	Errores de Proyección	
			Observado	estimado	Absoluto	Relativo
Otras exigibilidades a la vista y antes de 30 días	632,598	709,547	651,885	671,073	19,188	2.9%
. Depósitos en cuenta corriente	575,623	652,833	650,265	614,228	(36,037)	-5.5%
. Otras exigibilidades a la vista y antes de 30 días	56,304	56,188	1,620	56,246	54,626	3372.0%
. Sección fiduciaria	671	527		599	599	ERR
Depósitos a término	48,366	61,693	52,261	55,029	2,768	5.3%
Otras exigibilidades después de 30 días	13,372	17,877	16,584	15,624	(960)	-5.8%
Depósitos de ahorros	16,655	18,808	17,621	17,732	111	0.6%
Corresponsales extranjeros	11,036	20,178	23,140	15,607	(7,533)	-32.6%
Préstamos del Banco de la República	80,619	146,972	152,638	113,795	(38,843)	-25.4%
Cédulas hipotecarias						
Cédulas de capitalización						
Bonos Caja Agraria descontados B. R. e industriales						
Bonos otras entidades						
Bonos Caja Agraria Agrarios						
Sucursales y agencias						
Otros pasivos	8,588	10,267	9,948	9,427	(521)	-5.2%
Capital no pagado	2,853	10,681	7,151	6,767	(384)	-5.4%
Capital pagado	77,971	89,699	80,174	83,835	3,661	4.6%
Fondo especial de garantía						
Reserva legal	47,569	59,859	52,470	53,714	1,244	2.4%
Superávit por valorizaciones	4,460	88	4,460	2,274	(2,186)	-49.0%
Reservas eventuales	25,104	26,868	25,645	25,986	341	1.3%
Pérdidas y ganancias	12,949	15,228	13,912	14,088	176	1.3%
TOTAL PASIVOS	982,139	1,187,765	1,107,889	1,084,952	(22,937)	-2.1%

NOTA: El total de pasivos "observado" a diciembre de 1952 presenta una diferencia de \$500.000 con respecto a la suma de sus respectivas cuentas parciales, por lo tanto, dicha suma se llevó al rubro de otros pasivos.

- Los registros para 1953 "observados" fueron publicados por la Superintendencia Bancaria en un formato resumen que presenta los rubros que se relacionan en este cuadro. Sin embargo, la ausencia total de notas metodológicas, impide explicar las pequeñas diferencias que se presentan con los cuadros reportados entidad por entidad y que se relacionan también en este anexo.

BANCOS COMERCIALES EXTRANJEROS	Junio 1952	Junio 1953	Dic. 1952	Dic. 1952	Errores de Proyección	
ACTIVOS - \$ MILES			Observado	estimado	Absoluto	Relativo
Caja y bancos del país	22,147	32,015	25,266	27,081	1,815	7.2%
Corresponsales extranjeros	808	869	746	839	93	12.4%
Descontables en Banco República	59,025	58,327	55,799	58,676	2,877	5.2%
No descontables en Banco República	28,118	30,566	28,784	29,342	558	1.9%
Descontados en Banco República	3,917	6,639	7,159	5,278	(1,881)	-26.3%
Prest. y desc. que garantizan bonos decontados en B. R.						
Prest. y desc. que garantizan bonos en Caja Col. de Ahorros						
Prest. y Desc. que garantizan bonos en poder otras entidades						
De amortización gradual						
Otros préstamos						
Deudores Varios por descubiertos	8,687	14,257	9,206	11,472	2,266	24.6%
Inversiones	9,808	9,879	10,044	9,843	(201)	-2.0%
. Inversiones valores mobiliarios	8,601	8,672	8,837	8,636	(201)	-2.3%
. Inversiones finca raíz	1,207	1,207	1,207	1,207	(0)	0.0%
. Inversiones de ahorros					0	
Acciones del Banco de la República	1,873	2,226	2,226	2,049	(177)	-7.9%
Edificios de los bancos	1,253	2,924	1,253	2,088	835	66.7%
Especiales Caja Agraria		0				
Sucursales y agencias	249	670	441	459	18	4.2%
Otros activos	424	472	452	448	(4)	-0.9%
Cuentas diferidas	1,425	2,115	2,674	1,770	(904)	-33.8%
Pérdidas y ganancias	1	0				
Capital no pagado		0				
					0	
TOTAL ACTIVOS	137,734	160,960	144,050	149,347	5,297	3.7%

NOTA: El total de activos "observado" a diciembre de 1952 presenta una diferencia de \$5.000 con respecto a la suma de sus respectivas cuentas parciales, por lo tanto, dicha suma se llevó al rubro de otros activos.
 - Los registros para 1953 "observados" fueron publicados por la Superintendencia Bancaria en un formato resumen que presenta los rubros que se relacionan en este cuadro. Sin embargo, la ausencia total de notas metodológicas, impide explicar las pequeñas diferencias que se presentan con los cuadros reportados entidad por entidad y que se relacionan también en este anexo.

BANCOS COMERCIALES EXTRANJEROS	Junio 1952	Junio 1953	Dic. 1952	Dic. 1952	Errores de Proyección	
PASIVOS - \$ MILES			Observado	estimado	Absoluto	Relativo
Otras exigibilidades a la vista y antes de 30 días	94,184	108,615	93,889	101,399	7,510	8.0%
. Depósitos en cuenta corriente	84,660	97,929	93,474	91,294	(2,180)	-2.3%
. Otras exigibilidades a la vista y antes de 30 días	9,394	10,261	415	9,827	9,412	2268.0%
. Sección fiduciaria	130	426		278	278	
Depósitos a término	2,319	4,359	1,199	3,339	2,140	178.5%
Otras exigibilidades después de 30 días	2,375	1,556	2,786	1,966	(820)	-29.4%
Depósitos de ahorros		0				
Corresponsales extranjeros	5,829	9,308	9,915	7,569	(2,346)	-23.7%
Préstamos del Banco de la República	11,817	14,139	14,154	12,978	(1,176)	-8.3%
Cédulas hipotecarias						
Cédulas de capitalización						
Bonos Caja Agraria descontados B. R. e industriales						
Bonos otras entidades						
Bonos Caja Agraria Agrarios						
Sucursales y agencias	39			20	20	
Otros pasivos	1,499	2,073	1,538	1,786	248	16.1%
Capital no pagado						
Capital pagado	9,600	10,100	10,100	9,850	(250)	-2.5%
Fondo especial de garantía						
Reserva legal	5,239	5,439	5,239	5,339	100	1.9%
Superávit por valorizaciones						
Reservas eventuales	4,192	4,091	4,247	4,141	(106)	-2.5%
Pérdidas y ganancias	640	1,279	983	960	(23)	-2.4%
TOTAL PASIVOS	137,734	160,960	144,050	149,347	5,297	3.7%

NOTA: Los registros para 1953 "observados" fueron publicados por la Superintendencia Bancaria en un formato resumen que presenta los rubros que se relacionan en este cuadro. Sin embargo, la ausencia total de notas metodológicas, impide explicar las pequeñas diferencias que se presentan con los cuadros reportados entidad por entidad y que se relacionan también en este anexo.

CUADRO 1
SISTEMA BANCARIO
ACTIVOS
MILLONES DE PESOS

JUNIO 1954

BANCOS	ASOCIACION BANCARIA DE COLOMBIA															
	CAJA Y DEPOSITOS BCO. REP.	OTRAS ESPECIES REDUCIDAS A M/LEGAL	I N V E R S I O N E S				PRESTAMOS Y DESCUENTOS	DEUDORES VARIOS M/LEGAL	DEUDORES VARIOS M/EXTR.	TOTAL DEUDORES VARIOS	DEUDAS DUDOSO RECAUDO	PROVISION DEUDAS DUD. RECAUDO	BIENES RECIBIDOS EN PAGO	ACTIVOS FIJOS	OTROS ACTIVOS	TOTAL ACTIVOS
			OBLIGAT.	VOLUNT.	DEL ENCAJE	TOTAL										
LONDRES Y AMERICA DEL SUD		0.1				2.0	17.3	2.5		2.5			0.0	13.4	35.3	
BOGOTA		2.1				30.6	256.9	20.6		20.6			24.9	86.9	421.9	
CAFETERO		1.0				7.5	1.1	1.1		1.1			0.0	58.5	69.2	
COMERCIAL ANTIOQUEÑO		2.9				21.0	216.4	21.9		21.9			18.3	58.0	338.5	
COLOMBIA		1.5				42.5	194.9	14.7		14.7			20.5	83.1	357.1	
COMERCIO		0.8				6.6	87.1	7.0		7.0			6.0	27.4	134.9	
ESTADO		0.1				0.7	6.6	0.1		0.1			0.5	1.9	9.9	
INDUSTRIAL COLOMBIANO		0.1				6.1	65.3	9.0		9.0			3.9	13.3	97.8	
NATIONAL CITY BANK OF N.Y.		1.6				5.0	37.1	5.0		5.0			3.4	8.1	60.2	
POPULAR		0.1				6.2	82.0	5.6		5.6			4.5	34.5	132.9	
ROYAL BANK OF CANADA		0.1				1.9	13.0	2.0		2.0			0.0	7.7	24.6	
FRANCES E ITALIANO		0.5				2.7	36.0	8.6		8.6			0.2	8.5	56.4	
ANDES		0.3				4.4	41.4	2.4		2.4			5.1	10.8	64.4	
COMERCIAL DE BARRANQUILLA		0.0				1.8	14.4	1.0		1.0			0.6	3.6	21.5	
ORIENTE		0.0				0.1	0.2	0.0		0.0			0.0	0.1	0.4	
SALAMINA		0.0				0.1	0.9	0.0		0.0			0.0	0.4	1.4	
TOTAL		11.1				139.0	1,070.5	101.6		101.6			87.8	416.1	1,826.2	

FUENTE: Balances de los Bancos publicados por la Superintendencia Bancaria

1/ Incluye Corresponsales extranjeros reducidos a m/legal

2/ Incluye inversiones en valores mobiliarios, en finca raíz, inversiones de ahorros y Acciones del Banco de la República.

3/ Incluye Obligaciones descontadas, descontables y no descontables en el Banco de la República, Préstamos de amortización gradual (Hipotecarios e Industriales), Obligaciones que garantizan bonos descontados en el Banco de la República y en poder de otras entidades y otros préstamos.

4/ Incluye Caja, Depósitos en otros bancos del país, Sucursales y agencias, Diferidos y Pérdidas y ganancias.

NOTAS: - El valor de los Activos, Pasivos y Patrimonio difiere del publicado por la Superintendencia Bancaria en la cantidad correspondiente al rubro "Capital no pagado" en el caso de Activos y de "Capital por Pagar" en el caso del Patrimonio.

Se crea el Banco Cafetero

CUADRO 2
SISTEMA BANCARIO
PASIVOS
MILLONES DE PESOS

JUNIO 1954

BANCOS	ASOCIACION BANCARIA DE COLOMBIA												
	DEPOSITOS EN CUENTA CORRIENTE	DEPOSITOS A LA VISTA	TOTAL DEPOSITOS EN CUENTA CORRIENTE Y	DEPOSITOS DE AHORRO	CERTIFICADOS DE DEPOSITO A TERMINO	OTRAS EXIGIBILID. EN M/LEGAL	EXIGIB.EN OTRAS ESP. REDUCID. A M/LEGAL	DEPOSITOS Y ACREEDORES FIDUCIARIOS	BANCO DE LA REPUBLICA			OTROS PASIVOS	TOTAL PASIVOS
									CUPOS	REDESCUENTO	TOTAL		
	1/				2/	3/	4/		5/			6/	
LONDRES Y AMERICA DEL SUD	27.1	2.2	29.2	0.0	0.0	0.0	0.0	0.0	0.1	0.1	1.3	30.8	
BOGOTA	258.6	26.9	285.5	0.0	10.2	2.5	8.9	0.0	40.4	40.4	5.4	352.8	
CAFETERO	18.8	0.1	18.8	0.0	0.0	0.1	0.0	0.0	0.0	0.0	0.1	19.1	
COMERCIAL ANTIOQUEÑO	190.6	12.7	203.3	0.0	26.1	6.7	9.7	0.5	39.3	39.3	3.9	289.5	
COLOMBIA	183.8	32.8	216.6	24.4	26.2	3.0	1.4	0.0	36.7	36.7	4.7	313.0	
COMERCIO	72.3	3.7	75.9	0.0	6.8	9.9	0.7	0.0	21.7	21.7	3.0	118.0	
ESTADO	4.3	0.3	4.7	0.0	0.0	0.0	0.0	0.0	2.9	2.9	0.1	7.6	
INDUSTRIAL COLOMBIANO	49.3	6.8	56.1	1.8	11.8	2.8	1.1	0.0	8.9	8.9	0.8	83.4	
NATIONAL CITY BANK OF N.Y.	35.3	4.2	39.5	0.0	3.7	0.3	0.0	0.1	4.8	4.8	4.6	53.0	
POPULAR	75.9	4.7	80.6	17.1	13.9	0.5	1.1	0.0	2.0	2.0	4.8	119.9	
ROYAL BANK OF CANADA	18.5	2.0	20.6	0.0	0.0	0.4	0.1	0.0	0.0	0.0	0.5	21.5	
FRANCES E ITALIANO	30.3	2.8	33.1	0.0	0.4	1.3	5.3	0.0	3.3	3.3	6.8	50.1	
ANDES	39.5	1.3	40.8	0.0	5.3	1.9	1.4	0.0	4.1	4.1	0.6	54.2	
COMERCIAL DE BARRANQUILLA	8.0	2.8	10.8	0.0	2.2	0.2	0.2	0.0	3.6	3.6	0.3	17.4	
ORIENTE	0.2	0.0	0.2	0.0	0.0	0.0	0.0	0.0	0.0	0.0	0.0	0.2	
SALAMINA	0.5	0.1	0.5	0.0	0.0	0.1	0.0	0.0	0.1	0.1	0.1	0.8	
TOTAL	1,013.0	103.4	1,116.4	43.3	106.5	29.6	29.9	0.7	168.0	168.0	36.9	1,531.3	

FUENTE: Balances de los Bancos publicados por la Superintendencia Bancaria

1/ Incluye Saldos exigibles a la vista y antes de treinta días en m/legal

2/ Incluye Depósitos a Término

3/ Incluye Otras exigibilidades a más de treinta días. De las cifras presentadas en esta columna es imposible desagregar lo correspondiente a m/legal y m/extranjera ya que no se dispone de tal información.

4/ Incluye Corresponsales extranjeros.

5/ Incluye Préstamos en el Banco de la República.

6/ Incluye Sucursales y agencias y otros pasivos.

NOTAS: - El valor de los Activos, Pasivos y Patrimonio difiere del publicado por la Superintendencia Bancaria en la cantidad correspondiente al rubro "Capital no pagado" en el caso de Activos y de "Capital por Pagar" en el caso del Patrimonio.

- Se crea el Banco Cafetero

CUADRO 3
SISTEMA BANCARIO
PATRIMONIO
MILLONES DE PESOS

JUNIO 1954

ASOCIACION BANCARIA DE COLOMBIA

BANCOS	CAPITAL PAGADO	RESERVA LEGAL	RESERVAS EVENTUALES	BONOS CONVERTIBLES EN ACCIONES	SUPERAVIT	OTROS	UTILIDADES		TOTAL PATRIMONIO	TOTAL PASIVOS Y PATRIMONIO
							ACUNULADAS	EJERCICIO		
								1/		
LONDRES Y AMERICA DEL SUD	2.5	1.0	0.8					0.2	4.5	35.3
BOGOTA	30.0	22.7	11.9					4.4	69.0	421.9
CAFETERO	50.0	0.0	0.0					0.1	50.1	69.2
COMERCIAL ANTIOQUEÑO	20.8	17.7	6.7					3.8	49.0	338.5
COLOMBIA	12.8	20.0	7.6					3.7	44.1	357.1
COMERCIO	13.9	0.9	0.9					1.1	16.9	134.9
ESTADO	1.8	0.2	0.0					0.2	2.2	9.9
INDUSTRIAL COLOMBIANO	10.0	2.4	1.0					1.0	14.4	97.8
NATIONAL CITY BANK OF N.Y.	4.0	2.0	1.2					0.0	7.2	60.2
POPULAR	10.8	0.2	0.8					1.1	12.9	132.9
ROYAL BANK OF CANADA	1.0	1.5	0.5					0.1	3.1	24.6
FRANCES E ITALIANO	3.0	1.8	1.1					0.4	6.3	56.4
ANDES	5.4	2.3	1.8					0.7	10.2	64.4
COMERCIAL DE BARRANQUILLA	2.0	1.0	0.8					0.3	4.1	21.5
ORIENTE	0.1	0.0	0.0					0.0	0.2	0.4
SALAMINA	0.4	0.1	0.0					0.0	0.6	1.4
TOTAL	168.5	73.8	35.4					17.2	294.9	1,826.2

FUENTE: Balances de los Bancos publicados por la Superintendencia Bancaria

1/ Incluye Pérdidas y Ganancias

NOTAS: - El valor de los Activos, Pasivos y Patrimonio difieren del publicado por la Superintendencia Bancaria en la cantidad correspondiente al rubro "Capital no pagado" en el caso de Activos y de "Capital por Pagar" en el caso del Patrimonio.

- Se crea el Banco Cafetero

BANCOS COMERCIALES NACIONALES ACTIVOS - \$ MILES	Junio 1953	Junio 1954	Dic. 1953	Dic. 1953	Error de Proyección	
			Observado	Estimado	Absoluto	Relativo
Caja y bancos del país	172,310	280,052	150,428	197,199	46,771	31.1%
Corresponsales extranjeros	7,649	8,832	7,527	7,754	227	3.0%
PRESTAMOS Y DESCUENTOS	734,630	885,126	791,694	809,309	17,615	2.2%
. Descontables en Banco República	176,399	269,714		222,505		
. No descontables en Banco República	412,579	459,466		436,005		
. Descontados en Banco República	145,652	155,946		150,799		
. Prest. y desc. que garantizan bonos decontados en B. R.						
. Prest. y desc. que garantizan bonos en Caja Col. de Ahorros						
. Prest. y Desc. que garantizan bonos en poder otras entidades						
. De amortización gradual						
. Otros préstamos						
Deudores Varios por descubiertos	56,327	77,890	55,989	66,551	10,562	18.9%
. Inversiones valores mobiliarios	59,299	65,532		62,410		
. Inversiones finca raíz	1,118	875		996		
. Inversiones de ahorros	17,310	25,048		21,179		
Acciones del Banco de la República	18,833	29,933	22,436	20,633	(1,803)	-8.0%
Edificios de los bancos	68,980	79,731	70,877	74,356	3,479	4.9%
. Especiales Caja Agraria						
. Sucursales y agencias	33,645	52,663		43,154		
. Cuentas diferidas	2,255	4,379		3,300		
. Pérdidas y ganancias						
. Capital no pagado	10,681	16,805		13,743		
DEMÁS ACTIVOS	129,036	172,122	145,295	150,319	5,024	3.5%
TOTAL ACTIVOS	1,187,765	1,533,687	1,244,246	1,326,120	81,874	6.6%

BANCOS COMERCIALES NACIONALES PASIVOS - \$ MILES	Junio 1953	Junio 1954	Dic. 1953	Dic. 1953	Error de Proyección	
			Observado	estimado	Absoluto	Relativo
Depósitos en cuenta corriente	652,833	825,901	741,121	729,983	(11,138)	-1.5%
Otras exigibilidades a la vista y antes de 30 días	56,188	87,461		71,791	71,791	
EXIGIBILIDADES DESPUES DE 30 DIAS	80,096	116,236	74,664	98,112	23,448	31.4%
. Sección fiduciaria	527	593		560		
. Depósitos a término	61,693	88,486		75,090		
. Otras exigibilidades después de 30 días	17,877	27,157		22,463		
Depósitos de ahorros	18,808	26,215	21,627	22,511	884	4.1%
Corresponsales extranjeros	20,178	23,441	21,807	21,810	3	0.0%
Préstamos del Banco de la República	146,972	157,849	144,809	152,411	7,602	5.2%
Cédulas hipotecarias						
Cédulas de capitalización						
Bonos Caja Agraria descontados B. R. e industriales						
Bonos otras entidades						
Bonos Caja Agraria Agrarios						
Sucursales y agencias						
Otros pasivos	10,267	18,942	32,824	14,532	(18,292)	-55.7%
Capital no pagado	10,681	16,805		13,743	13,743	
. Capital pagado	89,699	147,225		93,462		
Fondo especial de garantía						
. Reserva legal	59,859	67,312		63,586	63,586	
CAPITAL PAGADO Y RESERVA LEGAL	149,558	214,537	160,137	157,047	(3,090)	-1.9%
Superávit por valorizaciones	88	0		44	44	
Reservas eventuales	26,868	30,934	31,668	28,901	(2,767)	-8.7%
Pérdidas y ganancias	15,228	15,366	15,589	15,236	(353)	-2.3%
TOTAL PASIVOS	1,187,765	1,533,687	1,244,246	1,326,120	81,874	6.6%

NOTA: Los registros para 1953 "observados" fueron publicados por la Superintendencia Bancaria en un formato resumen que presenta los rubros que se relacionan en este cuadro. Sin embargo, la ausencia total de notas metodológicas, impide explicar las pequeñas diferencias que se presentan, en el caso de depósitos sin ahorro, con los cuadros reportados entidad por entidad y que se relacionan también en este anexo.

BANCOS COMERCIALES EXTRANJEROS ACTIVOS - \$ MILES	Junio 1953	Junio 1954	Dic. 1953	Dic. 1953	Error de Proyección	
			Observado	estimado	Absoluto	Relativo
Caja y bancos del país	32,015	32,361	29,071	32,188	3,117	10.7%
Corresponsales extranjeros	869	2,224	6,607	1,547	(5,060)	-76.6%
PRESTAMOS Y DESCUENTOS	95,532	103,410	98,286	99,471	1,185	1.2%
. Descontables en Banco República	58,327	63,267		60,797		
. No descontables en Banco República	30,566	31,979		31,273		
. Descontados en Banco República	6,639	8,164		7,402		
. Prest. y desc. que garantizan bonos decontados en B. R.						
. Prest. y desc. que garantizan bonos en Caja Col. de Ahorros						
. Prest. y Desc. que garantizan bonos en poder otras entidades						
. De amortización gradual						
. Otros préstamos						
Deudores Varios por descubiertos	14,257	18,064	14,256	16,160	1,904	13.4%
. Inversiones valores mobiliarios	8,672	9,146		8,909		
. Inversiones finca raíz	1,207	12		609		
. Inversiones de ahorros						
Acciones del Banco de la República	2,226	2,331	2,331	2,278	(53)	-2.3%
Edificios de los bancos	2,924	3,573	3,580	3,248	(332)	-9.3%
. Especiales Caja Agraria						
. Sucursales y agencias	670	801		735		
. Cuentas diferidas	2,115	3,226		2,671		
. Pérdidas y ganancias	0	642		321		
. Capital no pagado						
DEMÁS ACTIVOS	13,136	14,501	12,969	13,819	850	6.6%
TOTAL ACTIVOS	160,960	176,463	167,100	168,711	1,611	1.0%
BANCOS COMERCIALES EXTRANJEROS PASIVOS - \$ MILES	Junio 1953	Junio 1954	Dic. 1953	Dic. 1953	Error de Proyección	
			Observado	estimado	Absoluto	Relativo
Depósitos en cuenta corriente	97,929	111,225	109,725	104,577	(5,148)	-4.7%
Otras exigibilidades a la vista y antes de 30 días	10,261	11,207		10,734	10,734	
EXIGIBILIDADES DESPUES DE 30 DIAS	6,341	6,154	4,838	6,248	1,410	29.1%
. Sección fiduciaria	426	120		273		
. Depósitos a término	4,359	4,088		4,223		
. Otras exigibilidades después de 30 días	1,556	1,946		1,751		
Depósitos de ahorros						
Corresponsales extranjeros	9,308	5,338	14,605	7,323	(7,282)	-49.9%
Préstamos del Banco de la República	14,139	8,164	14,657	11,152	(3,505)	-23.9%
Cédulas hipotecarias						
Cédulas de capitalización						
Bonos Caja Agraria descontados B. R. e industriales						
Bonos otras entidades						
Bonos Caja Agraria Agrarios						
Sucursales y agencias	0	11,415		5,708	5,708	
Otros pasivos	2,073	1,823	2,040	1,948	(92)	-4.5%
Capital no pagado						
. Capital pagado	10,100	10,500		10,300		
Fondo especial de garantía						
. Reserva legal	5,439	6,300		5,870		
CAPITAL PAGADO Y RESERVA LEGAL	15,539	16,800	16,625	16,170	(455)	-2.7%
Superávit por valorizaciones						
Reservas eventuales	4,091	3,620	3,408	3,855	447	13.1%
Pérdidas y ganancias	1,279	717	1,202	998	(204)	-17.0%
TOTAL PASIVOS	160,960	176,463	167,100	168,711	1,611	1.0%

NOTA: Los registros para 1953 "observados" fueron publicados por la Superintendencia Bancaria en un formato resumen que presenta los rubros que se relacionan en este cuadro. Sin embargo, la ausencia total de notas metodológicas, impide explicar las pequeñas diferencias que se presentan, en el caso de depósitos sin ahorro, con los cuadros reportados entidad por entidad y que se relacionan también en este anexo.

REVISION DE PROYECCION PARA BANCOS COMERCIALES EN 1952

TOTAL DEPOSITOS SIN AHORRO

	Junio 52 Depósito	Junio 53 Depósito	Promedio	Dic. 52	Ajuste Absoluto	Real
De los Andes	29,498	38,300	33,899	36,221	-2322	-6%
Bogota	228,716	246,825	237,771	221,469	16302	7%
Cafetero						
Colombia	166,029	195,663	180,846	179,664	1182	1%
Comercial Antioqueno	174,107	199,693	186,900	189,859	-2959	-2%
Comercial de Barranquilla	11,488	11,785	11,637	11,157	480	4%
Del Comercio	52,044	63,266	57,655	64,625	-6970	-11%
Del Estado	3,877	3,733	3,805	3,512	293	8%
Industrial Colombiano	39,068	49,422	44,245	45,186	-941	-2%
De Oriente	124	198	161	136	25	18%
De Salamina	421	410	416	421	-6	-1%
De Londres y America del Sur	21,197	25,477	23,337	23,270	67	0%
Frances e Italiano	37,267	43,591	40,429	32,616	7813	24%
The National City Bank of N.Y.	27,580	35,101	31,341	26,956	4385	16%
The Royal Bank of Canada	18,663	19,670	19,167	17,611	1556	9%
BANCOS COMERCIALES						
NACIONALES	705,372	809,295	757,334	752,250	5084	1%
EXTRANJEROS	104,707	123,839	114,273	100,453	13820	14%
TOTAL	810,079	933,134	871,607	852,703	18904	2%

NOTA IMPORTANTE : Los principales depósitos incluyen depósitos en cuenta corriente, exigibilidades antes de 30 días, la sección fiduciaria, depósitos a término, otras exigibilidades después de 30 días y corresponsales extranjeros pero no incluye depósitos de ahorro. Sin embargo, esta metodología se aplica con éxito para el caso de los bancos comerciales nacionales (con muy pequeños desajustes en los bancos de Oriente y Salamina), pero tiene una diferencia permanente en el caso de los bancos comerciales extranjeros que no tiene ninguna explicación aparente. Este cambio de metodología al publicar los totales no se explica en un error en los registros de los balances de las entidades ni en un reajuste en la clasificación de cuentas. Por lo tanto se mantiene la clasificación básica con las cuentas agrupadas según balances individuales.

REVISION DE PROYECCION PARA BANCOS COMERCIALES EN 1952

CAPITAL PAGADO Y RESERVA LEGAL

	Junio 52			Junio 53			Promedio			Dic. 52 Registrado	Ajuste	
	C.P.	R.L.	Total	C.P.	R.L.	Total	C.P.	R.L.	Total		Absoluto	Relativo
De los Andes	4,433	1,487	5,920	4,791	1,889	6,680	4,612	1,688	6,300	6,022	278	5%
Bogota	24,902	17,553	42,455	29,933	22,570	52,503	27,418	20,062	47,479	42,631	4,848	11%
Cafetero												
Colombia	10,174	11,895	22,069	12,746	16,955	29,701	11,460	14,425	25,885	25,675	210	1%
Comercial Antioqueno	20,000	14,014	34,014	20,000	15,000	35,000	20,000	14,507	34,507	35,000	(493)	-1%
Comercial de Barranquilla	1,466	744	2,210	1,814	902	2,716	1,640	823	2,463	2,281	182	8%
Del Comercio	7,500	207	7,707	10,050	500	10,550	8,775	354	9,129	9,707	(579)	-6%
Del Estado	1,449	161	1,610	1,579	187	1,766	1,514	174	1,688	1,674	14	1%
Industrial Colombiano	7,515	1,379	8,894	8,255	1,725	9,980	7,885	1,552	9,437	8,993	444	5%
De Oriente	100	30	130	100	30	130	100	30	130	130	0	0%
De Salamina	432	100	532	432	100	532	432	100	532	532	0	0%
De Londres y America del Sur	2,000	500	2,500	2,500	500	3,000	2,250	500	2,750	3,000	(250)	-8%
Frances e Italiano	2,600	1,239	3,839	2,600	1,439	4,039	2,600	1,339	3,939	3,839	100	3%
The National City Bank of N.Y.	4,000	2,000	6,000	4,000	2,000	6,000	4,000	2,000	6,000	6,000	0	0%
The Royal Bank of Canada	1,000	1,500	2,500	1,000	1,500	2,500	1,000	1,500	2,500	2,500	0	0%
BANCOS COMERCIALES												
NACIONALES	77,971	47,570	125,541	89,700	59,858	149,558	83,836	53,714	137,550	132,645	4,905	4%
EXTRANJEROS	9,600	5,239	14,839	10,100	5,439	15,539	9,850	5,339	15,189	15,339	(150)	-1%
TOTAL	87,571	52,809	140,380	99,800	65,297	165,097	93,686	59,053	152,739	147,984	4,755	3%

REVISIÓN DE PROYECCIÓN PARA BANCOS COMERCIALES EN 1952

TOTAL CARTERA	Junio 52	Junio 53	Promedio	Dic. 52	Ajuste	
	Cartera	Cartera			Absoluto	Real
De los Andes	29,631	34,931	32,281	30,821	1460	5%
Bogotá	196,357	226,144	211,251	207,042	4209	2%
Cafetero						
Colombia	131,035	159,753	145,394	158,876	-13482	-8%
Comercial Antioqueño	159,512	183,045	171,279	178,539	-7261	-4%
Comercial de Barranquilla	12,288	14,436	13,362	13,746	-384	-3%
Del Comercio	53,321	62,399	57,860	59,126	-1266	-2%
Del Estado	4,139	5,469	4,804	4,234	570	13%
Industrial Colombiano	34,442	47,468	40,955	40,182	773	2%
De Oriente	172	176	174	183	-9	-5%
De Salamina	945	810	878	946	-69	-7%
De Londres y América del Sur	14,774	14,717	14,746	14,657	89	1%
Francés e Italiano	33,165	36,025	34,595	34,588	7	0%
The National City Bank of N.Y.	30,274	30,585	30,430	28,482	1948	7%
The Royal Bank of Canada	12,848	14,205	13,527	14,010	-484	-3%
BANCOS COMERCIALES						
NACIONALES	621,842	734,631	678,237	693,695	-15459	-2%
EXTRANJEROS	91,061	95,532	93,297	91,737	1560	2%
TOTAL	712,903	830,163	771,533	785,432	-13899	-2%

NOTA IMPORTANTE : El total de cartera incluye las obligaciones descontables y descontadas en el Banco de la República. Esta metodología es consistente para la mayoría de los bancos comerciales pero el total reportado en junio para algunos bancos (Bogotá, Comercial Antioqueño, Salamina y Francés e Italiano) no coincide exactamente con el que resulta de la agregación de las subcuentas en los balances individuales. Sin embargo no fue posible explicar la diferencia en un error en los registros de los balances de las entidades ni en un reajuste en la clasificación de ventas. Por lo tanto se mantiene la clasificación básica con las ventas agrupadas según balances individuales.

REVISIÓN DE PROYECCIÓN PARA BANCOS COMERCIALES EN 1952

TOTAL ACTIVOS	Junio 52	Junio 53	Promedio	Dic. 52	Ajuste	
	Activos	Activos			Absoluto	Real
De los Andes	47,312	55,570	51,441	52,497	-1056	-2%
Bogotá	309,927	355,865	332,896	325,749	7147	2%
Cafetero						
Colombia	230,423	284,921	257,672	273,442	-15770	-6%
Comercial Antioqueño	237,295	282,643	259,969	272,388	-12419	-5%
Comercial de Barranquilla	19,407	21,445	20,426	20,725	-299	-1%
Del Comercio	77,198	100,813	89,006	87,552	1454	2%
Del Estado	6,462	8,137	7,300	6,357	943	15%
Industrial Colombiano	52,544	76,785	64,665	67,395	-2731	-4%
De Oriente	307	382	345	319	26	8%
De Salamina	1,265	1,204	1,235	1,285	-51	-4%
De Londres y América del Sur	25,345	30,496	27,921	28,426	-506	-2%
Francés e Italiano	47,299	57,712	52,506	49,279	3227	7%
The National City Bank of N.Y.	43,151	49,824	46,488	43,137	3351	8%
The Royal Bank of Canada	21,939	22,928	22,434	21,188	1246	6%
BANCOS COMERCIALES						
NACIONALES	982,140	1,187,765	1,084,953	1,107,709	-22757	-2%
EXTRANJEROS	137,734	160,960	149,347	142,030	7317	5%
TOTAL	1,119,874	1,348,725	1,234,300	1,249,739	-15440	-1%

REVISION ESTIMACION DICIEMBRE 1953
TOTAL DEPOSITOS SIN AHORRO

	ESTIMADO 53	OBSERVADO 53	Ajuste Absoluto	Real
Banco Central Hipotecario	12,044	15,967	-3923	-25%
Banco Agricola Hipotecario	1,094	1,026	68	7%
Banco Popular	82,904	64,681	18223	28%
Caja de Crédito Agrario	67,017	59,732	7285	12%

REVISION ESTIMACION DICIEMBRE 1953
TOTAL CAPITAL Y RESERVAS

	ESTIMADO 53	OBSERVADO 53	Ajuste Absoluto	Real
Banco Central Hipotecario	18,434	19,621	-1187	-6%
Banco Agricola Hipotecario	11,166	17,971	-6805	-38%
Banco Popular	10,787	10,689	98	1%
Caja de Crédito Agrario	94,607	93,779	828	1%

REVISION ESTIMACION DICIEMBRE 1953
TOTAL ACTIVOS

	ESTIMADO 53	OBSERVADO 53	Ajuste Absoluto	Real
Banco Central Hipotecario	279,522	291,914	-12392	-4%
Banco Agricola Hipotecario	29,448	29,389	59	0%
Banco Popular	106,747	102,661	4086	4%
Caja de Crédito Agrario	428,547	369,044	59503	16%

REVISION DE PROYECCION PARA BANCOS COMERCIALES EN 1953

TOTAL DEPOSITOS SIN AHORRO

	Junio 53 Depósito	Junio 54 Depósito	Promedio	Dic. 53	Ajuste Absoluto	Real
De los Andes	38,300	49,507	43,904	43,155	749	2%
Bogota	246,825	307,074	276,950	241,404	35546	15%
Cafetero		18,945	9,473			
Colombia	195,663	247,164	221,414	198,483	22931	12%
Comercial Antioqueno	199,693	246,343	223,018	185,867	37151	20%
Comercial de Barranquilla	11,785	13,491	12,638	11,120	1518	14%
Del Comercio	63,266	93,267	78,267	78,468	-202	0%
Del Estado	3,733	4,666	4,200	4,196	4	0%
Industrial Colombiano	49,422	71,791	60,607	52,613	7994	15%
De Oriente	198	191	195	135	60	44%
De Salamina	410	601	506	345	161	47%
De Londres y America del Sur	25,477	29,292	27,385	25,787	1598	6%
Frances e Italiano	43,591	40,047	41,819	30,341	11478	38%
The National City Bank of N.Y.	35,101	43,604	39,353	38,725	628	2%
The Royal Bank of Canada	19,670	20,982	20,326	19,710	616	3%
BANCOS COMERCIALES						
NACIONALES	809,295	1,053,040	931,168	815,786	115382	14%
EXTRANJEROS	123,839	133,925	128,882	114,563	14319	12%
TOTAL	933,134	1,186,965	1,060,050	930,349	129701	14%

NOTA IMPORTANTE : Como se anoto al hacer el promedio de 1952, los principales depósitos incluyen depósitos en cuenta corriente, exigibilidades antes de 30 días, la sección fiduciaria, depósitos a término, otras exigibilidades después de 30 días y corresponsales extranjeros pero no incluye depósitos de ahorro. Sin embargo, esta metodología se aplica con éxito para el caso de los bancos comerciales nacionales (con muy pequeños desajustes en los bancos de Oriente y Salamina), pero tiene una diferencia permanente en el caso de los bancos comerciales extranjeros que no tiene ninguna explicación aparente. Este cambio de metodología al publicar los totales no se explica en un error en los registros de los balances de las entidades ni en un reajuste en la clasificación de cuentas. Por lo tanto se mantiene la clasificación básica con las cuentas agrupadas según balances individuales.

REVISION DE PROYECCION PARA BANCOS COMERCIALES EN 1953

CAPITAL PAGADO Y RESERVA LEGAL

	Junio 53			Junio 54			Promedio			Dic. 53 Registrado	Ajuste	
	C.P.	R.L.	Total	C.P.	R.L.	Total	C.P.	R.L.	Total		Absoluto	Relativo
De los Andes	4,791	1,889	6,680	5,379	2,283	7,662	5,085	2,086	7,171	7,128	43	1%
Bogota	29,933	22,570	52,503	30,000	22,659	52,659	29,967	22,615	52,581	52,659	-78	0%
Cafetero				50,000		50,000						
Colombia	12,746	16,955	29,701	12,754	20,024	32,778	12,750	18,490	31,240	32,753	-1514	-5%
Comercial Antioqueno	20,000	15,000	35,000	20,815	17,694	38,509	20,408	16,347	36,755	37,771	-1017	-3%
Comercial de Barranquilla	1,814	902	2,716	2,000	995	2,995	1,907	949	2,856	2,878	-23	-1%
Del Comercio	10,050	500	10,550	13,895	942	14,837	11,973	721	12,694	13,040	-347	-3%
Del Estado	1,579	187	1,766	1,807	219	2,026	1,693	203	1,896	1,870	26	1%
Industrial Colombiano	8,255	1,725	9,980	10,043	2,366	12,409	9,149	2,046	11,195	11,375	-181	-2%
De Oriente	100	30	130	100	30	130	100	30	130	130	0	0%
De Salamina	432	100	532	432	100	532	432	100	532	532	0	0%
De Londres y America del Sur	2,500	500	3,000	2,500	1,000	3,500	2,500	750	3,250	3,500	-250	-7%
Frances e Italiano	2,600	1,439	4,039	3,000	1,800	4,800	2,800	1,620	4,420	4,625	-206	-4%
The National City Bank of N.Y.	4,000	2,000	6,000	4,000	2,000	6,000	4,000	2,000	6,000	6,000	0	0%
The Royal Bank of Canada	1,000	1,500	2,500	1,000	1,500	2,500	1,000	1,500	2,500	2,500	0	0%
BANCOS COMERCIALES												
NACIONALES	89,700	59,858	149,558	147,225	67,312	214,537	93,463	63,585	157,048	160,136	-3089	-2%
EXTRANJEROS	10,100	5,439	15,539	10,500	6,300	16,800	10,300	5,870	16,170	16,625	-456	-3%
TOTAL	99,800	65,297	165,097	157,725	73,612	231,337	103,763	69,455	173,217	176,761	-3544	-2%

REVISION DE PROYECCION PARA BANCOS COMERCIALES EN 1953

TOTAL CARTERA	Junio 53	Junio 54	Promedio	Dic. 53	Ajuste	
	Cartera	Cartera			Absoluto	Real
De los Andes	34,931	41,434	38,183	36,881	1302	4%
Bogota	226,144	256,869	241,507	237,127	4380	2%
Cafetero		1,139				
Colombia	159,753	194,781	177,267	174,832	2435	1%
Comercial Antioqueno	183,045	216,415	199,730	189,363	10367	5%
Comercial de Barranquilla	14,436	14,426	14,431	14,855	-424	-3%
Del Comercio	62,399	87,068	74,734	78,770	-4037	-5%
Del Estado	5,469	6,573	6,021	5,632	389	7%
Industrial Colombiano	47,468	65,350	56,409	53,233	3176	6%
De Oriente	176	187	182	190	-9	-4%
De Salamina	810	885	848	812	36	4%
De Londres y America del Sur	14,717	17,307	16,012	16,819	-807	-5%
Frances e Italiano	36,025	36,041	36,033	36,853	-820	-2%
The National City Bank of N.Y.	30,585	37,065	33,825	32,077	1748	5%
The Royal Bank of Canada	14,205	12,998	13,602	12,537	1065	8%
BANCOS COMERCIALES						
NACIONALES	734,631	885,127	809,310	791,695	17615	2%
EXTRANJEROS	95,532	103,411	99,472	98,286	1186	1%
TOTAL	830,163	988,538	908,781	889,981	18800	2%

NOTA IMPORTANTE : Como se anoto al hacer el promedio de diciembre de 1952, el total de cartera incluye las obligaciones descontables y descontadas en el Banco de la Republica. Esta metodologia es consistente para la mayoria de los bancos comerciales pero el total reportado en junio para algunos bancos (Bogotá, Comercial Antioqueño, Salamina y Francés e Italiano) no coincide exactamente con el que resulta de la agregación de las subcuentas en los balances individuales. Sinebargo no fue posible explicar la diferencia en un error en los registros de los balances de las entidades ni en un reajuste en la clasificación de ventas. Por lo tanto se mantiene la clasificación básica con las ventas agrupadas según balances individuales.

REVISION DE PROYECCION PARA BANCOS COMERCIALES EN 1953

TOTAL ACTIVOS	Junio 53	Junio 54	Promedio	Dic. 53	Ajuste	
	Activos	Activos			Absoluto	Real
De los Andes	55,570	65,696	60,633	58,783	1850	3%
Bogota	355,865	421,855	388,860	359,602	29258	8%
Cafetero		69,212				
Colombia	284,921	357,129	321,025	298,067	22958	8%
Comercial Antioqueno	282,643	347,731	315,187	295,452	19735	7%
Comercial de Barranquilla	21,445	22,456	21,951	20,921	1030	5%
Del Comercio	100,813	135,957	118,385	121,545	-3160	-3%
Del Estado	8,137	12,056	10,097	8,622	1475	17%
Industrial Colombiano	76,785	99,767	88,276	79,745	8531	11%
De Oriente	382	377	380	320	60	19%
De Salamina	1,204	1,451	1,328	1,189	139	12%
De Londres y America del Sur	30,496	35,313	32,905	31,163	1742	6%
Frances e Italiano	57,712	56,401	57,057	56,104	953	2%
The National City Bank of N.Y.	49,824	60,152	54,988	56,612	-1624	-3%
The Royal Bank of Canada	22,928	24,597	23,763	23,221	542	2%
BANCOS COMERCIALES						
NACIONALES	1,187,765	1,533,687	1,326,120	1,244,246	81874	7%
EXTRANJEROS	160,960	176,463	168,712	167,100	1612	1%
TOTAL	1,348,725	1,710,150	1,494,832	1,411,346	83486	6%

APENDICE



BANCOS COMERCIALES (Segun reportes estadísticos de la Superbancaria)	Desde	Hasta	
Banco de Bogotá	1871	
Banco de Colombia	1875	
Banco de Pamplona	1882	1927	Se incorpora al Banco de Bogotá
Banco de Oriente	1883	1963	Se incorpora al Banco Comercial Antioqueño
Banco del Estado	1884	
Banco de Sonsón	1894	1924	Se convierte en el Nuevo Banco de Sonsón
Banco de Salamina	1897	1956	Se incorpora al Banco Cafetero (en 1959)
Banco Republicano	1901	1927	Se incorpora al Banco de Bogotá
Banco de Jericó	1902	1928	Liquidado
Banco de Boyacá	1903	1925	Se convierte en el Nuevo Banco de Boyacá
Banco Comercial [Barranquilla]	1904	1968	Liquidado
Banco Central	1905	1927	Se incorpora al Banco de Bogotá
Commercial Bank of Spanish America Ltda.	1906	1925	Se convierte en el Anglo South American Bank
Banco de San Gil	1906	1944	Se incorpora al Banco Comercial Antioqueño
Banco de Bolívar	1907	1938	Se incorpora al Banco de Bogotá
Banco del Sur	1907	1924	Liquidado
Banco Alemán Antioqueño	1912	1941	Se convierte en el Banco Comercial Antioqueño
Banco Industrial	1913	1924	Liquidado
Banco de Santander	1914	1927	Se incorpora al Banco de Bogotá
Banco de Caldas	1915	1925	Se incorpora al Banco del Ruiz
Banco del Ruiz	1916	1927	Se incorpora al Banco de Colombia
Banco Dugand	1917	1924	Liquidado
Banco Social del Tolima	1917	1926	Se incorpora al Banco de Bogotá
Banco Mercantil Americano de Colombia	1918	1924	Se convierte en el Royal Bank of Canada
Banco del Pacífico	1919	1927	Se incorpora al Banco de Colombia
Banco del Huila	1919	1924	Liquidado
Banco del Centenario	1919	1924	Liquidado
Banco de Londres y América del Sur	1920	1958	Se convierte en el Banco de Londres y Montreal Ltd.
Banco Nacional de Sabanas	1920	1943	Se incorpora al Banco Comercial Antioqueño
Banco Comercial [Cartagena]	1923	1924	Liquidado
Banco Francés e Italiano Para América del Sud	1924	1981	Se convierte en el Banco Sudameris de Colombia
Royal Bank of Canada	1925	1976	Se convierte en el Banco Royal Colombiano
Nuevo Banco de Sonsón	1925	1935	Liquidado
Nuevo Banco de Boyacá	1926	1927	Se incorpora al Banco de Bogotá
Banco de Pereira	1926	1927	Se incorpora al Banco de Bogotá
Anglo South American Bank Ltd.	1926	1935	Liquidado
The National City Bank of New York	1929	1955	Se convierte en el First National City Bank of New York
Banco Comercial Antioqueño	1942	
Banco de los Andes	1944	1967	Se incorpora al Banco de Bogotá
Banco Industrial Colombiano	1945	
Banco del Comercio	1949	
Banco Popular	1950	
Banco Cafetero	1954	
Banque National pour le Commerce et L'Industrie	1955	1965	Se convierte en el Banque Nationale de Paris
First National City Bank Of New York	1956	1975	Se convierte en el Citibank
Banco Ganadero	1956	
Banco de Londres y Montreal Limitado	1959	1976	Se convierte en el Banco Anglo Colombiano
Banco Bananero del Magdalena	1959	1965	Liquidado
Banco de la Costa	1960	1975	Se convierte en el Banco Colpatria y de la Costa
Banco Grancolombiano	1961	1972	Se incorpora al Banco de Colombia
Banco Santander	1961	
Banco de Construcción y Desarrollo	1963	1975	Se convierte en el Banco de Crédito y Desarrollo
Banco Panamericano	1964	1976	Se incorpora al Banco del Estado
Banco de la Sabana	1964	1969	Se convierte en el Banco Nacional de la Sabana
Banco América Latina	1964	1979	Se incorpora al Banco del Estado
Banco de Occidente	1965	
Banco Caldas	1965	
Banque Nationale de Paris	1968	1972	Se convierte en el Banco Franco Colombiano
Bank Of America	1967	1976	Se convierte en el Banco Colombo Americano
Banco Nacional de la Sabana	1970	1970	Se convierte en el Banco Nacional
Banco Nacional	1971	1981	Liquidado
Banco Franco Colombiano	1973	1978	Se convierte en el Banco Mercantil
Banco de los Trabajadores	1974	
Banco Real S.A.	1975	1976	Se convierte en el Banco Real de Colombia
Citibank	1976	1976	Se convierte en el Banco Internacional de Colombia
Banco de Crédito y Desarrollo	1976	1984	Se convierte en el Banco de Crédito
Banco Tequendama	1976	
Banco Colpatria y de la Costa	1976	
Banco Royal Colombiano	1977	1987	Se convierte en el Banco Unión
Banco Anglo Colombiano	1977	
Banco Internacional de Colombia	1977	
Banco Real de Colombia	1977	
Banco Colombo Americano	1977	
Banco Mercantil	1979	1983	Se convierte en el Banco de Crédito y Comercio
Banco Sudameris de Colombia	1982	
Banco Extebandes de Colombia	1982	
Banco de Crédito y Comercio	1984	
Banco de Crédito	1985	
Banco Unión	1988	

NOTAS:

- En 1924 se encontraban en liquidación los bancos: López, de la Mutualidad de Bucaramanga, Sucre de Medellín, del Sinú, Unión de Cartagena y Crédito Mercantil.
- En 1924 el Banco Francés e Italiano se convierte en el Banco Francés e Italiano para la América del Sud.
- En 1924 el Banco de Crédito Caucaño se incorpora al Banco del Pacífico.
- En 1925 el Banco de Colombia toma parte de la cartera hipotecaria del Banco Dugand y recibe en consignación los activos del mismo banco con el propósito de que atienda sus pasivos.
- En 1925 el Banco del Pacífico toma pequeñas acreencias del Banco del Sur que no se reclamaron en el año de su liquidación y que quedaron pendientes de pago.
- En 1926 el Banco de Bogotá recibe los activos y pasivos del Banco del Huila.
- En 1926 el Royal Bank of Canada se hace cargo de los pasivos del Banco Industrial y recibe parte de los activos.
- En 1936 el Banco de Londres y América del Sud asume el pasivo y activo, con todas las responsabilidades anexas del Anglo South American Bank que suspendió operaciones en todo el mundo, incluyendo Col.
- En Diciembre de 1947 aparece el Banco Mercantil en los informes resumen con una llamada que no se encuentra explicada y sin balance independiente como los demás bancos comerciales. En el resumen de 1948 vuelve a desaparecer y por lo tanto no se incluye.
- En 1974 el Banco de Londres y Montreal se vuelve a reportar, sin razón aparente, como el Banco de Londres y América del Sud. Esta modificación se mantiene por tres años antes de cambiar su razón social al "Banco Anglo Colombiano". En esta relación se hizo caso omiso de esta modificación en la razón social.
- La Superintendencia Bancaria deja de reportar los estados financieros del Banco de Salamina desde 1956. Sin embargo, este banco se habrá de incorporar al Banco Cafetero en 1959 (ver Carlos Caballero Argáez en "50 años de economía: De la crisis del treinta a la del ochenta").
- En 1982 y 1983 la Superintendencia Bancaria no publicó en la revista los balances del Banco del Estado, que estaba intervenido. Sin embargo el banco siguió operando con la misma razón social ya que la intervención no se hizo con el fin de liquidar el banco; de hecho existen, y se incluyen, los balances que esta entidad financiera presentó a la misma Superintendencia.
- Es importante subrayar, una vez más, que la reconstrucción de las series bancarias se hizo con el propósito de dimensionar el SISTEMA BANCARIO COMERCIAL y señalar sus antecedentes. Por lo tanto no se incluyen los bancos hipotecarios, ni las cajas de ahorro, ni los bancos prebendarios, ni otras entidades financieras.

PRINCIPALES ANTECEDENTES DE LOS
BANCOS COMERCIALES EXISTENTES EN 1990

(Segun reportes estadísticos de la Superbancaria)

	Desde	Hasta
PRIVADOS Y MIXTOS		
Banco Anglo Colombiano	1977
Banco de Londres y Montreal Limitado	1959	1976
Banco de Londres y América del Sur	1920	1958
Banco de Bogotá	1871
Banco Social del Tolima	1917	1926
Banco Central	1905	1927
Banco Republicano	1901	1927
Banco de Pereira	1926	1927
Banco de Santander	1914	1927
Banco de Pamplona	1882	1927
Nuevo Banco de Boyacá	1926	1927
Banco de Boyacá	1903	1925
Banco de Bolívar	1907	1938
Banco de los Andes	1944	1967
Banco Caldas	1965
Banco Colombo Americano	1977
Bank Of America	1967	1976
Banco Colpatría y de la Costa	1976
Banco de la Costa	1960	1975
Banco Comercial Antioqueño	1942
Banco Alemán Antioqueño	1912	1941
Banco de San Gil	1906	1944
Banco Nacional de Sabanas	1920	1943
Banco de Oriente	1883	1963
Banco de Crédito	1985
Banco de Crédito y Desarrollo	1976	1984
Banco de Construcción y Desarrollo	1963	1975
Banco Sudameris de Colombia	1982
Banco Francés e Italiano Para América del Sud	1924	1981
Banco de Crédito y Comercio	1984
Banco Mercantil	1979	1983
Banco Franco Colombiano	1973	1978
Banque Nationale de Paris	1966	1972
B. N. C. I	1955	1965
Banco Internacional de Colombia	1977
Citibank	1976	1976
First National City Bank Of New York	1956	1975
The National City Bank of New York	1929	1955
Banco de Occidente	1965
Banco Extebandes de Colombia	1982
Banco Industrial Colombiano	1945
Banco Real de Colombia	1977
Banco Real S. A.	1975	1976
Banco Unión	1988
Banco Royal Colombiano	1977	1987
Royal Bank of Canada	1925	1976
Banco Mercantil Americano de Colombia	1918	1924
Banco Santander	1961
O F I C I A L E S		
Banco Cafetero	1954
Banco de Salamina	1897	1959
Banco Ganadero	1956
Banco Popular	1950
Banco del Estado	1884
Banco Panamericano	1964	1976
Banco América Latina	1964	1979
Banco de Colombia	1875
Banco Grancolombiano	1961	1972
Banco del Ruiz	1916	1927
Banco de Caldas	1915	1925
Banco del Pacifico	1919	1927
Banco del Comercio	1949
Banco Tequendama	1976
Banco de los Trabajadores	1974

ASOCIACION BANCARIA DE COLOMBIA

BANCOS

Banco de la República (Honorario)
Banco Anglo Colombiano
Banco Cafetero
Banco Colombo Americano
Banco Colpatría
Banco Comercial Antioqueño
Banco de Bogotá
Banco de Caldas
Banco de Colombia
Banco de Crédito
Banco de Crédito y Comercio de Colombia
Banco de Occidente
Banco de los Trabajadores
Banco del Comercio
Banco del Estado
Banco Extebandes de Colombia
Banco Ganadero
Banco Industrial Colombiano
Banco Internacional de Colombia
Banco Popular
Banco Real de Colombia
Banco Santander
Banco Sudameris de Colombia
Banco Tequendama
Banco Unión Colombiano
Caja de Crédito Agrario, Industrial y Minero
Caja Social de Ahorro

MIEMBROS

CORPORACIONES FINANCIERAS

Corporación Financiera Colombiana
Corporación Financiera de Boyacá
Corporación Financiera de Caldas
Corporación Financiera de Occidente
Corporación Financiera de Santander
Corporación Financiera del Norte
Corporación Financiera del Oriente
Corporación Financiera del Tolima
Corporación Financiera del Valle
Corporación Financiera Fes S.A. "CORFES"
Corporación Financiera Indufinanciera
Corporación Financiera Nacional
Corporación Financiera Progreso
Corporación Financiera Suramericana
Corporación Financiera Unión
Instituto de Fomento Industrial "IFI"

CORPORACIONES DE AHORRO Y VIVIENDA

Corporación Cafetera de Ahorro y Vivienda "Concasa"
Corporación de Ahorro y Vivienda "Ahorramás"
Corporación de Ahorro y Vivienda "Colmena"
Corporación de Ahorro y Vivienda "Colpatría"
Corporación de Ahorro y Vivienda "Conavi"
Corporación de Ahorro y Vivienda "Corpavi"
Corporación de Ahorro y Vivienda "Davivienda"
Corporación de Ahorro y Vivienda "Granahorrar"

ALMACENES GENERALES DE DEPOSITO

Almacenadora del Comercio Depósitos Generales S.A. "Alcomercio"
Almacenes Generales de Depósito de Caldas S.A. "Alcaldas"
Almacenes Generales de Depósito Mercantil S.A. "Almacenar"
Almacenes Generales de Depósito S.A. "Almadelco"
Almacenes Generales de Depósito Gran Colombia S.A. "Almagrán"
Almacenes Generales de Depósito de la Caja Agraria, Idema y el Banco Ganadero S.A. "Almagrario"
Almacenes Generales de Depósito Almaviva S.A. "Almaviva"
Almacenadora Popular S.A. "Alpopular"
Almacenes Generales de Depósito del Banco Santander S.A. "Alsantander"

*Este libro se terminó de imprimir en los talleres gráficos de la Asociación Bancaria
en el mes de Julio de 1990*